

ФЕДЕРАЛЬНАЯ СЛУЖБА ГОСУДАРСТВЕННОЙ СТАТИСТИКИ
ТЕРРИТОРИАЛЬНЫЙ ОРГАН ФЕДЕРАЛЬНОЙ СЛУЖБЫ
ГОСУДАРСТВЕННОЙ СТАТИСТИКИ ПО НОВОСИБИРСКОЙ ОБЛАСТИ

**ИТОГИ СПЛОШНОГО ФЕДЕРАЛЬНОГО
СТАТИСТИЧЕСКОГО НАБЛЮДЕНИЯ ЗА
ДЕЯТЕЛЬНОСТЬЮ СУБЪЕКТОВ МАЛОГО
И СРЕДНЕГО ПРЕДПРИНИМАТЕЛЬСТВА
НОВОСИБИРСКОЙ ОБЛАСТИ ЗА 2020 ГОД**

в 3 томах

**том 2 часть 1
юридические лица**

Новосибирск
2022

Итоги сплошного Федерального статистического наблюдения за деятельностью субъектов малого и среднего предпринимательства Новосибирской области за 2020 год: в 3 т./ Территориальный орган ФСГС по Новосибирской области. – Н., 2022

Т.2. ч 1.: Юридические лица. – 257 с.

В сборнике содержатся основные показатели, характеризующие деятельность субъектов малого и среднего предпринимательства – юридических лиц по отдельным видам экономической деятельности, муниципальным образованиям Новосибирской области, категориям предприятий, формам собственности, организационно-правовым формам.

УСЛОВНЫЕ ОБОЗНАЧЕНИЯ:

...	данных не имеется	тыс.	тысяч
-	явление отсутствует	млн	миллион
0,0	небольшая величина	млрд	миллиард

...¹⁾ данные не публикуются в целях обеспечения конфиденциальности первичных статистических данных, полученных от хозяйствующих субъектов в соответствии с Федеральным законом от 29.11.2007 № 282-ФЗ «Об официальном статистическом учете и системе государственной статистики в Российской Федерации» (ст.4 п.5; ст.9 п.1).

В отдельных случаях незначительные расхождения между итогами и суммой слагаемых объясняется округлением данных.

Данные в целом по области больше, чем сумма данных по муниципальным образованиям. Информация в разрезе муниципальных образований сформирована на основании адресов по фактическому месту ведения деятельности организаций. Указанные субъектами малого и среднего предпринимательства фактические адреса не всегда являются конечными в иерархии ОКТМО. Данные таких организаций входят в итог по региону в целом.

© Территориальный орган
Федеральной службы
государственной статистики по
Новосибирской области, 2022
E-mail: p54_mail@gks.ru
<https://novosibstat.gks.ru>

ПРЕДИСЛОВИЕ

Сплошное федеральное статистическое наблюдение за деятельностью субъектов малого и среднего предпринимательства проводилось в соответствии с Федеральным законом «О развитии малого и среднего предпринимательства в Российской Федерации» от 24.07.2007 № 209-ФЗ и Федеральным планом статистических работ, утвержденным распоряжением Правительства Российской Федерации от 06.05.2008 № 671-р.

Сплошному наблюдению подлежали хозяйствующие субъекты, внесенные в единый реестр субъектов малого и среднего предпринимательства, ведение которого осуществляется федеральным органом исполнительной власти, осуществляющим функции по контролю и надзору за соблюдением законодательства о налогах и сборах (ФНС России):

– **юридические лица, являющиеся коммерческими корпоративными организациями** - хозяйственные товарищества (полные товарищества и товарищества на вере), хозяйственные общества, акционерные общества (публичные и непубличные), общества с ограниченной ответственностью, хозяйственные партнерства, производственные кооперативы, крестьянские (фермерские) хозяйства;

– **потребительские кооперативы** - добровольные объединения граждан или граждан и юридических лиц на основе членства с целью удовлетворения материальных и иных потребностей участников, осуществляемые путем объединения его членами имущественных паевых взносов;

– **главы крестьянских (фермерских) хозяйств, прошедшие государственную регистрацию в качестве индивидуальных предпринимателей** - объединение граждан, связанных родством и (или) свойством, имеющих в общей собственности имущество и совместно осуществляющих производственную и иную хозяйственную деятельность (производство, переработку, хранение, транспортировку и реализацию сельскохозяйственной продукции), основанную на их личном участии (статья 1 Федерального закона от 11.06.2003 № 74-ФЗ «О крестьянском (фермерском) хозяйстве»);

– **физические лица, осуществляющие предпринимательскую деятельность без образования юридического лица, прошедшие государственную регистрацию в качестве индивидуальных предпринимателей и внесенные в единый государственный реестр индивидуальных предпринимателей.**

Условия отнесения к субъектам малого и среднего предпринимательства определены статьей 4 закона № 209 ФЗ:

1. **по размеру дохода**, полученного от осуществления предпринимательской деятельности

- средние предприятия - 2 млрд рублей;
- малые предприятия (без микропредприятий) - 800 млн рублей;
- микропредприятия - 120 млн рублей.

2. **по значению среднесписочной численности работников**

– средние предприятия - от 101 до 250 человек включительно;

– малые предприятия (без микропредприятий) - до 100 человек включительно;

- микропредприятия - до 15 человек.

Правительство Российской Федерации вправе установить предельное значение среднесписочной численности работников за предшествующий календарный год свыше вышеуказанного для средних предприятий - хозяйственных обществ, хозяйственных - партнерств, которые осуществляют в качестве основного вида деятельности предпринимательскую деятельность в сфере легкой промышленности (в рамках класса 13 «Производство текстильных изделий», класса 14 «Производство одежды», класса 15 «Производство кожи и изделий из кожи» раздела С «Обрабатывающие производства» ОКВЭД2) и среднесписочная численность работников которых за предшествующий календарный год превысила предельное значение. Соответствующий вид предпринимательской деятельности признается основным при условии, что доля доходов от осуществления такого вида деятельности по итогам предыдущего календарного года составляет не менее 70 процентов в общей сумме доходов юридического лица;

3. по структуре уставного капитала для юридических лиц:

а) участники хозяйственного общества либо хозяйственного товарищества - Российская Федерация, субъекты Российской Федерации, муниципальные образования, общественные или религиозные организации (объединения), благотворительные и иные фонды (за исключением инвестиционных фондов) владеют суммарно не более чем двадцатью пятью процентами долей в уставном капитале общества с ограниченной ответственностью либо складочном капитале хозяйственного товарищества или не более чем двадцатью пятью процентами голосующих акций акционерного общества, а участники хозяйственного общества либо хозяйственного товарищества - иностранные юридические лица и (или) юридические лица, не являющиеся субъектами малого и среднего предпринимательства, владеют суммарно не более чем сорока девятью процентами долей в уставном капитале общества с ограниченной ответственностью либо складочном капитале хозяйственного товарищества или не более чем сорока девятью процентами голосующих акций акционерного общества;

б) акции акционерного общества, обращающиеся на организованном рынке ценных бумаг, отнесены к акциям высокотехнологичного (инновационного) сектора экономики в порядке, установленном Правительством Российской Федерации;

в) деятельность хозяйственных обществ, хозяйственных партнерств заключается в практическом применении (внедрении) результатов интеллектуальной деятельности (программ для электронных вычислительных машин, баз данных, изобретений, полезных моделей, промышленных образцов, селекционных достижений, топологий интегральных микросхем, секретов производства (ноу-хау), исключительные права на которые принадлежат учредителям (участникам) соответственно таких хозяйственных обществ, хозяйственных партнерств - бюджетным, автономным научным учреждениям либо являющимся бюджетными учреждениями, автономными учреждениями образовательным организациям высшего образования;

г) хозяйственные общества, хозяйственные партнерства получили статус участника проекта в соответствии с Федеральным законом от 28.09.2010 № 244-ФЗ "Об инновационном центре "Сколково";

д) учредителями (участниками) хозяйственных обществ, хозяйственных партнерств являются юридические лица, включенные в утвержденный Правительством Российской Федерации перечень юридических лиц, предоставляющих государственную поддержку инновационной деятельности в формах, установленных Федеральным законом от 23.08.1996 № 127-ФЗ "О науке и государственной научно-технической политике".

е) участниками обществ с ограниченной ответственностью являются только общероссийские общественные объединения инвалидов и (или) их отделения (территориальные подразделения) и в таких обществах с ограниченной ответственностью за предшествующий календарный год среднесписочная численность инвалидов по отношению к другим работникам составляет не менее чем пятьдесят процентов, а доля оплаты труда инвалидов в фонде оплаты труда - не менее чем двадцать пять процентов.

Категория субъекта малого или среднего предпринимательства определяется в соответствии с наибольшим по значению условием и изменяется в случае, если предельные значения выше или ниже предельных значений в течение трех календарных лет, следующих один за другим.

Итоги сплошного федерального статистического наблюдения субъектов малого и среднего предпринимательства за 2020 год публикуются в трех томах.

Второй том часть 1 «Юридические лица» состоит из 3 разделов, в которых приведены основные показатели деятельности субъектов малого и среднего предпринимательства – юридических лиц по видам экономической деятельности, муниципальным образованиям Новосибирской области, категориям предприятий, формам собственности, организационно-правовым формам.

- раздел 1 «Основные показатели деятельности», содержит информацию о числе субъектов малого и среднего предпринимательства, числе замещенных рабочих мест, среднемесячной оплате труда в расчете на одно замещенное рабочее место, выручке от реализации товаров (работ, услуг) (без НДС, акцизов и других аналогичных обязательных платежей) в группировках (по категориям субъектов малого и среднего предпринимательства - средние, малые, микропредприятия; по видам экономической деятельности; формам собственности; организационно-правовым формам; муниципальным образованиям Новосибирской области);

- в разделе 2 «Основные фонды (средства) и инвестиции в основной капитал», приведена информация по основным фондам по полной учетной стоимости на конец 2020 года, по видам основных фондов, их степени износа, коэффициенте обновления, также приведены данные по инвестициям в основной капитал в разрезе видов экономической деятельности, форм собственности, организационно-правовых форм, муниципальных образований Новосибирской области;

- раздел 3 «Отдельные показатели муниципальных образований Новосибирской области» содержит показатели деятельности субъектов малого и среднего предпринимательства – юридических лиц по городским округам и муниципальным районам Новосибирской области.

Итоги сплошного наблюдения за деятельностью субъектов малого и среднего предпринимательства сформированы на основании информации, представленной респондентами - юридическими лицами и не содержат сведения об их неформальной деятельности.

Данные сформированы по территориям фактического осуществления деятельности хозяйствующих субъектов, по основному виду экономической деятельности предприятий в соответствии с Общероссийским классификатором видов экономической деятельности (ОКВЭД2), гармонизированного со Статистической классификацией видов экономической деятельности в Европейском экономическом сообществе (NACE Rev.2).

СОДЕРЖАНИЕ

1. ОСНОВНЫЕ ПОКАЗАТЕЛИ ДЕЯТЕЛЬНОСТИ

1.1.	ЧИСЛО ЮРИДИЧЕСКИХ ЛИЦ ПО ВИДАМ ЭКОНОМИЧЕСКОЙ ДЕЯТЕЛЬНОСТИ (ЕДИНИЦ)	12
1.2.	СТРУКТУРА ЮРИДИЧЕСКИХ ЛИЦ ПО ВИДАМ ЭКОНОМИЧЕСКОЙ ДЕЯТЕЛЬНОСТИ (В ПРОЦЕНТАХ К	14
1.3.	СТРУКТУРА ЮРИДИЧЕСКИХ ЛИЦ ПО ВИДАМ ЭКОНОМИЧЕСКОЙ ДЕЯТЕЛЬНОСТИ (ДИАГРАММА).	15
1.4.	ЧИСЛО ЮРИДИЧЕСКИХ ЛИЦ, ОСУЩЕСТВЛЯЮЩИХ ДЕЯТЕЛЬНОСТЬ В 2020 ГОДУ, ПО ФОРМАМ СОБСТВЕННОСТИ И ОРГАНИЗАЦИОННО-ПРАВОВЫМ ФОРМАМ (ЕДИНИЦ).	16
1.5.	СТРУКТУРА ЮРИДИЧЕСКИХ ЛИЦ ПО ФОРМАМ СОБСТВЕННОСТИ (ДИАГРАММА).	17
1.6.	ЧИСЛО ЮРИДИЧЕСКИХ ЛИЦ ПО МУНИЦИПАЛЬНЫМ ОБРАЗОВАНИЯМ НОВОСИБИРСКОЙ ОБЛАСТИ (ЕДИНИЦ).	18
1.7.	СТРУКТУРА ЮРИДИЧЕСКИХ ЛИЦ ПО МУНИЦИПАЛЬНЫМ ОБРАЗОВАНИЯМ НОВОСИБИРСКОЙ ОБЛАСТИ (В ПРОЦЕНТАХ К ИТОГУ).	19
1.8.	ЧИСЛО ЮРИДИЧЕСКИХ ЛИЦ ПО ВИДАМ ЭКОНОМИЧЕСКОЙ ДЕЯТЕЛЬНОСТИ ПО МУНИЦИПАЛЬНЫМ ОБРАЗОВАНИЯМ НОВОСИБИРСКОЙ ОБЛАСТИ (ЕДИНИЦ).	20
1.9.	ЧИСЛО ЮРИДИЧЕСКИХ ЛИЦ ПО МУНИЦИПАЛЬНЫМ ОБРАЗОВАНИЯМ НОВОСИБИРСКОЙ ОБЛАСТИ (КАРТОГРАММА).	22
1.10.	СТРУКТУРА ЮРИДИЧЕСКИХ ЛИЦ ПО МУНИЦИПАЛЬНЫМ ОБРАЗОВАНИЯМ НОВОСИБИРСКОЙ ОБЛАСТИ (ДИАГРАММА).	23
1.11.	ЧИСЛО ЗАМЕЩЕННЫХ РАБОЧИХ МЕСТ ПО ВИДАМ ЭКОНОМИЧЕСКОЙ ДЕЯТЕЛЬНОСТИ (ЧЕЛОВЕК).	24
1.12.	СТРУКТУРА ЗАМЕЩЕННЫХ РАБОЧИХ МЕСТ ПО ВИДАМ ЭКОНОМИЧЕСКОЙ ДЕЯТЕЛЬНОСТИ (В ПРОЦЕНТАХ К ИТОГУ).	26
1.13.	СТРУКТУРА ЗАМЕЩЕННЫХ РАБОЧИХ МЕСТ ПО ВИДАМ ЭКОНОМИЧЕСКОЙ ДЕЯТЕЛЬНОСТИ	27
1.14.	ЧИСЛО ЗАМЕЩЕННЫХ РАБОЧИХ МЕСТ ПО ФОРМАМ СОБСТВЕННОСТИ И ОРГАНИЗАЦИОННО - ПРАВОВЫМ ФОРМАМ (ЧЕЛОВЕК).	28
1.15.	ЧИСЛО ЗАМЕЩЕННЫХ РАБОЧИХ МЕСТ ПО МУНИЦИПАЛЬНЫМ ОБРАЗОВАНИЯМ НОВОСИБИРСКОЙ ОБЛАСТИ (ЧЕЛОВЕК).	29
1.16.	СТРУКТУРА ЗАМЕЩЕННЫХ РАБОЧИХ МЕСТ ПО МУНИЦИПАЛЬНЫМ ОБРАЗОВАНИЯМ НОВОСИБИРСКОЙ ОБЛАСТИ (В ПРОЦЕНТАХ К ИТОГУ)	30
1.17.	ЧИСЛО ЗАМЕЩЕННЫХ РАБОЧИХ МЕСТ ПО МУНИЦИПАЛЬНЫМ ОБРАЗОВАНИЯМ НОВОСИБИРСКОЙ ОБЛАСТИ (КАРТОГРАММА).	31
1.18.	СТРУКТУРА ЗАМЕЩЕННЫХ РАБОЧИХ МЕСТ ПО МУНИЦИПАЛЬНЫМ ОБРАЗОВАНИЯМ НОВОСИБИРСКОЙ ОБЛАСТИ (ДИАГРАММА).	33
1.19.	ЧИСЛО ЗАМЕЩЕННЫХ РАБОЧИХ МЕСТ ПО ВИДАМ ЭКОНОМИЧЕСКОЙ ДЕЯТЕЛЬНОСТИ ПО МУНИЦИПАЛЬНЫМ ОБРАЗОВАНИЯМ НОВОСИБИРСКОЙ ОБЛАСТИ (ЧЕЛОВЕК).	34
1.20.	ОПЛАТА ТРУДА В РАСЧЕТЕ НА ОДНО ЗАМЕЩЕННОЕ РАБОЧЕЕ МЕСТО (В СРЕДНЕМ ЗА МЕСЯЦ) ПО ВИДАМ ЭКОНОМИЧЕСКОЙ ДЕЯТЕЛЬНОСТИ (РУБЛЕЙ).	36
1.21.	ОПЛАТА ТРУДА В РАСЧЕТЕ НА ОДНО ЗАМЕЩЕННОЕ РАБОЧЕЕ МЕСТО (В СРЕДНЕМ ЗА МЕСЯЦ) ПО ВИДАМ ЭКОНОМИЧЕСКОЙ ДЕЯТЕЛЬНОСТИ (ДИАГРАММА).	37
1.22.	ОПЛАТА ТРУДА В РАСЧЕТЕ НА ОДНО ЗАМЕЩЕННОЕ РАБОЧЕЕ МЕСТО (В СРЕДНЕМ ЗА МЕСЯЦ) ПО ФОРМАМ СОБСТВЕННОСТИ И ОРГАНИЗАЦИОННО - ПРАВОВЫМ ФОРМАМ (РУБЛЕЙ).	38
1.23.	ОПЛАТА ТРУДА В РАСЧЕТЕ НА ОДНО ЗАМЕЩЕННОЕ РАБОЧЕЕ МЕСТО (В СРЕДНЕМ ЗА МЕСЯЦ) ПО МУНИЦИПАЛЬНЫМ ОБРАЗОВАНИЯМ НОВОСИБИРСКОЙ ОБЛАСТИ (РУБЛЕЙ).	39
1.24.	ОПЛАТА ТРУДА В РАСЧЕТЕ НА ОДНО ЗАМЕЩЕННОЕ РАБОЧЕЕ МЕСТО (В СРЕДНЕМ ЗА МЕСЯЦ) ПО ВИДАМ ЭКОНОМИЧЕСКОЙ ДЕЯТЕЛЬНОСТИ ПО МУНИЦИПАЛЬНЫМ ОБРАЗОВАНИЯМ НОВОСИБИРСКОЙ ОБЛАСТИ (РУБЛЕЙ).	40
1.25.	ОПЛАТА ТРУДА В РАСЧЕТЕ НА ОДНО ЗАМЕЩЕННОЕ РАБОЧЕЕ МЕСТО (В СРЕДНЕМ ЗА МЕСЯЦ) ПО МУНИЦИПАЛЬНЫМ ОБРАЗОВАНИЯМ НОВОСИБИРСКОЙ ОБЛАСТИ (КАРТОГРАММА).	42



1.26.	ОПЛАТА ТРУДА В РАСЧЕТЕ НА ОДНО ЗАМЕЩЕННОЕ РАБОЧЕЕ МЕСТО (В СРЕДНЕМ ЗА МЕСЯЦ) ПО МУНИЦИПАЛЬНЫМ ОБРАЗОВАНИЯМ НОВОСИБИРСКОЙ ОБЛАСТИ (ДИАГРАММА)	43
1.27.	ВЫРУЧКА ОТ РЕАЛИЗАЦИИ ТОВАРОВ (РАБОТ, УСЛУГ) ПО ВИДАМ ЭКОНОМИЧЕСКОЙ ДЕЯТЕЛЬНОСТИ (ТЫСЯЧ РУБЛЕЙ).	44
1.28.	СТРУКТУРА ВЫРУЧКИ ОТ РЕАЛИЗАЦИИ ТОВАРОВ (РАБОТ, УСЛУГ) ПО ВИДАМ ЭКОНОМИЧЕСКОЙ ДЕЯТЕЛЬНОСТИ (В ПРОЦЕНТАХ К ИТОГУ).	45
1.29.	СТРУКТУРА ВЫРУЧКИ ОТ РЕАЛИЗАЦИИ ТОВАРОВ (РАБОТ, УСЛУГ) ПО ВИДАМ ЭКОНОМИЧЕСКОЙ ДЕЯТЕЛЬНОСТИ (ДИАГРАММА).	46
1.30.	ВЫРУЧКА ОТ РЕАЛИЗАЦИИ ТОВАРОВ (РАБОТ, УСЛУГ) ПО ФОРМАМ СОБСТВЕННОСТИ И ОРГАНИЗАЦИОННО - ПРАВОВЫМ ФОРМАМ (ТЫСЯЧ РУБЛЕЙ).	47
1.31.	ВЫРУЧКА ОТ РЕАЛИЗАЦИИ ТОВАРОВ (РАБОТ, УСЛУГ) ПО МУНИЦИПАЛЬНЫМ ОБРАЗОВАНИЯМ НОВОСИБИРСКОЙ ОБЛАСТИ (ТЫСЯЧ РУБЛЕЙ).	48
1.32.	СТРУКТУРА ВЫРУЧКИ ОТ РЕАЛИЗАЦИИ ТОВАРОВ (РАБОТ, УСЛУГ) ПО МУНИЦИПАЛЬНЫМ ОБРАЗОВАНИЯМ НОВОСИБИРСКОЙ ОБЛАСТИ (В ПРОЦЕНТАХ К ИТОГУ).	49
1.33.	ВЫРУЧКА ОТ РЕАЛИЗАЦИИ ТОВАРОВ (РАБОТ, УСЛУГ) ПО МУНИЦИПАЛЬНЫМ ОБРАЗОВАНИЯМ НОВОСИБИРСКОЙ ОБЛАСТИ (КАРТОГРАММА).	50
1.34.	ВЫРУЧКА ОТ РЕАЛИЗАЦИИ ТОВАРОВ (РАБОТ, УСЛУГ) В РАСЧЕТЕ НА ОДНО ПРЕДПРИЯТИЕ ПО МУНИЦИПАЛЬНЫМ ОБРАЗОВАНИЯМ НОВОСИБИРСКОЙ ОБЛАСТИ (КАРТОГРАММА).	51
1.35.	ВЫРУЧКА ОТ РЕАЛИЗАЦИИ ТОВАРОВ (РАБОТ, УСЛУГ) ПО ВИДАМ ЭКОНОМИЧЕСКОЙ ДЕЯТЕЛЬНОСТИ ПО МУНИЦИПАЛЬНЫМ ОБРАЗОВАНИЯМ НОВОСИБИРСКОЙ ОБЛАСТИ (ТЫСЯЧ РУБЛЕЙ).	52
1.36.	СТРУКТУРА ВЫРУЧКИ ОТ РЕАЛИЗАЦИИ ТОВАРОВ (РАБОТ, УСЛУГ) ПО МУНИЦИПАЛЬНЫМ ОБРАЗОВАНИЯМ НОВОСИБИРСКОЙ ОБЛАСТИ (ДИАГРАММА).	54
1.37.	ГРУППИРОВКА ЮРИДИЧЕСКИХ ЛИЦ ПО ЧИСЛЕННОСТИ РАБОТНИКОВ ПО ФОРМАМ СОБСТВЕННОСТИ И ОРГАНИЗАЦИОННО-ПРАВОВЫМ ФОРМАМ (ЕДИНИЦ).	55
1.38.	ГРУППИРОВКА ВЫРУЧКИ ОТ РЕАЛИЗАЦИИ ТОВАРОВ (РАБОТ, УСЛУГ) ПО ЧИСЛЕННОСТИ РАБОТНИКОВ ПО ФОРМАМ СОБСТВЕННОСТИ И ОРГАНИЗАЦИОННО - ПРАВОВЫМ ФОРМАМ (ТЫСЯЧ РУБЛЕЙ).	56
1.39.	ГРУППИРОВКА ЮРИДИЧЕСКИХ ЛИЦ ПО ЧИСЛЕННОСТИ РАБОТНИКОВ ПО ВИДАМ ЭКОНОМИЧЕСКОЙ ДЕЯТЕЛЬНОСТИ (ЕДИНИЦ).	58
1.40.	ГРУППИРОВКА ВЫРУЧКИ ОТ РЕАЛИЗАЦИИ ТОВАРОВ (РАБОТ, УСЛУГ) ПО ЧИСЛЕННОСТИ РАБОТНИКОВ ПО ВИДАМ ЭКОНОМИЧЕСКОЙ ДЕЯТЕЛЬНОСТИ (ТЫСЯЧ РУБЛЕЙ).	60
1.41.	ЧИСЛО СУБЪЕКТОВ МАЛОГО И СРЕДНЕГО ПРЕДПРИНИМАТЕЛЬСТВА - ЮРИДИЧЕСКИХ ЛИЦ НА 1000 ЧЕЛОВЕК НАСЕЛЕНИЯ ПО МУНИЦИПАЛЬНЫМ ОБРАЗОВАНИЯМ НОВОСИБИРСКОЙ ОБЛАСТИ.	62

2. ОСНОВНЫЕ ФОНДЫ (СРЕДСТВА) И ИНВЕСТИЦИИ В ОСНОВНОЙ КАПИТАЛ

2.1.	ОСНОВНЫЕ ФОНДЫ ПО ВИДАМ ЭКОНОМИЧЕСКОЙ ДЕЯТЕЛЬНОСТИ (НА КОНЕЦ ГОДА ПО ПОЛНОЙ УЧЕТНОЙ СТОИМОСТИ; ТЫСЯЧ РУБЛЕЙ).	64
2.2.	СТРУКТУРА ОСНОВНЫХ ФОНДОВ ПО ВИДАМ ЭКОНОМИЧЕСКОЙ ДЕЯТЕЛЬНОСТИ (НА КОНЕЦ ГОДА ПО ПОЛНОЙ УЧЕТНОЙ СТОИМОСТИ; В ПРОЦЕНТАХ К ИТОГУ).	65
2.3.	СТРУКТУРА ОСНОВНЫХ ФОНДОВ ПО ВИДАМ ЭКОНОМИЧЕСКОЙ ДЕЯТЕЛЬНОСТИ (ДИАГРАММА).	66
2.4.	ОСНОВНЫЕ ФОНДЫ ПО ФОРМАМ СОБСТВЕННОСТИ И ОРГАНИЗАЦИОННО - ПРАВОВЫМ ФОРМАМ (НА КОНЕЦ ГОДА ПО ПОЛНОЙ УЧЕТНОЙ СТОИМОСТИ; ТЫСЯЧ РУБЛЕЙ).	67
2.5.	ОСНОВНЫЕ ФОНДЫ ПО МУНИЦИПАЛЬНЫМ ОБРАЗОВАНИЯМ НОВОСИБИРСКОЙ ОБЛАСТИ (НА КОНЕЦ ГОДА ПО ПОЛНОЙ УЧЕТНОЙ СТОИМОСТИ; ТЫСЯЧ РУБЛЕЙ).	68
2.6.	СТРУКТУРА ОСНОВНЫХ ФОНДОВ ПО МУНИЦИПАЛЬНЫМ ОБРАЗОВАНИЯМ НОВОСИБИРСКОЙ ОБЛАСТИ (НА КОНЕЦ ГОДА ПО ПОЛНОЙ УЧЕТНОЙ СТОИМОСТИ; В ПРОЦЕНТАХ К ИТОГУ).	69
2.7.	ОСНОВНЫЕ ФОНДЫ ПО МУНИЦИПАЛЬНЫМ ОБРАЗОВАНИЯМ НОВОСИБИРСКОЙ ОБЛАСТИ (КАРТОГРАММА).	70
2.8.	СТРУКТУРА ОСНОВНЫХ ФОНДОВ ПО МУНИЦИПАЛЬНЫМ ОБРАЗОВАНИЯМ НОВОСИБИРСКОЙ ОБЛАСТИ (ДИАГРАММА).	71



2.9.	ОСНОВНЫЕ ФОНДЫ ПО ВИДАМ ЭКОНОМИЧЕСКОЙ ДЕЯТЕЛЬНОСТИ ПО МУНИЦИПАЛЬНЫМ ОБРАЗОВАНИЯМ НОВОСИБИРСКОЙ ОБЛАСТИ (НА КОНЕЦ ГОДА ПО ПОЛНОЙ УЧЕТНОЙ СТОИМОСТИ; ТЫСЯЧ РУБЛЕЙ).	72
2.10.	СОСТАВ ОСНОВНЫХ ФОНДОВ ПО ВИДАМ ЭКОНОМИЧЕСКОЙ ДЕЯТЕЛЬНОСТИ (НА КОНЕЦ ГОДА ПО ПОЛНОЙ УЧЕТНОЙ СТОИМОСТИ; ТЫСЯЧ РУБЛЕЙ).	74
2.11.	СОСТАВ ОСНОВНЫХ ФОНДОВ ПО ФОРМАМ СОБСТВЕННОСТИ И ОРГАНИЗАЦИОННО - ПРАВОВЫМ ФОРМАМ (НА КОНЕЦ ГОДА ПО ПОЛНОЙ УЧЕТНОЙ СТОИМОСТИ; ТЫСЯЧ РУБЛЕЙ).	78
2.12.	СОСТАВ ОСНОВНЫХ ФОНДОВ ПО МУНИЦИПАЛЬНЫМ ОБРАЗОВАНИЯМ НОВОСИБИРСКОЙ ОБЛАСТИ (НА КОНЕЦ ГОДА ПО ПОЛНОЙ УЧЕТНОЙ СТОИМОСТИ; ТЫСЯЧ РУБЛЕЙ).	80
2.13.	СТЕПЕНЬ ИЗНОСА ОСНОВНЫХ ФОНДОВ ПО ВИДАМ ЭКОНОМИЧЕСКОЙ ДЕЯТЕЛЬНОСТИ (НА КОНЕЦ ГОДА; В ПРОЦЕНТАХ).	82
2.14.	СТЕПЕНЬ ИЗНОСА ОСНОВНЫХ ФОНДОВ ПО ФОРМАМ СОБСТВЕННОСТИ И ОРГАНИЗАЦИОННО - ПРАВОВЫМ ФОРМАМ (НА КОНЕЦ ГОДА; В ПРОЦЕНТАХ).	83
2.15.	СТЕПЕНЬ ИЗНОСА ОСНОВНЫХ ФОНДОВ ПО ИХ ВИДАМ ПО ВИДАМ ЭКОНОМИЧЕСКОЙ ДЕЯТЕЛЬНОСТИ (НА КОНЕЦ ГОДА; В ПРОЦЕНТАХ).	84
2.16.	СТЕПЕНЬ ИЗНОСА ОСНОВНЫХ ФОНДОВ ПО ИХ ВИДАМ ПО ФОРМАМ СОБСТВЕННОСТИ И ОРГАНИЗАЦИОННО - ПРАВОВЫМ ФОРМАМ (НА КОНЕЦ ГОДА; В ПРОЦЕНТАХ).	88
2.17.	СТЕПЕНЬ ИЗНОСА ОСНОВНЫХ ФОНДОВ ПО ИХ ВИДАМ ПО МУНИЦИПАЛЬНЫМ ОБРАЗОВАНИЯМ НОВОСИБИРСКОЙ ОБЛАСТИ (НА КОНЕЦ ГОДА; В ПРОЦЕНТАХ).	90
2.18.	СТЕПЕНЬ ИЗНОСА ОСНОВНЫХ ФОНДОВ ПО МУНИЦИПАЛЬНЫМ ОБРАЗОВАНИЯМ НОВОСИБИРСКОЙ ОБЛАСТИ (НА КОНЕЦ ГОДА; В ПРОЦЕНТАХ).	92
2.19.	КОЭФФИЦИЕНТ ОБНОВЛЕНИЯ ОСНОВНЫХ ФОНДОВ ПО ВИДАМ ЭКОНОМИЧЕСКОЙ ДЕЯТЕЛЬНОСТИ (НА КОНЕЦ ГОДА; В ПРОЦЕНТАХ).	93
2.20.	КОЭФФИЦИЕНТ ОБНОВЛЕНИЯ ОСНОВНЫХ ФОНДОВ ПО ФОРМАМ СОБСТВЕННОСТИ И ОРГАНИЗАЦИОННО - ПРАВОВЫМ ФОРМАМ (НА КОНЕЦ ГОДА; В ПРОЦЕНТАХ).	94
2.21.	КОЭФФИЦИЕНТ ОБНОВЛЕНИЯ ОСНОВНЫХ ФОНДОВ ПО МУНИЦИПАЛЬНЫМ ОБРАЗОВАНИЯМ НОВОСИБИРСКОЙ ОБЛАСТИ (НА КОНЕЦ ГОДА; В ПРОЦЕНТАХ).	95
2.22.	КОЭФФИЦИЕНТ ОБНОВЛЕНИЯ ОСНОВНЫХ ФОНДОВ ПО ИХ ВИДАМ ПО ВИДАМ ЭКОНОМИЧЕСКОЙ ДЕЯТЕЛЬНОСТИ (НА КОНЕЦ ГОДА; В ПРОЦЕНТАХ).	96
2.23.	КОЭФФИЦИЕНТ ОБНОВЛЕНИЯ ОСНОВНЫХ ФОНДОВ ПО ИХ ВИДАМ ПО ФОРМАМ СОБСТВЕННОСТИ И ОРГАНИЗАЦИОННО - ПРАВОВЫМ ФОРМАМ (НА КОНЕЦ ГОДА; В ПРОЦЕНТАХ).	100
2.24.	КОЭФФИЦИЕНТ ОБНОВЛЕНИЯ ОСНОВНЫХ ФОНДОВ ПО ИХ ВИДАМ ПО МУНИЦИПАЛЬНЫМ ОБРАЗОВАНИЯМ НОВОСИБИРСКОЙ ОБЛАСТИ (НА КОНЕЦ ГОДА; В ПРОЦЕНТАХ).	102
2.25.	ИНВЕСТИЦИИ В ОСНОВНОЙ КАПИТАЛ ПО ВИДАМ ЭКОНОМИЧЕСКОЙ ДЕЯТЕЛЬНОСТИ (ТЫСЯЧ РУБЛЕЙ).	104
2.26.	СТРУКТУРА ИНВЕСТИЦИЙ В ОСНОВНОЙ КАПИТАЛ ПО ВИДАМ ЭКОНОМИЧЕСКОЙ ДЕЯТЕЛЬНОСТИ (В ПРОЦЕНТАХ К ИТОГУ).	105
2.27.	ИНВЕСТИЦИИ В ОСНОВНОЙ КАПИТАЛ ПО ФОРМАМ СОБСТВЕННОСТИ И ОРГАНИЗАЦИОННО - ПРАВОВЫМ ФОРМАМ (ТЫСЯЧ РУБЛЕЙ).	106
2.28.	ИНВЕСТИЦИИ В ОСНОВНОЙ КАПИТАЛ ПО МУНИЦИПАЛЬНЫМ ОБРАЗОВАНИЯМ НОВОСИБИРСКОЙ ОБЛАСТИ (ТЫСЯЧ РУБЛЕЙ).	107
2.29.	СТРУКТУРА ИНВЕСТИЦИЙ В ОСНОВНОЙ КАПИТАЛ ПО МУНИЦИПАЛЬНЫМ ОБРАЗОВАНИЯМ НОВОСИБИРСКОЙ ОБЛАСТИ (В ПРОЦЕНТАХ К ИТОГУ).	108
2.30.	ИНВЕСТИЦИИ В ОСНОВНОЙ КАПИТАЛ ПО МУНИЦИПАЛЬНЫМ ОБРАЗОВАНИЯМ НОВОСИБИРСКОЙ ОБЛАСТИ (КАРТОГРАММА).	109
2.31.	ИНВЕСТИЦИИ В ОСНОВНОЙ КАПИТАЛ ПО ВИДАМ ОСНОВНЫХ ФОНДОВ ПО ВИДАМ ЭКОНОМИЧЕСКОЙ ДЕЯТЕЛЬНОСТИ (ТЫСЯЧ РУБЛЕЙ).	110
2.32.	ИНВЕСТИЦИИ В ОСНОВНОЙ КАПИТАЛ ПО ВИДАМ ОСНОВНЫХ ФОНДОВ ПО МУНИЦИПАЛЬНЫМ ОБРАЗОВАНИЯМ НОВОСИБИРСКОЙ ОБЛАСТИ (ТЫСЯЧ РУБЛЕЙ).	111



3. ОТДЕЛЬНЫЕ ПОКАЗАТЕЛИ ПО МУНИЦИПАЛЬНЫМ ОБРАЗОВАНИЯМ НОВОСИБИРСКОЙ ОБЛАСТИ

3.1.	ГОРОДСКОЙ ОКРУГ НОВОСИБИРСК.	114
3.2.	ГОРОДСКОЙ ОКРУГ БЕРДСК.	118
3.3.	ГОРОДСКОЙ ОКРУГ ИСКИТИМ.	122
3.4.	ГОРОДСКОЙ ОКРУГ ОБЬ.	126
3.5.	ГОРОДСКОЙ ОКРУГ КОЛЬЦОВО.	128
3.6.	БАГАНСКИЙ МУНИЦИПАЛЬНЫЙ РАЙОН.	132
3.7.	БАРАБИНСКИЙ МУНИЦИПАЛЬНЫЙ РАЙОН.	136
3.8.	БОЛОТНИНСКИЙ МУНИЦИПАЛЬНЫЙ РАЙОН.	140
3.9.	ВЕНГЕРОВСКИЙ МУНИЦИПАЛЬНЫЙ РАЙОН.	146
3.10.	ДОВОЛЕНСКИЙ МУНИЦИПАЛЬНЫЙ РАЙОН.	150
3.11.	ЗДВИНСКИЙ МУНИЦИПАЛЬНЫЙ РАЙОН.	154
3.12.	ИСКИТИМСКИЙ МУНИЦИПАЛЬНЫЙ РАЙОН.	158
3.13.	КАРАСУКСКИЙ МУНИЦИПАЛЬНЫЙ РАЙОН.	162
3.14.	КАРГАТСКИЙ МУНИЦИПАЛЬНЫЙ РАЙОН.	166
3.15.	КОЛЫВАНСКИЙ МУНИЦИПАЛЬНЫЙ РАЙОН.	170
3.16.	КОЧЕНЁВСКИЙ МУНИЦИПАЛЬНЫЙ РАЙОН.	174
3.17.	КОЧКОВСКИЙ МУНИЦИПАЛЬНЫЙ РАЙОН.	178
3.18.	КРАСНОЗЁРСКИЙ МУНИЦИПАЛЬНЫЙ РАЙОН.	182
3.19.	КУЙБЫШЕВСКИЙ МУНИЦИПАЛЬНЫЙ РАЙОН.	186
3.20.	КУПИНСКИЙ МУНИЦИПАЛЬНЫЙ РАЙОН.	190
3.21.	КЫШТОВСКИЙ МУНИЦИПАЛЬНЫЙ РАЙОН.	194
3.22.	МАСЛЯНИНСКИЙ МУНИЦИПАЛЬНЫЙ РАЙОН.	198
3.23.	МОШКОВСКИЙ МУНИЦИПАЛЬНЫЙ РАЙОН.	202
3.24.	НОВОСИБИРСКИЙ МУНИЦИПАЛЬНЫЙ РАЙОН.	206
3.25.	ОРДЫНСКИЙ МУНИЦИПАЛЬНЫЙ РАЙОН.	210
3.26.	СЕВЕРНЫЙ МУНИЦИПАЛЬНЫЙ РАЙОН.	214
3.27.	СУЗУНСКИЙ МУНИЦИПАЛЬНЫЙ РАЙОН.	218
3.28.	ТАТАРСКИЙ МУНИЦИПАЛЬНЫЙ РАЙОН.	222
3.29.	ТОГУЧИНСКИЙ МУНИЦИПАЛЬНЫЙ РАЙОН.	226
3.30.	УБИНСКИЙ МУНИЦИПАЛЬНЫЙ РАЙОН.	230
3.31.	УСТЬ-ТАРСКИЙ МУНИЦИПАЛЬНЫЙ РАЙОН.	234
3.32.	ЧАНОВСКИЙ МУНИЦИПАЛЬНЫЙ РАЙОН.	238
3.33.	ЧЕРЕПАНОВСКИЙ МУНИЦИПАЛЬНЫЙ РАЙОН.	242
3.34.	ЧИСТООЗЁРНЫЙ МУНИЦИПАЛЬНЫЙ РАЙОН.	246
3.35.	ЧУЛЫМСКИЙ МУНИЦИПАЛЬНЫЙ РАЙОН.	250
	МЕТОДОЛОГИЧЕСКИЙ КОММЕНТАРИЙ.	255





1. ОСНОВНЫЕ ПОКАЗАТЕЛИ ДЕЯТЕЛЬНОСТИ

1.1. ЧИСЛО ЮРИДИЧЕСКИХ ЛИЦ

(единиц)

	Юридические лица		в том числе	
	всего	из них осуществлявшие деятельность в 2020 г.	средние предприятия	
			всего	из них осуществлявшие деятельность в 2020 г.
Всего	64 255	46 208	367	340
в том числе по видам деятельности:				
сельское, лесное хозяйство, охота, рыболовство и рыбоводство	879	598	59	59
промышленность	6 875	5 286	103	91
в том числе:				
добыча полезных ископаемых	76	30	5	4
обрабатывающие производства	6 234	4 854	91	80
в том числе:				
производство пищевых продуктов	808	569	25	24
производство напитков	139	101	3	3
производство табачных изделий	1	-	-	-
производство текстильных изделий	129	93	2	2
производство одежды	324	244	-	-
производство кожи и изделий из кожи	36	28	1	1
обработка древесины и производство изделий из дерева и пробки, кроме мебели, производство изделий из соломки и материалов для плетения	268	178	1	1
производство бумаги и бумажных изделий	92	82	1	1
деятельность полиграфическая и копирование носителей информации	353	292	2	2
производство кокса и нефтепродуктов	9	5	-	-
производство химических веществ и химических продуктов	273	210	5	5
производство лекарственных средств и материалов, применяемых в медицинских целях	42	28	1	1
производство резиновых и пластмассовых изделий	385	322	5	4
производство прочей неметаллической минеральной продукции	375	279	11	9
производство металлургическое	64	54	3	2
производство готовых металлических изделий, кроме машин и оборудования	888	710	11	8
производство компьютеров, электронных и оптических изделий	225	191	5	4
производство электрического оборудования	234	197	7	5
производство машин и оборудования, не включенных в другие группировки	323	247	4	4
производство автотранспортных средств, прицепов и полуприцепов	20	16	1	1
производство прочих транспортных средств и оборудования	27	20	-	-
производство мебели	430	330	1	1
производство прочих готовых изделий	173	137	1	1
ремонт и монтаж машин и оборудования	616	521	1	1
обеспечение электрической энергией, газом и паром; кондиционирование воздуха	254	197	6	6
водоснабжение; водоотведение, организация сбора и утилизации отходов, деятельность по ликвидации загрязнений	311	205	1	1
строительство	7 630	5 424	25	22
торговля оптовая и розничная; ремонт автотранспортных средств и мотоциклов	22 725	16 158	115	109
в том числе:				
торговля оптовая и розничная автотранспортными средствами и мотоциклами и их ремонт	2 212	1 578	10	10
торговля оптовая, кроме оптовой торговли автотранспортными средствами и мотоциклами	15 689	11 343	93	88
торговля розничная, кроме торговли автотранспортными средствами и мотоциклами	4 824	3 237	12	11
транспортировка и хранение	4 286	3 155	18	17
деятельность гостиниц и предприятий общественного питания	1 448	1 003	3	3
деятельность в области информации и связи	2 023	1 409	4	4
деятельность финансовая и страховая	665	379	2	2
деятельность по операциям с недвижимым имуществом	5 904	4 495	9	9
деятельность профессиональная, научная и техническая	5 824	4 036	12	9
деятельность административная и сопутствующие дополнительные услуги	2 977	2 118	9	7
образование	107	59	-	-
деятельность в области здравоохранения и социальных услуг	1 219	974	7	7
деятельность в области культуры, спорта, организации досуга и развлечений	549	332	-	-
предоставление прочих видов услуг	1 143	782	1	1



ПО ВИДАМ ЭКОНОМИЧЕСКОЙ ДЕЯТЕЛЬНОСТИ

по категориям:				
малые предприятия				
всего		из них микропредприятия		
всего	из них осуществлявшие деятельность в 2020 г.	всего	из них осуществлявшие деятельность в 2020 г.	
63 888	45 868	59 333	41 588	Всего
820	539	665	388	в том числе по видам деятельности:
6 772	5 195	5 912	4 375	сельское, лесное хозяйство, охота, рыболовство и рыбоводство
71	26	65	21	промышленность
6 143	4 774	5 368	4 035	в том числе:
783	545	639	414	добыча полезных ископаемых
136	98	123	85	обрабатывающие производства
1	-	1	-	в том числе:
127	91	112	77	производство пищевых продуктов
324	244	269	191	производство напитков
35	27	26	18	производство табачных изделий
267	177	247	157	производство текстильных изделий
91	81	77	67	производство одежды
351	290	327	267	производство кожи и изделий из кожи
9	5	8	4	обработка древесины и производство изделий из дерева и пробки, кроме мебели, производство изделий из соломки и материалов для плетения
268	205	250	187	производство бумаги и бумажных изделий
41	27	34	20	деятельность полиграфическая и копирование носителей информации
380	318	301	241	производство кокса и нефтепродуктов
364	270	321	231	производство химических веществ и химических продуктов
61	52	46	37	производство лекарственных средств и материалов, применяемых в медицинских целях
877	702	789	620	производство резиновых и пластмассовых изделий
220	187	172	139	производство прочей неметаллической минеральной продукции
227	192	185	151	производство металлургическое
319	243	287	212	производство готовых металлических изделий, кроме машин и оборудования
19	15	17	13	производство компьютеров, электронных и оптических изделий
27	20	21	14	производство электрического оборудования
429	329	405	306	производство машин и оборудования, не включенных в другие группировки
172	136	150	114	производство автотранспортных средств, прицепов и полуприцепов
615	520	561	470	производство прочих транспортных средств и оборудования
248	191	209	155	производство мебели
310	204	270	164	производство прочих готовых изделий
7 605	5 402	7 158	4 988	ремонт и монтаж машин и оборудования
22 610	16 049	21 264	14 813	обеспечение электрической энергией, газом и паром; кондиционирование воздуха
2 202	1 568	2 083	1 455	водоснабжение; водоотведение, организация сбора и утилизации отходов, деятельность по ликвидации загрязнений
15 596	11 255	14 748	10 479	строительство
4 812	3 226	4 433	2 879	торговля оптовая и розничная; ремонт автотранспортных средств и мотоциклов
4 268	3 138	3 969	2 855	в том числе:
1 445	1 000	1 257	831	торговля оптовая и розничная автотранспортными средствами и мотоциклами и их ремонт
2 019	1 405	1 867	1 261	торговля оптовая, кроме оптовой торговли автотранспортными средствами и мотоциклами
663	377	640	356	торговля розничная, кроме торговли автотранспортными средствами и мотоциклами
5 895	4 486	5 543	4 146	транспортировка и хранение
5 812	4 027	5 590	3 818	деятельность гостиниц и предприятий общественного питания
2 968	2 111	2 660	1 815	деятельность в области информации и связи
107	59	101	53	деятельность финансовая и страховая
1 212	967	1 074	831	деятельность по операциям с недвижимым имуществом
549	332	533	317	деятельность профессиональная, научная и техническая
1 142	781	1 099	741	деятельность административная и сопутствующие дополнительные услуги
				образование
				деятельность в области здравоохранения и социальных услуг
				деятельность в области культуры, спорта, организации досуга и развлечений
				предоставление прочих видов услуг



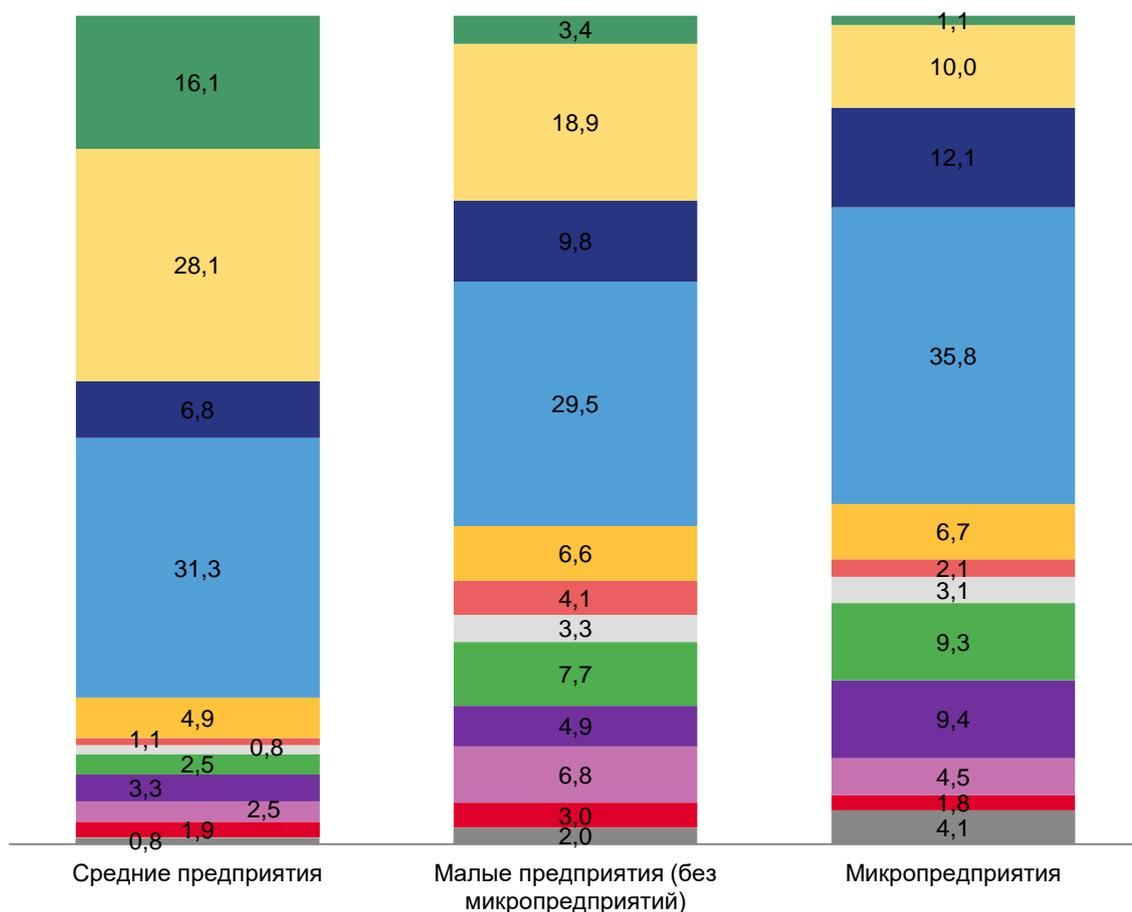
1.2. СТРУКТУРА ЮРИДИЧЕСКИХ ЛИЦ ПО ВИДАМ ЭКОНОМИЧЕСКОЙ ДЕЯТЕЛЬНОСТИ (в процентах к итогу)

	Всего	в том числе по категориям:		
		средние предприятия	малые предприятия	
			всего	из них микропредприятия
Всего	100,0	100,0	100,0	100,0
в том числе по видам деятельности:				
сельское, лесное хозяйство, охота, рыболовство и рыбоводство	1,4	16,1	1,3	1,1
промышленность	10,7	28,1	10,6	10,0
в том числе:				
добыча полезных ископаемых	0,1	1,4	0,1	0,1
обрабатывающие производства	9,7	24,8	9,6	9,0
в том числе:				
производство пищевых продуктов	1,3	6,8	1,2	1,1
производство напитков	0,2	0,8	0,2	0,2
производство табачных изделий	0,0	-	0,0	0,0
производство текстильных изделий	0,2	0,5	0,2	0,2
производство одежды	0,5	-	0,5	0,5
производство кожи и изделий из кожи	0,1	0,3	0,1	0,0
обработка древесины и производство изделий из дерева и пробки, кроме мебели, производство изделий из соломки и материалов для плетения	0,4	0,3	0,4	0,4
производство бумаги и бумажных изделий	0,1	0,3	0,1	0,1
деятельность полиграфическая и копирование носителей информации	0,5	0,5	0,5	0,6
производство кокса и нефтепродуктов	0,0	-	0,0	0,0
производство химических веществ и химических продуктов	0,4	1,4	0,4	0,4
производство лекарственных средств и материалов, применяемых в медицинских целях	0,1	0,3	0,1	0,1
производство резиновых и пластмассовых изделий	0,6	1,4	0,6	0,5
производство прочей неметаллической минеральной продукции	0,6	3,0	0,6	0,5
производство металлургическое	0,1	0,8	0,1	0,1
производство готовых металлических изделий, кроме машин и оборудования	1,4	3,0	1,4	1,3
производство компьютеров, электронных и оптических изделий	0,4	1,4	0,3	0,3
производство электрического оборудования	0,4	1,9	0,4	0,3
производство машин и оборудования, не включенных в другие группировки	0,5	1,1	0,5	0,5
производство автотранспортных средств, прицепов и полуприцепов	0,0	0,3	0,0	0,0
производство прочих транспортных средств и оборудования	0,0	-	0,0	0,0
производство мебели	0,7	0,3	0,7	0,7
производство прочих готовых изделий	0,3	0,3	0,3	0,3
ремонт и монтаж машин и оборудования	1,0	0,3	1,0	0,9
обеспечение электрической энергией, газом и паром; кондиционирование воздуха	0,4	1,6	0,4	0,4
водоснабжение; водоотведение, организация сбора и утилизации отходов, деятельность по ликвидации загрязнений	0,5	0,3	0,5	0,5
строительство	11,9	6,8	11,9	12,1
торговля оптовая и розничная; ремонт автотранспортных средств и мотоциклов	35,4	31,3	35,4	35,8
в том числе:				
торговля оптовая и розничная автотранспортными средствами и мотоциклами и их ремонт	3,4	2,7	3,4	3,5
торговля оптовая, кроме оптовой торговли автотранспортными средствами и мотоциклами	24,4	25,3	24,4	24,9
торговля розничная, кроме торговли автотранспортными средствами и мотоциклами	7,5	3,3	7,5	7,5
транспортировка и хранение	6,7	4,9	6,7	6,7
деятельность гостиниц и предприятий общественного питания	2,3	0,8	2,3	2,1
деятельность в области информации и связи	3,1	1,1	3,2	3,1
деятельность финансовая и страховая	1,0	0,5	1,0	1,1
деятельность по операциям с недвижимым имуществом	9,2	2,5	9,2	9,3
деятельность профессиональная, научная и техническая	9,1	3,3	9,1	9,4
деятельность административная и сопутствующие дополнительные услуги	4,6	2,5	4,6	4,5
образование	0,2	-	0,2	0,2
деятельность в области здравоохранения и социальных услуг	1,9	1,9	1,9	1,8
деятельность в области культуры, спорта, организации досуга и развлечений	0,9	-	0,9	0,9
предоставление прочих видов услуг	1,8	0,3	1,8	1,9



1.3. СТРУКТУРА ЮРИДИЧЕСКИХ ЛИЦ ПО ВИДАМ ЭКОНОМИЧЕСКОЙ ДЕЯТЕЛЬНОСТИ

(в процентах к итогу)



- Сельское, лесное хозяйство, охота, рыболовство и рыбоводство
- Промышленность
- Строительство
- Торговля оптовая и розничная
- Транспортировка и хранение
- Деятельность гостиниц и предприятий общественного питания
- Деятельность в области информации и связи
- Деятельность по операциям с недвижимым имуществом
- Деятельность профессиональная, научная и техническая
- Деятельность административная и сопутствующие дополнительные услуги
- Деятельность в области здравоохранения и социальных услуг
- Прочие виды экономической деятельности



1.4. ЧИСЛО ЮРИДИЧЕСКИХ ЛИЦ, ОСУЩЕСТВЛЯВШИХ ДЕЯТЕЛЬНОСТЬ В 2020 Г., ПО ФОРМАМ СОБСТВЕННОСТИ И ОРГАНИЗАЦИОННО - ПРАВОВЫМ ФОРМАМ

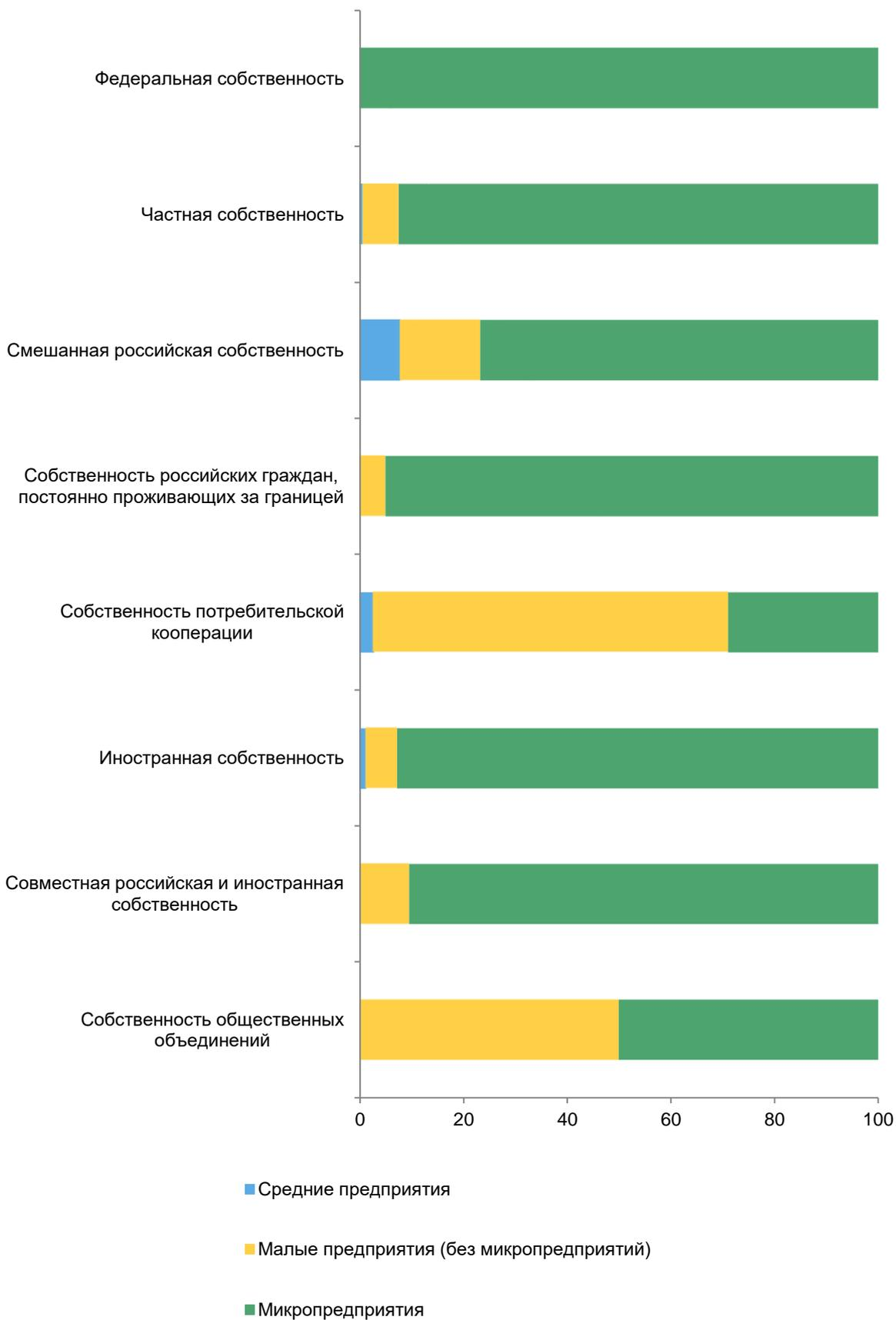
(единиц)

	Всего	в том числе по категориям:		
		средние предприятия	малые предприятия	
			всего	из них микропредприятия
Всего	46 208	340	45 868	41 588
по формам собственности:				
Частная собственность	45 581	326	45 255	41 089
Смешанная российская собственность	67	7	60	46
смешанная российская собственность с долей государственной собственности	44	4	40	34
смешанная российская собственность с долей федеральной собственности	30	2	28	24
смешанная российская собственность с долей собственности субъектов Российской Федерации	14	2	12	10
иная смешанная российская собственность	23	3	20	12
Собственность российских граждан, постоянно проживающих за границей	15	-	15	14
Собственность потребительской кооперации	71	2	69	19
Собственность общественных объединений	4	-	4	2
Иностранная собственность	329	5	324	296
собственность иностранных юридических лиц	14	3	11	9
собственность иностранных граждан и лиц без гражданства	314	2	312	286
смешанная иностранная собственность	1	-	1	1
Совместная российская и иностранная собственность	141	-	141	122
совместная частная и иностранная собственность	141	-	141	122
по организационно- правовым формам:				
Организационно-правовые формы юридических лиц, являющихся коммерческими корпоративными организациями	46 034	338	45 696	41 470
хозяйственные товарищества	-	-	-	-
полные товарищества	-	-	-	-
хозяйственные общества	45 880	326	45 554	41 362
акционерные общества	703	96	607	361
публичные акционерные общества	106	16	90	44
непубличные акционерные общества	597	80	517	317
общества с ограниченной ответственностью	45 177	230	44 947	41 001
производственные кооперативы (артели)	78	12	66	36
сельскохозяйственные производственные кооперативы	51	12	39	13
производственные кооперативы (кроме сельскохозяйственных производственных кооперативов)	27	-	27	23
крестьянские (фермерские) хозяйства	76	-	76	72
Организационно-правовые формы юридических лиц, являющихся некоммерческими корпоративными организациями	174	2	172	118
потребительские кооперативы	174	2	172	118



1.5. СТРУКТУРА ЮРИДИЧЕСКИХ ЛИЦ ПО ФОРМАМ СОБСТВЕННОСТИ

(в процентах к итогу)



1.6. ЧИСЛО ЮРИДИЧЕСКИХ ЛИЦ ПО МУНИЦИПАЛЬНЫМ ОБРАЗОВАНИЯМ НОВОСИБИРСКОЙ ОБЛАСТИ

(единиц)

	Юридические лица		в том числе по категориям:					
			средние предприятия		малые предприятия			
	всего	из них осуществлявшие деятельность в 2020 г.	всего	из них осуществлявшие деятельность в 2020 г.	всего		из них микропредприятия	
					всего	из них осуществлявшие деятельность в 2020 г.	всего	из них осуществлявшие деятельность в 2020 г.
Новосибирская область	64 255	46 208	367	340	63 888	45 868	59 333	41 588
Городские округа	58 444	41 905	274	250	58 170	41 655	54 272	38 005
г. Новосибирск	55 254	39 594	252	228	55 002	39 366	51 370	35 972
г. Бердск	1 806	1 328	14	14	1 792	1 314	1 644	1 169
г. Искитим	626	441	5	5	621	436	570	388
г. Обь	337	247	3	3	334	244	299	213
р.п. Кольцово	418	292	-	-	418	292	386	260
Муниципальные районы	5 809	4 301	93	90	5 716	4 211	5 060	3 582
Баганский	30	24	5	5	25	19	19	14
Барабинский	127	98	1	1	126	97	99	72
Болотнинский	114	79	-	-	114	79	107	72
Венгеровский	42	39	6	6	36	33	22	20
Доволенский	29	23	2	2	27	21	21	15
Здвинский	26	22	2	2	24	20	11	7
Искитимский	317	213	3	3	314	210	292	188
Карасукский	134	105	4	4	130	101	109	81
Каргатский	41	35	2	2	39	33	30	24
Колыванский	219	158	5	5	214	153	192	132
Коченевский	209	158	2	2	207	156	185	136
Кочковский	43	33	-	-	43	33	33	23
Краснозерский	111	90	5	5	106	85	83	62
Куйбышевский	292	224	2	2	290	222	256	190
Купинский	89	72	6	6	83	66	71	54
Кыштовский	21	17	-	-	21	17	17	13
Маслянинский	118	89	2	1	116	88	98	71
Мошковский	227	157	-	-	227	157	210	140
Новосибирский	2 497	1 821	7	6	2 490	1 815	2 286	1 625
Ордынский	155	121	2	2	153	119	133	99
Северный	24	24	-	-	24	24	16	16
Сузунский	107	83	7	6	100	77	85	62
Татарский	131	103	8	8	123	95	106	78
Тогучинский	273	169	6	6	267	163	244	140
Убинский	32	24	2	2	30	22	22	14
Усть-Таркский	32	27	5	5	27	22	19	14
Чановский	79	60	2	2	77	58	63	44
Черепановский	205	164	5	5	200	159	172	132
Чистоозерный	33	28	1	1	32	27	17	12
Чулымский	52	41	1	1	51	40	42	32



1.7. СТРУКТУРА ЮРИДИЧЕСКИХ ЛИЦ ПО МУНИЦИПАЛЬНЫМ ОБРАЗОВАНИЯМ НОВОСИБИРСКОЙ ОБЛАСТИ

(в процентах к итогу)

	Всего	в том числе по категориям:		
		средние предприятия	малые предприятия	
			всего	из них микропредприятия
Новосибирская область	100,0	100,0	100,0	100,0
Городские округа	91,0	74,7	91,0	91,5
г. Новосибирск	86,0	68,7	86,1	86,6
г. Бердск	2,8	3,8	2,8	2,8
г. Искитим	1,0	1,4	1,0	1,0
г. Обь	0,5	0,8	0,5	0,5
р.п. Кольцово	0,7	-	0,7	0,7
Муниципальные районы	9,0	25,3	8,9	8,5
Баганский	0,0	1,4	0,0	0,0
Барабинский	0,2	0,3	0,2	0,2
Болотнинский	0,2	-	0,2	0,2
Венгеровский	0,1	1,6	0,1	0,0
Доволенский	0,0	0,5	0,0	0,0
Здвинский	0,0	0,5	0,0	0,0
Искитимский	0,5	0,8	0,5	0,5
Карасукский	0,2	1,1	0,2	0,2
Каргатский	0,1	0,5	0,1	0,1
Колыванский	0,3	1,4	0,3	0,3
Коченевский	0,3	0,5	0,3	0,3
Кочковский	0,1	-	0,1	0,1
Краснозерский	0,2	1,4	0,2	0,1
Куйбышевский	0,5	0,5	0,5	0,4
Купинский	0,1	1,6	0,1	0,1
Кыштовский	0,0	-	0,0	0,0
Маслянинский	0,2	0,5	0,2	0,2
Мошковский	0,4	-	0,4	0,4
Новосибирский	3,9	1,9	3,9	3,9
Ордынский	0,2	0,5	0,2	0,2
Северный	0,0	-	0,0	0,0
Сузунский	0,2	1,9	0,2	0,1
Татарский	0,2	2,2	0,2	0,2
Тогучинский	0,4	1,6	0,4	0,4
Убинский	0,0	0,5	0,0	0,0
Усть-Таркский	0,0	1,4	0,0	0,0
Чановский	0,1	0,5	0,1	0,1
Черепановский	0,3	1,4	0,3	0,3
Чистоозерный	0,1	0,3	0,1	0,0
Чулымский	0,1	0,3	0,1	0,1



1.8. ЧИСЛО ЮРИДИЧЕСКИХ ЛИЦ ПО ВИДАМ ЭКОНОМИЧЕСКОЙ НОВОСИБИРСКОЙ

(единиц)

	Всего	из них по видам							
		сельское, лесное хозяйство, охота, рыболовство и рыбоводство	добыча полезных ископаемых	обрабатывающие производства	обеспечение электрической энергией, газом и паром; кондиционирование воздуха	водоснабжение; водоотведение, организация сбора и утилизации отходов, деятельность по ликвидации загрязнений	строительство	торговля оптовая и розничная; ремонт автотранспортных средств и мотоциклов	транспортная и складская деятельность
Новосибирская область	64 255	879	76	6 234	254	311	7 630	22 725	4 286
Городские округа	58 444	229	50	5 489	201	244	6 952	20 908	3 877
г. Новосибирск	55 254	211	48	4 981	176	223	6 625	19 891	3 665
г. Бердск	1 806	10	-	319	14	13	172	587	98
г. Искитим	626	2	1	77	7	3	79	188	61
г. Обь	337	4	-	46	3	4	40	99	32
р.п. Кольцово	418	2	1	65	1	1	36	142	21
Муниципальные районы	5 809	650	26	745	53	67	678	1 816	409
Баганский	30	15	-	2	-	1	1	7	1
Барабинский	127	23	-	16	-	1	15	36	3
Болотнинский	114	14	-	16	-	2	11	31	12
Венгеровский	42	16	-	5	1	1	4	12	2
Доволенский	29	12	-	4	-	-	-	9	-
Здвинский	26	13	-	3	1	1	-	3	3
Искитимский	317	33	2	41	5	1	36	76	32
Карасукский	134	21	-	12	1	2	14	38	5
Каргатский	41	4	-	6	-	1	1	16	1
Колыванский	219	23	4	41	-	3	28	65	9
Коченевский	209	33	1	24	-	3	24	52	14
Кочковский	43	18	-	1	2	-	4	15	1
Краснозерский	111	36	-	7	1	4	8	23	6
Куйбышевский	292	28	-	20	1	2	42	88	22
Купинский	89	24	-	4	-	-	16	22	5
Кыштовский	21	9	-	1	-	-	6	2	2
Маслянинский	118	9	6	13	2	1	9	31	13
Мошковский	227	18	-	28	1	5	26	75	17
Новосибирский	2 497	75	8	360	21	17	273	938	195
Ордынский	155	37	-	24	1	2	15	32	9
Северный	24	8	-	2	1	2	-	6	2
Сузунский	107	27	-	20	2	1	9	30	3
Татарский	131	20	-	10	2	3	18	36	14
Тогучинский	273	48	3	33	2	5	47	70	18
Убинский	32	6	-	4	-	-	5	14	1
Усть-Таркский	32	17	-	-	1	-	1	7	2
Чановский	79	19	-	6	1	1	13	19	2
Черепановский	205	25	-	28	5	5	43	46	9
Чистоозерный	33	15	-	5	-	1	1	7	2
Чулымский	52	4	2	9	2	2	8	10	4



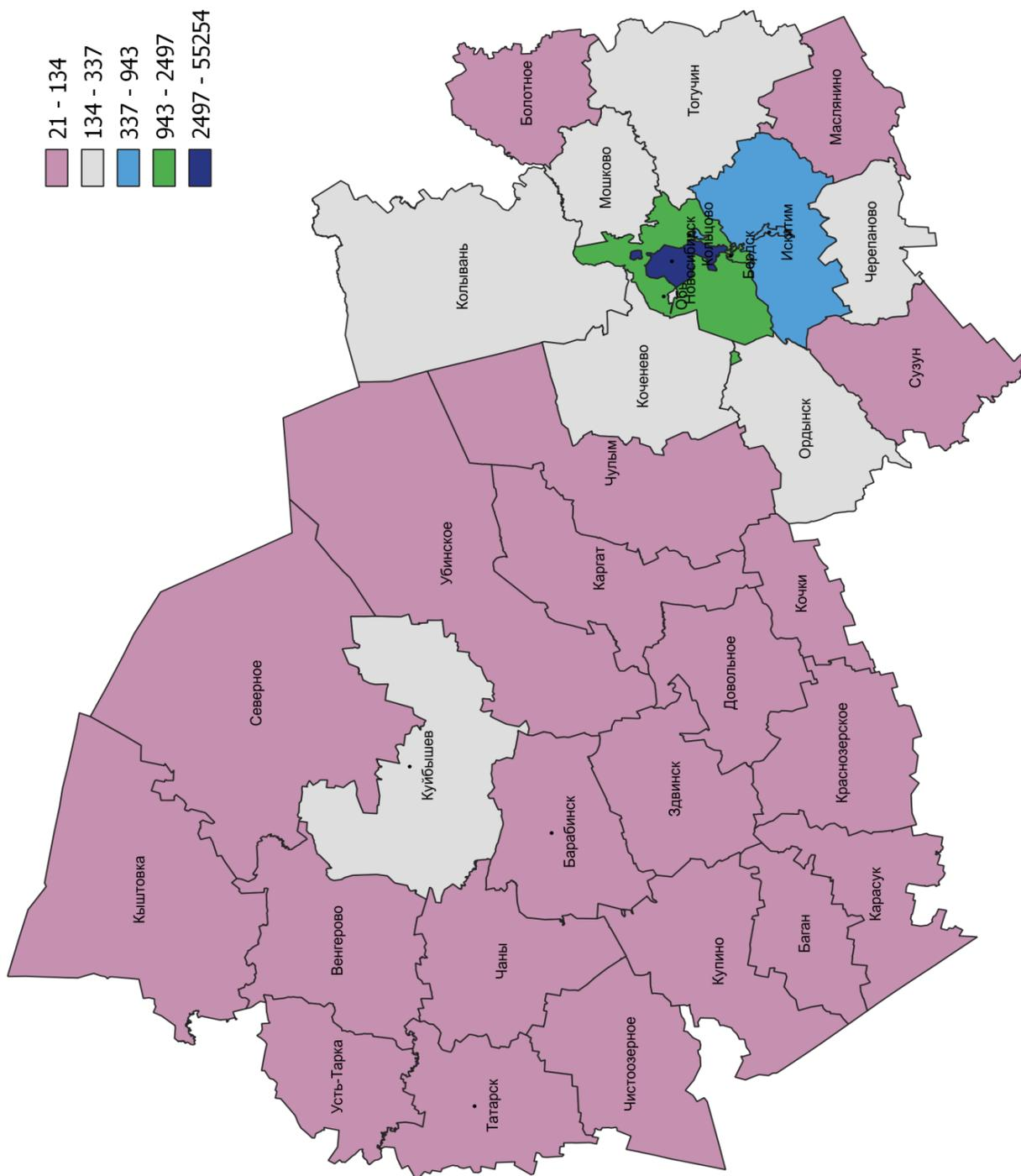
ДЕЯТЕЛЬНОСТИ ПО МУНИЦИПАЛЬНЫМ ОБРАЗОВАНИЯМ ОБЛАСТИ

экономической деятельности:										
деятельность гостиниц и предприятий общественного питания	деятельность в области информации и связи	деятельность финансовая и страховая	деятельность по операциям с недвижимым имуществом	деятельность профессиональная, научная и техническая	деятельность административная и сопутствующие дополнительные услуги	образование	деятельность в области здравоохранения и социальных услуг	деятельность в области культуры, спорта, организации досуга и развлечений	предоставление прочих видов услуг	
1 448	2 023	665	5 904	5 824	2 977	107	1 219	549	1 143	Новосибирская область
1 341	1 929	630	5 443	5 567	2 783	101	1 119	517	1 063	Городские округа
1 262	1 854	601	5 096	5 339	2 656	97	1 026	497	1 005	г. Новосибирск
41	48	18	199	121	69	1	50	12	34	г. Бердск
10	7	4	87	38	29	1	18	5	9	г. Искитим
22	8	-	34	15	11	1	10	1	7	г. Обь
6	12	7	26	54	18	1	15	2	8	р.п. Кольцово
107	94	35	461	256	194	6	100	32	80	Муниципальные районы
1	1	-	-	1	-	-	-	-	-	Баганский
3	2	-	11	3	6	-	6	-	2	Барабинский
2	3	1	8	3	2	-	3	1	5	Болотнинский
1	-	-	-	-	-	-	-	-	-	Венгеровский
-	-	-	-	1	-	-	1	-	2	Доволенский
1	-	-	-	-	1	-	-	-	-	Здвинский
7	4	4	33	20	11	-	6	3	3	Искитимский
2	3	1	11	12	5	1	1	1	4	Карасукский
1	-	-	6	1	2	-	1	-	1	Каргатский
3	2	-	20	10	4	1	4	-	2	Колыванский
6	4	1	20	10	8	1	1	-	7	Коченевский
-	-	-	1	-	1	-	-	-	-	Кочковский
2	1	-	6	5	6	1	3	-	2	Краснозерский
7	7	1	32	17	9	1	9	3	3	Куйбышевский
7	2	-	3	3	2	-	1	-	-	Купинский
-	-	-	1	-	-	-	-	-	-	Кыштовский
3	2	1	8	4	9	-	6	-	1	Маслянинский
5	3	5	15	11	9	-	8	1	-	Мошковский
33	45	13	213	123	91	1	29	22	40	Новосибирский
7	1	-	11	7	3	-	6	-	-	Ордынский
1	-	-	2	-	-	-	-	-	-	Северный
3	2	1	6	-	2	-	-	-	1	Сузунский
1	3	4	6	5	5	-	1	-	3	Татарский
3	4	1	16	7	8	-	7	-	1	Тогучинский
-	-	-	1	1	-	-	-	-	-	Убинский
-	1	-	1	-	2	-	-	-	-	Усть-Тарский
2	1	1	5	7	2	-	-	-	-	Чановский
5	2	-	19	3	4	-	7	1	3	Черепановский
-	-	-	2	-	-	-	-	-	-	Чистоозерный
1	1	1	4	2	2	-	-	-	-	Чулымский



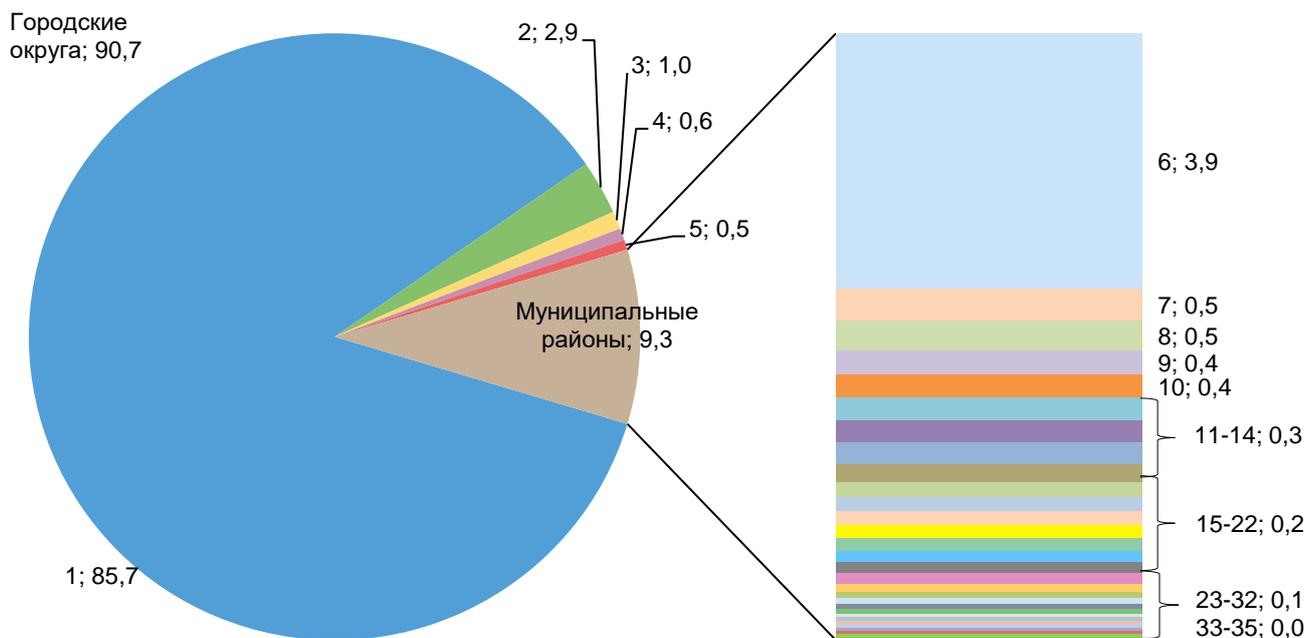
1.9. ЧИСЛО ЮРИДИЧЕСКИХ ЛИЦ ПО МУНИЦИПАЛЬНЫМ ОБРАЗОВАНИЯМ НОВОСИБИРСКОЙ ОБЛАСТИ

(единиц)



1.10. СТРУКТУРА ЮРИДИЧЕСКИХ ЛИЦ ПО МУНИЦИПАЛЬНЫМ ОБРАЗОВАНИЯМ НОВОСИБИРСКОЙ ОБЛАСТИ

(в процентах к итогу)



- | | | | |
|---------------------|---------------------|--------------------|--------------------|
| ■ 1. г. Новосибирск | ■ 2. г. Бердск | ■ 3. г. Искитим | ■ 4. р.п. Кольцово |
| ■ 5. г. Обь | ■ 6. Новосибирский | ■ 7. Куйбышевский | ■ 8. Искитимский |
| ■ 9. Тогучинский | ■ 10. Черепановский | ■ 11. Колыванский | ■ 12. Коченевский |
| ■ 13. Мошковский | ■ 14. Ордынский | ■ 15. Карасукский | ■ 16. Татарский |
| ■ 17. Барабинский | ■ 18. Краснозерский | ■ 19. Маслянинский | ■ 20. Сузунский |
| ■ 21. Болотнинский | ■ 22. Купинский | ■ 23. Чановский | ■ 24. Чулымский |
| ■ 25. Венгеровский | ■ 26. Каргатский | ■ 27. Кочковский | ■ 28. Чистоозерный |
| ■ 29. Усть-Таркский | ■ 30. Баганский | ■ 31. Северный | ■ 32. Убинский |
| ■ 33. Доволенский | ■ 34. Здвинский | ■ 35. Кыштовский | |



1.11. ЧИСЛО ЗАМЕЩЕННЫХ РАБОЧИХ МЕСТ

(человек)

	Всего		В том числе	
			средние предприятия	
	число замещенных рабочих мест	из них работниками списочного состава	число замещенных рабочих мест	из них работниками списочного состава
Всего	354 087	324 468	43 109	39 147
в том числе по видам деятельности:				
сельское, лесное хозяйство, охота, рыболовство и рыбоводство	16 678	16 031	7 889	7 817
промышленность	72 868	68 887	15 254	14 896
в том числе:				
добыча полезных ископаемых	1 119	1 087	574	569
обрабатывающие производства	66 086	62 505	13 731	13 463
в том числе:				
производство пищевых продуктов	12 088	11 681	4 219	4 183
производство напитков	1 492	1 452	431	431
производство табачных изделий	-	-	-	-
производство текстильных изделий	1 353	1 322	... ¹⁾	... ¹⁾
производство одежды	2 531	2 464	-	-
производство кожи и изделий из кожи	560	536	... ¹⁾	... ¹⁾
обработка древесины и производство изделий из дерева и пробки, кроме мебели, производство изделий из соломки и материалов для плетения	1 948	1 888	... ¹⁾	... ¹⁾
производство бумаги и бумажных изделий	1 521	1 438	... ¹⁾	... ¹⁾
деятельность полиграфическая и копирование носителей информации	2 008	1 941	... ¹⁾	... ¹⁾
производство кокса и нефтепродуктов	57	51	-	-
производство химических веществ и химических продуктов	2 223	2 125	747	735
производство лекарственных средств и материалов, применяемых в медицинских целях	764	650	... ¹⁾	... ¹⁾
производство резиновых и пластмассовых изделий	6 121	5 929	694	674
производство прочей неметаллической минеральной продукции	5 236	4 880	1 749	1 655
производство металлургическое	1 296	1 281	... ¹⁾	... ¹⁾
производство готовых металлических изделий, кроме машин и оборудования	7 797	7 305	1 522	1 492
производство компьютеров, электронных и оптических изделий	3 206	2 901	766	761
производство электрического оборудования	3 568	3 418	642	639
производство машин и оборудования, не включенных в другие группировки	3 288	3 046	784	764
производство автотранспортных средств, прицепов и полуприцепов	271	262	... ¹⁾	... ¹⁾
производство прочих транспортных средств и оборудования	295	271	-	-
производство мебели	1 925	1 882	... ¹⁾	... ¹⁾
производство прочих готовых изделий	2 050	1 964	... ¹⁾	... ¹⁾
ремонт и монтаж машин и оборудования	4 491	3 820	... ¹⁾	... ¹⁾
обеспечение электрической энергией, газом и паром; кондиционирование воздуха	3 015	2 766	931	847
водоснабжение; водоотведение, организация сбора и утилизации отходов, деятельность по ликвидации загрязнений	2 647	2 529	... ¹⁾	... ¹⁾
строительство	38 636	35 452	2 542	2 352
торговля оптовая и розничная; ремонт автотранспортных средств и мотоциклов	88 883	84 151	7 000	6 794
в том числе:				
торговля оптовая и розничная автотранспортными средствами и мотоциклами и их ремонт	9 410	9 006	924	898
торговля оптовая, кроме оптовой торговли автотранспортными средствами и мотоциклами	52 856	49 834	4 804	4 630
торговля розничная, кроме торговли автотранспортными средствами и мотоциклами	26 618	25 310	1 272	1 266
транспортировка и хранение	23 204	21 699	2 095	1 941
деятельность гостиниц и предприятий общественного питания	11 107	10 577	368	344
деятельность в области информации и связи	11 786	10 926	590	563
деятельность финансовая и страховая	2 533	1 964	... ¹⁾	... ¹⁾
деятельность по операциям с недвижимым имуществом	25 583	20 678	1 677	815
деятельность профессиональная, научная и техническая	21 835	19 340	1 623	1 532
деятельность административная и сопутствующие дополнительные услуги	22 364	18 945	2 745	862
образование	457	407	-	-
деятельность в области здравоохранения и социальных услуг	12 292	10 105	1 149	1 076
деятельность в области культуры, спорта, организации досуга и развлечений	1 884	1 580	-	-
предоставление прочих видов услуг	3 977	3 727	... ¹⁾	... ¹⁾



ПО ВИДАМ ЭКОНОМИЧЕСКОЙ ДЕЯТЕЛЬНОСТИ

по категориям:				
малые предприятия				
всего		из них микропредприятия		
число замещенных рабочих мест	из них работниками списочного состава	число замещенных рабочих мест	из них работниками списочного состава	
310 978	285 321	176 134	159 015	Всего
8 789	8 213	2 329	2 096	в том числе по видам деятельности:
57 614	53 991	26 448	24 599	сельское, лесное хозяйство, охота, рыболовство и рыбоводство
				промышленность
				в том числе:
545	519	263	247	добыча полезных ископаемых
52 355	49 042	23 895	22 251	обрабатывающие производства
				в том числе:
7 868	7 498	3 395	3 185	производство пищевых продуктов
1 061	1 021	463	440	производство напитков
-	-	-	-	производство табачных изделий
... ¹⁾	... ¹⁾	461	443	производство текстильных изделий
2 531	2 464	998	971	производство одежды
... ¹⁾	... ¹⁾	213	202	производство кожи и изделий из кожи
... ¹⁾	... ¹⁾	891	837	обработка древесины и производство изделий из дерева и пробки, кроме мебели, производство изделий из соломки и материалов для плетения
... ¹⁾	... ¹⁾	756	744	производство бумаги и бумажных изделий
... ¹⁾	... ¹⁾	950	908	деятельность полиграфическая и копирование носителей информации
57	51	9	6	производство кокса и нефтепродуктов
1 476	1 389	982	916	производство химических веществ и химических продуктов
... ¹⁾	... ¹⁾	164	133	производство лекарственных средств и материалов, применяемых в медицинских целях
5 427	5 255	1 874	1 766	производство резиновых и пластмассовых изделий
3 487	3 225	1 887	1 683	производство прочей неметаллической минеральной продукции
... ¹⁾	... ¹⁾	446	435	производство металлургическое
6 275	5 813	3 322	3 135	производство готовых металлических изделий, кроме машин и оборудования
2 440	2 140	692	575	производство компьютеров, электронных и оптических изделий
2 926	2 779	986	920	производство электрического оборудования
2 504	2 282	1 519	1 370	производство машин и оборудования, не включенных в другие группировки
... ¹⁾	... ¹⁾	79	75	производство автотранспортных средств, прицепов и полуприцепов
295	271	49	38	производство прочих транспортных средств и оборудования
... ¹⁾	... ¹⁾	1 028	993	производство мебели
... ¹⁾	... ¹⁾	644	615	производство прочих готовых изделий
... ¹⁾	... ¹⁾	2 087	1 862	ремонт и монтаж машин и оборудования
2 084	1 919	841	716	обеспечение электрической энергией, газом и паром; кондиционирование воздуха
... ¹⁾	... ¹⁾	1 449	1 386	водоснабжение; водоотведение, организация сбора и утилизации отходов, деятельность по ликвидации загрязнений
36 094	33 099	21 899	19 598	строительство
81 884	77 357	52 584	49 188	торговля оптовая и розничная; ремонт автотранспортных средств и мотоциклов
				в том числе:
8 486	8 109	5 593	5 275	торговля оптовая и розничная автотранспортными средствами и мотоциклами и их ремонт
48 052	45 204	32 882	30 657	торговля оптовая, кроме оптовой торговли автотранспортными средствами и мотоциклами
25 346	24 044	14 110	13 257	торговля розничная, кроме торговли автотранспортными средствами и мотоциклами
21 108	19 758	11 777	10 821	транспортировка и хранение
10 739	10 233	5 791	5 431	деятельность гостиниц и предприятий общественного питания
11 196	10 364	6 367	5 772	деятельность в области информации и связи
... ¹⁾	... ¹⁾	1 802	1 286	деятельность финансовая и страховая
23 907	19 863	13 756	11 184	деятельность по операциям с недвижимым имуществом
20 212	17 809	14 433	12 488	деятельность профессиональная, научная и техническая
19 619	18 084	8 820	7 934	деятельность административная и сопутствующие дополнительные услуги
457	407	282	235	образование
11 144	9 029	5 734	4 696	деятельность в области здравоохранения и социальных услуг
1 884	1 580	1 400	1 128	деятельность в области культуры, спорта, организации досуга и развлечений
... ¹⁾	... ¹⁾	2 711	2 558	предоставление прочих видов услуг



1.12. СТРУКТУРА ЗАМЕЩЕННЫХ РАБОЧИХ МЕСТ ПО ВИДАМ ЭКОНОМИЧЕСКОЙ ДЕЯТЕЛЬНОСТИ

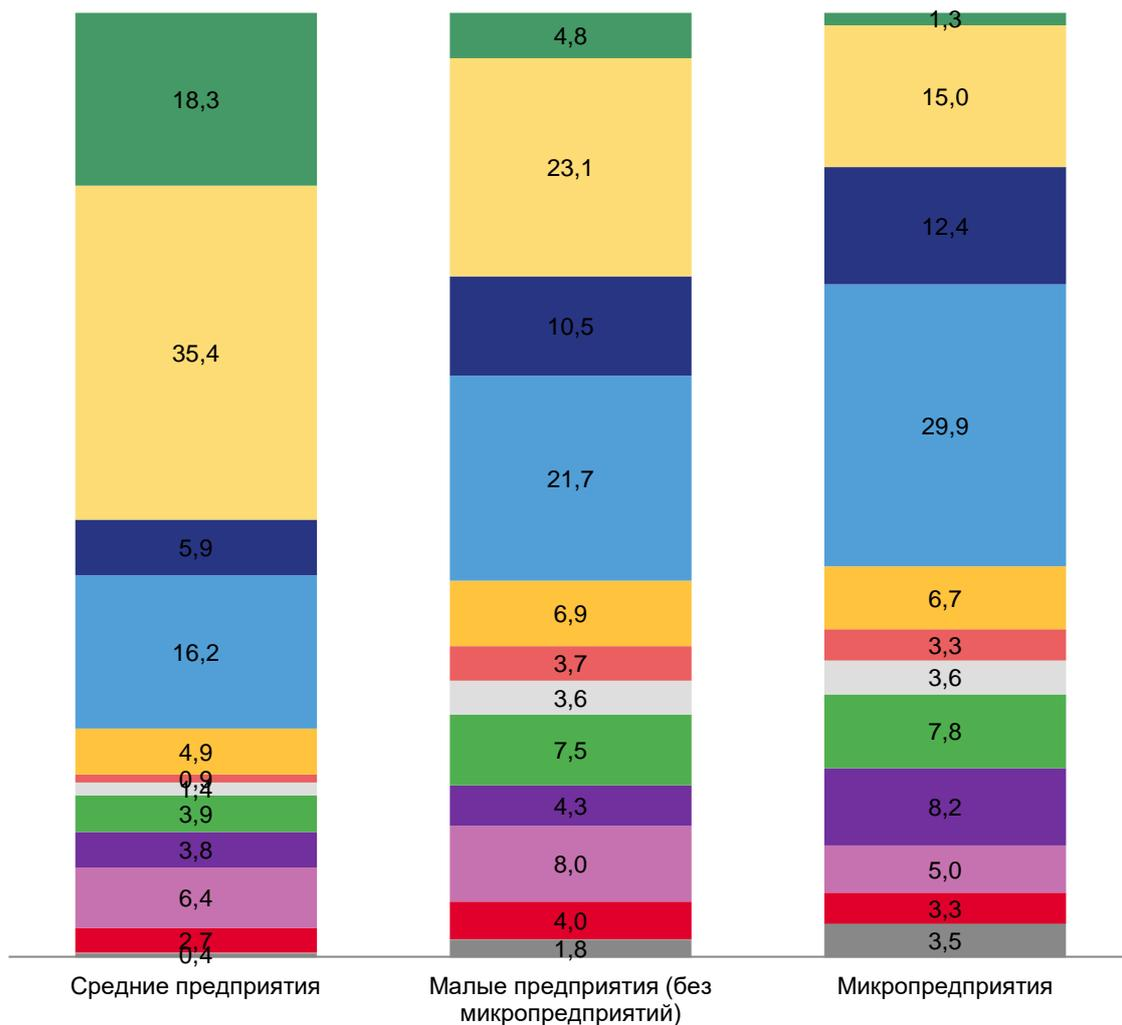
(в процентах к итогу)

	Всего	в том числе по категориям:		
		средние предприятия	малые предприятия	
			всего	из них микропредприятия
Всего	100,0	100,0	100,0	100,0
в том числе по видам деятельности:				
сельское, лесное хозяйство, охота, рыболовство и рыбоводство	4,7	18,3	1,3	2,8
промышленность	20,6	35,4	15,0	18,5
в том числе:				
добыча полезных ископаемых	0,3	1,3	0,1	0,2
обрабатывающие производства	18,7	31,9	13,6	16,8
в том числе:				
производство пищевых продуктов	3,4	9,8	1,9	2,5
производство напитков	0,4	1,0	0,3	0,3
производство табачных изделий	-	-	-	-
производство текстильных изделий	0,4	... ¹⁾	... ¹⁾	0,3
производство одежды	0,7	-	0,6	0,8
производство кожи и изделий из кожи	0,2	... ¹⁾	... ¹⁾	0,2
обработка древесины и производство изделий из дерева и пробки, кроме мебели, производство изделий из соломки и материалов для плетения	0,6	... ¹⁾	... ¹⁾	0,6
производство бумаги и бумажных изделий	0,4	... ¹⁾	... ¹⁾	0,4
деятельность полиграфическая и копирование носителей информации	0,6	... ¹⁾	... ¹⁾	0,6
производство кокса и нефтепродуктов	0,0	-	0,0	0,0
производство химических веществ и химических продуктов	0,6	1,7	0,6	0,5
производство лекарственных средств и материалов, применяемых в медицинских целях	0,2	... ¹⁾	... ¹⁾	0,2
производство резиновых и пластмассовых изделий	1,7	1,6	1,1	1,7
производство прочей неметаллической минеральной продукции	1,5	4,1	1,1	1,1
производство металлургическое	0,4	... ¹⁾	... ¹⁾	0,3
производство готовых металлических изделий, кроме машин и оборудования	2,2	3,5	1,9	2,0
производство компьютеров, электронных и оптических изделий	0,9	1,8	0,4	0,8
производство электрического оборудования	1,0	1,5	0,6	0,9
производство машин и оборудования, не включенных в другие группировки	0,9	1,8	0,9	0,8
производство автотранспортных средств, прицепов и полуприцепов	0,1	... ¹⁾	... ¹⁾	0,0
производство прочих транспортных средств и оборудования	0,1	-	0,0	0,1
производство мебели	0,5	... ¹⁾	... ¹⁾	0,6
производство прочих готовых изделий	0,6	... ¹⁾	... ¹⁾	0,6
ремонт и монтаж машин и оборудования	1,3	... ¹⁾	... ¹⁾	1,4
обеспечение электрической энергией, газом и паром; кондиционирование воздуха	0,9	2,2	0,5	0,7
водоснабжение; водоотведение, организация сбора и утилизации отходов, деятельность по ликвидации загрязнений	0,7	... ¹⁾	... ¹⁾	0,8
строительство	10,9	5,9	12,4	11,6
торговля оптовая и розничная; ремонт автотранспортных средств и мотоциклов	25,1	16,2	29,9	26,3
в том числе:				
торговля оптовая и розничная автотранспортными средствами и мотоциклами и их ремонт	2,7	2,1	3,2	2,7
торговля оптовая, кроме оптовой торговли автотранспортными средствами и мотоциклами	14,9	11,1	18,7	15,5
торговля розничная, кроме торговли автотранспортными средствами и мотоциклами	7,5	3,0	8,0	8,2
транспортировка и хранение	6,6	4,9	6,7	6,8
деятельность гостиниц и предприятий общественного питания	3,1	0,9	3,3	3,5
деятельность в области информации и связи	3,3	1,4	3,6	3,6
деятельность финансовая и страховая	0,7	... ¹⁾	... ¹⁾	0,8
деятельность по операциям с недвижимым имуществом	7,2	3,9	7,8	7,7
деятельность профессиональная, научная и техническая	6,2	3,8	8,2	6,5
деятельность административная и сопутствующие дополнительные услуги	6,3	6,4	5,0	6,3
образование	0,1	-	0,2	0,1
деятельность в области здравоохранения и социальных услуг	3,5	2,7	3,3	3,6
деятельность в области культуры, спорта, организации досуга и развлечений	0,5	-	0,8	0,6
предоставление прочих видов услуг	1,1	... ¹⁾	... ¹⁾	1,2



1.13. СТРУКТУРА ЗАМЕЩЕННЫХ РАБОЧИХ МЕСТ ПО ВИДАМ ЭКОНОМИЧЕСКОЙ ДЕЯТЕЛЬНОСТИ

(в процентах к итогу)



- Сельское, лесное хозяйство, охота, рыболовство и рыбоводство
- Промышленность
- Строительство
- Торговля оптовая и розничная
- Транспортировка и хранение
- Деятельность гостиниц и предприятий общественного питания
- Деятельность в области информации и связи
- Деятельность по операциям с недвижимым имуществом
- Деятельность профессиональная, научная и техническая
- Деятельность административная и сопутствующие дополнительные услуги
- Деятельность в области здравоохранения и социальных услуг
- Прочие виды экономической деятельности



1.14. ЧИСЛО ЗАМЕЩЕННЫХ РАБОЧИХ МЕСТ ПО ФОРМАМ СОБСТВЕННОСТИ И ОРГАНИЗАЦИОННО - ПРАВОВЫМ ФОРМАМ

(человек)

	Всего		в том числе по категориям:					
			средние предприятия		малые предприятия			
	число замещен- ных рабочих мест	из них работ- никами списочно- го состава	число замещен- ных рабочих мест	из них работ- никами списочно- го состава	всего		из них микропредприятия	
					число замещен- ных рабочих мест	из них работ- никами списочно- го состава	число замещен- ных рабочих мест	из них работ- никами списочно- го состава
Всего	354 087	324 468	43 109	39 147	310 978	285 321	176 134	159 015
по формам собственности:								
Частная собственность	345 984	316 813	41 464	37 560	304 521	279 253	173 400	156 512
Смешанная российская собственность	1 722	1 556	974	928	748	628	203	162
смешанная российская собственность с долей государственной собственности	892	778	505	482	387	296	134	106
смешанная российская собственность с долей федеральной собственности	586	477	81	58
смешанная российская собственность с долей собственности субъектов Российской Федерации	306	301	53	48
иная смешанная российская собственность	830	778	469	446	361	332	69	56
Собственность российских граждан, постоянно проживающих за границей	84	73	-	-	84	73	48	37
Собственность потребительской кооперации	1 996	1 964	178	169
Собственность общественных объединений	57	56	-	-	57	56	5	5
Иностранная собственность	2 877	2 734	1 547	1 441
собственность иностранных юридических лиц	575	529	305	295	270	234	211	180
собственность иностранных граждан и лиц без гражданства	1 315	1 240
смешанная иностранная собственность	-	-	21	21
Совместная российская и иностранная собственность	1 366	1 272	-	-	1 366	1 272	754	689
совместная частная и иностранная собственность	1 366	1 272	-	-	1 366	1 272	754	689
по организационно- правовым формам:								
Организационно-правовые формы юридических лиц, являющихся коммерческими корпоративными организациями	351 476	322 048	175 533	158 579
хозяйственные товарищества	-	-	-	-	-	-	-	-
полные товарищества	-	-	-	-	-	-	-	-
хозяйственные общества	348 207	318 955	41 536	37 591	306 671	281 364	175 076	158 180
акционерные общества	25 354	23 481	13 526	12 718	11 829	10 763	2 836	2 387
публичные акционерные общества	4 014	3 690	1 973	1 807	2 041	1 883	269	237
непубличные акционерные общества	21 340	19 791	11 553	10 911	9 787	8 880	2 567	2 150
общества с ограниченной ответственностью	322 853	295 475	28 011	24 873	294 842	270 602	172 241	155 793
производственные кооперативы (артели)	1 365	1 349	215	166
сельскохозяйственные производственные кооперативы	1 365	1 349	67	67
производственные кооперативы (кроме сельскохозяйственных производственных кооперативов)	-	-	149	99
крестьянские (фермерские) хозяйства	-	-	241	234
Организационно-правовые формы юридических лиц, являющихся некоммерческими корпоративными организациями	2 611	2 419	601	436
потребительские кооперативы	2 611	2 419	601	436



1.15. ЧИСЛО ЗАМЕЩЕННЫХ РАБОЧИХ МЕСТ ПО МУНИЦИПАЛЬНЫМ ОБРАЗОВАНИЯМ НОВОСИБИРСКОЙ ОБЛАСТИ

(человек)

	Всего		в том числе по категориям:					
			средние предприятия		малые предприятия			
	число замещенных рабочих мест	из них работ- никами списочного состава	число замещенных рабочих мест	из них работ- никами списочного состава	всего		из них микропредприятия	
число замещенных рабочих мест					из них работ- никами списочного состава	число замещенных рабочих мест	из них работ- никами списочного состава	
Новосибирская область	354 087	324 468	43 109	39 147	310 978	285 321	176 134	159 015
Городские округа	303 176	276 008	31 273	27 545	271 903	248 463	159 608	143 870
г. Новосибирск	283 646	257 866	28 605	24 942	255 041	232 924	151 457	136 652
г. Бердск	11 094	10 378	1 921	1 875	9 173	8 503	4 425	3 929
г. Искитим	3 622	3 389	387	378	3 235	3 011	1 600	1 428
г. Обь	2 521	2 399	360	350	2 161	2 049	1 056	991
р.п. Кольцово	2 285	1 970	-	-	2 285	1 970	1 063	863
Муниципальные районы	50 900	48 454	11 836	11 602	39 064	36 852	16 521	15 145
Баганский	1 136	1 108	794	782	342	325	104	92
Барабинский	1 389	1 286	... ¹⁾	... ¹⁾	... ¹⁾	... ¹⁾	395	353
Болотнинский	698	672	-	-	698	672	349	328
Венгеровский	1 288	1 241	659	651	629	590	118	85
Доволенский	581	569	... ¹⁾	... ¹⁾	... ¹⁾	... ¹⁾	33	30
Здвинский	979	967	... ¹⁾	... ¹⁾	... ¹⁾	... ¹⁾	49	49
Искитимский	2 009	1 937	365	365	1 644	1 572	984	943
Карасукский	1 651	1 527	489	488	1 162	1 039	388	291
Каргатский	647	624	... ¹⁾	... ¹⁾	... ¹⁾	... ¹⁾	138	126
Колыванский	1 575	1 483	452	446	1 124	1 037	545	486
Коченевский	1 584	1 550	... ¹⁾	... ¹⁾	... ¹⁾	... ¹⁾	623	595
Кочковский	392	386	-	-	392	386	57	55
Краснозерский	1 956	1 893	668	641	1 287	1 251	286	260
Куйбышевский	2 365	2 247	... ¹⁾	... ¹⁾	... ¹⁾	... ¹⁾	792	723
Купинский	1 743	1 711	664	660	1 078	1 050	230	219
Кыштовский	112	111	-	-	112	111	27	26
Маслянинский	1 193	1 150	... ¹⁾	... ¹⁾	... ¹⁾	... ¹⁾	454	424
Мошковский	966	881	-	-	966	881	454	415
Новосибирский	14 664	13 729	699	660	13 964	13 069	7 300	6 685
Ордынский	1 365	1 317	... ¹⁾	... ¹⁾	... ¹⁾	... ¹⁾	483	458
Северный	327	321	-	-	327	321	83	78
Сузунский	2 006	1 967	1 153	1 129	853	838	349	335
Татарский	2 418	2 277	1 093	1 089	1 325	1 189	479	450
Тогучинский	2 415	2 278	921	876	1 495	1 402	630	580
Убинский	384	363	... ¹⁾	... ¹⁾	... ¹⁾	... ¹⁾	57	44
Усть-Тарковский	970	965	599	599	371	366	69	66
Чановский	876	822	... ¹⁾	... ¹⁾	... ¹⁾	... ¹⁾	222	178
Черепановский	2 077	1 952	560	519	1 517	1 433	537	496
Чистоозерный	471	468	... ¹⁾	... ¹⁾	... ¹⁾	... ¹⁾	57	56
Чулымский	664	657	... ¹⁾	... ¹⁾	... ¹⁾	... ¹⁾	228	220



1.16. СТРУКТУРА ЗАМЕЩЕННЫХ РАБОЧИХ МЕСТ ПО МУНИЦИПАЛЬНЫМ ОБРАЗОВАНИЯМ НОВОСИБИРСКОЙ ОБЛАСТИ

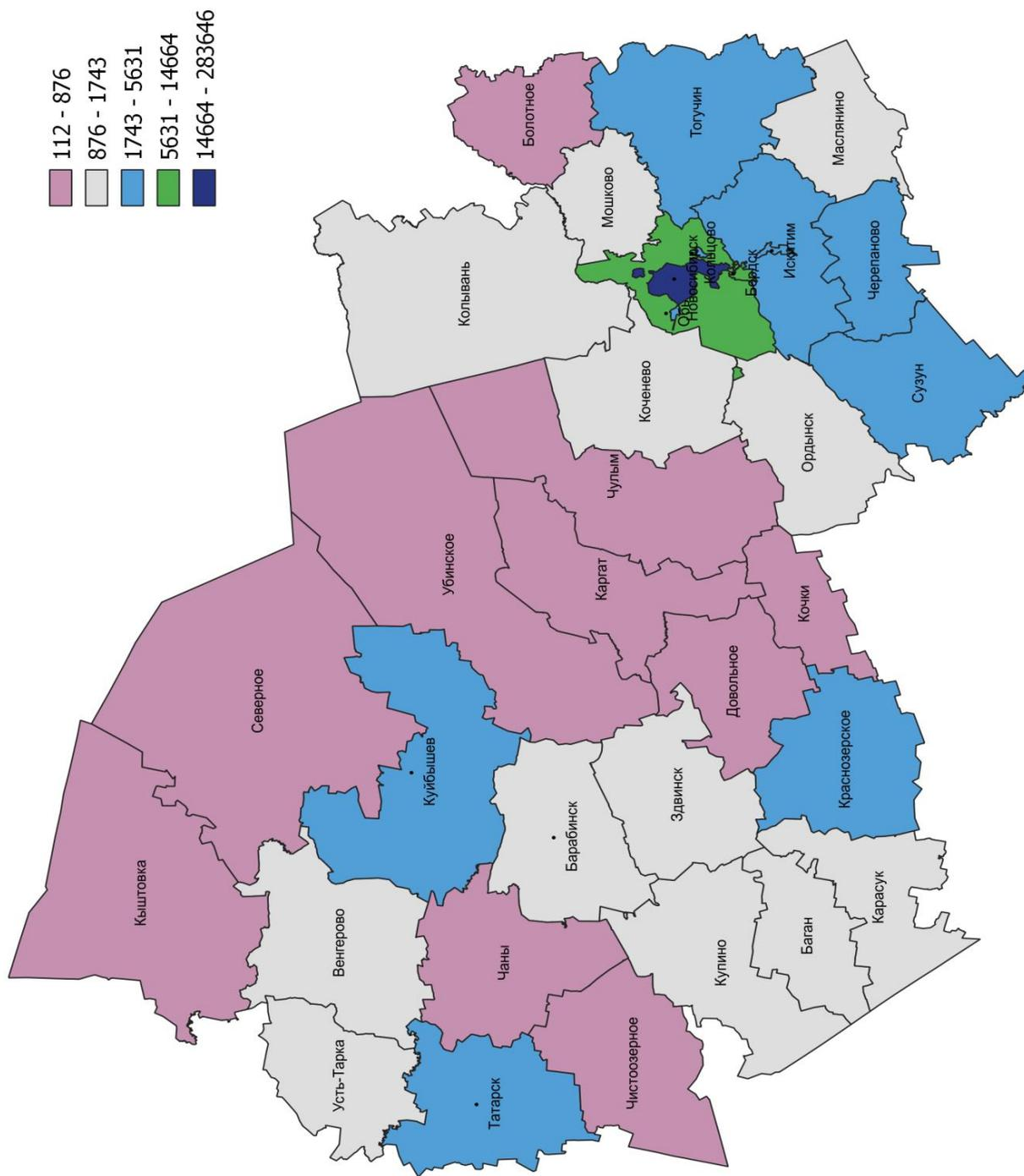
(в процентах к итогу)

	Всего	в том числе по категориям:		
		средние предприятия	малые предприятия	
			всего	из них микропредприятия
Новосибирская область	100,0	100,0	100,0	100,0
Городские округа	85,6	72,5	87,4	90,6
г. Новосибирск	80,1	66,4	82,0	86,0
г. Бердск	3,1	4,5	2,9	2,5
г. Искитим	1,0	0,9	1,0	0,9
г. Обь	0,7	0,8	0,7	0,6
р.п. Кольцово	0,6	-	0,7	0,6
Муниципальные районы	14,4	27,5	12,6	9,4
Баганский	0,3	1,8	0,1	0,1
Барабинский	0,4	... ¹⁾	... ¹⁾	0,2
Болотнинский	0,2	-	0,2	0,2
Венгеровский	0,4	1,5	0,2	0,1
Доволенский	0,2	... ¹⁾	... ¹⁾	0,0
Здвинский	0,3	... ¹⁾	... ¹⁾	0,0
Искитимский	0,6	0,8	0,5	0,6
Карасукский	0,5	1,1	0,4	0,2
Каргатский	0,2	... ¹⁾	... ¹⁾	0,1
Колыванский	0,4	1,0	0,4	0,3
Коченевский	0,4	... ¹⁾	... ¹⁾	0,4
Кочковский	0,1	-	0,1	0,0
Краснозерский	0,6	1,6	0,4	0,2
Куйбышевский	0,7	... ¹⁾	... ¹⁾	0,4
Купинский	0,5	1,5	0,3	0,1
Кыштовский	0,0	-	0,0	0,0
Маслянинский	0,3	... ¹⁾	... ¹⁾	0,3
Мошковский	0,3	-	0,3	0,3
Новосибирский	4,1	1,6	4,5	4,1
Ордынский	0,4	... ¹⁾	... ¹⁾	0,3
Северный	0,1	-	0,1	0,0
Сузунский	0,6	2,7	0,3	0,2
Татарский	0,7	2,5	0,4	0,3
Тогучинский	0,7	2,1	0,5	0,4
Убинский	0,1	... ¹⁾	... ¹⁾	0,0
Усть-Таркский	0,3	1,4	0,1	0,0
Чановский	0,2	... ¹⁾	... ¹⁾	0,1
Черепановский	0,6	1,3	0,5	0,3
Чистоозерный	0,1	... ¹⁾	... ¹⁾	0,0
Чулымский	0,2	... ¹⁾	... ¹⁾	0,1





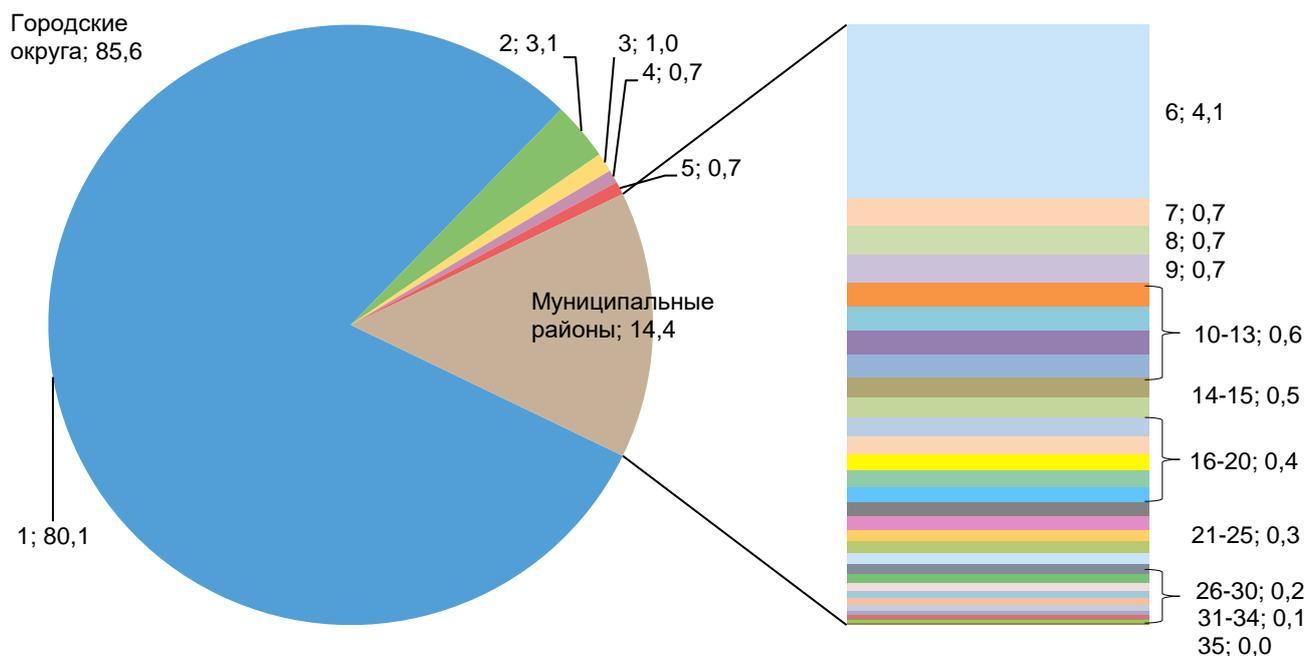
1.17. ЧИСЛО ЗАМЕЩЕННЫХ РАБОЧИХ МЕСТ ПО МУНИЦИПАЛЬНЫМ ОБРАЗОВАНИЯМ НОВОСИБИРСКОЙ ОБЛАСТИ
(человек)





1.18. СТРУКТУРА ЗАМЕЩЕННЫХ РАБОЧИХ МЕСТ ПО МУНИЦИПАЛЬНЫМ ОБРАЗОВАНИЯМ НОВОСИБИРСКОЙ ОБЛАСТИ

(в процентах к итогу)



- | | | |
|---------------------|-------------------------------|---------------------|
| ■ 1. г. Новосибирск | ■ 2. г. Бердск | ■ 3. г. Искитим |
| ■ 4. г. Обь | ■ 5. рабочий поселок Кольцово | ■ 6. Новосибирский |
| ■ 7. Татарский | ■ 8. Тогучинский | ■ 9. Куйбышевский |
| ■ 10. Черепановский | ■ 11. Искитимский | ■ 12. Сузунский |
| ■ 13. Краснозерский | ■ 14. Купинский | ■ 15. Карасукский |
| ■ 16. Коченевский | ■ 17. Колыванский | ■ 18. Барабинский |
| ■ 19. Ордынский | ■ 20. Венгеровский | ■ 21. Маслянинский |
| ■ 22. Баганский | ■ 23. Здвинский | ■ 24. Усть-Таркский |
| ■ 25. Мошковский | ■ 26. Чановский | ■ 27. Болотнинский |
| ■ 28. Чулымский | ■ 29. Каргатский | ■ 30. Доволенский |
| ■ 31. Чистоозерный | ■ 32. Кочковский | ■ 33. Убинский |
| ■ 34. Северный | ■ 35. Кыштовский | |



1.19. ЧИСЛО ЗАМЕЩЕННЫХ РАБОЧИХ МЕСТ ПО ВИДАМ ЭКОНОМИЧЕСКОЙ НОВОСИБИРСКОЙ

(человек)

	Всего	из них по видам							
		сельское, лесное хозяйство, охота, рыболовство и рыбоводство	добыча полезных ископаемых	обрабатывающие производства	обеспечение электрической энергией, газом и паром; кондиционирование воздуха	водоснабжение; водоотведение, организация сбора и утилизации отходов, деятельность по ликвидации загрязнений	строительство	торговля оптовая и розничная; ремонт автотранспортных средств и мотоциклов	транспортная и складская деятельность
Новосибирская область	354087	16678	1119	66086	3015	2647	38636	88883	23204
Городские округа	303176	336	384	56166	1927	1957	35712	79883	19601
г. Новосибирск	283646	296	382	49313	1357	1855	34468	76432	18105
г. Бердск	11094	33	-	4237	252	43	781	1764	726
г. Искитим	3622	-	-	1256	251	... ¹⁾	147	722	397
г. Обь	2521	... ¹⁾	-	812	... ¹⁾	55	89	374	340
р.п. Кольцово	2285	... ¹⁾	... ¹⁾	542	... ¹⁾	... ¹⁾	228	592	33
Муниципальные районы	50900	16342	736	9920	1088	690	2924	8995	3602
Баганский	1136	931	-	... ¹⁾	-	... ¹⁾	... ¹⁾	53	... ¹⁾
Барабинский	1389	642	-	249	-	... ¹⁾	91	167	... ¹⁾
Болотнинский	698	85	-	295	-	... ¹⁾	13	99	113
Венгеровский	1288	991	-	19	... ¹⁾	... ¹⁾	24	142	... ¹⁾
Доволенский	581	348	-	12	-	-	-	89	-
Здвинский	979	612	-	... ¹⁾	... ¹⁾	... ¹⁾	-	... ¹⁾	199
Искитимский	2009	632	... ¹⁾	166	41	... ¹⁾	257	233	217
Карасукский	1651	979	-	85	... ¹⁾	... ¹⁾	124	196	64
Каргатский	647	342	-	29	-	... ¹⁾	... ¹⁾	120	... ¹⁾
Колыванский	1575	531	132	429	-	10	92	237	9
Коченевский	1584	419	... ¹⁾	356	-	7	157	386	59
Кочковский	392	179	-	... ¹⁾	... ¹⁾	-	6	157	... ¹⁾
Краснозерский	1956	846	-	190	... ¹⁾	60	118	270	171
Куйбышевский	2365	446	-	427	... ¹⁾	-	91	344	413
Купинский	1743	945	-	320	-	-	94	61	8
Кыштовский	112	33	-	... ¹⁾	-	-	67	-	... ¹⁾
Маслянинский	1193	94	237	275	... ¹⁾	... ¹⁾	84	146	104
Мошковский	966	134	-	224	... ¹⁾	... ¹⁾	61	267	51
Новосибирский	14664	1029	236	4121	330	86	1142	4188	1032
Ордынский	1365	645	-	257	... ¹⁾	... ¹⁾	71	147	63
Северный	327	50	-	... ¹⁾	... ¹⁾	... ¹⁾	-	42	... ¹⁾
Сузунский	2006	1051	-	628	... ¹⁾	... ¹⁾	22	209	... ¹⁾
Татарский	2418	1181	-	260	... ¹⁾	... ¹⁾	88	398	168
Тогучинский	2415	717	... ¹⁾	578	... ¹⁾	81	108	311	211
Убинский	384	161	-	37	-	-	33	134	... ¹⁾
Усть-Таркский	970	819	-	-	... ¹⁾	-	... ¹⁾	15	... ¹⁾
Чановский	876	420	-	63	... ¹⁾	... ¹⁾	29	116	... ¹⁾
Черепановский	2077	769	-	508	81	... ¹⁾	66	212	78
Чистоозерный	471	221	-	19	-	... ¹⁾	... ¹⁾	108	... ¹⁾
Чулымский	664	93	... ¹⁾	272	... ¹⁾	... ¹⁾	39	138	78



ДЕЯТЕЛЬНОСТИ ПО МУНИЦИПАЛЬНЫМ ОБРАЗОВАНИЯМ ОБЛАСТИ

экономической деятельности:										
деятельность гостиниц и предприятий общественного питания	деятельность в области информации и связи	деятельность финансовая и страховая	деятельность по операциям с недвижимым имуществом	деятельность профессиональная, научная и техническая	деятельность административная и сопутствующие дополнительные услуги	образование	деятельность в области здравоохранения и социальных услуг	деятельность в области культуры, спорта, организации досуга и развлечений	предоставление прочих видов услуг	
11107	11786	2533	25583	21835	22364	457	12292	1884	3977	Новосибирская область
10312	11315	2481	23407	21284	21027	441	11585	1689	3669	Городские округа
9454	11025	2295	21765	20681	20334	427	10227	1657	3574	г. Новосибирск
365	202	56	778	325	456	... ¹⁾	967	29	75	г. Бердск
34	... ¹⁾	12	431	79	74	... ¹⁾	201	... ¹⁾	9	г. Искитим
405	17	-	204	37	66	... ¹⁾	40	-	5	г. Обь
54	69	118	228	162	97	-	150	... ¹⁾	... ¹⁾	р.п. Кольцово
795	471	52	2176	546	1337	16	707	196	308	Муниципальные районы
-	-	-	-	-	-	-	-	-	-	Баганский
64	... ¹⁾	-	68	... ¹⁾	44	-	25	-	... ¹⁾	Барабинский
... ¹⁾	... ¹⁾	-	35	... ¹⁾	... ¹⁾	-	15	... ¹⁾	14	Болотнинский
... ¹⁾	-	-	-	-	-	-	-	-	-	Венгеровский
-	-	-	-	-	-	-	... ¹⁾	-	... ¹⁾	Доволенский
... ¹⁾	-	-	-	-	-	-	-	-	-	Здвинский
... ¹⁾	... ¹⁾	... ¹⁾	89	56	165	-	30	-	... ¹⁾	Искитимский
... ¹⁾	... ¹⁾	-	111	40	27	... ¹⁾	... ¹⁾	-	9	Карасукский
... ¹⁾	-	-	21	... ¹⁾	... ¹⁾	-	... ¹⁾	-	-	Каргатский
... ¹⁾	... ¹⁾	-	63	12	6	... ¹⁾	19	-	... ¹⁾	Колыванский
83	5	-	54	21	20	... ¹⁾	... ¹⁾	-	8	Коченевский
-	-	-	... ¹⁾	-	... ¹⁾	-	-	-	-	Кочковский
... ¹⁾	... ¹⁾	-	11	5	1	... ¹⁾	194	-	... ¹⁾	Краснозерский
59	98	... ¹⁾	259	53	88	-	35	23	... ¹⁾	Куйбышевский
75	... ¹⁾	-	17	... ¹⁾	... ¹⁾	-	... ¹⁾	-	-	Купинский
-	-	-	... ¹⁾	-	-	-	-	-	-	Кыштовский
44	... ¹⁾	... ¹⁾	54	... ¹⁾	51	-	10	-	... ¹⁾	Маслянинский
49	... ¹⁾	13	82	19	31	-	23	... ¹⁾	-	Мошковский
177	293	14	744	262	525	... ¹⁾	157	167	157	Новосибирский
56	... ¹⁾	-	21	12	... ¹⁾	-	27	-	-	Ордынский
... ¹⁾	-	-	... ¹⁾	-	-	-	-	-	-	Северный
22	... ¹⁾	-	38	-	... ¹⁾	-	-	-	... ¹⁾	Сузунский
... ¹⁾	7	... ¹⁾	64	16	25	-	... ¹⁾	-	... ¹⁾	Татарский
... ¹⁾	7	... ¹⁾	180	5	... ¹⁾	-	8	-	... ¹⁾	Тогучинский
-	-	-	... ¹⁾	-	-	-	-	-	-	Убинский
-	-	-	-	-	... ¹⁾	-	-	-	-	Усть-Тарковский
... ¹⁾	-	-	10	7	... ¹⁾	-	-	-	-	Чановский
6	... ¹⁾	-	186	... ¹⁾	59	-	23	-	... ¹⁾	Черепановский
-	-	-	... ¹⁾	-	-	-	-	-	-	Чистоозерный
-	... ¹⁾	... ¹⁾	... ¹⁾	-	... ¹⁾	-	-	-	-	Чулымский



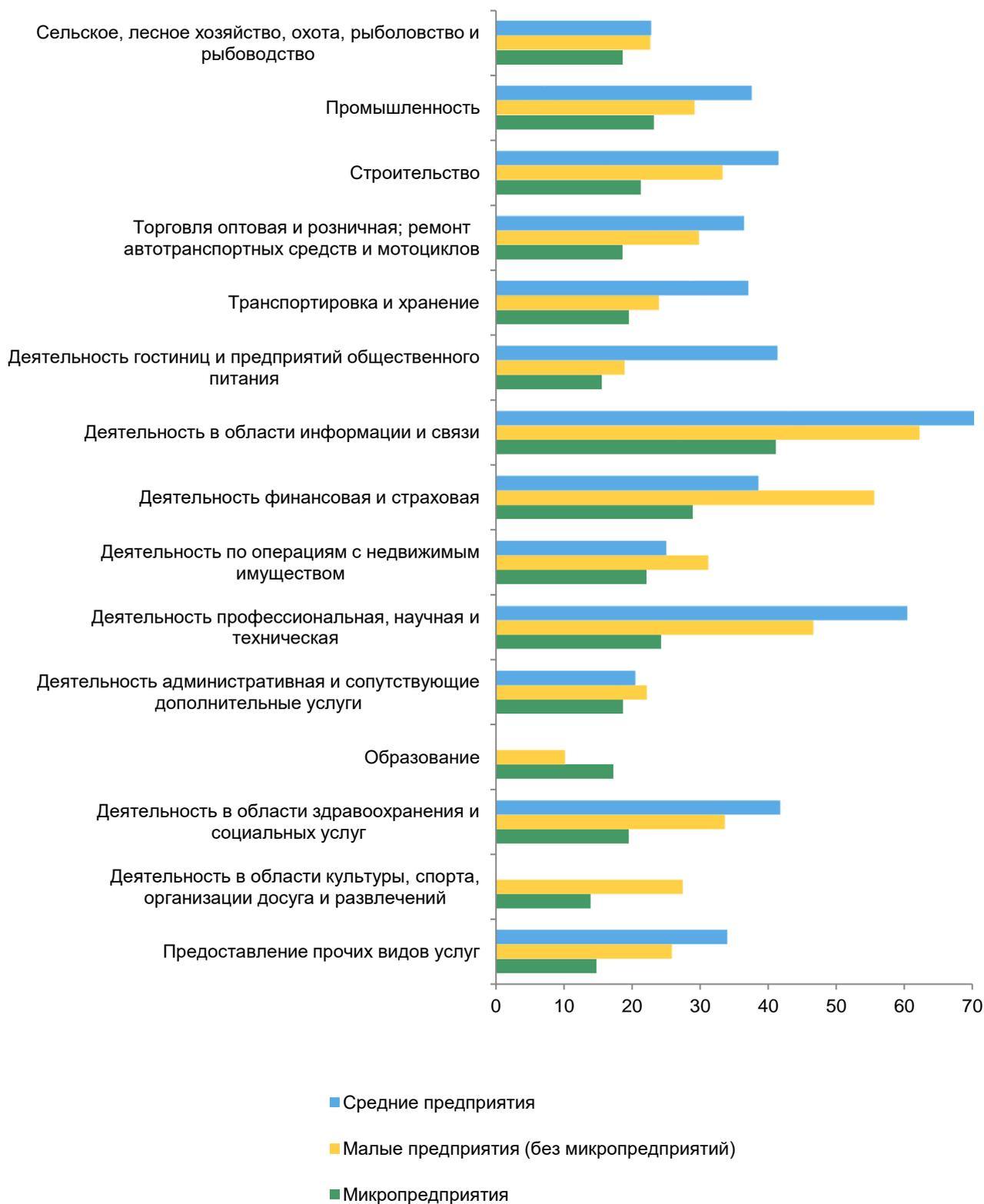
**1.20. ОПЛАТА ТРУДА В РАСЧЕТЕ НА ОДНО ЗАМЕЩЕННОЕ РАБОЧЕЕ МЕСТО
(В СРЕДНЕМ ЗА МЕСЯЦ) ПО ВИДАМ ЭКОНОМИЧЕСКОЙ ДЕЯТЕЛЬНОСТИ
(рублей)**

	Всего	в том числе по категориям:		
		средние предприятия	малые предприятия	
			всего	из них микропредприятия
Всего	26 437	35 189	25 224	21 178
в том числе по видам деятельности:				
сельское, лесное хозяйство, охота, рыболовство и рыбоводство	22 180	22 806	21 618	18 610
промышленность	28 787	37 579	26 459	23 215
в том числе:				
добыча полезных ископаемых	45 978	56 098	35 319	28 772
обрабатывающие производства	28 605	37 519	26 267	22 705
в том числе:				
производство пищевых продуктов	23 173	27 338	20 940	19 121
производство напитков	21 004	26 311	18 847	16 594
производство табачных изделий	-	-	-	-
производство текстильных изделий	19 920	... ¹⁾	... ¹⁾	16 037
производство одежды	16 123	-	16 123	12 029
производство кожи и изделий из кожи	19 402	... ¹⁾	... ¹⁾	15 990
обработка древесины и производство изделий из дерева и пробки, кроме мебели, производство изделий из соломки и материалов для плетения	20 858	... ¹⁾	... ¹⁾	14 058
производство бумаги и бумажных изделий	31 682	... ¹⁾	... ¹⁾	37 108
деятельность полиграфическая и копирование носителей информации	20 755	... ¹⁾	... ¹⁾	13 577
производство кокса и нефтепродуктов	17 514	-	17 514	23 953
производство химических веществ и химических продуктов	43 037	49 939	39 547	40 477
производство лекарственных средств и материалов, применяемых в медицинских целях	39 413	... ¹⁾	... ¹⁾	29 926
производство резиновых и пластмассовых изделий	26 638	40 995	24 801	21 367
производство прочей неметаллической минеральной продукции	28 208	36 785	23 906	21 392
производство металлургическое	26 263	... ¹⁾	... ¹⁾	24 869
производство готовых металлических изделий, кроме машин и оборудования	28 195	46 235	23 820	20 296
производство компьютеров, электронных и оптических изделий	44 685	44 892	44 620	34 830
производство электрического оборудования	41 891	47 450	40 671	31 272
производство машин и оборудования, не включенных в другие группировки	37 964	51 020	33 877	33 739
производство автотранспортных средств, прицепов и полуприцепов	43 575	... ¹⁾	... ¹⁾	15 939
производство прочих транспортных средств и оборудования	33 801	-	33 801	26 523
производство мебели	16 779	... ¹⁾	... ¹⁾	12 935
производство прочих готовых изделий	28 607	... ¹⁾	... ¹⁾	18 764
ремонт и монтаж машин и оборудования	33 005	... ¹⁾	... ¹⁾	26 691
обеспечение электрической энергией, газом и паром; кондиционирование воздуха	28 955	27 339	29 676	26 651
водоснабжение; водоотведение, организация сбора и утилизации отходов, деятельность по ликвидации загрязнений	25 878	... ¹⁾	... ¹⁾	28 629
строительство	27 031	41 496	26 013	21 286
торговля оптовая и розничная; ремонт автотранспортных средств и мотоциклов	23 710	36 450	22 621	18 587
в том числе:				
торговля оптовая и розничная автотранспортными средствами и мотоциклами и их ремонт	22 444	35 103	21 066	17 520
торговля оптовая, кроме оптовой торговли автотранспортными средствами и мотоциклами	25 275	39 628	23 840	19 205
торговля розничная, кроме торговли автотранспортными средствами и мотоциклами	21 049	25 426	20 830	17 570
транспортировка и хранение	22 900	37 045	21 496	19 520
деятельность гостиниц и предприятий общественного питания	17 891	41 366	17 086	15 526
деятельность в области информации и связи	52 814	101 721	50 238	41 139
деятельность финансовая и страховая	36 371	... ¹⁾	... ¹⁾	28 899
деятельность по операциям с недвижимым имуществом	25 923	25 037	25 985	22 130
деятельность профессиональная, научная и техническая	32 879	60 386	30 670	24 262
деятельность административная и сопутствующие дополнительные услуги	20 598	20 485	20 613	18 664
образование	14 536	-	14 536	17 259
деятельность в области здравоохранения и социальных услуг	27 804	41 732	26 368	19 503
деятельность в области культуры, спорта, организации досуга и развлечений	17 397	-	17 397	13 916
предоставление прочих видов услуг	18 608	... ¹⁾	... ¹⁾	14 790



1.21. ОПЛАТА ТРУДА В РАСЧЕТЕ НА ОДНО ЗАМЕЩЕННОЕ РАБОЧЕЕ МЕСТО (В СРЕДНЕМ ЗА МЕСЯЦ) ПО ВИДАМ ЭКОНОМИЧЕСКОЙ ДЕЯТЕЛЬНОСТИ

(тысяч рублей)



**1.22. ОПЛАТА ТРУДА В РАСЧЕТЕ НА ОДНО ЗАМЕЩЕННОЕ РАБОЧЕЕ МЕСТО
(В СРЕДНЕМ ЗА МЕСЯЦ) ПО ФОРМАМ СОБСТВЕННОСТИ И ОРГАНИЗАЦИОННО -
ПРАВОВЫМ ФОРМАМ
(рублей)**

	Всего	в том числе по категориям:		
		средние предприятия	малые предприятия	
			всего	из них микропредприятия
Всего	26 437	35 189	25 224	21 178
по формам собственности:				
Частная собственность	26 230	34 961	25 041	20 950
Смешанная российская собственность	37 472	38 837	35 694	21 249
смешанная российская собственность с долей государственной собственности	47 941	47 824	48 094	22 550
смешанная российская собственность с долей федеральной собственности	62 220	64 784	59 440	22 284
смешанная российская собственность с долей собственности субъектов Российской Федерации	20 591	21 972	17 983	22 959
иная смешанная российская собственность	26 215	29 166	22 376	18 702
Собственность российских граждан, постоянно проживающих за границей	27 832	-	27 832	34 240
Собственность потребительской кооперации	20 501	23 963	20 098	16 323
Собственность общественных объединений	19 206	-	19 206	8 823
Иностранная собственность	44 539	52 924	42 931	42 166
собственность иностранных юридических лиц	84 869	61 437	111 387	101 127
собственность иностранных граждан и лиц без гражданства	33 037	36 491	32 780	30 350
смешанная иностранная собственность	191 036	-	191 036	191 036
Совместная российская и иностранная собственность	35 776	-	35 776	30 978
совместная частная и иностранная собственность	35 776	-	35 776	30 978
по организационно - правовым формам:				
Организационно-правовые формы юридических лиц, являющихся коммерческими корпоративными организациями	26 491	35 243	25 274	21 197
хозяйственные товарищества	-	-	-	-
полные товарищества	-	-	-	-
хозяйственные общества	26 540	35 658	25 305	21 205
акционерные общества	34 723	33 291	36 362	32 852
публичные акционерные общества	26 650	27 290	26 031	29 535
непубличные акционерные общества	36 242	34 315	38 516	33 199
общества с ограниченной ответственностью	25 897	36 802	24 861	21 013
производственные кооперативы (артели)	21 462	22 603	20 493	21 439
сельскохозяйственные производственные кооперативы	20 949	22 603	19 220	14 475
производственные кооперативы (кроме сельскохозяйственных производственных кооперативов)	26 005	-	26 005	24 556
крестьянские (фермерские) хозяйства	19 445	-	19 445	15 193
Организационно-правовые формы юридических лиц, являющихся некоммерческими корпоративными организациями	19 145	23 963	18 728	15 751
потребительские кооперативы	19 145	23 963	18 728	15 751



**1.23. ОПЛАТА ТРУДА В РАСЧЕТЕ НА ОДНО ЗАМЕЩЕННОЕ РАБОЧЕЕ МЕСТО
(В СРЕДНЕМ ЗА МЕСЯЦ) ПО МУНИЦИПАЛЬНЫМ ОБРАЗОВАНИЯМ
НОВОСИБИРСКОЙ ОБЛАСТИ**
(рублей)

	Всего	в том числе по категориям:		
		средние предприятия	малые предприятия	
			всего	из них микропредприятия
Новосибирская область	26 437	35 189	25 224	21 178
Городские округа	26 988	39 108	25 594	21 364
г. Новосибирск	27 032	39 384	25 646	21 358
г. Бердск	25 625	33 632	23 948	22 451
г. Искитим	22 380	34 968	20 874	16 607
г. Обь	26 493	50 810	22 443	19 564
р.п. Кольцово	36 102	-	36 102	26 771
Муниципальные районы	23 138	24 834	22 624	19 337
Баганский	25 936	28 206	20 658	14 938
Барабинский	16 111	... ¹⁾	... ¹⁾	13 520
Болотнинский	28 728	-	28 728	30 924
Венгеровский	18 891	19 901	17 833	15 814
Доволенский	20 417	... ¹⁾	... ¹⁾	13 703
Здвинский	23 602	... ¹⁾	... ¹⁾	15 642
Искитимский	25 787	35 130	23 715	21 861
Карасукский	17 772	17 477	17 896	15 527
Каргатский	18 499	... ¹⁾	... ¹⁾	13 310
Колыванский	25 151	26 476	24 618	20 262
Коченевский	20 997	... ¹⁾	... ¹⁾	18 542
Кочковский	18 866	-	18 866	11 832
Краснозерский	24 529	30 493	21 434	16 736
Куйбышевский	22 347	... ¹⁾	... ¹⁾	15 625
Купинский	20 798	24 090	18 770	10 917
Кыштовский	21 308	-	21 308	13 362
Маслянинский	28 073	... ¹⁾	... ¹⁾	16 705
Мошковский	22 899	-	22 899	15 753
Новосибирский	26 976	25 026	27 074	22 052
Ордынский	20 161	... ¹⁾	... ¹⁾	16 839
Северный	23 462	-	23 462	15 198
Сузунский	19 550	21 670	16 685	14 011
Татарский	21 549	23 594	19 861	14 408
Тогучинский	20 216	24 265	17 722	15 787
Убинский	16 270	... ¹⁾	... ¹⁾	12 665
Усть-Таркский	19 665	19 790	19 462	7 647
Чановский	18 567	... ¹⁾	... ¹⁾	16 389
Черепановский	20 447	22 846	19 561	17 180
Чистоозерный	18 295	... ¹⁾	... ¹⁾	16 712
Чулымский	21 830	... ¹⁾	... ¹⁾	17 911



1.24. ОПЛАТА ТРУДА В РАСЧЕТЕ НА ОДНО ЗАМЕЩЕННОЕ РАБОЧЕЕ МЕСТО ПО МУНИЦИПАЛЬНЫМ ОБРАЗОВАНИЯМ

(рублей)

	Всего	из них по видам							
		сельское, лесное хозяйство, охота, рыболовство и рыбоводство	добыча полезных ископаемых	обрабатывающие производства	обеспечение электрической энергией, газом и паром; кондиционирование воздуха	водоснабжение; водоотведение, организация сбора и утилизации отходов, деятельность по ликвидации загрязнений	строительство	торговля оптовая и розничная; ремонт автотранспортных средств и мотоциклов	транспортная и складская деятельность
Новосибирская область	26 437	22 180	45 978	28 605	28 955	25 878	27 031	23 710	22 900
Городские округа	26 988	16 224	52 092	29 256	31 586	27 891	27 373	23 926	22 349
г. Новосибирск	27 032	16 092	52 271	29 248	31 992	27 947	27 384	23 750	22 763
г. Бердск	25 625	19 425	-	29 057	29 653	40 282	28 916	24 763	16 856
г. Искитим	22 380	-	-	24 092	30 381	... ¹⁾	16 817	24 743	18 757
г. Обь	26 493	... ¹⁾	-	32 225	... ¹⁾	18 028	18 769	35 741	17 219
р.п. Кольцово	36 102	... ¹⁾	... ¹⁾	39 233	... ¹⁾	... ¹⁾	30 663	35 750	12 260
Муниципальные районы	23 138	22 303	42 792	24 914	24 294	20 170	22 859	21 777	25 894
Баганский	25 936	26 496	-	... ¹⁾	-	... ¹⁾	... ¹⁾	12 981	... ¹⁾
Барабинский	16 111	15 513	-	15 107	-	... ¹⁾	16 601	19 391	... ¹⁾
Болотнинский	28 728	21 426	-	41 113	-	... ¹⁾	3 594	13 867	28 061
Венгеровский	18 891	18 733	-	17 722	... ¹⁾	... ¹⁾	13 347	21 165	... ¹⁾
Доволенский	20 417	22 676	-	12 449	-	-	-	12 516	-
Здвинский	23 602	22 713	-	... ¹⁾	... ¹⁾	... ¹⁾	-	... ¹⁾	30 790
Искитимский	25 787	30 646	... ¹⁾	16 355	25 838	... ¹⁾	26 868	16 357	26 033
Карасукский	17 772	17 101	-	14 972	... ¹⁾	... ¹⁾	25 954	16 325	22 886
Каргатский	18 499	20 895	-	11 508	-	... ¹⁾	... ¹⁾	16 008	... ¹⁾
Колыванский	25 151	32 233	36 847	20 281	-	16 360	23 450	18 876	14 979
Коченевский	20 997	21 611	... ¹⁾	24 774	-	15 913	23 706	15 508	34 245
Кочковский	18 866	20 297	-	... ¹⁾	... ¹⁾	-	3 906	17 646	... ¹⁾
Краснозерский	24 529	27 436	-	20 867	... ¹⁾	17 971	14 122	21 030	31 870
Куйбышевский	22 347	17 231	-	26 457	... ¹⁾	-	13 731	16 154	32 345
Купинский	20 798	20 776	-	28 849	-	-	15 321	12 008	15 855
Кыштовский	21 308	15 011	-	... ¹⁾	-	-	24 980	-	... ¹⁾
Маслянинский	28 073	22 822	63 906	19 007	... ¹⁾	... ¹⁾	26 045	14 423	18 865
Мошковский	22 899	21 931	-	31 180	... ¹⁾	... ¹⁾	16 247	19 217	21 013
Новосибирский	26 976	30 117	36 868	28 592	24 677	23 894	25 926	27 091	23 564
Ордынский	20 161	21 270	-	17 069	... ¹⁾	... ¹⁾	39 117	15 896	12 544
Северный	23 462	12 392	-	... ¹⁾	... ¹⁾	... ¹⁾	-	9 202	... ¹⁾
Сузунский	19 550	19 323	-	21 753	... ¹⁾	... ¹⁾	11 782	15 876	... ¹⁾
Татарский	21 549	23 949	-	20 679	... ¹⁾	... ¹⁾	17 452	17 903	22 781
Тогучинский	20 216	21 318	... ¹⁾	19 860	... ¹⁾	21 001	19 314	16 576	30 804
Убинский	16 270	12 570	-	19 192	-	-	19 550	19 476	... ¹⁾
Усть-Таркский	19 665	18 991	-	-	... ¹⁾	-	... ¹⁾	13 997	... ¹⁾
Чановский	18 567	17 668	-	15 862	... ¹⁾	... ¹⁾	17 246	17 896	... ¹⁾
Черепановский	20 447	23 812	-	18 942	22 434	... ¹⁾	11 790	18 445	26 178
Чистоозерный	18 295	17 742	-	9 311	-	... ¹⁾	... ¹⁾	20 713	... ¹⁾
Чулымский	21 830	22 852	... ¹⁾	22 411	... ¹⁾	... ¹⁾	16 571	15 714	35 820

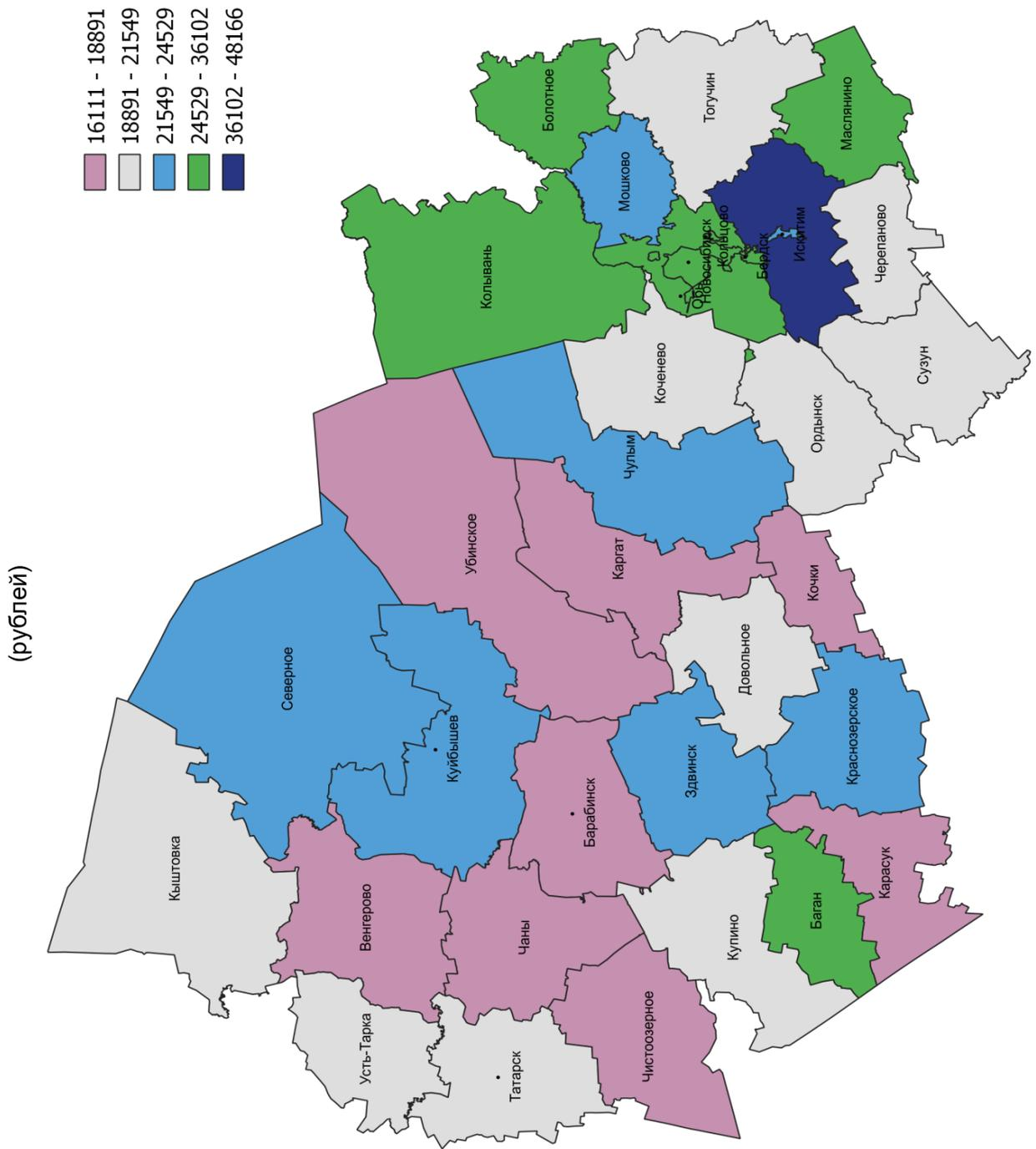


**(В СРЕДНЕМ ЗА МЕСЯЦ) ПО ВИДАМ ЭКОНОМИЧЕСКОЙ ДЕЯТЕЛЬНОСТИ
НОВОСИБИРСКОЙ ОБЛАСТИ**

экономической деятельности:										
деятельность гостиниц и предприятий общественного питания	деятельность в области информации и связи	деятельность финансовая и страховая	деятельность по операциям с недвижимым имуществом	деятельность профессиональная, научная и техническая	деятельность административная и сопутствующие дополнительные услуги	образование	деятельность в области здравоохранения и социальных услуг	деятельность в области культуры, спорта, организации досуга и развлечений	предоставление прочих видов услуг	
17 891	52 814	36 371	25 923	32 879	20 598	14 536	27 804	17 397	18 608	Новосибирская область
17 983	53 890	36 710	26 399	33 187	20 437	14 525	28 230	17 742	18 383	Городские округа
17 983	54 277	34 304	26 548	33 419	20 498	14 830	29 228	17 759	18 557	г. Новосибирск
16 249	26 043	23 974	27 421	25 577	18 487	... ¹⁾	21 510	16 684	12 840	г. Бердск
22 876	... ¹⁾	10 142	17 919	20 894	16 810	... ¹⁾	18 230	... ¹⁾	14 576	г. Искитим
19 163	11 933	-	25 076	36 803	18 715	... ¹⁾	15 083	-	8 115	г. Обь
17 737	85 143	92 165	25 978	23 964	20 752	-	20 457	... ¹⁾	... ¹⁾	р.п. Кольцово
16 696	26 961	20 269	20 807	19 646	23 126	14 833	20 806	14 412	21 300	Муниципальные районы
-	-	-	-	-	-	-	-	-	-	Баганский
20 808	... ¹⁾	-	12 467	... ¹⁾	13 947	-	16 430	-	... ¹⁾	Барабинский
... ¹⁾	... ¹⁾	-	14 813	... ¹⁾	... ¹⁾	-	17 125	... ¹⁾	24 930	Болотнинский
... ¹⁾	-	-	-	-	-	-	-	-	-	Венгеровский
-	-	-	-	-	-	-	... ¹⁾	-	... ¹⁾	Доволенский
... ¹⁾	-	-	-	-	-	-	-	-	-	Здвинский
... ¹⁾	... ¹⁾	... ¹⁾	18 743	19 298	37 262	-	16 203	-	... ¹⁾	Искитимский
... ¹⁾	... ¹⁾	-	17 890	15 305	16 235	... ¹⁾	... ¹⁾	-	10 542	Карасукский
... ¹⁾	-	-	14 549	... ¹⁾	... ¹⁾	-	... ¹⁾	-	-	Каргатский
... ¹⁾	... ¹⁾	-	19 484	9 658	12 278	... ¹⁾	13 776	-	... ¹⁾	Колыванский
15 630	10 180	-	23 958	18 217	15 643	... ¹⁾	... ¹⁾	-	15 378	Коченевский
-	-	-	... ¹⁾	-	... ¹⁾	-	-	-	-	Кочковский
... ¹⁾	... ¹⁾	-	12 170	10 397	17 179	... ¹⁾	28 055	-	... ¹⁾	Краснозерский
22 625	36 181	... ¹⁾	18 675	13 545	15 388	-	17 409	12 791	... ¹⁾	Куйбышевский
9 319	... ¹⁾	-	2 729	... ¹⁾	... ¹⁾	-	... ¹⁾	-	-	Купинский
-	-	-	... ¹⁾	-	-	-	-	-	-	Кыштовский
15 101	... ¹⁾	... ¹⁾	18 429	... ¹⁾	20 805	-	14 853	-	... ¹⁾	Маслянинский
17 597	... ¹⁾	21 753	27 770	9 681	21 076	-	10 823	... ¹⁾	-	Мошковский
22 789	27 562	23 927	25 523	25 221	24 930	... ¹⁾	18 565	12 838	26 770	Новосибирский
15 057	... ¹⁾	-	18 622	11 094	... ¹⁾	-	25 599	-	-	Ордынский
... ¹⁾	-	-	... ¹⁾	-	-	-	-	-	-	Северный
15 054	... ¹⁾	-	20 766	-	... ¹⁾	-	-	-	... ¹⁾	Сузунский
... ¹⁾	15 440	... ¹⁾	19 564	10 657	13 836	-	... ¹⁾	-	... ¹⁾	Татарский
... ¹⁾	15 955	... ¹⁾	14 452	14 451	... ¹⁾	-	10 823	-	... ¹⁾	Тогучинский
-	-	-	... ¹⁾	-	-	-	-	-	-	Убинский
-	-	-	-	-	... ¹⁾	-	-	-	-	Усть-Тарский
... ¹⁾	-	-	17 059	8 971	... ¹⁾	-	-	-	-	Чановский
10 914	... ¹⁾	-	15 529	... ¹⁾	15 636	-	16 321	-	... ¹⁾	Черепановский
-	-	-	... ¹⁾	-	-	-	-	-	-	Чистоозерный
-	... ¹⁾	... ¹⁾	... ¹⁾	-	... ¹⁾	-	-	-	-	Чулымский

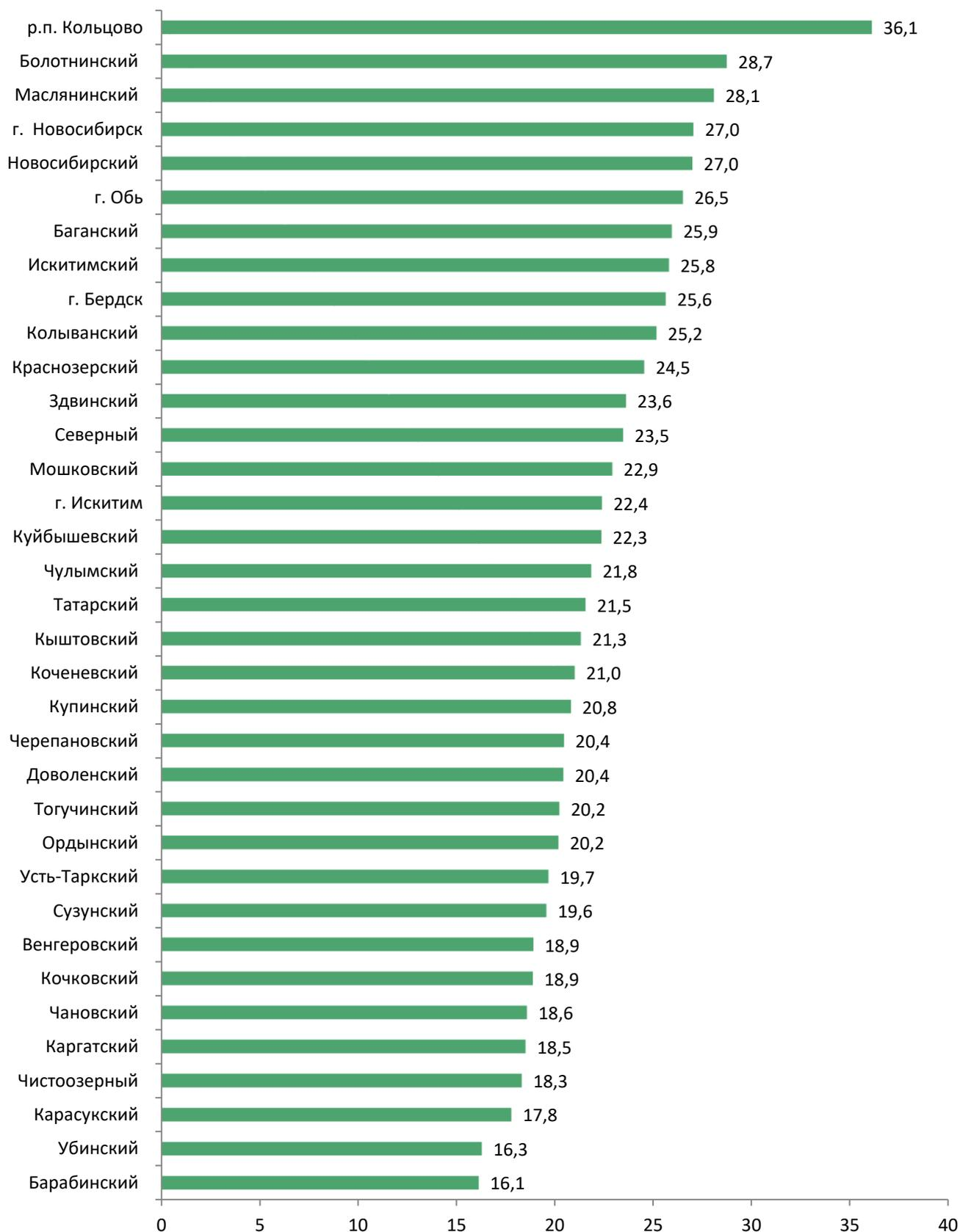


**1.25. ОПЛАТА ТРУДА В РАСЧЕТЕ НА ОДНО ЗАМЕЩЕННОЕ РАБОЧЕЕ МЕСТО (В СРЕДНЕМ ЗА МЕСЯЦ)
ПО МУНИЦИПАЛЬНЫМ ОБРАЗОВАНИЯМ НОВОСИБИРСКОЙ ОБЛАСТИ**



1.26. Оплата труда в расчете на одно замещенное рабочее место (в среднем за месяц) по муниципальным образованиям Новосибирской области

(тысяч рублей)



**1.27. ВЫРУЧКА ОТ РЕАЛИЗАЦИИ ТОВАРОВ (РАБОТ, УСЛУГ)
ПО ВИДАМ ЭКОНОМИЧЕСКОЙ ДЕЯТЕЛЬНОСТИ**
(тысяч рублей)

	Всего	в том числе по категориям:		
		средние предприятия	малые предприятия	
			всего	из них микропредприятия
Всего	1 799 280 349	233 189 396	1 566 090 953	925 698 728
в том числе по видам деятельности:				
сельское, лесное хозяйство, охота, рыболовство и рыбоводство	28 811 040	10 301 644	18 509 396	6 770 953
промышленность	282 287 213	58 959 535	223 327 678	105 736 066
в том числе:				
добыча полезных ископаемых	4 546 138	2 399 590	2 146 548	635 807
обрабатывающие производства	256 423 781	54 276 508	202 147 273	94 544 892
в том числе:				
производство пищевых продуктов	51 686 371	18 782 678	32 903 693	14 400 607
производство напитков	3 052 799	894 867	2 157 932	786 433
производство табачных изделий	-	-	-	-
производство текстильных изделий	3 422 319	... ¹⁾	... ¹⁾	869 937
производство одежды	4 527 301	-	4 527 301	2 062 864
производство кожи и изделий из кожи	888 357	... ¹⁾	... ¹⁾	389 152
обработка древесины и производство изделий из дерева и пробки, кроме мебели, производство изделий из соломки и материалов для плетения	5 426 840	... ¹⁾	... ¹⁾	3 033 292
производство бумаги и бумажных изделий	6 843 545	... ¹⁾	... ¹⁾	3 743 217
деятельность полиграфическая и копирование носителей информации	6 264 770	... ¹⁾	... ¹⁾	2 400 390
производство кокса и нефтепродуктов	142 730	-	142 730	42 824
производство химических веществ и химических продуктов	11 930 144	2 353 136	9 577 008	7 203 406
производство лекарственных средств и материалов, применяемых в медицинских целях	3 698 595	... ¹⁾	... ¹⁾	498 777
производство резиновых и пластмассовых изделий	26 679 054	3 771 982	22 907 072	8 564 696
производство прочей неметаллической минеральной продукции	18 527 784	4 120 098	14 407 686	7 838 245
производство металлургическое	12 415 351	... ¹⁾	... ¹⁾	3 727 584
производство готовых металлических изделий, кроме машин и оборудования	32 312 045	6 850 392	25 461 653	14 344 400
производство компьютеров, электронных и оптических изделий	9 580 768	1 369 396	8 211 372	2 152 985
производство электрического оборудования	17 497 104	2 708 615	14 788 489	4 406 271
производство машин и оборудования, не включенных в другие группировки	11 423 235	1 776 535	9 646 700	6 309 038
производство автотранспортных средств, прицепов и полуприцепов	1 657 427	... ¹⁾	... ¹⁾	370 940
производство прочих транспортных средств и оборудования	1 165 849	-	1 165 849	163 656
производство мебели	5 835 370	... ¹⁾	... ¹⁾	2 678 732
производство прочих готовых изделий	7 198 863	... ¹⁾	... ¹⁾	2 085 647
ремонт и монтаж машин и оборудования	14 247 161	... ¹⁾	... ¹⁾	6 471 798
обеспечение электрической энергией, газом и паром; кондиционирование воздуха	7 654 327	1 598 927	6 055 400	3 327 362
водоснабжение; водоотведение, организация сбора и утилизации отходов, деятельность по ликвидации загрязнений	13 662 968	... ¹⁾	... ¹⁾	7 228 005
строительство	199 984 014	10 871 300	189 112 714	123 532 054
торговля оптовая и розничная; ремонт автотранспортных средств и мотоциклов	926 968 555	131 167 983	795 800 572	468 808 245
в том числе:				
торговля оптовая и розничная автотранспортными средствами и мотоциклами и их ремонт	80 848 498	14 740 911	66 107 587	38 582 415
торговля оптовая, кроме оптовой торговли автотранспортными средствами и мотоциклами	716 284 738	106 602 106	609 682 632	359 257 769
торговля розничная, кроме торговли автотранспортными средствами и мотоциклами	129 835 320	9 824 966	120 010 354	70 968 061
транспортировка и хранение	116 317 238	7 391 683	108 925 555	75 623 818
деятельность гостиниц и предприятий общественного питания	20 655 260	790 805	19 864 455	11 779 899
деятельность в области информации и связи	27 406 385	1 680 743	25 725 642	14 172 498
деятельность финансовая и страховая	13 846 114	... ¹⁾	... ¹⁾	9 717 862
деятельность по операциям с недвижимым имуществом	72 900 355	4 082 348	68 818 007	44 071 959
деятельность профессиональная, научная и техническая	52 122 435	3 830 502	48 291 933	34 170 099
деятельность административная и сопутствующие дополнительные услуги	31 794 005	1 879 216	29 914 789	18 142 742
образование	316 834	-	316 834	256 915
деятельность в области здравоохранения и социальных услуг	17 690 780	1 569 377	16 121 403	7 284 510
деятельность в области культуры, спорта, организации досуга и развлечений	2 225 330	-	2 225 330	1 622 502
предоставление прочих видов услуг	5 954 792	... ¹⁾	... ¹⁾	4 008 606



1.28. СТРУКТУРА ВЫРУЧКИ ОТ РЕАЛИЗАЦИИ ТОВАРОВ (РАБОТ, УСЛУГ) ПО ВИДАМ ЭКОНОМИЧЕСКОЙ ДЕЯТЕЛЬНОСТИ

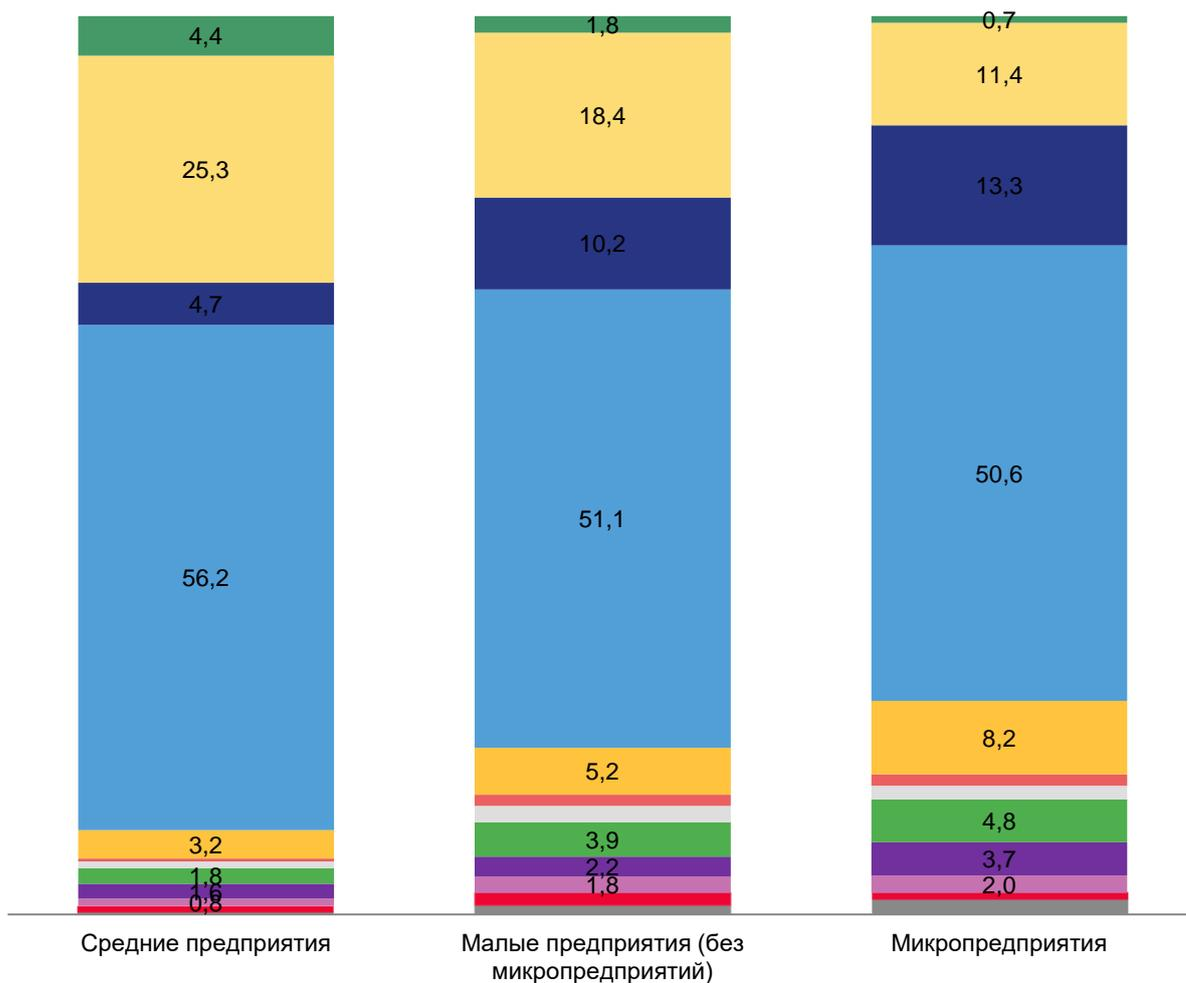
(в процентах к итогу)

	Всего	в том числе по категориям:		
		средние предприятия	малые предприятия	
			всего	из них микропредприятия
Всего	100,0	100,0	100,0	100,0
в том числе по видам деятельности:				
сельское, лесное хозяйство, охота, рыболовство и рыбоводство	1,6	4,4	0,7	1,2
промышленность	15,7	25,3	11,4	14,3
в том числе:				
добыча полезных ископаемых	0,3	1,0	0,1	0,1
обрабатывающие производства	14,3	23,3	10,2	12,9
в том числе:				
производство пищевых продуктов	2,9	8,1	1,6	2,1
производство напитков	0,2	0,4	0,1	0,1
производство табачных изделий	-	-	-	-
производство текстильных изделий	0,2	... ¹⁾	... ¹⁾	0,1
производство одежды	0,3	-	0,2	0,3
производство кожи и изделий из кожи	0,0	... ¹⁾	... ¹⁾	0,0
обработка древесины и производство изделий из дерева и пробки, кроме мебели, производство изделий из соломки и материалов для плетения	0,3	... ¹⁾	... ¹⁾	0,3
производство бумаги и бумажных изделий	0,4	... ¹⁾	... ¹⁾	0,4
деятельность полиграфическая и копирование носителей информации	0,3	... ¹⁾	... ¹⁾	0,3
производство кокса и нефтепродуктов	0,0	-	0,0	0,0
производство химических веществ и химических продуктов	0,7	1,0	0,8	0,6
производство лекарственных средств и материалов, применяемых в медицинских целях	0,2	... ¹⁾	... ¹⁾	0,2
производство резиновых и пластмассовых изделий	1,5	1,6	0,9	1,5
производство прочей неметаллической минеральной продукции	1,0	1,8	0,8	0,9
производство металлургическое	0,7	... ¹⁾	... ¹⁾	0,6
производство готовых металлических изделий, кроме машин и оборудования	1,8	2,9	1,5	1,6
производство компьютеров, электронных и оптических изделий	0,5	0,6	0,2	0,5
производство электрического оборудования	1,0	1,2	0,5	0,9
производство машин и оборудования, не включенных в другие группировки	0,6	0,8	0,7	0,6
производство автотранспортных средств, прицепов и полуприцепов	0,1	... ¹⁾	... ¹⁾	0,0
производство прочих транспортных средств и оборудования	0,1	-	0,0	0,1
производство мебели	0,3	... ¹⁾	... ¹⁾	0,3
производство прочих готовых изделий	0,4	... ¹⁾	... ¹⁾	0,4
ремонт и монтаж машин и оборудования	0,8	... ¹⁾	... ¹⁾	0,8
обеспечение электрической энергией, газом и паром; кондиционирование воздуха	0,4	0,7	0,4	0,4
водоснабжение; водоотведение, организация сбора и утилизации отходов, деятельность по ликвидации загрязнений	0,8	... ¹⁾	... ¹⁾	0,8
строительство	11,1	4,7	13,3	12,1
торговля оптовая и розничная; ремонт автотранспортных средств и мотоциклов	51,5	56,2	50,6	50,8
в том числе:				
торговля оптовая и розничная автотранспортными средствами и мотоциклами и их ремонт	4,5	6,3	4,2	4,2
торговля оптовая, кроме оптовой торговли автотранспортными средствами и мотоциклами	39,8	45,7	38,8	38,9
торговля розничная, кроме торговли автотранспортными средствами и мотоциклами	7,2	4,2	7,7	7,7
транспортировка и хранение	6,5	3,2	8,2	7,0
деятельность гостиниц и предприятий общественного питания	1,1	0,3	1,3	1,3
деятельность в области информации и связи	1,5	0,7	1,5	1,6
деятельность финансовая и страховая	0,8	... ¹⁾	... ¹⁾	0,9
деятельность по операциям с недвижимым имуществом	4,1	1,8	4,8	4,4
деятельность профессиональная, научная и техническая	2,9	1,6	3,7	3,1
деятельность административная и сопутствующие дополнительные услуги	1,8	0,8	2,0	1,9
образование	0,0	-	0,0	0,0
деятельность в области здравоохранения и социальных услуг	1,0	0,7	0,8	1,0
деятельность в области культуры, спорта, организации досуга и развлечений	0,1	-	0,2	0,1
предоставление прочих видов услуг	0,3	... ¹⁾	... ¹⁾	0,4



1.29. СТРУКТУРА ВЫРУЧКИ ОТ РЕАЛИЗАЦИИ ТОВАРОВ (РАБОТ, УСЛУГ) ПО ВИДАМ ЭКОНОМИЧЕСКОЙ ДЕЯТЕЛЬНОСТИ

(в процентах к итогу)



- Сельское, лесное хозяйство, охота, рыболовство и рыбоводство
- Промышленность
- Строительство
- Торговля оптовая и розничная; ремонт автотранспортных средств и мотоциклов
- Транспортировка и хранение
- Деятельность гостиниц и предприятий общественного питания
- Деятельность в области информации и связи
- Деятельность по операциям с недвижимым имуществом
- Деятельность профессиональная, научная и техническая
- Деятельность административная и сопутствующие дополнительные услуги
- Деятельность в области здравоохранения и социальных услуг
- Прочие виды экономической деятельности



1.30. ВЫРУЧКА ОТ РЕАЛИЗАЦИИ ТОВАРОВ (РАБОТ, УСЛУГ) ПО ФОРМАМ СОБСТВЕННОСТИ И ОРГАНИЗАЦИОННО - ПРАВОВЫМ ФОРМАМ

(тысяч рублей)

	Всего	в том числе по категориям:		
		средние предприятия	малые предприятия	
			всего	из них микропредприятия
Всего	1 799 280 349	233 189 396	1 566 090 953	925 698 728
по формам собственности:				
Частная собственность	1 762 363 163	227 464 708	1 534 898 455	910 339 522
Смешанная российская собственность	3 676 444	1 930 654	1 745 790	280 179
смешанная российская собственность с долей государственной собственности	2 594 756	1 243 528	1 351 228	203 752
смешанная российская собственность с долей федеральной собственности	1 905 554	149 576
смешанная российская собственность с долей собственности субъектов Российской Федерации	689 202	54 177
иная смешанная российская собственность	1 081 688	687 126	394 562	76 427
Собственность российских граждан, постоянно проживающих за границей	365 235	-	365 235	330 142
Собственность потребительской кооперации	3 946 610	307 793
Собственность общественных объединений	402 175	-	402 175	...
Иностранная собственность	20 538 517	10 099 840
собственность иностранных юридических лиц	...	838 499	1 660 416	625 698
собственность иностранных граждан и лиц без гражданства	9 416 984
смешанная иностранная собственность	...	-
Совместная российская и иностранная собственность	7 988 206	-	7 988 206	4 338 320
совместная частная и иностранная собственность	7 988 206	-	7 988 206	4 338 320
по организационно - правовым формам:				
Организационно-правовые формы юридических лиц, являющихся коммерческими корпоративными организациями	1 794 724 775	925 013 593
хозяйственные товарищества	-	-	-	-
полные товарищества	-	-	-	-
хозяйственные общества	1 789 850 426	231 038 111	1 558 812 315	923 633 709
акционерные общества	74 086 773	35 943 029	38 143 744	9 026 587
публичные акционерные общества	8 363 243	4 063 754	4 299 489	742 054
непубличные акционерные общества	65 723 530	31 879 275	33 844 255	8 284 533
общества с ограниченной ответственностью	1 715 763 653	195 095 082	1 520 668 571	914 607 122
производственные кооперативы (артели)	...	1 475 235	...	330 573
сельскохозяйственные производственные кооперативы	...	1 475 235	...	73 079
производственные кооперативы (кроме сельскохозяйственных производственных кооперативов)	...	-	...	257 495
крестьянские (фермерские) хозяйства	...	-	...	1 049 311
Организационно-правовые формы юридических лиц, являющихся некоммерческими корпоративными организациями	4 555 574	...¹⁾	...	685 134
потребительские кооперативы	4 555 574	... ¹⁾	...	685 134



1.31. ВЫРУЧКА ОТ РЕАЛИЗАЦИИ ТОВАРОВ (РАБОТ, УСЛУГ) ПО МУНИЦИПАЛЬНЫМ ОБРАЗОВАНИЯМ НОВОСИБИРСКОЙ ОБЛАСТИ

(тысяч рублей)

	Всего	в том числе по категориям:		
		средние предприятия	малые предприятия	
			всего	из них микропредприятия
Новосибирская область	1 799 280 349	233 189 396	1 566 090 953	925 698 728
Городские округа	1 634 553 621	208 261 843	1 426 291 778	848 908 367
г. Новосибирск	1 561 381 579	194 813 997	1 366 567 582	815 832 544
г. Бердск	35 421 991	7 311 975	28 110 016	16 849 403
г. Искитим	12 961 983	4 071 304	8 890 679	5 335 832
г. Обь	11 770 889	2 064 567	9 706 322	4 840 890
р.п. Кольцово	12 998 074	-	12 998 074	6 030 594
Муниципальные районы	164 627 048	24 927 553	139 699 495	76 785 145
Баганский	2 231 164	1 555 118	676 046	368 729
Барабинский	2 204 205	... ¹⁾	... ¹⁾	1 301 453
Болотнинский	1 654 501	-	1 654 501	1 026 966
Венгеровский	1 520 208	635 341	884 867	360 560
Доволенский	1 150 467	... ¹⁾	... ¹⁾	144 427
Здвинский	1 312 253	... ¹⁾	... ¹⁾	121 616
Искитимский	4 964 368	473 973	4 490 395	2 991 715
Карасукский	2 111 181	418 488	1 692 693	717 632
Каргатский	1 058 924	... ¹⁾	... ¹⁾	384 778
Колыванский	7 067 597	2 170 848	4 896 749	3 186 144
Коченевский	5 826 131	... ¹⁾	... ¹⁾	2 911 490
Кочковский	1 099 590	-	1 099 590	416 714
Краснозерский	4 892 629	1 309 444	3 583 185	1 293 841
Куйбышевский	5 368 678	... ¹⁾	... ¹⁾	2 451 182
Купинский	3 867 955	789 824	3 078 131	524 943
Кыштовский	160 858	-	160 858	73 078
Маслянинский	3 160 973	... ¹⁾	... ¹⁾	1 348 991
Мошковский	5 275 235	-	5 275 235	1 724 953
Новосибирский	80 203 231	4 520 744	75 682 487	45 200 765
Ордынский	3 376 577	... ¹⁾	... ¹⁾	1 933 486
Северный	386 489	-	386 489	140 552
Сузунский	3 675 644	1 347 364	2 328 280	1 344 398
Татарский	3 690 272	1 340 543	2 349 729	1 062 448
Тогучинский	6 303 467	2 153 586	4 149 881	1 994 009
Убинский	599 302	... ¹⁾	... ¹⁾	119 607
Усть-Таркский	1 178 758	656 875	521 883	109 490
Чановский	1 222 862	... ¹⁾	... ¹⁾	546 494
Черепановский	6 105 258	2 589 545	3 515 713	1 864 103
Чистоозерный	736 972	... ¹⁾	... ¹⁾	157 911
Чулымский	2 221 299	... ¹⁾	... ¹⁾	962 672



1.32. СТРУКТУРА ВЫРУЧКИ ОТ РЕАЛИЗАЦИИ ТОВАРОВ (РАБОТ, УСЛУГ) ПО МУНИЦИПАЛЬНЫМ ОБРАЗОВАНИЯМ НОВОСИБИРСКОЙ ОБЛАСТИ

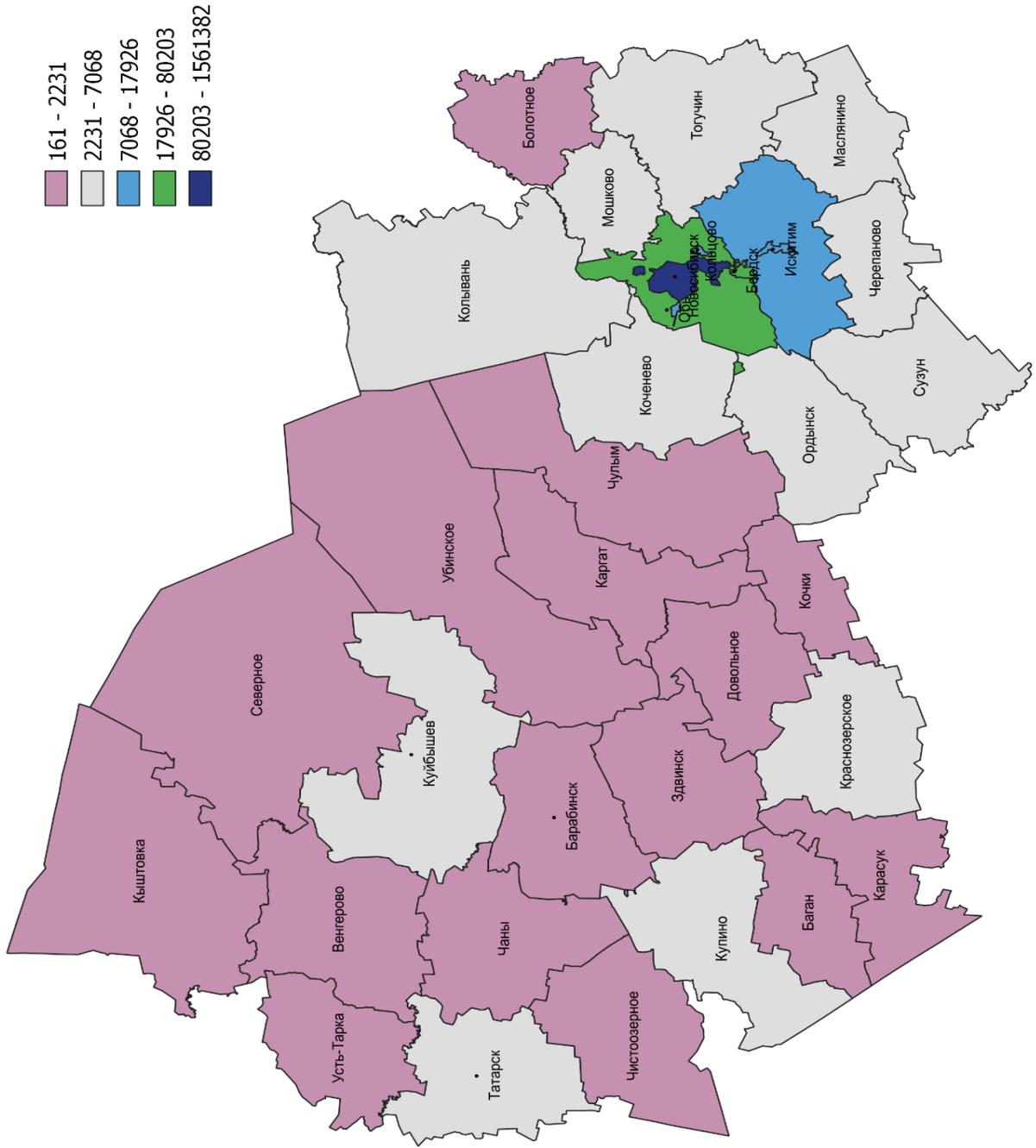
(в процентах к итогу)

	Всего	в том числе по категориям:		
		средние предприятия	малые предприятия	
			всего	из них микропредприятия
Новосибирская область	100,0	100,0	100,0	100,0
Городские округа	90,8	89,3	91,1	91,7
г. Новосибирск	86,8	83,5	87,3	88,1
г. Бердск	2,0	3,1	1,8	1,8
г. Искитим	0,7	1,7	0,6	0,6
г. Обь	0,7	0,9	0,6	0,5
р.п. Кольцово	0,7	-	0,8	0,7
Муниципальные районы	9,1	10,7	8,9	8,3
Баганский	0,1	0,7	0,0	0,0
Барабинский	0,1	... ¹⁾	... ¹⁾	0,1
Болотнинский	0,1	-	0,1	0,1
Венгеровский	0,1	0,3	0,1	0,0
Доволенский	0,1	... ¹⁾	... ¹⁾	0,0
Здвинский	0,1	... ¹⁾	... ¹⁾	0,0
Искитимский	0,3	0,2	0,3	0,3
Карасукский	0,1	0,2	0,1	0,1
Каргатский	0,1	... ¹⁾	... ¹⁾	0,0
Колыванский	0,4	0,9	0,3	0,3
Коченевский	0,3	... ¹⁾	... ¹⁾	0,3
Кочковский	0,1	-	0,1	0,0
Краснозерский	0,3	0,6	0,2	0,1
Куйбышевский	0,3	... ¹⁾	... ¹⁾	0,3
Купинский	0,2	0,3	0,2	0,1
Кыштовский	0,0	-	0,0	0,0
Маслянинский	0,2	... ¹⁾	... ¹⁾	0,1
Мошковский	0,3	-	0,3	0,2
Новосибирский	4,5	1,9	4,8	4,9
Ордынский	0,2	... ¹⁾	... ¹⁾	0,2
Северный	0,0	-	0,0	0,0
Сузунский	0,2	0,6	0,1	0,1
Татарский	0,2	0,6	0,2	0,1
Тогучинский	0,4	0,9	0,3	0,2
Убинский	0,0	... ¹⁾	... ¹⁾	0,0
Усть-Таркский	0,1	0,3	0,0	0,0
Чановский	0,1	... ¹⁾	... ¹⁾	0,1
Черепановский	0,3	1,1	0,2	0,2
Чистоозерный	0,0	... ¹⁾	... ¹⁾	0,0
Чулымский	0,1	... ¹⁾	... ¹⁾	0,1



**1.33. ВЫРУЧКА ОТ РЕАЛИЗАЦИИ ТОВАРОВ (РАБОТ, УСЛУГ) ПО МУНИЦИПАЛЬНЫМ ОБРАЗОВАНИЯМ
НОВОСИБИРСКОЙ ОБЛАСТИ**

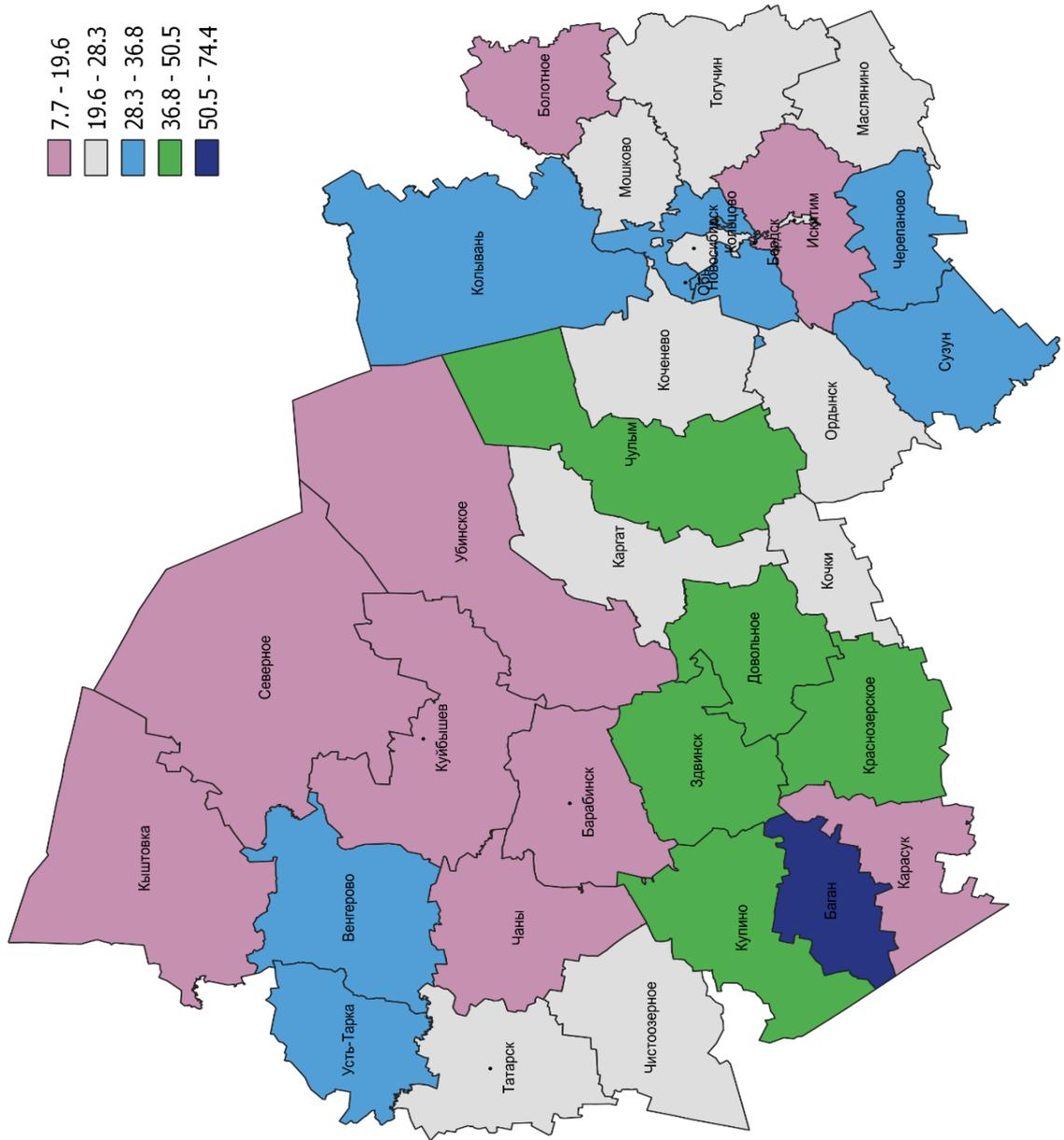
(миллионов рублей)





1.34. ВЫРУЧКА ОТ РЕАЛИЗАЦИИ ТОВАРОВ (РАБОТ, УСЛУГ) В РАСЧЕТЕ НА ОДНО ПРЕДПРИЯТИЕ ПО МУНИЦИПАЛЬНЫМ ОБРАЗОВАНИЯМ НОВОСИБИРСКОЙ ОБЛАСТИ

(миллионов рублей)



1.35. ВЫРУЧКА ОТ РЕАЛИЗАЦИИ ТОВАРОВ (РАБОТ, УСЛУГ) ПО ВИДАМ НОВОСИБИРСКОЙ

(ТЫСЯЧ

	Всего	из них по видам							
		сельское, лесное хозяйство, охота, рыболовство и рыбоводство	добыча полезных ископаемых	обрабатывающие производства	обеспечение электрической энергией, газом и паром; кондиционирование воздуха	водоснабжение; водоотведение, организация сбора и утилизации отходов, деятельность по ликвидации загрязнений	строительство	торговля оптовая и розничная; ремонт автотранспортных средств и мотоциклов	транспорт и хранение
Новосибирская область	1 799 280 349	28 811 040	4 546 138	256 423 781	7 654 327	13 662 968	199 984 014	926 968 555	116 317 238
Городские округа	1 634 553 621	912 795	1 715 491	223 125 156	5 907 842	12 567 152	188 555 857	864 504 186	103 293 715
г. Новосибирск	1 561 381 579	745 328	1 695 472	202 062 804	4 851 327	12 341 300	184 159 187	832 239 735	99 504 891
г. Бердск	35 421 991	131 801	-	11 851 065	382 544	83 375	2 405 835	14 543 656	1 316 775
г. Искитим	12 961 983	-	-	2 876 653	534 877	... ¹⁾	612 539	6 452 254	1 480 325
г. Обь	11 770 889	... ¹⁾	-	3 560 066	... ¹⁾	139 048	519 437	3 804 252	805 915
р.п. Кольцово	12 998 074	... ¹⁾	... ¹⁾	2 760 232	... ¹⁾	... ¹⁾	858 859	7 464 288	185 808
Муниципальные районы	164 627 048	27 898 245	2 830 647	33 298 625	1 746 485	1 095 816	11 428 157	62 369 904	13 023 523
Баганский	2 231 164	1 502 829	-	... ¹⁾	-	... ¹⁾	... ¹⁾	284 663	... ¹⁾
Барабинский	2 204 205	603 593	-	724 866	-	... ¹⁾	71 753	593 143	... ¹⁾
Болотнинский	1 654 501	344 694	-	251 302	-	... ¹⁾	311 181	361 620	255 109
Венгеровский	1 520 208	906 233	-	29 875	... ¹⁾	... ¹⁾	65 503	462 801	... ¹⁾
Доволенский	1 150 467	735 347	-	194 200	-	-	-	136 383	-
Здвинский	1 312 253	836 837	-	... ¹⁾	... ¹⁾	... ¹⁾	-	... ¹⁾	297 801
Искитимский	4 964 368	1 228 624	... ¹⁾	483 343	100 342	... ¹⁾	347 255	1 383 450	665 607
Карасукский	2 111 181	853 764	-	90 718	... ¹⁾	... ¹⁾	425 570	506 609	66 950
Каргатский	1 058 924	437 053	-	21 499	-	... ¹⁾	... ¹⁾	441 669	... ¹⁾
Колыванский	7 067 597	1 214 352	348 091	1 259 140	-	25 171	508 882	3 524 111	56 790
Коченевский	5 826 131	1 911 146	... ¹⁾	1 111 316	-	11 818	371 817	1 879 267	177 398
Кочковский	1 099 590	699 425	-	... ¹⁾	... ¹⁾	-	42 184	319 072	... ¹⁾
Краснозерский	4 892 629	2 292 805	-	199 937	... ¹⁾	120 586	496 687	1 331 062	142 117
Куйбышевский	5 368 678	475 836	-	1 063 058	... ¹⁾	-	312 461	1 729 184	1 142 316
Купинский	3 867 955	1 429 029	-	1 930 103	-	-	196 854	170 641	7 051
Кыштовский	160 858	28 783	-	... ¹⁾	-	-	104 458	-	... ¹⁾
Маслянинский	3 160 973	126 309	1 137 844	331 826	... ¹⁾	... ¹⁾	215 539	802 147	274 503
Мошковский	5 275 235	284 052	-	1 068 594	... ¹⁾	... ¹⁾	196 490	1 983 716	1 397 758
Новосибирский	80 203 231	2 318 847	968 791	18 919 848	466 910	299 826	6 075 888	37 606 266	6 629 871
Ордынский	3 376 577	1 590 977	-	614 011	... ¹⁾	... ¹⁾	256 210	720 833	66 976
Северный	386 489	52 236	-	... ¹⁾	... ¹⁾	... ¹⁾	-	76 051	... ¹⁾
Сузунский	3 675 644	1 299 877	-	1 098 931	... ¹⁾	... ¹⁾	50 785	656 450	... ¹⁾
Татарский	3 690 272	1 561 177	-	224 900	... ¹⁾	... ¹⁾	230 523	1 141 977	237 634
Тогучинский	6 303 467	1 378 114	... ¹⁾	1 894 527	... ¹⁾	171 325	501 239	1 533 769	408 683
Убинский	599 302	136 433	-	30 368	-	-	42 737	366 204	... ¹⁾
Усть-Таркский	1 178 758	1 020 910	-	-	... ¹⁾	-	... ¹⁾	49 915	... ¹⁾
Чановский	1 222 862	428 914	-	64 699	... ¹⁾	... ¹⁾	44 250	460 766	... ¹⁾
Черепановский	6 105 258	1 711 064	-	748 511	88 684	... ¹⁾	259 685	2 746 009	231 839
Чистоозерный	736 972	325 590	-	16 472	-	... ¹⁾	... ¹⁾	276 850	... ¹⁾
Чулымский	2 221 299	163 394	... ¹⁾	773 500	... ¹⁾	... ¹⁾	215 516	806 095	173 236



ЭКОНОМИЧЕСКОЙ ДЕЯТЕЛЬНОСТИ ПО МУНИЦИПАЛЬНЫМ ОБРАЗОВАНИЯМ

ОБЛАСТИ

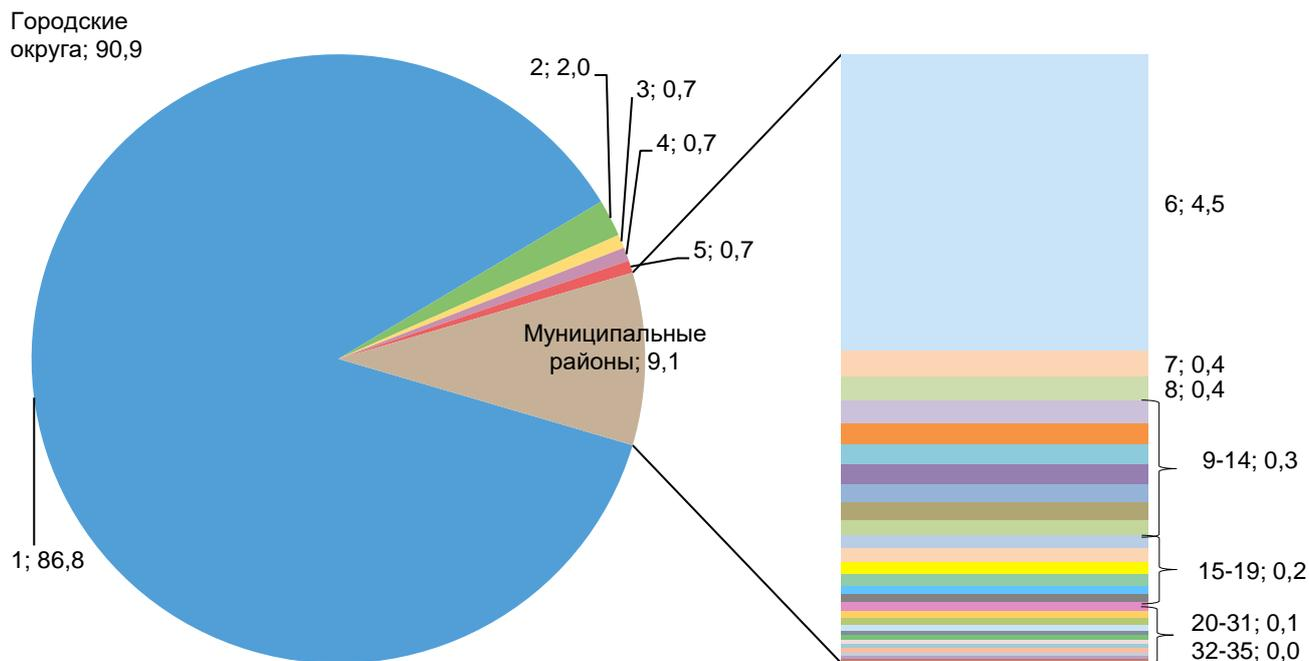
рублей)

экономической деятельности:										
деятельность гостиниц и предприятий общественного питания	деятельность в области информации и связи	деятельность финансовая и страховая	деятельность по операциям с недвижимым имуществом	деятельность профессиональная, научная и техническая	деятельность административная и сопутствующие дополнительные услуги	образование	деятельность в области здравоохранения и социальных услуг	деятельность в области культуры, спорта, организации досуга и развлечений	предоставление прочих видов услуг	
20 655 260	27 406 385	13 846 114	72 900 355	52 122 435	31 794 005	316 834	17 690 780	2 225 330	5 954 792	Новосибирская область
19 818 398	26 200 002	13 804 130	67 846 316	51 388 278	30 131 149	300 051	17 001 295	1 974 863	5 506 946	Городские округа
18 219 057	25 513 891	13 225 983	65 031 766	49 347 744	29 419 884	294 950	15 417 452	1 957 094	5 353 715	г. Новосибирск
550 801	300 068	41 261	1 526 336	494 229	474 448	... ¹⁾	1 165 560	16 982	136 207	г. Бердск
27 026	... ¹⁾	7 693	518 503	71 413	110 515	... ¹⁾	248 474	... ¹⁾	14 958	г. Искитим
984 688	218 277	-	473 231	991 683	67 878	... ¹⁾	27 416	-	1 733	г. Обь
36 826	166 373	529 194	291 709	483 210	58 423	-	142 393	... ¹⁾	... ¹⁾	р.п. Кольцово
836 863	1 206 383	41 983	5 054 040	728 941	1 662 856	16 783	689 485	250 468	447 847	Муниципальные районы
-	-	-	-	-	-	-	-	-	-	Баганский
35 628	... ¹⁾	-	73 887	... ¹⁾	18 837	-	13 898	-	... ¹⁾	Барабинский
... ¹⁾	... ¹⁾	-	21 747	... ¹⁾	... ¹⁾	-	11 079	... ¹⁾	9 770	Болотнинский
... ¹⁾	-	-	-	-	-	-	-	-	-	Венгеровский
-	-	-	-	-	-	-	... ¹⁾	-	... ¹⁾	Доволенский
... ¹⁾	-	-	-	-	-	-	-	-	-	Здвинский
... ¹⁾	... ¹⁾	... ¹⁾	226 190	51 587	163 345	-	27 988	-	... ¹⁾	Искитимский
... ¹⁾	... ¹⁾	-	98 419	23 386	19 591	... ¹⁾	... ¹⁾	-	5 096	Карасукский
... ¹⁾	-	-	12 840	... ¹⁾	... ¹⁾	-	... ¹⁾	-	-	Каргатский
... ¹⁾	... ¹⁾	-	56 829	2 707	6 846	... ¹⁾	11 316	-	... ¹⁾	Колыванский
130 367	899	-	135 247	25 401	12 978	... ¹⁾	... ¹⁾	-	14 020	Коченевский
-	-	-	... ¹⁾	-	... ¹⁾	-	-	-	-	Кочковский
... ¹⁾	... ¹⁾	-	12 628	50 646	2 105	... ¹⁾	168 688	-	... ¹⁾	Краснозерский
61 217	115 580	... ¹⁾	262 014	51 550	58 608	-	51 214	8 361	... ¹⁾	Куйбышевский
41 057	... ¹⁾	-	18 038	... ¹⁾	... ¹⁾	-	... ¹⁾	-	-	Купинский
-	-	-	... ¹⁾	-	-	-	-	-	-	Кыштовский
30 266	... ¹⁾	... ¹⁾	75 316	... ¹⁾	62 676	-	11 636	-	... ¹⁾	Маслянинский
58 873	... ¹⁾	12 925	127 066	51 433	37 338	-	16 672	... ¹⁾	-	Мошковский
302 544	993 221	9 216	3 375 128	424 196	1 089 221	... ¹⁾	241 960	242 082	239 117	Новосибирский
25 216	... ¹⁾	-	26 186	6 184	... ¹⁾	-	17 632	-	-	Ордынский
... ¹⁾	-	-	... ¹⁾	-	-	-	-	-	-	Северный
12 056	... ¹⁾	-	39 667	-	... ¹⁾	-	-	-	... ¹⁾	Сузунский
... ¹⁾	6 538	... ¹⁾	37 516	9 655	11 230	-	... ¹⁾	-	... ¹⁾	Татарский
... ¹⁾	3 195	... ¹⁾	126 331	2 025	... ¹⁾	-	5 991	-	... ¹⁾	Тогучинский
-	-	-	... ¹⁾	-	-	-	-	-	-	Убинский
-	-	-	-	-	... ¹⁾	-	-	-	-	Усть-Тарковский
... ¹⁾	-	-	20 346	3 645	... ¹⁾	-	-	-	-	Чановский
2 936	... ¹⁾	-	211 447	... ¹⁾	24 521	-	15 145	-	... ¹⁾	Черепановский
-	-	-	... ¹⁾	-	-	-	-	-	-	Чистоозерный
-	... ¹⁾	... ¹⁾	... ¹⁾	-	... ¹⁾	-	-	-	-	Чулымский



1.36. СТРУКТУРА ВЫРУЧКИ ОТ РЕАЛИЗАЦИИ ТОВАРОВ (РАБОТ, УСЛУГ) ПО МУНИЦИПАЛЬНЫМ ОБРАЗОВАНИЯМ НОВОСИБИРСКОЙ ОБЛАСТИ

(в процентах к итогу)



- | | | | |
|---------------------|---------------------|--------------------|-----------------------|
| ■ 1. г. Новосибирск | ■ 2. г. Бердск | ■ 3. р.п. Кольцово | ■ 4. г. Искитим |
| ■ 5. г. Обь | ■ 6. Новосибирский | ■ 7. Колыванский | ■ 8. Тогучинский |
| ■ 9. Черепановский | ■ 10. Коченевский | ■ 11. Куйбышевский | ■ 12. Мошковский |
| ■ 13. Искитимский | ■ 14. Краснозерский | ■ 15. Купинский | ■ 16. Татарский |
| ■ 17. Сузунский | ■ 18. Ордынский | ■ 19. Маслянинский | ■ 20. Баганский |
| ■ 21. Чулымский | ■ 22. Барабинский | ■ 23. Карасукский | ■ 24. Болотнинский |
| ■ 25. Венгеровский | ■ 26. Здвинский | ■ 27. Чановский | ■ 28. Усть-Тарковский |
| ■ 29. Доволенский | ■ 30. Кочковский | ■ 31. Каргатский | ■ 32. Чистоозерный |
| ■ 33. Убинский | ■ 34. Северный | ■ 35. Кыштовский | |



1.37. ГРУППИРОВКА ЮРИДИЧЕСКИХ ЛИЦ ПО ЧИСЛЕННОСТИ РАБОТНИКОВ ПО ФОРМАМ СОБСТВЕННОСТИ И ОРГАНИЗАЦИОННО - ПРАВОВЫМ ФОРМАМ

(единиц)

	Всего ¹⁾	из них по численности работников, человек										
		0	1	2-4	5-9	10-15	16-19	20-49	50-99	100	101-249	250 и более
Всего	46 208	1 565	16 374	13 698	6 636	2 910	1 028	2 698	975	8	293	23
по формам собственности:												
Частная собственность	45 581	1 542	16 206	13 537	6 545	2 866	1 008	2 618	945	8	283	23
Смешанная российская собственность	67	1	13	17	10	7	1	8	4	-	6	-
смешанная российская собственность с долей государственной собственности	44	1	11	13	6	4	-	4	2	-	3	-
смешанная российская собственность с долей федеральной собственности	30	-	10	8	4	2	-	2	2	-	2	-
смешанная российская собственность с долей собственности субъектов Российской Федерации	14	1	1	5	2	2	-	2	-	-	1	-
иная смешанная российская собственность	23	-	2	4	4	3	1	4	2	-	3	-
Собственность российских граждан, постоянно проживающих за границей	15	-	6	4	3	1	-	1	-	-	-	-
Собственность потребительской кооперации	71	-	3	3	11	9	4	31	9	-	1	-
Собственность общественных объединений	4	-	-	3	-	-	-	-	1	-	-	-
Иностранная собственность	329	20	101	104	42	17	8	22	12	-	3	-
собственность иностранных юридических лиц	14	-	2	1	2	1	1	1	5	-	1	-
собственность иностранных граждан и лиц без гражданства	314	20	99	103	40	16	7	20	7	-	2	-
смешанная иностранная собственность	1	-	-	-	-	-	-	1	-	-	-	-
Совместная российская и иностранная собственность	141	2	45	30	25	10	7	18	4	-	-	-
совместная частная и иностранная собственность	141	2	45	30	25	10	7	18	4	-	-	-
по организационно- правовым формам:												
Организационно-правовые формы юридических лиц, являющихся коммерческими корпоративными организациями	46 034	1 557	16 340	13 657	6 614	2 894	1 020	2 665	964	8	292	23
хозяйственные товарищества	-	-	-	-	-	-	-	-	-	-	-	-
полные товарищества	-	-	-	-	-	-	-	-	-	-	-	-
хозяйственные общества	45 880	1 547	16 309	13 622	6 592	2 881	1 015	2 654	945	8	284	23
акционерные общества	703	10	83	108	111	87	35	110	77	2	78	2
публичные акционерные общества	106	2	8	13	12	18	7	19	16	-	11	-
непубличные акционерные общества	597	8	75	95	99	69	28	91	61	2	67	2
общества с ограниченной ответственностью	45 177	1 537	16 226	13 514	6 481	2 794	980	2 544	868	6	206	21
производственные кооперативы (артели)	78	2	5	11	14	6	3	10	19	-	8	-
сельскохозяйственные производственные кооперативы	51	1	3	3	6	3	3	7	17	-	8	-
производственные кооперативы (кроме сельскохозяйственных производственных кооперативов)	27	1	2	8	8	3	-	3	2	-	-	-
крестьянские (фермерские) хозяйства	76	8	26	24	8	7	2	1	-	-	-	-
Организационно-правовые формы юридических лиц, являющихся некоммерческими корпоративными организациями	174	8	34	41	22	16	8	33	11	-	1	-
потребительские кооперативы	174	8	34	41	22	16	8	33	11	-	1	-

1) В итоговую графу включены данные предприятий, которые по предельным значениям не могут быть отнесены к субъектам малого и среднего предпринимательства (имеют среднюю численность работников свыше 250 человек), но в соответствии с Федеральным законом от 24.07.2007 № 209-ФЗ «О развитии малого и среднего предпринимательства в Российской Федерации» (ст.4 п.4) категория субъекта малого и среднего предпринимательства изменяется только в случае, если предельные значения выше или ниже предельных значений, указанных в течение трех календарных лет, следующих один за другим.



1.38. ГРУППИРОВКА ВЫРУЧКИ ОТ РЕАЛИЗАЦИИ ПО ФОРМАМ СОБСТВЕННОСТИ

(ТЫСЯЧ)

	Всего ¹⁾	из них по численности				
		0	1	2-4	5-9	10-15
Всего	1 799 280 349	14 595 928	133 759 677	266 567 885	279 581 878	186 735 371
по формам						
Частная собственность	1 762 363 163	14 556 306	130 901 700	263 089 803	277 165 828	184 989 161
Смешанная российская собственность	3 676 444	...	17 395	523 178	83 949	109 654
смешанная российская собственность с долей государственной собственности	2 594 756	490 371	47 223	66 719
смешанная российская собственность с долей федеральной собственности	1 905 554	-	14 722	62 411	37 509	...
смешанная российская собственность с долей собственности субъектов Российской Федерации	689 202	427 960
иная смешанная российская собственность	1 081 688	-	...	32 807	36 726	42 935
Собственность российских граждан, постоянно проживающих за границей	365 235	-	23 554	123 611	119 337	...
Собственность потребительской кооперации	3 946 610	-	5 680	29 811	128 689	281 803
Собственность общественных объединений	402 175	-	-	381 272	-	-
Иностранная собственность	20 538 517
собственность иностранных юридических лиц	...	-
собственность иностранных граждан и лиц без гражданства	1 651 853	1 943 856	1 447 089	1 083 026
смешанная иностранная собственность	...	-	-	-	-	-
Совместная российская и иностранная собственность	7 988 206	...	572 082	458 597	509 452	187 147
совместная частная и иностранная собственность	7 988 206	...	572 082	458 597	509 452	187 147
по организационно -						
Организационно-правовые формы юридических лиц, являющихся коммерческими корпоративными организациями	1 794 724 775	...	133 670 220	266 471 714	279 438 980	186 432 413
хозяйственные товарищества	-	-	-	-	-	-
полные товарищества	-	-	-	-	-	-
хозяйственные общества	1 789 850 426	14 549 347	133 574 713	266 045 524	279 141 279	185 840 664
акционерные общества	74 086 773	1 605 141	1 379 772	1 565 053	3 665 636	5 685 840
публичные акционерные общества	8 363 243	...	54 677	488 967	234 826	473 331
непубличные акционерные общества	65 723 530	1 410 460	1 325 095	1 076 086	3 430 811	5 212 509
общества с ограниченной ответственностью	1 715 763 653	12 944 206	132 194 942	264 480 472	275 475 642	180 154 824
производственные кооперативы (артели)	9 635	70 204	125 396	91 206
сельскохозяйственные производственные кооперативы	7 058	52 509	38 919
производственные кооперативы (кроме сельскохозяйственных производственных кооперативов)	63 146	72 887	52 287
крестьянские (фермерские) хозяйства	...	-	85 872	355 986	172 306	500 544
Организационно-правовые формы юридических лиц, являющихся некоммерческими корпоративными организациями	4 555 574	...	89 457	96 172	142 898	302 957
потребительские кооперативы	4 555 574	...	89 457	96 172	142 898	302 957

1) В итоговую графу включены данные предприятий, которые по предельным значениям не могут быть отнесены к субъектам малого законом от 24.07.2007 № 209-ФЗ «О развитии малого и среднего предпринимательства в Российской Федерации» (ст.4, п.4) категория предельных значений, указанных в течение трех календарных лет, следующих один за другим.



**ТОВАРОВ (РАБОТ, УСЛУГ) ПО ЧИСЛЕННОСТИ РАБОТНИКОВ
И ОРГАНИЗАЦИОННО - ПРАВОВЫМ ФОРМАМ**
рублей)

работников, человек						
16-19	20-49	50-99	100	101-249	250 и более	
96 193 123	376 219 964	258 657 756	2 784 954	160 798 786	23 385 027	Всего
собственности:						
92 812 817	366 438 334	251 386 594	2 784 954	154 852 640	23 385 027	Частная собственность
...	512 573	909 682	-	1 514 920	-	Смешанная российская собственность
-	318 529	...	-	827 794	-	смешанная российская собственность с долей государственной собственности
-	-	...	-	смешанная российская собственность с долей федеральной собственности
-	...	-	-	...	-	смешанная российская собственность с долей собственности субъектов Российской Федерации
...	194 044	...	-	687 126	-	иная смешанная российская собственность
-	...	-	-	-	-	Собственность российских граждан, постоянно проживающих за границей
117 557	1 771 119	1 243 081	-	...	-	Собственность потребительской кооперации
-	-	...	-	-	-	Собственность общественных объединений
...	...	4 596 694	-	4 062 355	-	Иностранная собственность
...	...	1 352 759	-	...	-	собственность иностранных юридических лиц
2 843 091	2 023 336	3 243 935	-	...	-	собственность иностранных граждан и лиц без гражданства
-	...	-	-	-	-	смешанная иностранная собственность
386 744	5 372 742	500 802	-	-	-	Совместная российская и иностранная собственность
386 744	5 372 742	500 802	-	-	-	совместная частная и иностранная собственность
правовым формам:						
95 972 477	374 289 582	257 271 724	2 784 954	...	23 385 027	Организационно-правовые формы юридических лиц, являющихся коммерческими корпоративными организациями
-	-	-	-	-	-	хозяйственные товарищества
-	-	-	-	-	-	полные товарищества
95 595 293	373 789 232	255 950 271	2 784 954	159 194 122	23 385 027	хозяйственные общества
4 350 411	9 954 688	12 117 810	...	32 259 887	...	акционерные общества
371 074	1 664 480	2 204 680	-	2 676 528	-	публичные акционерные общества
3 979 338	8 290 209	9 913 130	...	29 583 359	...	непубличные акционерные общества
91 244 882	363 834 543	243 832 461	...	126 934 235	22 053 590	общества с ограниченной ответственностью
...	-	1 235 793	-	производственные кооперативы (артели)
195 968	218 224	1 225 804	-	1 235 793	-	сельскохозяйственные производственные кооперативы
-	167 100	...	-	-	-	производственные кооперативы (кроме сельскохозяйственных производственных кооперативов)
...	...	-	-	-	-	крестьянские (фермерские) хозяйства
220 646	1 930 382	1 386 032	-	...	-	Организационно-правовые формы юридических лиц, являющихся некоммерческими корпоративными организациями
220 646	1 930 382	1 386 032	-	...	-	потребительские кооперативы

и среднего предпринимательства (имеют среднюю численность работников свыше 250 человек), но в соответствии с Федеральным субъекта малого и среднего предпринимательства изменяется только в случае, если предельные значения выше или ниже



1.39. ГРУППИРОВКА ЮРИДИЧЕСКИХ ЛИЦ ПО ЧИСЛЕННОСТИ РАБОТНИКОВ (единиц)

	Всего ¹⁾	из них по численности				
		0	1	2-4	5-9	10-15
Всего	46 208	1 565	16 374	13 698	6 636	2 910
в том числе по видам деятельности:						
сельское, лесное хозяйство, охота, рыболовство и рыбоводство	598	21	133	123	68	46
промышленность	5 286	141	1 352	1 357	910	472
в том числе:						
добыча полезных ископаемых	30	1	6	8	2	1
обрабатывающие производства	4 854	128	1 252	1 252	831	439
в том числе:						
производство пищевых продуктов	569	9	116	141	73	67
производство напитков	101	1	23	23	21	14
производство табачных изделий	-	-	-	-	-	-
производство текстильных изделий	93	2	22	24	21	7
производство одежды	244	7	52	61	50	25
производство кожи и изделий из кожи	28	-	6	4	2	4
обработка древесины и производство изделий из дерева и пробки, кроме мебели, производство изделий из соломки и материалов для плетения	178	5	45	58	31	10
производство бумаги и бумажных изделий	82	-	14	22	14	10
деятельность полиграфическая и копирование носителей информации	292	9	91	96	52	16
производство кокса и нефтепродуктов	5	-	1	3	-	-
производство химических веществ и химических продуктов	210	12	45	62	40	20
производство лекарственных средств и материалов, применяемых в медицинских целях	28	-	3	6	4	5
производство резиновых и пластмассовых изделий	322	5	71	63	56	32
производство прочей неметаллической минеральной продукции	279	6	73	70	41	28
производство металлургическое	54	1	6	7	11	7
производство готовых металлических изделий, кроме машин и оборудования	710	18	197	190	136	55
производство компьютеров, электронных и оптических изделий	191	4	33	48	36	19
производство электрического оборудования	197	3	51	39	24	24
производство машин и оборудования, не включенных в другие группировки	247	12	61	55	37	31
производство автотранспортных средств, прицепов и полуприцепов	16	-	4	3	5	2
производство прочих транспортных средств и оборудования	20	-	6	4	3	1
производство мебели	330	11	116	110	53	16
производство прочих готовых изделий	137	2	37	31	30	13
ремонт и монтаж машин и оборудования	521	21	179	132	91	33
обеспечение электрической энергией, газом и паром; кондиционирование воздуха	197	9	49	46	37	5
водоснабжение; водоотведение, организация сбора и утилизации отходов, деятельность по ликвидации загрязнений	205	3	45	51	40	27
строительство	5 424	197	1 950	1 545	832	367
торговля оптовая и розничная; ремонт автотранспортных средств и мотоциклов	16 158	571	6 120	5 256	2 243	807
в том числе:						
торговля оптовая и розничная автотранспортными средствами и мотоциклами и их ремонт	1 578	49	579	505	230	89
торговля оптовая, кроме оптовой торговли автотранспортными средствами и мотоциклами	11 343	408	4 615	3 749	1 478	480
торговля розничная, кроме торговли автотранспортными средствами и мотоциклами	3 237	114	926	1 002	535	238
транспортировка и хранение	3 155	105	1 151	961	417	186
деятельность гостиниц и предприятий общественного питания	1 003	19	188	246	202	133
деятельность в области информации и связи	1 409	59	503	373	156	105
деятельность финансовая и страховая	379	20	158	115	36	25
деятельность по операциям с недвижимым имуществом	4 495	204	1 881	1 237	574	238
деятельность профессиональная, научная и техническая	4 036	141	1 610	1 236	542	224
деятельность административная и сопутствующие дополнительные услуги	2 118	50	738	583	260	139
образование	59	2	14	17	11	6
деятельность в области здравоохранения и социальных услуг	974	4	136	301	226	101
деятельность в области культуры, спорта, организации досуга и развлечений	332	10	161	82	34	21
предоставление прочих видов услуг	782	21	279	266	125	40

1) В итоговую графу включены данные предприятий, которые по предельным значениям не могут быть отнесены к субъектам малого законом от 24.07.2007 № 209-ФЗ «О развитии малого и среднего предпринимательства в Российской Федерации» (ст.4, п.4) категория значений, указанных в течение трех календарных лет, следующих один за другим.



ПО ВИДАМ ЭКОНОМИЧЕСКОЙ ДЕЯТЕЛЬНОСТИ

работников, человек						
16-19	20-49	50-99	100	101-249	250 и более	
1 028	2 698	975	8	293	23	Всего
13	75	69	1	47	2	в том числе по видам деятельности:
171	544	228	2	99	10	сельское, лесное хозяйство, охота, рыболовство и рыбоводство
-	5	3	-	4	-	промышленность
156	490	207	2	89	8	в том числе:
17	81	42	-	19	4	добыча полезных ископаемых
6	6	3	-	4	-	обрабатывающие производства
-	-	-	-	-	-	в том числе:
1	11	4	-	-	1	производство пищевых продуктов
12	27	10	-	-	-	производство напитков
3	5	4	-	-	-	производство табачных изделий
6	15	6	-	1	1	производство текстильных изделий
5	10	5	-	2	-	производство одежды
3	20	3	-	2	-	производство кожи и изделий из кожи
-	1	-	-	-	-	обработка древесины и производство изделий из дерева и пробки, кроме мебели, производство изделий из соломки и материалов для плетения
9	14	4	-	4	-	производство бумаги и бумажных изделий
-	5	2	1	2	-	деятельность полиграфическая и копирование носителей информации
11	46	28	-	9	1	производство кокса и нефтепродуктов
13	20	14	-	14	-	производство химических веществ и химических продуктов
5	9	6	-	2	-	производство лекарственных средств и материалов, применяемых в медицинских целях
20	66	22	-	6	-	производство резиновых и пластмассовых изделий
7	31	9	-	4	-	производство прочей неметаллической минеральной продукции
12	26	12	-	6	-	производство металлургическое
8	32	6	-	5	-	производство готовых металлических изделий, кроме машин и оборудования
-	1	-	-	1	-	производство компьютеров, электронных и оптических изделий
1	4	1	-	-	-	производство электрического оборудования
3	14	6	-	1	-	производство машин и оборудования, не включенных в другие группировки
1	10	9	1	3	-	производство автотранспортных средств, прицепов и полуприцепов
13	36	11	-	4	1	производство прочих транспортных средств и оборудования
7	29	9	-	5	1	производство мебели
8	20	9	-	1	1	производство прочих готовых изделий
103	310	91	-	26	3	ремонт и монтаж машин и оборудования
276	642	197	2	43	1	обеспечение электрической энергией, газом и паром; кондиционирование воздуха
31	71	19	-	5	-	водоснабжение; водоотведение, организация сбора и утилизации отходов, деятельность по ликвидации загрязнений
160	326	100	2	25	-	строительство
85	245	78	-	13	1	торговля оптовая и розничная; ремонт автотранспортных средств и мотоциклов
67	178	72	-	18	-	в том числе:
36	149	27	-	3	-	торговля оптовая и розничная автотранспортными средствами и мотоциклами и их ремонт
48	117	42	-	6	-	торговля оптовая, кроме оптовой торговли автотранспортными средствами и мотоциклами
5	10	6	1	2	1	торговля розничная, кроме торговли автотранспортными средствами и мотоциклами
86	193	72	-	7	3	транспортировка и хранение
85	146	40	-	11	1	деятельность гостиниц и предприятий общественного питания
60	191	80	1	15	1	деятельность в области информации и связи
3	6	-	-	-	-	деятельность финансовая и страховая
54	98	41	1	11	1	деятельность по операциям с недвижимым имуществом
6	11	4	-	3	-	деятельность профессиональная, научная и техническая
15	28	6	-	2	-	деятельность административная и сопутствующие дополнительные услуги
						образование
						деятельность в области здравоохранения и социальных услуг
						деятельность в области культуры, спорта, организации досуга и развлечений
						предоставление прочих видов услуг

и среднего предпринимательства (имеют среднюю численность работников свыше 250 человек), но в соответствии с Федеральным субъекта малого и среднего предпринимательства изменяется только в случае, если предельные значения выше или ниже предельных



1.40. ГРУППИРОВКА ВЫРУЧКИ ОТ РЕАЛИЗАЦИИ ТОВАРОВ (РАБОТ, УСЛУГ)

(ТЫСЯЧ)

	Всего ¹⁾	из них по численности				
		0	1	2-4	5-9	10-15
Всего	1 799 280 349	14 595 928	133 759 677	266 567 885	279 581 878	186 735 371
в том числе по видам деятельности:						
сельское, лесное хозяйство, охота, рыболовство и рыбоводство	28 811 040	99 397	380 645	1 035 171	1 643 311	1 833 158
промышленность	282 287 213	... ¹⁾	5 907 129	15 255 131	26 839 015	22 279 044
в том числе:						
добыча полезных ископаемых	4 546 138	1 129 428	22 889	92 875	... ¹⁾	... ¹⁾
обрабатывающие производства	256 423 781	... ¹⁾	5 390 828	13 583 471	21 634 151	19 933 380
в том числе:						
производство пищевых продуктов	51 686 371	22 996	509 998	2 270 529	2 474 419	2 160 572
производство напитков	3 052 799	17	39 944	115 538	227 378	330 043
производство табачных изделий	-	-	-	-	-	-
производство текстильных изделий	3 422 319	647	62 607	173 057	328 692	123 972
производство одежды	4 527 301	7 200	116 029	254 850	685 756	522 123
производство кожи и изделий из кожи	888 357	-	40 500	44 779	... ¹⁾	39 259
обработка древесины и производство изделий из дерева и пробки, кроме мебели, производство изделий из соломки и материалов для плетения	5 426 840	8 927	97 318	534 543	647 998	398 369
производство бумаги и бумажных изделий	6 843 545	-	50 863	343 586	450 495	414 841
деятельность полиграфическая и копирование носителей информации	6 264 770	15 023	321 245	826 323	713 296	433 255
производство кокса и нефтепродуктов	142 730	-	-	42 824	-	-
производство химических веществ и химических продуктов	11 930 144	... ¹⁾	290 016	740 254	1 449 055	1 460 431
производство лекарственных средств и материалов, применяемых в медицинских целях	3 698 595	-	2 288	61 261	77 466	229 472
производство резиновых и пластмассовых изделий	26 679 054	465 260	358 216	956 131	2 660 621	2 881 919
производство прочей неметаллической минеральной продукции	18 527 784	1 062 393	407 929	975 161	1 587 703	1 756 772
производство металлургическое	12 415 351	2 496 936	122 942	147 515	694 812	609 169
производство готовых металлических изделий, кроме машин и оборудования	32 312 045	... ¹⁾	948 892	1 973 909	3 496 171	2 807 195
производство компьютеров, электронных и оптических изделий	9 580 768	1 930 643	100 818	429 327	826 417	776 373
производство электрического оборудования	17 497 104	1 695 175	224 851	570 766	1 321 758	1 580 546
производство машин и оборудования, не включенных в другие группировки	11 423 235	809 061	284 865	674 694	936 513	1 349 971
производство автотранспортных средств, прицепов и полуприцепов	1 657 427	-	8 230	207 672	106 966	... ¹⁾
производство прочих транспортных средств и оборудования	1 165 849	345 102	70 157	16 404	10 968	... ¹⁾
производство мебели	5 835 370	... ¹⁾	387 427	724 375	921 272	399 533
производство прочих готовых изделий	7 198 863	... ¹⁾	174 072	411 168	814 973	375 270
ремонт и монтаж машин и оборудования	14 247 161	... ¹⁾	771 623	1 088 806	1 194 946	1 208 263
обеспечение электрической энергией, газом и паром; кондиционирование воздуха	7 654 327	... ¹⁾	121 320	774 124	1 470 710	142 083
водоснабжение; водоотведение, организация сбора и утилизации отходов, деятельность по ликвидации загрязнений	13 662 968	808	372 092	804 661	3 677 524	2 157 019
строительство	199 984 014	2 015 799	17 471 612	28 759 300	29 058 612	25 074 420
торговля оптовая и розничная; ремонт автотранспортных средств и мотоциклов	926 968 555	... ¹⁾	73 310 288	164 760 894	173 832 333	95 285 386
в том числе:						
торговля оптовая и розничная автотранспортными средствами и мотоциклами и их ремонт	80 848 498	504 444	3 934 124	8 713 693	12 780 871	7 370 876
торговля оптовая, кроме оптовой торговли автотранспортными средствами и мотоциклами	716 284 738	... ¹⁾	64 589 782	143 594 679	144 269 677	73 742 665
торговля розничная, кроме торговли автотранспортными средствами и мотоциклами	129 835 320	... ¹⁾	4 786 383	12 452 523	16 781 785	14 171 845
транспортировка и хранение	116 317 238	820 503	11 906 587	22 108 614	16 593 887	14 050 140
деятельность гостиниц и предприятий общественного питания	20 655 260	215 624	993 696	1 779 286	2 890 314	2 858 838
деятельность в области информации и связи	27 406 385	358 132	1 676 687	2 364 134	2 449 578	2 895 039
деятельность финансовая и страховая	13 846 114	22 784	815 417	3 506 401	631 653	2 007 338
деятельность по операциям с недвижимым имуществом	72 900 355	1 609 067	12 255 694	12 212 470	10 205 680	8 084 857
деятельность профессиональная, научная и техническая	52 122 435	2 887 368	5 743 798	7 193 868	6 862 141	5 327 141
деятельность административная и сопутствующие дополнительные услуги	31 794 005	168 457	1 942 546	4 828 986	3 823 152	2 668 251
образование	316 834	138	16 934	47 648	68 208	79 834
деятельность в области здравоохранения и социальных услуг	17 690 780	627	153 047	924 849	1 451 276	1 729 006
деятельность в области культуры, спорта, организации досуга и развлечений	2 225 330	11 467	226 693	226 301	247 690	453 855
предоставление прочих видов услуг	5 954 792	... ¹⁾	569 837	990 511	970 159	784 129

1) В итоговую графу включены данные предприятий, которые по предельным значениям не могут быть отнесены к субъектам малого законом от 24.07.2007 № 209-ФЗ «О развитии малого и среднего предпринимательства в Российской Федерации» (ст.4 п.4) категории значений, указанных в течение трех календарных лет, следующих один за другим.



ПО ЧИСЛЕННОСТИ РАБОТНИКОВ ПО ВИДАМ ЭКОНОМИЧЕСКОЙ ДЕЯТЕЛЬНОСТИ

рублей)

рабочников, человек						
16-19	20-49	50-99	100	101-249	250 и более	
96 193 123	376 219 964	258 657 756	2 784 954	160 798 786	23 385 027	Всего
737 772	5 055 325	6 809 033	... ¹⁾	9 976 557	... ¹⁾	в том числе по видам деятельности:
11 558 082	56 528 559	56 146 884	... ¹⁾	54 448 975	10 918 065	сельское, лесное хозяйство, охота, рыболовство и рыбоводство
-	289 253	760 683	-	2 147 816	-	промышленность
9 674 290	50 551 644	54 026 799	... ¹⁾	50 659 463	9 705 220	в том числе:
1 398 259	11 677 122	12 059 571	-	12 105 154	7 007 751	добыча полезных ископаемых
171 564	266 267	317 235	-	1 584 813	-	обрабатывающие производства
-	-	-	-	-	-	в том числе:
... ¹⁾	853 551	482 918	-	-	... ¹⁾	производство пищевых продуктов
546 248	1 155 750	1 239 346	-	-	-	производство напитков
27 232	273 732	456 381	-	-	-	производство табачных изделий
262 831	1 013 154	1 104 013	-	... ¹⁾	... ¹⁾	производство текстильных изделий
455 109	1 422 160	1 303 226	-	... ¹⁾	-	производство одежды
82 912	1 486 524	513 930	-	... ¹⁾	-	производство кожи и изделий из кожи
-	... ¹⁾	-	-	-	-	обработка древесины и производство изделий из дерева и пробки, кроме мебели, производство изделий из соломки и материалов для плетения
203 939	1 698 042	... ¹⁾	-	1 617 664	-	производство бумаги и бумажных изделий
-	344 762	... ¹⁾	... ¹⁾	... ¹⁾	-	деятельность полиграфическая и копирование носителей информации
538 605	5 552 925	6 659 480	-	6 374 689	... ¹⁾	производство кокса и нефтепродуктов
1 642 191	2 216 361	3 764 525	-	5 114 751	-	производство химических веществ и химических продуктов
828 428	2 063 415	4 922 888	-	... ¹⁾	-	производство лекарственных средств и материалов, применяемых в медицинских целях
949 010	... ¹⁾	6 856 145	-	3 392 378	-	производство резиновых и пластмассовых изделий
358 786	2 342 557	1 846 946	-	968 900	-	производство прочей неметаллической минеральной продукции
942 844	4 042 712	3 921 440	-	3 197 012	-	производство металлургическое
314 019	2 530 026	1 347 242	-	3 176 844	-	производство готовых металлических изделий, кроме машин и оборудования
-	... ¹⁾	-	-	... ¹⁾	-	производство компьютеров, электронных и оптических изделий
... ¹⁾	635 325	-	-	-	-	производство электрического оборудования
73 022	776 226	1 516 583	-	... ¹⁾	-	производство машин и оборудования, не включенных в другие группировки
... ¹⁾	773 370	2 101 478	... ¹⁾	2 030 298	-	производство автотранспортных средств, прицепов и полуприцепов
758 403	3 563 024	1 571 165	-	2 578 643	... ¹⁾	производство прочих транспортных средств и оборудования
249 128	2 409 773	876 703	-	1 298 600	... ¹⁾	производство мебели
1 634 663	3 277 890	482 699	-	... ¹⁾	... ¹⁾	производство прочих готовых изделий
9 740 416	43 337 121	22 709 901	-	17 311 618	4 505 216	ремонт и монтаж машин и оборудования
50 548 437	194 106 902	119 464 595	... ¹⁾	47 933 194	... ¹⁾	обеспечение электрической энергией, газом и паром; кондиционирование воздуха
4 688 236	20 028 564	18 087 574	-	4 740 116	-	водоснабжение; водоотведение, организация сбора и утилизации отходов, деятельность по ликвидации загрязнений
38 499 134	138 365 647	76 374 486	... ¹⁾	32 538 670	-	строительство
7 361 067	35 712 692	25 002 535	-	10 654 408	... ¹⁾	торговля оптовая и розничная; ремонт автотранспортных средств и мотоциклов
7 825 579	20 354 965	14 452 885	-	8 204 078	-	в том числе:
951 922	7 675 580	2 640 971	-	649 031	-	торговля оптовая и розничная автотранспортными средствами и мотоциклами и их ремонт
1 560 805	7 721 179	6 182 193	-	2 198 639	-	торговля оптовая, кроме оптовой торговли автотранспортными средствами и мотоциклами
350 603	1 077 704	3 227 618	... ¹⁾	... ¹⁾	... ¹⁾	торговля розничная, кроме торговли автотранспортными средствами и мотоциклами
5 052 723	12 184 280	7 325 642	-	1 952 474	2 017 468	транспортировка и хранение
3 499 056	10 543 632	5 617 670	-	3 707 474	... ¹⁾	деятельность гостиниц и предприятий общественного питания
1 082 511	7 719 325	5 154 080	... ¹⁾	3 354 358	... ¹⁾	деятельность в области информации и связи
37 334	66 739	-	-	-	-	деятельность финансовая и страховая
1 198 744	4 639 978	4 734 343	... ¹⁾	2 490 984	... ¹⁾	деятельность по операциям с недвижимым имуществом
120 571	573 856	97 732	-	267 167	-	деятельность профессиональная, научная и техническая
267 020	1 133 481	605 002	-	... ¹⁾	-	деятельность административная и сопутствующие дополнительные услуги
						образование
						деятельность в области здравоохранения и социальных услуг
						деятельность в области культуры, спорта, организации досуга и развлечений
						предоставление прочих видов услуг

и среднего предпринимательства (имеют среднюю численность работников свыше 250 человек), но в соответствии с Федеральным субъекта малого и среднего предпринимательства изменяется только в случае, если предельные значения выше или ниже предельных



**1.41. ЧИСЛО СУБЪЕКТОВ МАЛОГО И СРЕДНЕГО ПРЕДПРИНИМАТЕЛЬСТВА -
ЮРИДИЧЕСКИХ ЛИЦ НА 1000 ЧЕЛОВЕК НАСЕЛЕНИЯ ПО МУНИЦИПАЛЬНЫМ
ОБРАЗОВАНИЯМ НОВОСИБИРСКОЙ ОБЛАСТИ**

	Число субъектов малого и среднего предпринимательства - юридических лиц на 1000 человек населения
Новосибирская область	23,1
Городские округа	32,0
г. Новосибирск	34,1
г. Бердск	17,4
г. Искитим	11,3
г. Обь	11,2
р.п. Кольцово	23,9
Муниципальные районы	6,1
Баганский	2,0
Барабинский	3,2
Болотнинский	4,3
Венгеровский	2,3
Доволенский	1,9
Здвинский	1,9
Искитимский	5,4
Карасукский	3,2
Каргатский	2,7
Колыванский	9,3
Коченевский	4,6
Кочковский	3,2
Краснозерский	3,9
Куйбышевский	5,3
Купинский	3,3
Кыштовский	2,1
Маслянинский	5,0
Мошковский	5,5
Новосибирский	16,9
Ордынский	4,3
Северный	2,6
Сузунский	3,4
Татарский	3,5
Тогучинский	5,0
Убинский	2,3
Усть-Таркский	2,9
Чановский	3,5
Черепановский	4,5
Чистоозерный	2,0
Чулымский	2,5





2. ОСНОВНЫЕ ФОНДЫ (СРЕДСТВА) И ИНВЕСТИЦИИ В ОСНОВНОЙ КАПИТАЛ

2.1. ОСНОВНЫЕ ФОНДЫ ПО ВИДАМ ЭКОНОМИЧЕСКОЙ ДЕЯТЕЛЬНОСТИ

(на конец года по полной учетной стоимости; тысяч рублей)

	Всего	в том числе по категориям:		
		средние предприятия	малые предприятия	
			всего	из них микропредприятия
Всего	334 231 824	53 605 333	280 626 491	155 936 580
в том числе по видам деятельности:				
сельское, лесное хозяйство, охота, рыболовство и рыбоводство	46 102 485	19 039 188	27 063 297	7 613 031
промышленность	56 620 670	17 598 970	39 021 700	16 513 286
в том числе:				
добыча полезных ископаемых	1 299 030	851 813	447 217	184 150
обрабатывающие производства	50 614 351	15 907 797	34 706 554	14 391 420
в том числе:				
производство пищевых продуктов	7 501 940	3 479 887	4 022 053	1 747 951
производство напитков	1 924 115	309 213	1 614 902	676 127
производство табачных изделий	-	-	-	-
производство текстильных изделий	405 049	... ¹⁾	... ¹⁾	129 638
производство одежды	394 311	-	394 311	180 202
производство кожи и изделий из кожи	100 852	... ¹⁾	... ¹⁾	38 001
обработка древесины и производство изделий из дерева и пробки, кроме мебели, производство изделий из соломки и материалов для плетения	1 332 837	... ¹⁾	... ¹⁾	430 730
производство бумаги и бумажных изделий	1 472 640	... ¹⁾	... ¹⁾	1 003 476
деятельность полиграфическая и копирование носителей информации	1 164 201	... ¹⁾	... ¹⁾	346 563
производство кокса и нефтепродуктов	37 190	-	37 190	3 305
производство химических веществ и химических продуктов	3 719 766	2 314 844	1 404 922	831 357
производство лекарственных средств и материалов, применяемых в медицинских целях	806 494	... ¹⁾	... ¹⁾	89 530
производство резиновых и пластмассовых изделий	6 628 895	1 339 031	5 289 864	2 221 282
производство прочей неметаллической минеральной продукции	6 067 296	2 429 702	3 637 594	843 348
производство металлургическое	1 396 538	... ¹⁾	... ¹⁾	373 346
производство готовых металлических изделий, кроме машин и оборудования	5 390 961	2 069 482	3 321 479	1 125 873
производство компьютеров, электронных и оптических изделий	1 987 155	529 088	1 458 067	183 459
производство электрического оборудования	2 052 036	512 941	1 539 095	433 460
производство машин и оборудования, не включенных в другие группировки	4 020 857	656 656	3 364 201	3 014 084
производство автотранспортных средств, прицепов и полуприцепов	438 646	... ¹⁾	... ¹⁾	18 120
производство прочих транспортных средств и оборудования	207 894	-	207 894	23 191
производство мебели	652 013	... ¹⁾	... ¹⁾	119 159
производство прочих готовых изделий	1 306 533	... ¹⁾	... ¹⁾	211 846
ремонт и монтаж машин и оборудования	1 606 132	... ¹⁾	... ¹⁾	347 372
обеспечение электрической энергией, газом и паром; кондиционирование воздуха	3 124 256	744 566	2 379 690	1 331 444
водоснабжение; водоотведение, организация сбора и утилизации отходов, деятельность по ликвидации загрязнений	1 583 033	... ¹⁾	... ¹⁾	606 272
строительство	22 875 763	3 516 786	19 358 977	8 776 682
торговля оптовая и розничная; ремонт автотранспортных средств и мотоциклов	34 272 898	5 044 808	29 228 090	14 152 365
в том числе:				
торговля оптовая и розничная автотранспортными средствами и мотоциклами и их ремонт	5 068 299	447 144	4 621 155	2 638 614
торговля оптовая, кроме оптовой торговли автотранспортными средствами и мотоциклами	24 079 893	4 420 073	19 659 820	8 745 216
торговля розничная, кроме торговли автотранспортными средствами и мотоциклами	5 124 706	177 591	4 947 115	2 768 535
транспортировка и хранение	19 465 377	1 967 940	17 497 437	9 272 917
деятельность гостиниц и предприятий общественного питания	7 899 199	741 926	7 157 273	1 948 603
деятельность в области информации и связи	2 998 296	381 335	2 616 961	981 171
деятельность финансовая и страховая	2 292 704	... ¹⁾	... ¹⁾	1 531 366
деятельность по операциям с недвижимым имуществом	109 870 507	991 063	108 879 444	78 333 300
деятельность профессиональная, научная и техническая	11 202 346	3 187 993	8 014 353	4 722 498
деятельность административная и сопутствующие дополнительные услуги	10 775 411	258 203	10 517 208	8 158 184
образование	55 227	-	55 227	55 227
деятельность в области здравоохранения и социальных услуг	5 061 823	668 083	4 393 740	1 588 034
деятельность в области культуры, спорта, организации досуга и развлечений	2 253 744	-	2 253 744	1 512 785
предоставление прочих видов услуг	2 485 374	... ¹⁾	... ¹⁾	777 131



2.2. СТРУКТУРА ОСНОВНЫХ ФОНДОВ ПО ВИДАМ ЭКОНОМИЧЕСКОЙ ДЕЯТЕЛЬНОСТИ

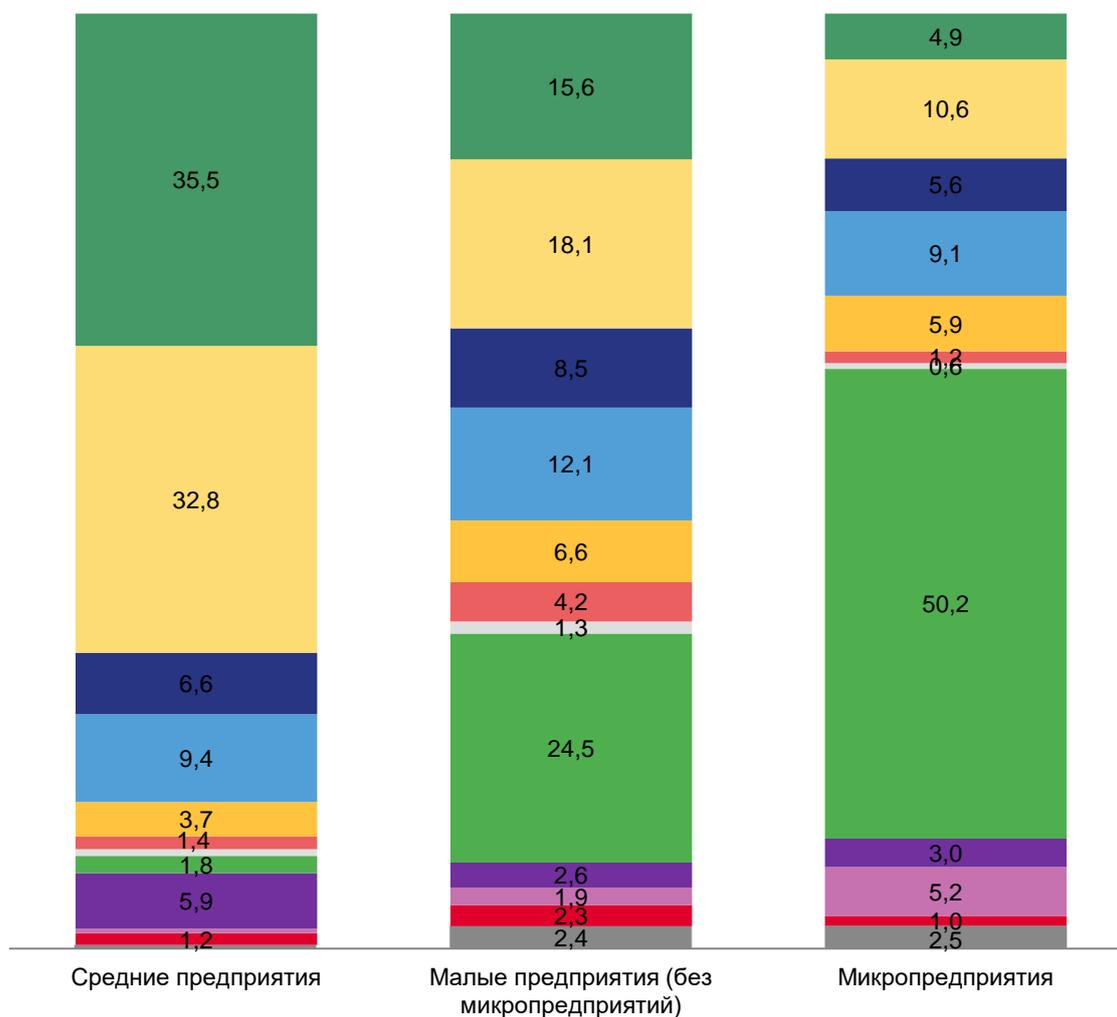
(на конец года по полной учетной стоимости; в процентах к итогу)

	Всего	в том числе по категориям:		
		средние предприятия	малые предприятия	
			всего	из них микропредприятия
Всего	100,0	100,0	100,0	100,0
в том числе по видам деятельности:				
сельское, лесное хозяйство, охота, рыболовство и рыбоводство	13,8	35,5	9,6	4,9
промышленность	16,9	32,8	13,9	10,6
в том числе:				
добыча полезных ископаемых	0,4	1,6	0,2	0,1
обрабатывающие производства	15,1	29,7	12,4	9,2
в том числе:				
производство пищевых продуктов	2,2	6,5	1,4	1,1
производство напитков	0,6	0,6	0,6	0,4
производство табачных изделий	-	-	-	-
производство текстильных изделий	0,1	... ¹⁾	... ¹⁾	0,1
производство одежды	0,1	-	0,1	0,1
производство кожи и изделий из кожи	0,0	... ¹⁾	... ¹⁾	0,0
обработка древесины и производство изделий из дерева и пробки, кроме мебели, производство изделий из соломки и материалов для плетения	0,4	... ¹⁾	... ¹⁾	0,3
производство бумаги и бумажных изделий	0,4	... ¹⁾	... ¹⁾	0,6
деятельность полиграфическая и копирование носителей информации	0,3	... ¹⁾	... ¹⁾	0,2
производство кокса и нефтепродуктов	0,0	-	0,0	0,0
производство химических веществ и химических продуктов	1,1	4,3	0,5	0,5
производство лекарственных средств и материалов, применяемых в медицинских целях	0,2	... ¹⁾	... ¹⁾	0,1
производство резиновых и пластмассовых изделий	2,0	2,5	1,9	1,4
производство прочей неметаллической минеральной продукции	1,8	4,5	1,3	0,5
производство металлургическое	0,4	... ¹⁾	... ¹⁾	0,2
производство готовых металлических изделий, кроме машин и оборудования	1,6	3,9	1,2	0,7
производство компьютеров, электронных и оптических изделий	0,6	1,0	0,5	0,1
производство электрического оборудования	0,6	1,0	0,5	0,3
производство машин и оборудования, не включенных в другие группировки	1,2	1,2	1,2	1,9
производство автотранспортных средств, прицепов и полуприцепов	0,1	... ¹⁾	... ¹⁾	0,0
производство прочих транспортных средств и оборудования	0,1	-	0,1	0,0
производство мебели	0,2	... ¹⁾	... ¹⁾	0,1
производство прочих готовых изделий	0,4	... ¹⁾	... ¹⁾	0,1
ремонт и монтаж машин и оборудования	0,5	... ¹⁾	... ¹⁾	0,2
обеспечение электрической энергией, газом и паром; кондиционирование воздуха	0,9	1,4	0,8	0,9
водоснабжение; водоотведение, организация сбора и утилизации отходов, деятельность по ликвидации загрязнений	0,5	... ¹⁾	... ¹⁾	0,4
строительство	6,8	6,6	6,9	5,6
торговля оптовая и розничная; ремонт автотранспортных средств и мотоциклов	10,3	9,4	10,4	9,1
в том числе:				
торговля оптовая и розничная автотранспортными средствами и мотоциклами и их ремонт	1,5	0,8	1,6	1,7
торговля оптовая, кроме оптовой торговли автотранспортными средствами и мотоциклами	7,2	8,2	7,0	5,6
торговля розничная, кроме торговли автотранспортными средствами и мотоциклами	1,5	0,3	1,8	1,8
транспортировка и хранение	5,8	3,7	6,2	5,9
деятельность гостиниц и предприятий общественного питания	2,4	1,4	2,6	1,2
деятельность в области информации и связи	0,9	0,7	0,9	0,6
деятельность финансовая и страховая	0,7	... ¹⁾	... ¹⁾	1,0
деятельность по операциям с недвижимым имуществом	32,9	1,8	38,8	50,2
деятельность профессиональная, научная и техническая	3,4	5,9	2,9	3,0
деятельность административная и сопутствующие дополнительные услуги	3,2	0,5	3,7	5,2
образование	0,0	-	0,0	0,0
деятельность в области здравоохранения и социальных услуг	1,5	1,2	1,6	1,0
деятельность в области культуры, спорта, организации досуга и развлечений	0,7	-	0,8	1,0
предоставление прочих видов услуг	0,7	... ¹⁾	... ¹⁾	0,5



2.3. СТРУКТУРА ОСНОВНЫХ ФОНДОВ ПО ВИДАМ ЭКОНОМИЧЕСКОЙ ДЕЯТЕЛЬНОСТИ

(на конец года по полной учетной стоимости; в процентах к итогу)



- Сельское, лесное хозяйство, охота, рыболовство и рыбоводство
- Промышленность
- Строительство
- Торговля оптовая и розничная
- Транспортировка и хранение
- Деятельность гостиниц и предприятий общественного питания
- Деятельность в области информации и связи
- Деятельность по операциям с недвижимым имуществом
- Деятельность профессиональная, научная и техническая
- Деятельность административная и сопутствующие дополнительные услуги
- Деятельность в области здравоохранения и социальных услуг
- Прочие виды экономической деятельности



2.4. ОСНОВНЫЕ ФОНДЫ ПО ФОРМАМ СОБСТВЕННОСТИ И ОРГАНИЗАЦИОННО - ПРАВОВЫМ ФОРМАМ

(на конец года по полной учетной стоимости; тысяч рублей)

	Всего	в том числе по категориям:		
		средние предприятия	малые предприятия	
			всего	из них микропредприятия
Всего	334 231 824	53 605 333	280 626 491	155 936 580
по формам собственности:				
Частная собственность	320 125 157	49 922 211	270 202 946	153 142 937
Смешанная российская собственность	2 145 370	696 942	1 448 428	107 349
смешанная российская собственность с долей государственной собственности	495 773	112 212	383 561	103 832
смешанная российская собственность с долей федеральной собственности	371 385	... ¹⁾	... ¹⁾	74 884
смешанная российская собственность с долей собственности субъектов Российской Федерации	124 388	... ¹⁾	... ¹⁾	28 948
иная смешанная российская собственность	1 649 597	584 730	1 064 867	3 517
Собственность российских граждан, постоянно проживающих за границей	22 852	-	22 852	22 852
Собственность потребительской кооперации	747 248	...¹⁾	...¹⁾	92 926
Собственность общественных объединений	23 085	-	23 085	...¹⁾
Иностранная собственность	8 929 556	...¹⁾	...¹⁾	1 019 951
собственность иностранных юридических лиц	5 410 667	2 627 222	2 783 445	304 258
собственность иностранных граждан и лиц без гражданства	3 518 889	... ¹⁾	... ¹⁾	715 693
смешанная иностранная собственность	-	-	-	-
Совместная российская и иностранная собственность	2 238 556	-	2 238 556	1 549 495
совместная частная и иностранная собственность	2 238 556	-	2 238 556	1 549 495
по организационно - правовым формам:				
Организационно-правовые формы юридических лиц, являющихся коммерческими корпоративными организациями	332 694 789	...¹⁾	...¹⁾	155 241 693
хозяйственные товарищества	-	-	-	-
полные товарищества	-	-	-	-
хозяйственные общества	325 089 472	50 726 967	274 362 505	153 492 906
акционерные общества	61 239 413	24 799 889	36 439 524	10 007 286
публичные акционерные общества	8 773 520	3 791 179	4 982 341	515 302
непубличные акционерные общества	52 465 893	21 008 710	31 457 183	9 491 984
общества с ограниченной ответственностью	263 850 059	25 927 078	237 922 981	143 485 620
производственные кооперативы (артели)	... ¹⁾	2 753 147	... ¹⁾	285 800
сельскохозяйственные производственные кооперативы	... ¹⁾	2 753 147	... ¹⁾	166 628
производственные кооперативы (кроме сельскохозяйственных производственных кооперативов)	... ¹⁾	-	... ¹⁾	119 172
крестьянские (фермерские) хозяйства	... ¹⁾	-	... ¹⁾	1 462 987
Организационно-правовые формы юридических лиц, являющихся некоммерческими корпоративными организациями	1 537 035	...¹⁾	...¹⁾	694 887
потребительские кооперативы	1 537 035	... ¹⁾	... ¹⁾	694 887



2.5. ОСНОВНЫЕ ФОНДЫ ПО МУНИЦИПАЛЬНЫМ ОБРАЗОВАНИЯМ НОВОСИБИРСКОЙ ОБЛАСТИ

(на конец года по полной учетной стоимости; тысяч рублей)

	Всего	в том числе по категориям		
		средние предприятия	малые предприятия	
			всего	из них микропредприятия
Новосибирская область	334 231 824	53 605 333	280 626 491	155 936 580
Городские округа	247 714 011	31 996 946	215 717 065	129 947 563
г. Новосибирск	232 090 069	29 828 333	202 261 736	122 600 520
г. Бердск	7 322 082	1 052 347	6 269 735	3 524 982
г. Искитим	1 841 527	111 965	1 729 562	906 195
г. Обь	4 188 096	1 004 301	3 183 795	1 974 307
р.п. Кольцово	2 218 906	-	2 218 906	888 228
Муниципальные районы	86 517 667	21 608 387	64 909 280	25 989 017
Баганский	3 464 214	2 581 910	882 304	55 626
Барабинский	1 494 486	... ¹⁾	... ¹⁾	526 886
Болотнинский	764 596	-	764 596	233 090
Венгеровский	2 281 737	1 656 754	624 983	53 474
Доволенский	966 440	... ¹⁾	... ¹⁾	22 921
Здвинский	1 467 466	... ¹⁾	... ¹⁾	89 893
Искитимский	2 585 081	578 562	2 006 519	1 551 200
Карасукский	2 374 827	1 200 475	1 174 352	83 284
Каргатский	1 295 229	... ¹⁾	... ¹⁾	89 590
Колыванский	2 994 675	912 517	2 082 158	1 304 137
Коченевский	2 300 626	... ¹⁾	... ¹⁾	817 615
Кочковский	522 404	-	522 404	209 387
Краснозерский	4 411 037	1 507 289	2 903 748	663 105
Куйбышевский	1 687 075	... ¹⁾	... ¹⁾	501 298
Купинский	2 645 205	1 575 224	1 069 981	192 945
Кыштовский	77 521	-	77 521	35 155
Маслянинский	937 286	... ¹⁾	... ¹⁾	274 031
Мошковский	5 232 762	-	5 232 762	409 144
Новосибирский	29 615 281	474 114	29 141 167	15 248 339
Ордынский	1 674 716	... ¹⁾	... ¹⁾	848 902
Северный	368 323	-	368 323	227 542
Сузунский	3 317 360	1 922 401	1 394 959	394 100
Татарский	3 113 964	1 594 197	1 519 767	334 787
Тогучинский	2 549 659	1 062 543	1 487 116	687 921
Убинский	396 835	... ¹⁾	... ¹⁾	22 319
Усть-Таркский	2 018 774	1 225 624	793 150	75 560
Чановский	1 413 523	... ¹⁾	... ¹⁾	389 067
Черепановский	3 281 268	1 118 762	2 162 506	353 215
Чистоозерный	677 624	... ¹⁾	... ¹⁾	145 234
Чулымский	587 673	... ¹⁾	... ¹⁾	149 250



2.6. СТРУКТУРА ОСНОВНЫХ ФОНДОВ ПО МУНИЦИПАЛЬНЫМ ОБРАЗОВАНИЯМ НОВОСИБИРСКОЙ ОБЛАСТИ

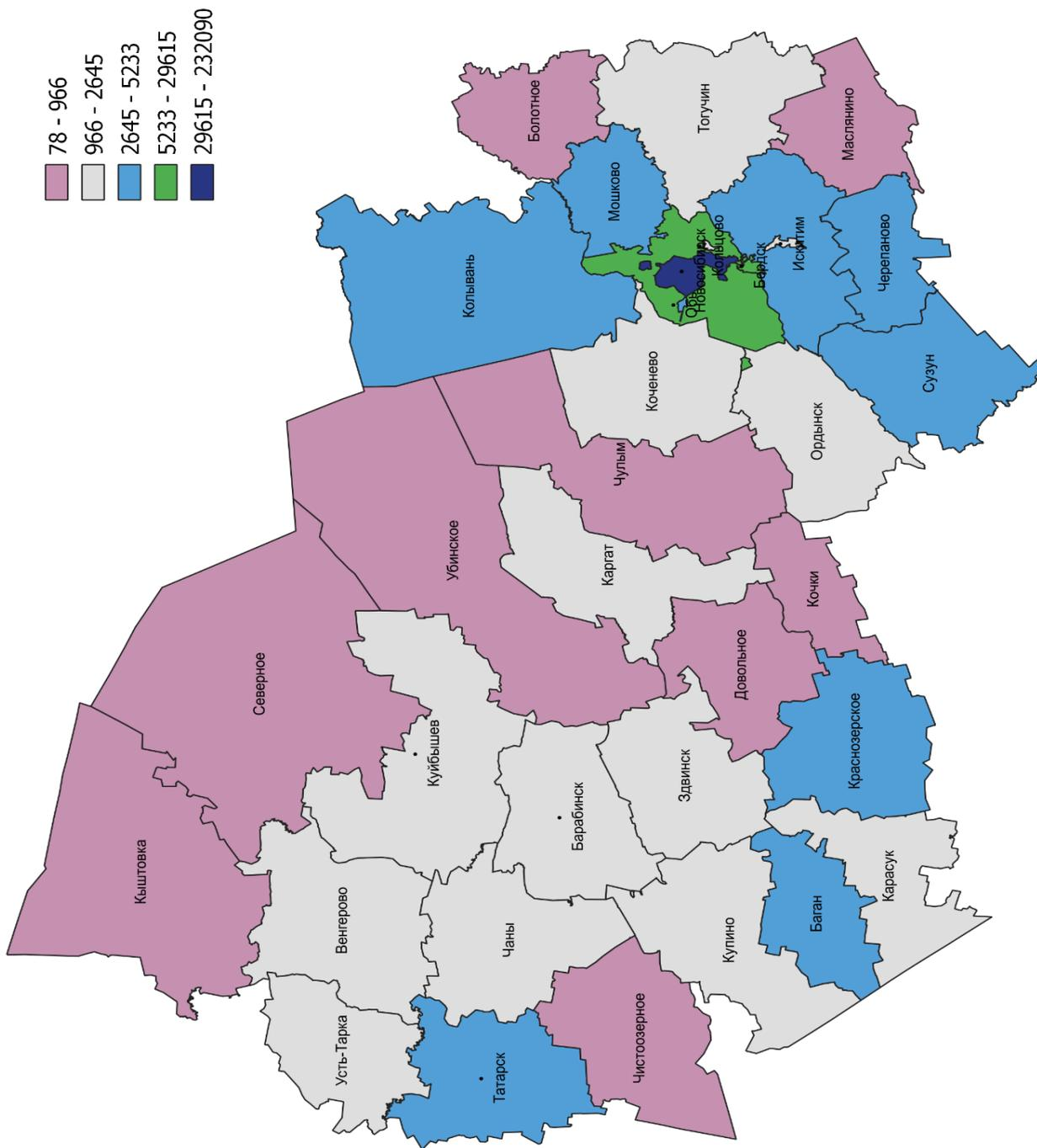
(на конец года по полной учетной стоимости; в процентах к итогу)

	Всего	в том числе по категориям:		
		средние предприятия	малые предприятия	
			всего	из них микропредприятия
Новосибирская область	100,0	100,0	100,0	100,0
Городские округа	74,1	59,7	76,9	83,3
г. Новосибирск	69,4	55,6	72,1	78,6
г. Бердск	2,2	2,0	2,2	2,3
г. Искитим	0,6	0,2	0,6	0,6
г. Обь	1,3	1,9	1,1	1,3
р.п. Кольцово	0,7	-	0,8	0,6
Муниципальные районы	25,9	40,3	23,1	16,7
Баганский	1,0	4,8	0,3	0,0
Барабинский	0,4	... ¹⁾	... ¹⁾	0,3
Болотнинский	0,2	-	0,3	0,1
Венгеровский	0,7	3,1	0,2	0,0
Доволенский	0,3	... ¹⁾	... ¹⁾	0,0
Здвинский	0,4	... ¹⁾	... ¹⁾	0,1
Искитимский	0,8	1,1	0,7	1,0
Карасукский	0,7	2,2	0,4	0,1
Каргатский	0,4	... ¹⁾	... ¹⁾	0,1
Колыванский	0,9	1,7	0,7	0,8
Коченевский	0,7	... ¹⁾	... ¹⁾	0,5
Кочковский	0,2	-	0,2	0,1
Краснозерский	1,3	2,8	1,0	0,4
Куйбышевский	0,5	... ¹⁾	... ¹⁾	0,3
Купинский	0,8	2,9	0,4	0,1
Кыштовский	0,0	-	0,0	0,0
Маслянинский	0,3	... ¹⁾	... ¹⁾	0,2
Мошковский	1,6	-	1,9	0,3
Новосибирский	8,9	0,9	10,4	9,8
Ордынский	0,5	... ¹⁾	... ¹⁾	0,5
Северный	0,1	-	0,1	0,1
Сузунский	1,0	3,6	0,5	0,3
Татарский	0,9	3,0	0,5	0,2
Тогучинский	0,8	2,0	0,5	0,4
Убинский	0,1	... ¹⁾	... ¹⁾	0,0
Усть-Таркский	0,6	2,3	0,3	0,0
Чановский	0,4	... ¹⁾	... ¹⁾	0,2
Черепановский	1,0	2,1	0,8	0,2
Чистоозерный	0,2	... ¹⁾	... ¹⁾	0,1
Чулымский	0,2	... ¹⁾	... ¹⁾	0,1



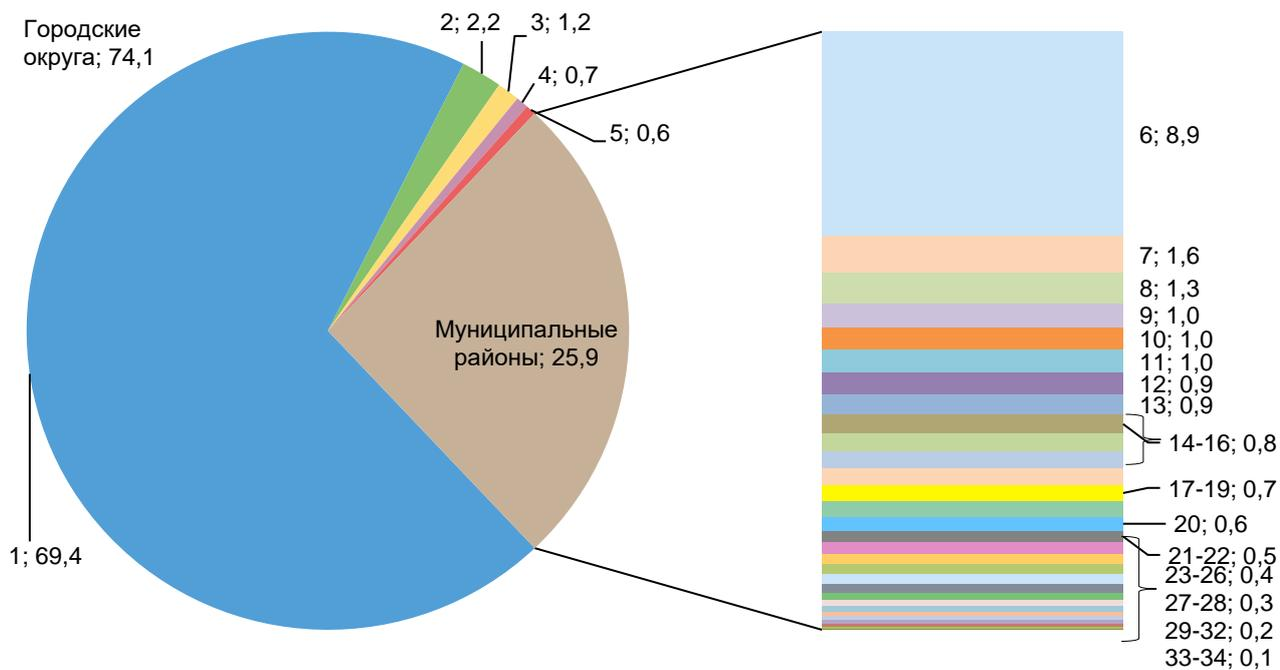
2.7. ОСНОВНЫЕ ФОНДЫ ПО МУНИЦИПАЛЬНЫМ ОБРАЗОВАНИЯМ НОВОСИБИРСКОЙ ОБЛАСТИ

(миллионов рублей)



2.8. СТРУКТУРА ОСНОВНЫХ ФОНДОВ ПО МУНИЦИПАЛЬНЫМ ОБРАЗОВАНИЯМ НОВОСИБИРСКОЙ ОБЛАСТИ

(в процентах к итогу)



- | | | | |
|---------------------|--------------------|---------------------|---------------------|
| ■ 1. г. Новосибирск | ■ 2. г. Бердск | ■ 3. г. Обь | ■ 4. р.п. Кольцово |
| ■ 5. г. Искитим | ■ 6. Новосибирский | ■ 7. Мошковский | ■ 8. Краснозерский |
| ■ 9. Баганский | ■ 10. Сузунский | ■ 11. Черепановский | ■ 12. Татарский |
| ■ 13. Колыванский | ■ 14. Купинский | ■ 15. Искитимский | ■ 16. Тогучинский |
| ■ 17. Карасукский | ■ 18. Коченевский | ■ 19. Венгеровский | ■ 20. Усть-Таркский |
| ■ 21. Куйбышевский | ■ 22. Ордынский | ■ 23. Барабинский | ■ 24. Здвинский |
| ■ 25. Чановский | ■ 26. Каргатский | ■ 27. Доволенский | ■ 28. Маслянинский |
| ■ 29. Болотнинский | ■ 30. Чистоозерный | ■ 31. Чулымский | ■ 32. Кочковский |
| ■ 33. Убинский | ■ 34. Северный | ■ 35. Кыштовский | |



2.9. ОСНОВНЫЕ ФОНДЫ ПО ВИДАМ ЭКОНОМИЧЕСКОЙ ДЕЯТЕЛЬНОСТИ

(на конец года по полной учетной)

	Всего	из них по видам							
		сельское, лесное хозяйство, охота, рыболовство и рыбоводство	добыча полезных ископаемых	обрабатывающие производства	обеспечение электрической энергией, газом и паром; кондиционирование воздуха	водоснабжение; водоотведение, организация сбора и утилизации отходов, деятельность по ликвидации загрязнений	строительство	торговля оптовая и розничная; ремонт автотранспортных средств и мотоциклов	транспорт и хранение
Новосибирская область	334 231 824	46 102 485	1 299 030	50 614 351	3 124 256	1 583 033	22 875 763	34 272 898	19 465 377
Городские округа	247 714 011	498 418	329 122	42 517 692	2 594 978	1 405 236	20 910 394	27 084 239	15 293 455
г. Новосибирск	232 090 069	291 942	329 122	37 288 549	2 338 754	1 338 287	20 169 426	25 792 066	14 098 026
г. Бердск	7 322 082	125 799	-	2 752 195	228 177	45 922	380 802	435 055	278 387
г. Искитим	1 841 527	-	-	448 953	27 811	... ¹⁾	87 960	164 772	403 308
г. Обь	4 188 096	... ¹⁾	-	1 144 954	... ¹⁾	12 401	11 965	531 460	513 734
р.п. Кольцово	2 218 906	... ¹⁾	... ¹⁾	873 710	... ¹⁾	... ¹⁾	260 241	160 886	-
Муниципальные районы	86 517 667	45 604 067	969 908	8 096 659	529 278	177 797	1 965 369	7 188 513	4 171 922
Баганский	3 464 214	3 326 191	-	... ¹⁾	-	... ¹⁾	... ¹⁾	6 889	... ¹⁾
Барабинский	1 494 486	1 099 243	-	87 459	-	... ¹⁾	29 411	39 858	... ¹⁾
Болотнинский	764 596	377 506	-	18 583	-	... ¹⁾	-	835	175 233
Венгеровский	2 281 737	2 158 902	-	5 182	... ¹⁾	... ¹⁾	29 883	30 456	... ¹⁾
Доволенский	966 440	846 742	-	4 547	-	-	-	22 293	-
Здвинский	1 467 466	1 237 820	-	... ¹⁾	... ¹⁾	... ¹⁾	-	... ¹⁾	187 033
Искитимский	2 585 081	1 312 107	... ¹⁾	56 700	14 145	... ¹⁾	24 763	65 421	203 106
Карасукский	2 374 827	2 205 883	-	9 339	... ¹⁾	... ¹⁾	67 955	27 233	48 034
Каргатский	1 295 229	1 099 807	-	5 702	-	... ¹⁾	... ¹⁾	88 597	... ¹⁾
Колыванский	2 994 675	2 228 630	405 428	154 812	-	-	27 670	58 140	222
Коченевский	2 300 626	1 620 492	... ¹⁾	57 205	-	5 838	136 203	56 983	93 696
Кочковский	522 404	442 141	-	... ¹⁾	... ¹⁾	-	-	71 667	... ¹⁾
Краснозерский	4 411 037	3 472 825	-	34 393	... ¹⁾	8 696	344 952	96 148	140 846
Куйбышевский	1 687 075	732 124	-	105 598	... ¹⁾	3 427	25 337	37 025	524 937
Купинский	2 645 205	2 369 636	-	45 793	-	-	105 970	15 963	560
Кыштовский	77 521	47 213	-	... ¹⁾	-	-	22 124	-	... ¹⁾
Маслянинский	937 286	138 618	345 245	55 572	... ¹⁾	... ¹⁾	87 263	34 896	51 713
Мошковский	5 232 762	505 887	-	85 095	... ¹⁾	... ¹⁾	9 971	4 316 725	55 725
Новосибирский	29 615 281	5 960 786	170 346	5 429 014	371 389	36 241	732 324	1 587 623	1 697 551
Ордынский	1 674 716	1 190 013	-	170 779	... ¹⁾	... ¹⁾	76 941	7 119	14 895
Северный	368 323	58 427	-	... ¹⁾	... ¹⁾	... ¹⁾	-	-	... ¹⁾
Сузунский	3 317 360	2 564 690	-	615 239	... ¹⁾	... ¹⁾	8 229	17 730	... ¹⁾
Татарский	3 113 964	2 673 568	-	64 553	... ¹⁾	... ¹⁾	65 021	108 842	131 252
Тогучинский	2 549 659	1 776 721	... ¹⁾	242 360	... ¹⁾	4 335	89 393	80 117	165 061
Убинский	396 835	345 244	-	7 460	-	-	8 231	22 359	... ¹⁾
Усть-Тарковский	2 018 774	1 965 610	-	-	... ¹⁾	-	... ¹⁾	4 906	... ¹⁾
Чановский	1 413 523	851 088	-	41 925	... ¹⁾	... ¹⁾	24 430	306 578	... ¹⁾
Черепановский	3 281 268	2 143 445	-	313 689	-	... ¹⁾	11 176	52 185	245 978
Чистоозерный	677 624	621 999	-	2 039	-	... ¹⁾	... ¹⁾	10 212	... ¹⁾
Чулымский	587 673	230 709	... ¹⁾	251 536	... ¹⁾	... ¹⁾	9 695	21 238	23 852



ПО МУНИЦИПАЛЬНЫМ ОБРАЗОВАНИЯМ НОВОСИБИРСКОЙ ОБЛАСТИ

стоимости; тысяч рублей)

экономической деятельности:										
деятельность гостиниц и предприятий общественного питания	деятельность в области информации и связи	деятельность в области финансовой и страховой	деятельность по операциям с недвижимым имуществом	деятельность профессиональная, научная и техническая	деятельность административная и сопутствующие дополнительные услуги	образование	деятельность в области здравоохранения и социальных услуг	деятельность в области культуры, спорта, организации досуга и развлечений	предоставление прочих видов услуг	
7 899 199	2 998 296	2 292 704	109 870 507	11 202 346	10 775 411	55 227	5 061 823	2 253 744	2 485 374	Новосибирская область
7 174 252	2 866 376	2 276 197	97 367 333	11 139 993	8 682 447	52 927	4 687 141	1 457 937	1 375 874	Городские округа
6 262 521	2 817 843	2 212 839	93 118 041	10 619 222	8 598 213	49 801	3 984 844	1 405 774	1 374 799	г. Новосибирск
417 481	24 908	36 468	2 018 006	55 897	61 116	... ¹⁾	405 505	52 163	1 075	г. Бердск
2 443	... ¹⁾	-	582 170	148	18 429	... ¹⁾	103 373	... ¹⁾	-	г. Искитим
490 103	10 665	-	1 385 339	2 795	565	... ¹⁾	3 202	-	-	г. Обь
1 704	12 950	26 890	219 777	461 931	4 124	-	190 217	... ¹⁾	... ¹⁾	р.п. Кольцово
724 947	131 920	16 507	12 503 174	62 353	2 092 964	2 300	374 682	795 807	1 109 500	Муниципальные районы
-	-	-	-	-	-	-	-	-	-	Баганский
511	... ¹⁾	-	222 705	... ¹⁾	-	-	3 607	-	... ¹⁾	Барабинский
... ¹⁾	... ¹⁾	-	172 845	... ¹⁾	... ¹⁾	-	2 918	... ¹⁾	1 506	Болотнинский
... ¹⁾	-	-	-	-	-	-	-	-	-	Венгеровский
-	-	-	-	-	-	-	... ¹⁾	-	... ¹⁾	Доволенский
... ¹⁾	-	-	-	-	-	-	-	-	-	Здвинский
... ¹⁾	... ¹⁾	... ¹⁾	680 036	176	195 054	-	8 832	-	... ¹⁾	Искитимский
... ¹⁾	... ¹⁾	-	13 848	1 635	-	... ¹⁾	... ¹⁾	-	-	Карасукский
... ¹⁾	-	-	8 117	... ¹⁾	... ¹⁾	-	... ¹⁾	-	-	Каргатский
... ¹⁾	... ¹⁾	-	117 418	50	-	... ¹⁾	205	-	... ¹⁾	Колыванский
34 251	-	-	282 060	3 745	503	... ¹⁾	... ¹⁾	-	647	Коченевский
-	-	-	... ¹⁾	-	... ¹⁾	-	-	-	-	Кочковский
... ¹⁾	... ¹⁾	-	68 952	-	13 009	... ¹⁾	207 911	-	... ¹⁾	Краснозерский
57 426	25 811	... ¹⁾	141 952	6 131	7 771	-	9 761	2 330	... ¹⁾	Куйбышевский
13 833	... ¹⁾	-	88 884	... ¹⁾	... ¹⁾	-	... ¹⁾	-	-	Купинский
-	-	-	... ¹⁾	-	-	-	-	-	-	Кыштовский
-	... ¹⁾	... ¹⁾	100 557	... ¹⁾	120 783	-	-	-	... ¹⁾	Маслянинский
9 905	... ¹⁾	12 477	212 836	10 579	6 598	-	2 428	... ¹⁾	-	Мошковский
472 789	94 712	-	9 435 949	28 463	1 695 284	... ¹⁾	25 656	793 477	1 083 677	Новосибирский
85 846	... ¹⁾	-	79 656	7 669	... ¹⁾	-	5 121	-	-	Ордынский
... ¹⁾	-	-	... ¹⁾	-	-	-	-	-	-	Северный
13 115	... ¹⁾	-	88 115	-	... ¹⁾	-	-	-	... ¹⁾	Сузунский
... ¹⁾	-	... ¹⁾	4 229	1 553	2 946	-	... ¹⁾	-	... ¹⁾	Татарский
... ¹⁾	12	... ¹⁾	146 024	-	... ¹⁾	-	120	-	... ¹⁾	Тогучинский
-	-	-	... ¹⁾	-	-	-	-	-	-	Убинский
-	-	-	13 794	-	... ¹⁾	-	-	-	-	Усть-Тарский
... ¹⁾	-	-	106 678	17	... ¹⁾	-	-	-	-	Чановский
5 000	... ¹⁾	-	478 098	... ¹⁾	10 885	-	9 235	-	... ¹⁾	Черепановский
-	-	-	... ¹⁾	-	-	-	-	-	-	Чистоозерный
-	... ¹⁾	... ¹⁾	... ¹⁾	-	... ¹⁾	-	-	-	-	Чулымский



2.10. СОСТАВ ОСНОВНЫХ ФОНДОВ

(на конец года по полной учетной)

	Наличие основных фондов на конец 2020 г.				в том числе			
	всего	из них:			всего	из них:		
		здания (кроме жилых)	машины и оборудован ие	транспорт ные средства		здания (кроме жилых)	машины и оборудован ие	транспорт ные средства
Всего	334 231 824	124 761 966	97 316 143	45 140 150	53 605 333	12 714 009	28 372 980	9 963 203
в том числе по видам деятельности:								
сельское, лесное хозяйство, охота, рыболовство и рыбоводство	46 102 485	7 873 925	23 152 119	5 354 648	19 039 188	2 379 493	10 429 593	1 753 682
промышленность	56 620 670	11 073 910	33 790 217	4 686 241	17 598 970	4 470 493	11 217 435	976 730
в том числе:								
добыча полезных ископаемых	1 299 030	106 858	706 057	229 340	851 813	98 882	520 305	150 720
обрабатывающие производства	50 614 351	10 113 794	31 707 081	3 562 399	15 907 797	4 007 765	10 517 196	687 117
в том числе:								
производство пищевых продуктов	7 501 940	1 922 639	4 277 561	729 460	3 479 887	988 760	2 147 236	252 923
производство напитков	1 924 115	359 865	1 303 237	95 691	309 213	8 207	215 740	6 094
производство табачных изделий	-	-	-	-	-	-	-	-
производство текстильных изделий	405 049	25 878	301 557	61 776	... ¹⁾	... ¹⁾	... ¹⁾	... ¹⁾
производство одежды	394 311	83 617	239 314	26 204	-	-	-	-
производство кожи и изделий из кожи	100 852	14 521	50 783	29 431	... ¹⁾	... ¹⁾	... ¹⁾	... ¹⁾
обработка древесины и производство изделий из дерева и пробки, кроме мебели, производство изделий из соломки и материалов для плетения	1 332 837	101 689	416 870	102 709	... ¹⁾	... ¹⁾	... ¹⁾	... ¹⁾
производство бумаги и бумажных изделий	1 472 640	53 466	1 365 054	24 200	... ¹⁾	... ¹⁾	... ¹⁾	... ¹⁾
деятельность полиграфическая и копирование носителей информации	1 164 201	112 137	893 680	54 971	... ¹⁾	... ¹⁾	... ¹⁾	... ¹⁾
производство кокса и нефтепродуктов	37 190	-	33 885	3 305	-	-	-	-
производство химических веществ и химических продуктов	3 719 766	653 838	2 338 787	245 722	2 314 844	302 679	1 681 097	83 936
производство лекарственных средств и материалов, применяемых в медицинских целях	806 494	314 971	435 163	17 660	... ¹⁾	... ¹⁾	... ¹⁾	... ¹⁾
производство резиновых и пластмассовых изделий	6 628 895	1 190 990	4 813 543	244 167	1 339 031	399 165	896 790	17 043
производство прочей неметаллической минеральной продукции	6 067 296	1 607 088	3 003 906	531 926	2 429 702	896 144	1 281 572	187 987
производство металлургическое	1 396 538	182 887	955 975	87 755	... ¹⁾	... ¹⁾	... ¹⁾	... ¹⁾
производство готовых металлических изделий, кроме машин и оборудования	5 390 961	649 462	3 649 925	384 525	2 069 482	335 138	1 667 702	35 265
производство компьютеров, электронных и оптических изделий	1 987 155	641 533	995 912	122 751	529 088	190 498	312 352	7 689
производство электрического оборудования	2 052 036	682 915	1 093 238	115 516	512 941	125 456	337 717	8 780



ПО ВИДАМ ЭКОНОМИЧЕСКОЙ ДЕЯТЕЛЬНОСТИ

СТОИМОСТИ; ТЫСЯЧ РУБЛЕЙ)

по категориям:								
малые предприятия								
всего				из них микропредприятия				
всего	из них:			всего	из них:			
	здания (кроме жилых)	машины и оборудование	транспортные средства		здания (кроме жилых)	машины и оборудование	транспортные средства	
280 626 491	112 047 957	68 943 163	39 176 947	155 936 580	67 405 178	32 088 424	22 061 079	Всего
								в том числе по видам деятельности:
27 063 297	5 494 432	12 722 526	3 600 966	7 613 031	567 701	3 988 571	1 043 975	сельское, лесное хозяйство, охота, рыболовство и рыбоводство
39 021 700	6 603 417	22 572 782	3 709 511	16 513 286	2 207 949	10 832 137	1 602 058	промышленность
								в том числе:
447 217	7 976	185 752	78 620	184 150	3 632	102 277	54 689	добыча полезных ископаемых
34 706 554	6 106 029	21 189 885	2 875 282	14 391 420	1 955 334	10 080 717	1 414 094	обрабатывающие производства
								в том числе:
4 022 053	933 879	2 130 325	476 537	1 747 951	407 378	904 498	257 537	производство пищевых продуктов
1 614 902	351 658	1 087 497	89 597	676 127	45 166	534 170	36 727	производство напитков
-	-	-	-	-	-	-	-	производство табачных изделий
... ¹⁾	... ¹⁾	... ¹⁾	... ¹⁾	129 638	14 017	87 387	18 347	производство текстильных изделий
394 311	83 617	239 314	26 204	180 202	34 005	101 213	11 133	производство одежды
... ¹⁾	... ¹⁾	... ¹⁾	... ¹⁾	38 001	207	27 588	10 151	производство кожи и изделий из кожи
... ¹⁾	... ¹⁾	... ¹⁾	... ¹⁾	430 730	80 022	280 992	53 240	обработка древесины и производство изделий из дерева и пробки, кроме мебели, производство изделий из соломки и материалов для плетения
... ¹⁾	... ¹⁾	... ¹⁾	... ¹⁾	1 003 476	13 139	955 037	15 986	производство бумаги и бумажных изделий
... ¹⁾	... ¹⁾	... ¹⁾	... ¹⁾	346 563	18 447	255 183	19 897	деятельность полиграфическая и копирование носителей информации
37 190	-	33 885	3 305	3 305	-	-	3 305	производство кокса и нефтепродуктов
1 404 922	351 159	657 690	161 786	831 357	138 570	441 152	124 731	производство химических веществ и химических продуктов
... ¹⁾	... ¹⁾	... ¹⁾	... ¹⁾	89 530	-	70 967	3 386	производство лекарственных средств и материалов, применяемых в медицинских целях
5 289 864	791 825	3 916 753	227 124	2 221 282	400 604	1 660 674	86 695	производство резиновых и пластмассовых изделий
3 637 594	710 944	1 722 334	343 939	843 348	100 525	477 465	190 470	производство прочей неметаллической минеральной продукции
... ¹⁾	... ¹⁾	... ¹⁾	... ¹⁾	373 346	23 902	298 035	45 740	производство металлургическое
3 321 479	314 324	1 982 223	349 260	1 125 873	95 371	778 408	164 498	производство готовых металлических изделий, кроме машин и оборудования
1 458 067	451 035	683 560	115 062	183 459	36 094	68 093	26 075	производство компьютеров, электронных и оптических изделий
1 539 095	557 459	755 521	106 736	433 460	197 981	145 978	50 776	производство электрического оборудования



	Наличие основных фондов на конец 2020 г.				в том числе			
	всего	из них:			всего	средние предприятия		
		здания (кроме жилых)	машины и оборудование	транспортные средства		здания (кроме жилых)	машины и оборудование	транспортные средства
производство машин и оборудования, не включенных в другие группировки	4 020 857	520 583	3 198 456	202 408	656 656	255 403	334 801	10 626
производство автотранспортных средств, прицепов и полуприцепов	438 646	74 017	322 158	30 063	... ¹⁾	... ¹⁾	... ¹⁾	... ¹⁾
производство прочих транспортных средств и оборудования	207 894	36 849	93 608	37 512	-	-	-	-
производство мебели	652 013	86 187	503 094	55 580	... ¹⁾	... ¹⁾	... ¹⁾	... ¹⁾
производство прочих готовых изделий	1 306 533	313 655	860 653	59 393	... ¹⁾	... ¹⁾	... ¹⁾	... ¹⁾
ремонт и монтаж машин и оборудования	1 606 132	485 007	560 722	299 674	... ¹⁾	... ¹⁾	... ¹⁾	... ¹⁾
обеспечение электрической энергией, газом и паром; кондиционирование воздуха	3 124 256	758 273	840 401	214 270	744 566	363 846	119 148	104 885
водоснабжение; водоотведение, организация сбора и утилизации отходов, деятельность по ликвидации загрязнений	1 583 033	94 985	536 678	680 232	... ¹⁾	... ¹⁾	... ¹⁾	... ¹⁾
строительство	22 875 763	3 668 845	7 249 836	6 583 200	3 516 786	1 224 074	1 493 662	686 618
торговля оптовая и розничная; ремонт автотранспортных средств и мотоциклов	34 272 898	9 188 979	7 200 638	8 035 398	5 044 808	2 110 454	1 635 558	1 023 833
в том числе:								
торговля оптовая и розничная автотранспортными средствами и мотоциклами и их ремонт	5 068 299	1 513 223	680 855	1 194 736	447 144	258 568	106 428	81 252
торговля оптовая, кроме оптовой торговли автотранспортными средствами и мотоциклами	24 079 893	5 548 301	5 225 483	6 337 445	4 420 073	1 773 852	1 463 972	909 590
торговля розничная, кроме торговли автотранспортными средствами и мотоциклами	5 124 706	2 127 455	1 294 300	503 217	177 591	78 034	65 158	32 991
транспортировка и хранение	19 465 377	2 593 016	2 292 944	12 411 772	1 967 940	150 178	486 613	1 120 222
деятельность гостиниц и предприятий общественного питания	7 899 199	4 754 595	1 778 635	93 653	741 926	459 014	151 139	13 430
деятельность в области информации и связи	2 998 296	1 029 887	1 085 578	232 464	381 335	77 775	222 650	46 909
деятельность финансовая и страховая	2 292 704	383 977	235 485	280 404	... ¹⁾	... ¹⁾	... ¹⁾	... ¹⁾
деятельность по операциям с недвижимым имуществом	109 870 507	75 911 840	9 284 867	3 163 517	991 063	676 597	191 396	35 862
деятельность профессиональная, научная и техническая	11 202 346	2 958 472	4 530 029	1 224 080	3 187 993	649 832	2 218 559	88 800
деятельность административная и сопутствующие дополнительные услуги	10 775 411	1 339 715	2 992 100	2 839 972	258 203	-	93 846	152 828
образование	55 227	38 946	3 136	11 856	-	-	-	-
деятельность в области здравоохранения и социальных услуг	5 061 823	1 064 551	3 055 262	144 336	668 083	379 587	182 539	55 920
деятельность в области культуры, спорта, организации досуга и развлечений	2 253 744	1 602 936	312 896	17 448	-	-	-	-
предоставление прочих видов услуг	2 485 374	1 278 372	352 401	61 161	... ¹⁾	... ¹⁾	... ¹⁾	... ¹⁾



по категориям:								
малые предприятия								
всего				из них микропредприятия				
всего	из них:			всего	из них:			
	здания (кроме жилых)	машины и оборудование	транспортные средства		здания (кроме жилых)	машины и оборудование	транспортные средства	
3 364 201	265 180	2 863 655	191 782	3 014 084	159 304	2 724 367	107 933	производство машин и оборудования, не включенных в другие группировки
... ¹⁾	... ¹⁾	... ¹⁾	... ¹⁾	18 120	15	14 587	3 315	производство автотранспортных средств, прицепов и полуприцепов
207 894	36 849	93 608	37 512	23 191	-	8 592	11 345	производство прочих транспортных средств и оборудования
... ¹⁾	... ¹⁾	... ¹⁾	... ¹⁾	119 159	20 626	80 247	13 786	производство мебели
... ¹⁾	... ¹⁾	... ¹⁾	... ¹⁾	211 846	118 754	50 366	22 101	производство прочих готовых изделий
... ¹⁾	... ¹⁾	... ¹⁾	... ¹⁾	347 372	51 207	115 718	136 920	ремонт и монтаж машин и оборудования
2 379 690	394 427	721 253	109 385	1 331 444	225 807	329 319	18 890	обеспечение электрической энергией, газом и паром; кондиционирование воздуха
... ¹⁾	... ¹⁾	... ¹⁾	... ¹⁾	606 272	23 176	319 824	114 385	водоснабжение; водоотведение, организация сбора и утилизации отходов, деятельность по ликвидации загрязнений
19 358 977	2 444 771	5 756 174	5 896 582	8 776 682	1 246 532	2 240 137	2 828 271	строительство
29 228 090	7 078 525	5 565 080	7 011 565	14 152 365	3 445 739	3 045 406	4 366 835	торговля оптовая и розничная; ремонт автотранспортных средств и мотоциклов
4 621 155	1 254 655	574 427	1 113 484	2 638 614	533 031	304 429	702 664	в том числе: торговля оптовая и розничная автотранспортными средствами и мотоциклами и их ремонт
19 659 820	3 774 449	3 761 511	5 427 855	8 745 216	1 589 603	2 213 781	3 498 517	торговля оптовая, кроме оптовой торговли автотранспортными средствами и мотоциклами
4 947 115	2 049 421	1 229 142	470 226	2 768 535	1 323 105	527 196	165 654	торговля розничная, кроме торговли автотранспортными средствами и мотоциклами
17 497 437	2 442 838	1 806 331	11 291 550	9 272 917	1 110 025	777 211	6 527 518	транспортировка и хранение
7 157 273	4 295 581	1 627 496	80 223	1 948 603	611 000	781 739	46 095	деятельность гостиниц и предприятий общественного питания
2 616 961	952 112	862 928	185 555	981 171	233 608	342 450	121 678	деятельность в области информации и связи
... ¹⁾	... ¹⁾	... ¹⁾	... ¹⁾	1 531 366	309 740	196 694	268 563	деятельность финансовая и страховая
108 879 444	75 235 243	9 093 471	3 127 655	78 333 300	53 680 872	5 368 319	2 200 817	деятельность по операциям с недвижимым имуществом
8 014 353	2 308 640	2 311 470	1 135 280	4 722 498	1 615 708	1 259 023	814 693	деятельность профессиональная, научная и техническая
10 517 208	1 339 715	2 898 254	2 687 144	8 158 184	989 383	1 784 970	2 158 571	деятельность административная и сопутствующие дополнительные услуги
55 227	38 946	3 136	11 856	55 227	38 946	3 136	11 856	образование
4 393 740	684 964	2 872 723	88 416	1 588 034	143 181	1 090 704	32 788	деятельность в области здравоохранения и социальных услуг
2 253 744	1 602 936	312 896	17 448	1 512 785	985 625	225 983	8 324	деятельность в области культуры, спорта, организации досуга и развлечений
... ¹⁾	... ¹⁾	... ¹⁾	... ¹⁾	777 131	219 169	151 944	29 037	предоставление прочих видов услуг



2.11. СОСТАВ ОСНОВНЫХ ФОНДОВ ПО ФОРМАМ

(на конец года по полной учетной

	Наличие основных фондов в 2020 г.				в том числе			
	всего	из них:			всего	средние предприятия		
		здания (кроме жилых)	машины и оборудова ние	транспорт ные средства		здания (кроме жилых)	машины и оборудова ние	транспорт ные средства
Всего	334 231 824	124 761 966	97 316 143	45 140 150	53 605 333	12 714 009	28 372 980	5 963 203
по формам								
Частная собственность	320 125 157	117 330 703	93 498 449	44 609 206	49 922 211	11 677 375	26 213 271	5 793 583
Смешанная российская собственность	2 145 370	442 038	533 550	162 490	696 942	162 363	311 677	125 606
смешанная российская собственность с долей государственной собственности	495 773	111 135	262 731	46 877	112 212	37 848	50 830	19 567
смешанная российская собственность с долей федеральной собственности	371 385	60 927	228 617	21 790	... ¹⁾	... ¹⁾	... ¹⁾	... ¹⁾
смешанная российская собственность с долей собственности субъектов Российской Федерации	124 388	50 208	34 114	25 087	... ¹⁾	... ¹⁾	... ¹⁾	... ¹⁾
иная смешанная российская собственность	1 649 597	330 903	270 819	115 613	584 730	124 515	260 847	106 039
Собственность российских граждан, постоянно проживающих за границей	22 852	13 241	9 495	-	-	-	-	-
Собственность потребительской кооперации	747 248	327 647	178 767	146 738	...¹⁾	...¹⁾	...¹⁾	...¹⁾
Собственность общественных объединений	23 085	-	22 995	-	-	-	-	-
Иностранная собственность	8 929 556	5 506 156	2 620 464	107 174	2 860 961	803 462	1 813 337	25 707
собственность иностранных юридических лиц	5 410 667	2 952 549	1 915 514	9 625	2 627 222	714 486	1 700 535	7 675
собственность иностранных граждан и лиц без гражданства	3 518 889	2 553 607	704 950	97 549	... ¹⁾	... ¹⁾	... ¹⁾	... ¹⁾
смешанная иностранная собственность	-	-	-	-	-	-	-	-
Совместная российская и иностранная собственность	2 238 556	1 142 181	452 423	114 542	-	-	-	-
совместная частная и иностранная собственность	2 238 556	1 142 181	452 423	114 542	-	-	-	-
по организационно								
Организационно-правовые формы юридических лиц, являющихся коммерческими корпоративными организациями	332 694 789	124 328 125	97 067 863	44 962 217	...¹⁾	...¹⁾	...¹⁾	...¹⁾
хозяйственные товарищества полные товарищества	-	-	-	-	-	-	-	-
хозяйственные общества	325 089 472	123 193 722	93 006 273	44 064 767	50 726 967	12 231 265	26 820 162	5 808 088
акционерные общества	61 239 413	20 521 303	22 446 041	4 772 273	24 799 889	4 231 572	14 057 785	2 201 813
публичные акционерные общества	8 773 520	1 863 301	3 730 395	913 472	3 791 179	661 584	1 985 836	320 958
непубличные акционерные общества	52 465 893	18 658 002	18 715 646	3 858 801	21 008 710	3 569 988	12 071 949	1 880 855
общества с ограниченной ответственностью	263 850 059	102 672 419	70 560 232	39 292 494	25 927 078	7 999 693	12 762 377	3 606 275
производственные кооперативы (артели)	5 666 503	1 049 066	2 903 665	380 079	2 753 147	411 935	1 518 123	136 808
сельскохозяйственные производственные кооперативы	5 547 331	945 284	2 897 114	376 343	2 753 147	411 935	1 518 123	136 808
производственные кооперативы (кроме сельскохозяйственных производственных кооперативов)	119 172	103 782	6 551	3 736	-	-	-	-
крестьянские (фермерские) хозяйства	1 938 814	85 337	1 157 925	517 371	-	-	-	-
Организационно-правовые формы юридических лиц, являющихся некоммерческими корпоративными организациями	1 537 035	433 841	248 280	177 933	...¹⁾	...¹⁾	...¹⁾	...¹⁾
потребительские кооперативы	1 537 035	433 841	248 280	177 933	... ¹⁾	... ¹⁾	... ¹⁾	... ¹⁾



СОБСТВЕННОСТИ И ОРГАНИЗАЦИОННО - ПРАВОВЫМ ФОРМАМ

СТОИМОСТИ; тысяч рублей)

по категориям:								
малые предприятия								
всего				из них микропредприятия				
всего	из них:			всего	из них:			
	здания (кроме жилых)	машины и оборудование	транспортные средства		здания (кроме жилых)	машины и оборудование	транспортные средства	
280 626 491	112 047 957	68 943 163	39 176 947	155 936 580	67 405 178	32 088 424	22 061 079	Всего
собственности:								
270 202 946	105 653 328	67 285 178	38 815 623	153 142 937	66 079 892	31 341 476	21 929 930	Частная собственность
1 448 428	279 675	221 873	36 884	107 349	17 067	60 056	4 833	Смешанная российская собственность
383 561	73 287	211 901	27 310	103 832	17 067	56 539	4 833	смешанная российская собственность с долей государственной собственности
... ¹⁾	... ¹⁾	... ¹⁾	... ¹⁾	74 884	5 446	53 985	780	смешанная российская собственность с долей федеральной собственности
... ¹⁾	... ¹⁾	... ¹⁾	... ¹⁾	28 948	11 621	2 554	4 053	смешанная российская собственность с долей собственности субъектов Российской Федерации
1 064 867	206 388	9 972	9 574	3 517	-	3 517	-	иная смешанная российская собственность
22 852	13 241	9 495	-	22 852	13 241	9 495	-	Собственность российских граждан, постоянно проживающих за границей
... ¹⁾	... ¹⁾	... ¹⁾	... ¹⁾	92 926	60 271	13 157	18 098	Собственность потребительской кооперации
23 085	-	22 995	-	... ¹⁾	-	... ¹⁾	-	Собственность общественных объединений
6 068 595	4 702 694	807 127	81 467	1 019 951	346 390	469 047	51 817	Иностранная собственность
2 783 445	2 238 063	214 979	1 950	304 258	194 473	72 269	401	собственность иностранных юридических лиц
... ¹⁾	... ¹⁾	... ¹⁾	... ¹⁾	715 693	151 917	396 778	51 416	собственность иностранных граждан и лиц без гражданства
-	-	-	-	-	-	-	-	смешанная иностранная собственность
2 238 556	1 142 181	452 423	114 542	1 549 495	888 317	194 213	56 401	Совместная российская и иностранная собственность
2 238 556	1 142 181	452 423	114 542	1 549 495	888 317	194 213	56 401	совместная частная и иностранная собственность
- правовым формам:								
... ¹⁾	... ¹⁾	... ¹⁾	... ¹⁾	155 241 693	67 251 366	32 018 272	22 031 494	Организационно-правовые формы юридических лиц, являющихся коммерческими корпоративными организациями
-	-	-	-	-	-	-	-	хозяйственные товарищества
-	-	-	-	-	-	-	-	полные товарищества
274 362 505	110 962 457	66 186 111	38 256 679	153 492 906	67 052 738	30 953 126	21 698 917	хозяйственные общества
36 439 524	16 289 731	8 388 256	2 570 460	10 007 286	5 326 925	2 238 886	1 035 315	акционерные общества
4 982 341	1 201 717	1 744 559	592 514	515 302	232 985	114 178	58 598	публичные акционерные общества
31 457 183	15 088 014	6 643 697	1 977 946	9 491 984	5 093 940	2 124 708	976 717	непубличные акционерные общества
237 922 981	94 672 726	57 797 855	35 686 219	143 485 620	61 725 813	28 714 240	20 663 602	общества с ограниченной ответственностью
2 913 356	637 131	1 385 542	243 271	285 800	132 042	77 724	28 226	производственные кооперативы (артели)
2 794 184	533 349	1 378 991	239 535	166 628	28 260	71 173	24 490	сельскохозяйственные производственные кооперативы
119 172	103 782	6 551	3 736	119 172	103 782	6 551	3 736	производственные кооперативы (кроме сельскохозяйственных производственных кооперативов)
1 938 814	85 337	1 157 925	517 371	1 462 987	66 586	987 422	304 351	крестьянские (фермерские) хозяйства
... ¹⁾	... ¹⁾	... ¹⁾	... ¹⁾	694 887	153 812	70 152	29 585	Организационно-правовые формы юридических лиц, являющихся некоммерческими корпоративными организациями
... ¹⁾	... ¹⁾	... ¹⁾	... ¹⁾	694 887	153 812	70 152	29 585	потребительские кооперативы



2.12. СОСТАВ ОСНОВНЫХ ФОНДОВ ПО МУНИЦИПАЛЬНЫМ

(на конец года по полной учетной

	Наличие основных фондов в 2020 г.				в том числе			
	всего	из них:			всего	средние предприятия		
		здания (кроме жилых)	машины и оборудование	транспортные средства		здания (кроме жилых)	машины и оборудование	транспортные средства
Новосибирская область	334 231 824	124 761 966	97 316 143	45 140 150	53 605 333	12 714 009	28 372 980	5 963 203
Городские округа	247 714 011	102 151 109	64 943 148	34 438 616	31 996 946	9 801 386	16 736 969	3 688 435
г. Новосибирск	232 090 069	96 279 429	60 099 456	32 318 855	29 828 333	8 836 891	15 664 251	3 624 311
г. Бердск	7 322 082	2 660 345	2 294 610	733 581	1 052 347	346 457	586 299	57 885
г. Искитим	1 841 527	357 487	823 961	536 424	111 965	-	103 925	2 470
г. Обь	4 188 096	1 865 371	951 629	597 321	1 004 301	618 038	382 494	3 769
р.п. Кольцово	2 218 906	988 477	772 251	244 395	-	-	-	-
Муниципальные районы	86 517 667	22 610 857	32 372 995	10 701 534	21 608 387	2 912 623	11 636 011	2 274 768
Баганский	3 464 214	334 790	2 066 469	320 982	2 581 910	247 137	1 514 815	227 451
Барабинский	1 494 486	352 018	585 454	167 203	... ¹⁾	... ¹⁾	... ¹⁾	... ¹⁾
Болотнинский	764 596	222 339	245 239	103 021	-	-	-	-
Венгеровский	2 281 737	442 226	1 066 908	200 549	1 656 754	318 496	808 096	123 548
Доволенский	966 440	320 098	457 846	64 753	... ¹⁾	... ¹⁾	... ¹⁾	... ¹⁾
Здвинский	1 467 466	165 215	738 569	239 669	... ¹⁾	... ¹⁾	... ¹⁾	... ¹⁾
Искитимский	2 585 081	685 273	981 684	459 943	578 562	41 683	372 490	45 388
Карасукский	2 374 827	447 254	1 150 175	245 369	1 200 475	242 379	581 658	65 713
Каргатский	1 295 229	94 059	713 318	194 473	... ¹⁾	... ¹⁾	... ¹⁾	... ¹⁾
Колыванский	2 994 675	365 825	1 475 758	293 291	912 517	128 933	482 881	133 684
Коченевский	2 300 626	285 684	869 150	552 186	... ¹⁾	... ¹⁾	... ¹⁾	... ¹⁾
Кочковский	522 404	40 689	234 155	96 012	-	-	-	-
Краснозерский	4 411 037	789 706	2 283 661	964 595	1 507 289	313 014	917 981	98 461
Куйбышевский	1 687 075	350 243	544 791	555 184	... ¹⁾	... ¹⁾	... ¹⁾	... ¹⁾
Купинский	2 645 205	492 773	1 453 339	323 491	1 575 224	320 355	873 656	123 304
Кыштовский	77 521	8 203	33 937	18 025	-	-	-	-
Маслянинский	937 286	134 842	362 707	276 937	... ¹⁾	... ¹⁾	... ¹⁾	... ¹⁾
Мошковский	5 232 762	368 288	493 547	176 952	-	-	-	-
Новосибирский	29 615 281	13 459 553	7 052 562	2 566 969	474 114	58 617	111 576	120 298
Ордынский	1 674 716	222 035	802 872	249 437	... ¹⁾	... ¹⁾	... ¹⁾	... ¹⁾
Северный	368 323	77 024	196 173	68 921	-	-	-	-
Сузунский	3 317 360	491 747	1 635 286	513 780	1 922 401	176 369	1 056 675	244 170
Татарский	3 113 964	473 135	1 664 454	372 602	1 594 197	238 610	845 130	102 579
Тогучинский	2 549 659	261 027	1 446 184	447 715	1 062 543	129 239	593 667	114 698
Убинский	396 835	81 312	197 613	28 695	... ¹⁾	... ¹⁾	... ¹⁾	... ¹⁾
Усть-Таркский	2 018 774	251 018	921 907	394 521	1 225 624	144 387	470 023	279 197
Чановский	1 413 523	464 796	457 896	171 073	... ¹⁾	... ¹⁾	... ¹⁾	... ¹⁾
Черепановский	3 281 268	692 241	1 588 143	445 953	1 118 762	70 102	680 595	106 547
Чистоозерный	677 624	76 133	398 516	89 061	... ¹⁾	... ¹⁾	... ¹⁾	... ¹⁾
Чулымский	587 673	161 311	254 682	100 172	... ¹⁾	... ¹⁾	... ¹⁾	... ¹⁾



ОБРАЗОВАНИЯМ НОВОСИБИРСКОЙ ОБЛАСТИ

СТОИМОСТИ; ТЫСЯЧ РУБЛЕЙ)

по категориям:								
малые предприятия								
всего				из них микропредприятия				
всего	из них:			всего	из них:			
	здания (кроме жилых)	машины и оборудование	транспортные средства		здания (кроме жилых)	машины и оборудование	транспортные средства	
280 626 491	112 047 957	68 943 163	39 176 947	155 936 580	67 405 178	32 088 424	22 061 079	Новосибирская область
215 717 065	92 349 723	48 206 179	30 750 181	129 947 563	57 565 163	24 315 454	19 192 873	Городские округа
202 261 736	87 442 538	44 435 205	28 694 544	122 600 520	54 281 785	23 108 728	17 948 531	г. Новосибирск
6 269 735	2 313 888	1 708 311	675 696	3 524 982	1 788 701	730 732	277 491	г. Бердск
1 729 562	357 487	720 036	533 954	906 195	245 571	201 303	392 370	г. Искитим
3 183 795	1 247 333	569 135	593 552	1 974 307	716 085	97 651	491 809	г. Обь
2 218 906	988 477	772 251	244 395	888 228	533 021	175 799	74 632	р.п. Кольцово
64 909 280	19 698 234	20 736 984	8 426 766	25 989 017	9 840 015	7 772 970	2 868 206	Муниципальные районы
882 304	87 653	551 654	93 531	55 626	503	24 111	19 424	Баганский
... ¹⁾	... ¹⁾	... ¹⁾	... ¹⁾	526 886	204 249	94 755	71 969	Барабинский
764 596	222 339	245 239	103 021	233 090	81 069	41 689	15 021	Болотнинский
624 983	123 730	258 812	77 001	53 474	2 846	36 208	11 016	Венгеровский
... ¹⁾	... ¹⁾	... ¹⁾	... ¹⁾	22 921	6 595	9 617	6 610	Доволенский
... ¹⁾	... ¹⁾	... ¹⁾	... ¹⁾	89 893	2 259	51 304	19 928	Здвинский
2 006 519	643 590	609 194	414 555	1 551 200	642 903	487 227	172 724	Искитимский
1 174 352	204 875	568 517	179 656	83 284	9 326	29 070	22 398	Карасукский
... ¹⁾	... ¹⁾	... ¹⁾	... ¹⁾	89 590	2 170	7 133	80 083	Каргатский
2 082 158	236 892	992 877	159 607	1 304 137	104 070	560 216	81 593	Колыванский
... ¹⁾	... ¹⁾	... ¹⁾	... ¹⁾	817 615	135 156	326 008	138 695	Коченевский
522 404	40 689	234 155	96 012	209 387	6 009	51 159	34 191	Кочковский
2 903 748	476 692	1 365 680	866 134	663 105	99 308	412 988	139 444	Краснозерский
... ¹⁾	... ¹⁾	... ¹⁾	... ¹⁾	501 298	121 025	207 716	87 482	Куйбышевский
1 069 981	172 418	579 683	200 187	192 945	104 701	47 099	17 030	Купинский
77 521	8 203	33 937	18 025	35 155	7 747	12 149	5 981	Кыштовский
... ¹⁾	... ¹⁾	... ¹⁾	... ¹⁾	274 031	101 732	59 514	99 782	Маслянинский
5 232 762	368 288	493 547	176 952	409 144	79 859	143 079	82 989	Мошковский
29 141 167	13 400 936	6 940 986	2 446 671	15 248 339	7 469 523	3 500 957	1 042 242	Новосибирский
... ¹⁾	... ¹⁾	... ¹⁾	... ¹⁾	848 902	104 580	415 809	106 012	Ордынский
368 323	77 024	196 173	68 921	227 542	72 699	147 991	850	Северный
1 394 959	315 378	578 611	269 610	394 100	117 823	185 982	46 651	Сузунский
1 519 767	234 525	819 324	270 023	334 787	64 597	140 627	89 226	Татарский
1 487 116	131 788	852 517	333 017	687 921	65 994	342 186	207 082	Тогучинский
... ¹⁾	... ¹⁾	... ¹⁾	... ¹⁾	22 319	5 301	13 074	-	Убинский
793 150	106 631	451 884	115 324	75 560	15 340	36 856	16 848	Усть-Тарковский
... ¹⁾	... ¹⁾	... ¹⁾	... ¹⁾	389 067	98 558	151 419	53 950	Чановский
2 162 506	622 139	907 548	339 406	353 215	64 791	115 476	126 404	Черепановский
... ¹⁾	... ¹⁾	... ¹⁾	... ¹⁾	145 234	12 880	105 945	14 204	Чистоозерный
... ¹⁾	... ¹⁾	... ¹⁾	... ¹⁾	149 250	36 402	15 606	58 377	Чулымский



2.13. СТЕПЕНЬ ИЗНОСА ОСНОВНЫХ ФОНДОВ ПО ВИДАМ ЭКОНОМИЧЕСКОЙ ДЕЯТЕЛЬНОСТИ

(на конец года; в процентах)

	Всего	в том числе по категориям:		
		средние предприятия	малые предприятия	
			всего	из них микропредприятия
Всего	41,2	49,8	39,6	33,7
в том числе по видам деятельности:				
сельское, лесное хозяйство, охота, рыболовство и рыбоводство	42,9	48,3	39,2	27,4
промышленность	44,5	51,3	41,4	31,6
в том числе:				
добыча полезных ископаемых	59,8	72,1	36,5	27,4
обрабатывающие производства	44,7	49,2	42,6	32,7
в том числе:				
производство пищевых продуктов	42,6	47,2	38,7	27,0
производство напитков	48,7	63,4	45,9	32,7
производство табачных изделий	-	-	-	-
производство текстильных изделий	43,4	... ¹⁾	... ¹⁾	38,4
производство одежды	52,6	-	52,6	60,8
производство кожи и изделий из кожи	43,4	... ¹⁾	... ¹⁾	42,8
обработка древесины и производство изделий из дерева и пробки, кроме мебели, производство изделий из соломки и материалов для плетения	66,5	... ¹⁾	... ¹⁾	26,3
производство бумаги и бумажных изделий	26,3	... ¹⁾	... ¹⁾	21,7
деятельность полиграфическая и копирование носителей информации	73,3	... ¹⁾	... ¹⁾	58,1
производство кокса и нефтепродуктов	5,3	-	5,3	59,8
производство химических веществ и химических продуктов	39,8	38,6	41,7	26,3
производство лекарственных средств и материалов, применяемых в медицинских целях	46,6	... ¹⁾	... ¹⁾	39,2
производство резиновых и пластмассовых изделий	46,4	39,9	48,0	35,5
производство прочей неметаллической минеральной продукции	45,3	53,5	39,8	39,1
производство металлургическое	41,1	... ¹⁾	... ¹⁾	29,0
производство готовых металлических изделий, кроме машин и оборудования	46,2	48,3	45,0	45,1
производство компьютеров, электронных и оптических изделий	46,5	55,6	43,2	36,9
производство электрического оборудования	44,1	60,2	38,8	29,3
производство машин и оборудования, не включенных в другие группировки	33,1	55,6	28,7	26,6
производство автотранспортных средств, прицепов и полуприцепов	42,3	... ¹⁾	... ¹⁾	58,8
производство прочих транспортных средств и оборудования	43,9	-	43,9	38,1
производство мебели	67,3	... ¹⁾	... ¹⁾	43,1
производство прочих готовых изделий	44,5	... ¹⁾	... ¹⁾	52,4
ремонт и монтаж машин и оборудования	45,5	... ¹⁾	... ¹⁾	38,5
обеспечение электрической энергией, газом и паром; кондиционирование воздуха	38,9	64,8	30,7	23,6
водоснабжение; водоотведение, организация сбора и утилизации отходов, деятельность по ликвидации загрязнений	36,3	... ¹⁾	... ¹⁾	24,2
строительство	40,6	53,9	38,2	31,6
торговля оптовая и розничная; ремонт автотранспортных средств и мотоциклов	46,8	38,0	48,4	39,3
в том числе:				
торговля оптовая и розничная автотранспортными средствами и мотоциклами и их ремонт	44,4	36,6	45,1	50,9
торговля оптовая, кроме торговли автотранспортными средствами и мотоциклами	47,5	37,3	49,8	33,8
торговля розничная, кроме торговли автотранспортными средствами и мотоциклами	46,2	59,6	45,7	45,9
транспортировка и хранение	39,3	61,5	36,8	27,8
деятельность гостиниц и предприятий общественного питания	43,0	38,6	43,5	38,0
деятельность в области информации и связи	49,3	63,7	47,2	42,3
деятельность финансовая и страховая	39,6	... ¹⁾	... ¹⁾	29,1
деятельность по операциям с недвижимым имуществом	34,4	36,6	34,4	31,7
деятельность профессиональная, научная и техническая	48,3	65,8	41,3	30,7
деятельность административная и сопутствующие дополнительные услуги	61,3	84,2	60,7	62,8
образование	48,3	-	48,3	48,3
деятельность в области здравоохранения и социальных услуг	44,9	32,7	46,7	46,1
деятельность в области культуры, спорта, организации досуга и развлечений	20,9	-	20,9	18,3
предоставление прочих видов услуг	55,4	... ¹⁾	... ¹⁾	29,9



2.14. СТЕПЕНЬ ИЗНОСА ОСНОВНЫХ ФОНДОВ ПО ФОРМАМ СОБСТВЕННОСТИ И ОРГАНИЗАЦИОННО - ПРАВОВЫМ ФОРМАМ

(на конец года по полной учетной стоимости; тысяч рублей)

	Всего	в том числе по категориям:		
		средние предприятия	малые предприятия	
			всего	из них микропредприятия
Всего	41,2	49,8	39,6	33,7
по формам собственности:				
Частная собственность	41,5	50,7	39,8	33,9
Смешанная российская собственность	50,8	48,0	52,1	41,9
смешанная российская собственность с долей государственной собственности	61,1	73,0	57,6	41,0
смешанная российская собственность с долей федеральной собственности	61,0	... ¹⁾	... ¹⁾	47,1
смешанная российская собственность с долей собственности субъектов Российской Федерации	61,3	... ¹⁾	... ¹⁾	25,2
иная смешанная российская собственность	47,7	43,2	50,2	68,1
Собственность российских граждан, постоянно проживающих за границей	26,5	-	26,5	26,5
Собственность потребительской кооперации	48,0	...¹⁾	...¹⁾	36,1
Собственность общественных объединений	79,6	-	79,6	...¹⁾
Иностранная собственность	33,3	35,0	32,5	22,7
собственность иностранных юридических лиц	39,0	32,1	45,4	43,8
собственность иностранных граждан и лиц без гражданства	24,5	... ¹⁾	... ¹⁾	13,8
смешанная иностранная собственность	-	-	-	-
Совместная российская и иностранная собственность	21,3	-	21,3	17,0
совместная частная и иностранная собственность	21,3	-	21,3	17,0
по организационно - правовым формам:				
Организационно-правовые формы юридических лиц, являющихся коммерческими корпоративными организациями	41,3	...¹⁾	...¹⁾	33,8
хозяйственные товарищества	-	-	-	-
полные товарищества	-	-	-	-
хозяйственные общества	41,1	50,0	39,5	33,7
акционерные общества	49,5	53,7	46,7	30,9
публичные акционерные общества	52,4	52,9	52,1	47,3
непубличные акционерные общества	49,0	53,9	45,8	30,0
общества с ограниченной ответственностью	39,2	46,5	38,4	33,8
производственные кооперативы (артели)	46,8	46,3	47,2	38,4
сельскохозяйственные производственные кооперативы	47,4	46,3	48,6	55,2
производственные кооперативы (кроме сельскохозяйственных производственных кооперативов)	15,0	-	15,0	15,0
крестьянские (фермерские) хозяйства	46,5	-	46,5	44,9
Организационно-правовые формы юридических лиц, являющихся некоммерческими корпоративными организациями	31,0	...¹⁾	...¹⁾	12,8
потребительские кооперативы	31,0	... ¹⁾	... ¹⁾	12,8



2.15. СТЕПЕНЬ ИЗНОСА ОСНОВНЫХ ФОНДОВ ПО ИХ ВИДАМ

(на конец года;

	Степень износа основных фондов на конец 2020 г.				в том числе			
	всего	из них:			всего	из них:		
		здания (кроме жилых)	машины и оборудование	транспортные средства		здания (кроме жилых)	машины и оборудование	транспортные средства
Всего	41,2	27,5	52,9	46,7	49,8	31,2	58,7	63,6
в том числе по видам деятельности:								
сельское, лесное хозяйство, охота, рыболовство и рыбоводство	42,9	38,1	49,9	48,5	48,3	51,7	53,7	56,6
промышленность	44,5	27,4	49,4	49,0	51,3	32,7	58,1	67,4
в том числе:								
добыча полезных ископаемых	59,8	35,0	70,8	63,4	72,1	33,4	80,7	74,3
обрабатывающие производства	44,7	26,5	49,4	48,7	49,2	30,2	56,7	61,0
в том числе:								
производство пищевых продуктов	42,6	21,5	49,3	54,1	47,2	25,2	56,3	61,9
производство напитков	48,7	83,0	42,3	47,2	63,4	45,7	78,4	92,8
производство табачных изделий	-	-	-	-	-	-	-	-
производство текстильных изделий	43,4	26,2	44,4	47,1	... ¹⁾	... ¹⁾	... ¹⁾	... ¹⁾
производство одежды	52,6	19,8	64,1	57,6	-	-	-	-
производство кожи и изделий из кожи	43,4	7,1	55,4	49,1	... ¹⁾	... ¹⁾	... ¹⁾	... ¹⁾
обработка древесины и производство изделий из дерева и пробки, кроме мебели, производство изделий из соломки и материалов для плетения	66,5	14,7	35,6	23,3	... ¹⁾	... ¹⁾	... ¹⁾	... ¹⁾
производство бумаги и бумажных изделий	26,3	45,9	25,0	55,8	... ¹⁾	... ¹⁾	... ¹⁾	... ¹⁾
деятельность полиграфическая и копирование носителей информации	73,3	29,2	81,5	61,1	... ¹⁾	... ¹⁾	... ¹⁾	... ¹⁾
производство кокса и нефтепродуктов	5,3	-	0,0	59,8	-	-	-	-
производство химических веществ и химических продуктов	39,8	31,5	43,0	46,3	38,6	15,6	42,8	67,4
производство лекарственных средств и материалов, применяемых в медицинских целях	46,6	27,2	60,9	34,0	... ¹⁾	... ¹⁾	... ¹⁾	... ¹⁾
производство резиновых и пластмассовых изделий	46,4	17,2	51,9	55,9	39,9	28,1	43,5	79,4
производство прочей неметаллической минеральной продукции	45,3	27,6	59,1	49,6	53,5	36,5	66,5	54,8
производство металлургическое	41,1	28,4	43,5	59,3	... ¹⁾	... ¹⁾	... ¹⁾	... ¹⁾
производство готовых металлических изделий, кроме машин и оборудования	46,2	26,9	50,1	41,1	48,3	25,4	52,4	69,9
производство компьютеров, электронных и оптических изделий	46,5	23,6	62,4	60,1	55,6	34,2	68,9	57,3



ПО ВИДАМ ЭКОНОМИЧЕСКОЙ ДЕЯТЕЛЬНОСТИ

в процентах)

по категориям:								
малые предприятия								
всего				из них микропредприятия				
всего	из них:			всего	из них:			
	здания (кроме жилых)	машины и оборудование	транспортные средства		здания (кроме жилых)	машины и оборудование	транспортные средства	
39,6	27,1	50,5	44,1	33,7	23,6	41,9	39,9	Всего
								в том числе по видам деятельности:
39,2	32,2	46,7	44,5	27,4	22,6	33,6	32,4	сельское, лесное хозяйство, охота, рыболовство и рыбоводство
41,4	23,8	45,1	44,2	31,6	15,9	34,7	39,0	промышленность
								в том числе:
36,5	54,9	43,1	42,5	27,4	8,8	25,6	31,2	добыча полезных ископаемых
42,6	24,2	45,8	45,8	32,7	16,1	35,2	39,5	обрабатывающие производства
								в том числе:
38,7	17,7	42,2	50,0	27,0	10,7	30,8	46,7	производство пищевых продуктов
45,9	83,8	35,1	44,1	32,7	32,4	33,0	28,9	производство напитков
-	-	-	-	-	-	-	-	производство табачных изделий
... ¹⁾	... ¹⁾	... ¹⁾	... ¹⁾	38,4	15,6	36,8	52,7	производство текстильных изделий
52,6	19,8	64,1	57,6	60,8	19,8	83,9	17,5	производство одежды
... ¹⁾	... ¹⁾	... ¹⁾	... ¹⁾	42,8	0,0	50,6	22,7	производство кожи и изделий из кожи
... ¹⁾	... ¹⁾	... ¹⁾	... ¹⁾	26,3	14,9	27,9	33,7	обработка древесины и производство изделий из дерева и пробки, кроме мебели, производство изделий из соломки и материалов для плетения
... ¹⁾	... ¹⁾	... ¹⁾	... ¹⁾	21,7	54,9	21,3	43,3	производство бумаги и бумажных изделий
... ¹⁾	... ¹⁾	... ¹⁾	... ¹⁾	58,1	11,8	65,5	54,3	деятельность полиграфическая и копирование носителей информации
5,3	-	0,0	59,8	59,8	-	-	59,8	производство кокса и нефтепродуктов
41,7	45,2	43,5	35,4	26,3	12,6	31,8	26,9	производство химических веществ и химических продуктов
... ¹⁾	... ¹⁾	... ¹⁾	... ¹⁾	39,2	-	37,3	5,6	производство лекарственных средств и материалов, применяемых в медицинских целях
48,0	11,6	53,9	54,1	35,5	3,8	44,3	43,2	производство резиновых и пластмассовых изделий
39,8	16,3	53,5	46,8	39,1	25,1	35,5	49,6	производство прочей неметаллической минеральной продукции
... ¹⁾	... ¹⁾	... ¹⁾	... ¹⁾	29,0	6,0	29,1	38,6	производство металлургическое
45,0	28,5	48,2	38,2	45,1	24,9	50,8	26,6	производство готовых металлических изделий, кроме машин и оборудования
43,2	19,1	59,4	60,3	36,9	15,0	48,4	51,5	производство компьютеров, электронных и оптических изделий



	Степень износа основных фондов на конец 2020 г.				в том числе			
	всего	из них:			всего	средние предприятия		
		здания (кроме жилых)	машины и оборудование	транспортные средства		здания (кроме жилых)	машины и оборудование	транспортные средства
производство электрического оборудования	44,1	21,6	59,1	44,2	60,2	33,0	75,2	88,7
производство машин и оборудования, не включенных в другие группировки	33,1	22,5	33,4	46,9	55,6	28,9	74,0	87,4
производство автотранспортных средств, прицепов и полуприцепов	42,3	15,3	49,9	26,9	... ¹⁾	... ¹⁾	... ¹⁾	... ¹⁾
производство прочих транспортных средств и оборудования	43,9	14,0	48,9	52,0	-	-	-	-
производство мебели	67,3	64,6	70,7	47,0	... ¹⁾	... ¹⁾	... ¹⁾	... ¹⁾
производство прочих готовых изделий	44,5	38,5	48,9	37,9	... ¹⁾	... ¹⁾	... ¹⁾	... ¹⁾
ремонт и монтаж машин и оборудования	45,5	20,6	66,8	46,2	... ¹⁾	... ¹⁾	... ¹⁾	... ¹⁾
обеспечение электрической энергией, газом и паром; кондиционирование воздуха	38,9	39,3	37,5	73,2	64,8	60,2	57,3	88,6
водоснабжение; водоотведение, организация сбора и утилизации отходов, деятельность по ликвидации загрязнений	36,3	14,9	39,5	38,0	... ¹⁾	... ¹⁾	... ¹⁾	... ¹⁾
строительство	40,6	23,6	53,0	47,0	53,9	29,4	63,6	76,5
торговля оптовая и розничная; ремонт автотранспортных средств и мотоциклов	46,8	28,1	50,9	40,8	38,0	16,9	55,0	55,7
в том числе:								
торговля оптовая и розничная автотранспортными средствами и мотоциклами и их ремонт	44,4	23,3	55,5	37,1	36,6	24,3	65,5	37,4
торговля оптовая, кроме оптовой торговли автотранспортными средствами и мотоциклами	47,5	24,6	48,5	41,0	37,3	14,9	52,8	57,3
торговля розничная, кроме торговли автотранспортными средствами и мотоциклами	46,2	40,8	58,1	47,1	59,6	38,2	87,6	55,2
транспортировка и хранение	39,3	26,3	43,7	40,3	61,5	31,8	56,3	67,7
деятельность гостиниц и предприятий общественного питания	43,0	31,2	62,7	44,2	38,6	23,3	66,2	41,2
деятельность в области информации и связи	49,3	20,5	68,2	49,4	63,7	35,4	71,2	58,0
деятельность финансовая и страховая	39,6	18,6	71,4	41,1	... ¹⁾	... ¹⁾	... ¹⁾	... ¹⁾
деятельность по операциям с недвижимым имуществом	34,4	26,8	62,6	73,6	36,6	17,8	84,7	70,6
деятельность профессиональная, научная и техническая	48,3	17,9	70,9	38,3	65,8	23,0	80,3	82,1
деятельность административная и сопутствующие дополнительные услуги	61,3	21,4	55,4	57,3	84,2	-	84,5	83,4
образование	48,3	36,5	70,4	81,1	-	-	-	-
деятельность в области здравоохранения и социальных услуг	44,9	21,4	55,5	43,6	32,7	21,2	55,5	44,6
деятельность в области культуры, спорта, организации досуга и развлечений	20,9	11,7	50,7	18,6	-	-	-	-
предоставление прочих видов услуг	55,4	63,2	35,8	56,5	... ¹⁾	... ¹⁾	... ¹⁾	... ¹⁾



по категориям:								
малые предприятия								
всего				из них микропредприятия				
всего	из них:			всего	из них:			
	здания (кроме жилых)	машины и оборудование	транспортные средства		здания (кроме жилых)	машины и оборудование	транспортные средства	
38,8	19,0	51,9	40,5	29,3	17,4	47,3	25,3	производство электрического оборудования
28,7	16,4	28,6	44,6	26,6	11,2	26,7	42,5	производство машин и оборудования, не включенных в другие группировки
... ¹⁾	... ¹⁾	... ¹⁾	... ¹⁾	58,8	13,3	60,2	52,3	производство автотранспортных средств, прицепов и полуприцепов
43,9	14,0	48,9	52,0	38,1	-	6,0	68,3	производство прочих транспортных средств и оборудования
... ¹⁾	... ¹⁾	... ¹⁾	... ¹⁾	43,1	12,4	48,4	67,1	производство мебели
... ¹⁾	... ¹⁾	... ¹⁾	... ¹⁾	52,4	66,6	30,2	40,5	производство прочих готовых изделий
... ¹⁾	... ¹⁾	... ¹⁾	... ¹⁾	38,5	9,1	57,4	35,8	ремонт и монтаж машин и оборудования
30,7	20,0	34,2	58,5	23,6	15,2	31,9	50,1	обеспечение электрической энергией, газом и паром; кондиционирование воздуха
... ¹⁾	... ¹⁾	... ¹⁾	... ¹⁾	24,2	3,7	25,4	35,2	водоснабжение; водоотведение, организация сбора и утилизации отходов, деятельность по ликвидации загрязнений
38,2	20,7	50,3	43,5	31,6	22,9	45,6	35,0	строительство
48,4	31,5	49,6	38,6	39,3	32,7	40,6	35,3	торговля оптовая и розничная; ремонт автотранспортных средств и мотоциклов
45,1	23,1	53,6	37,1	50,9	17,1	40,5	36,2	в том числе: торговля оптовая и розничная автотранспортными средствами и мотоциклами и их ремонт
49,8	29,1	46,8	38,3	33,8	25,3	39,0	34,8	торговля оптовая, кроме оптовой торговли автотранспортными средствами и мотоциклами
45,7	40,9	56,5	46,6	45,9	47,8	47,3	41,2	торговля розничная, кроме торговли автотранспортными средствами и мотоциклами
36,8	26,0	40,3	37,6	27,8	23,1	28,3	28,5	транспортировка и хранение
43,5	32,0	62,3	44,7	38,0	22,1	50,3	18,4	деятельность гостиниц и предприятий общественного питания
47,2	19,2	67,5	47,2	42,3	10,7	58,6	43,5	деятельность в области информации и связи
... ¹⁾	... ¹⁾	... ¹⁾	... ¹⁾	29,1	15,5	72,6	40,6	деятельность финансовая и страховая
34,4	26,9	62,2	73,6	31,7	24,0	54,8	76,8	деятельность по операциям с недвижимым имуществом
41,3	16,5	61,8	34,8	30,7	14,6	53,1	29,2	деятельность профессиональная, научная и техническая
60,7	21,4	54,5	55,8	62,8	18,9	45,0	60,9	деятельность административная и сопутствующие дополнительные услуги
48,3	36,5	70,4	81,1	48,3	36,5	70,4	81,1	образование
46,7	21,6	55,5	43,0	46,1	32,0	49,6	50,5	деятельность в области здравоохранения и социальных услуг
20,9	11,7	50,7	18,6	18,3	8,4	41,0	23,0	деятельность в области культуры, спорта, организации досуга и развлечений
... ¹⁾	... ¹⁾	... ¹⁾	... ¹⁾	29,9	47,2	45,6	35,1	предоставление прочих видов услуг



2.16. СТЕПЕНЬ ИЗНОСА ОСНОВНЫХ ФОНДОВ ПО ФОРМАМ

(на конец года по полной учетной

	Наличие основных фондов в 2020 г.				в том числе			
					средние предприятия			
	всего	из них:			всего	из них:		
здания (кроме жилых)		машины и оборудование	транспортные средства	здания (кроме жилых)		машины и оборудование	транспортные средства	
Всего	41,2	27,5	52,9	46,7	49,8	31,2	58,7	63,6
по формам								
Частная собственность	41,5	27,6	53,1	46,6	50,7	32,1	59,6	63,9
Смешанная российская собственность	50,8	58,2	65,4	49,7	48,0	23,7	67,7	43,1
смешанная российская собственность с долей государственной собственности	61,1	43,8	67,0	80,5	73,0	52,3	85,3	77,4
смешанная российская собственность с долей федеральной собственности	61,0	38,7	64,6	96,1	... ¹⁾	... ¹⁾	... ¹⁾	... ¹⁾
смешанная российская собственность с долей собственности субъектов Российской Федерации	61,3	49,9	82,9	67,0	... ¹⁾	... ¹⁾	... ¹⁾	... ¹⁾
иная смешанная российская собственность	47,7	63,1	64,0	37,3	43,2	15,0	64,3	36,7
Собственность российских граждан, постоянно проживающих за границей	26,5	26,9	-	-	-	-	-	-
Собственность потребительской кооперации	48,0	33,5	70,7	56,0	...¹⁾	...¹⁾	...¹⁾	...¹⁾
Собственность общественных объединений	79,6	-	79,5	-	-	-	-	-
Иностранная собственность	33,3	25,8	42,7	45,2	35,0	19,7	42,8	79,9
собственность иностранных юридических лиц	39,0	31,0	43,9	72,4	32,1	18,1	39,4	65,4
собственность иностранных граждан и лиц без гражданства	24,5	19,7	39,6	42,5	... ¹⁾	... ¹⁾	... ¹⁾	... ¹⁾
смешанная иностранная собственность	-	-	-	-	-	-	-	-
Совместная российская и иностранная собственность	21,3	13,8	37,3	56,5	-	-	-	-
совместная частная и иностранная собственность	21,3	13,8	37,3	56,5	-	-	-	-
по организационно								
Организационно-правовые формы юридических лиц, являющихся коммерческими корпоративными организациями	41,3	27,5	52,8	46,6	...¹⁾	...¹⁾	...¹⁾	...¹⁾
хозяйственные товарищества	-	-	-	-	-	-	-	-
полные товарищества	-	-	-	-	-	-	-	-
хозяйственные общества	41,1	27,3	52,8	46,6	50,0	30,5	58,7	63,7
акционерные общества	49,5	32,4	58,9	56,6	53,7	40,1	60,9	64,4
публичные акционерные общества	52,4	59,1	57,0	54,0	52,9	58,2	57,7	56,8
непубличные акционерные общества	49,0	29,7	59,2	57,2	53,9	36,8	61,5	65,7
общества с ограниченной ответственностью	39,2	26,3	50,9	45,4	46,5	25,4	56,2	63,3
производственные кооперативы (артели)	46,8	49,4	55,3	51,5	46,3	52,0	57,4	53,5
сельскохозяйственные производственные кооперативы	47,4	53,4	55,3	51,2	46,3	52,0	57,4	53,5
производственные кооперативы (кроме сельскохозяйственных производственных кооперативов)	15,0	12,5	39,6	83,3	-	-	-	-
крестьянские (фермерские) хозяйства	46,5	43,4	47,1	44,6	-	-	-	-
Организационно-правовые формы юридических лиц, являющихся некоммерческими корпоративными организациями	31,0	29,8	63,6	54,9	...¹⁾	...¹⁾	...¹⁾	...¹⁾
потребительские кооперативы	31,0	29,8	63,6	54,9	... ¹⁾	... ¹⁾	... ¹⁾	... ¹⁾



СОБСТВЕННОСТИ И ОРГАНИЗАЦИОННО - ПРАВОВЫМ ФОРМАМ

СТОИМОСТИ; тысяч рублей)

по категориям:								
малые предприятия								
всего				из них микропредприятия				
всего	из них:			всего	из них:			
	здания (кроме жилых)	машины и оборудование	транспортные средства		здания (кроме жилых)	машины и оборудование	транспортные средства	
39,6	27,1	50,5	44,1	33,7	23,6	41,9	39,9	Всего
собственности:								
39,8	27,1	50,6	44,0	33,9	23,7	42,2	39,9	Частная собственность
52,1	78,3	62,3	72,5	41,9	24,6	60,3	30,3	Смешанная российская собственность
57,6	39,4	62,6	82,7	41,0	24,6	59,9	30,3	смешанная российская собственность с долей государственной собственности
... ¹⁾	... ¹⁾	... ¹⁾	... ¹⁾	47,1	8,0	61,2	-	смешанная российская собственность с долей федеральной собственности
... ¹⁾	... ¹⁾	... ¹⁾	... ¹⁾	25,2	32,4	30,7	16,9	смешанная российская собственность с долей собственности субъектов Российской Федерации
50,2	92,1	56,3	43,4	68,1	-	68,1	-	иная смешанная российская собственность
26,5	26,9	-	-	26,5	26,9	-	-	Собственность российских граждан, постоянно проживающих за границей
... ¹⁾	... ¹⁾	... ¹⁾	... ¹⁾	36,1	20,5	78,0	56,8	Собственность потребительской кооперации
79,6	-	79,5	-	... ¹⁾	-	... ¹⁾	-	Собственность общественных объединений
32,5	26,8	42,5	34,3	22,7	22,1	21,3	25,1	Иностранная собственность
45,4	35,2	79,0	-	43,8	31,4	51,3	-	собственность иностранных юридических лиц
... ¹⁾	... ¹⁾	... ¹⁾	... ¹⁾	13,8	10,3	15,8	24,5	собственность иностранных граждан и лиц без гражданства
-	-	-	-	-	-	-	-	смешанная иностранная собственность
21,3	13,8	37,3	56,5	17,0	15,1	26,6	53,2	Совместная российская и иностранная собственность
21,3	13,8	37,3	56,5	17,0	15,1	26,6	53,2	совместная частная и иностранная собственность
- правовым формам:								
... ¹⁾	... ¹⁾	... ¹⁾	... ¹⁾	33,8	23,6	41,9	39,9	Юридические лица, являющиеся коммерческими корпоративными организациями
-	-	-	-	-	-	-	-	хозяйственные товарищества
-	-	-	-	-	-	-	-	полные товарищества
39,5	27,0	50,5	44,0	33,7	23,6	41,7	39,9	хозяйственные общества
46,7	30,4	55,4	49,9	30,9	21,6	44,8	38,3	акционерные общества
52,1	59,6	56,3	52,4	47,3	40,1	46,7	44,9	публичные акционерные общества
45,8	28,1	55,2	49,1	30,0	20,8	44,6	37,9	непубличные акционерные общества
38,4	26,4	49,7	43,6	33,8	23,8	41,4	39,9	общества с ограниченной ответственностью
47,2	47,7	52,9	50,4	38,4	26,1	67,3	38,1	производственные кооперативы (артели)
48,6	54,5	53,0	49,9	55,2	75,9	69,8	31,2	сельскохозяйственные производственные кооперативы
15,0	12,5	39,6	83,3	15,0	12,5	39,6	83,3	производственные кооперативы (кроме сельскохозяйственных производственных кооперативов)
46,5	43,4	47,1	44,6	44,9	46,6	46,2	43,9	крестьянские (фермерские) хозяйства
... ¹⁾	... ¹⁾	... ¹⁾	... ¹⁾	12,8	15,7	44,2	53,7	Юридических лиц, являющихся некоммерческими корпоративными организациями
... ¹⁾	... ¹⁾	... ¹⁾	... ¹⁾	12,8	15,7	44,2	53,7	потребительские кооперативы



2.17. СТЕПЕНЬ ИЗНОСА ОСНОВНЫХ ФОНДОВ ПО ИХ ВИДАМ

(на конец года;

	Степень износа основных фондов на конец 2020 г.				в том числе			
					средние предприятия			
	всего	из них:			всего	из них:		
здания (кроме жилых)		машины и оборудование	транспортные средства	здания (кроме жилых)		машины и оборудование	транспортные средства	
Новосибирская область	41,2	27,5	52,9	46,7	49,8	31,2	58,7	63,6
Городские округа	40,6	27,4	54,2	45,5	49,8	26,1	60,6	65,2
г. Новосибирск	40,4	27,5	54,1	45,4	50,0	24,9	60,9	65,3
г. Бердск	49,3	26,7	63,8	50,8	66,7	63,9	72,5	61,1
г. Искитим	37,2	33,2	39,4	40,0	45,7	-	45,4	63,0
г. Обь	39,1	23,6	48,6	42,8	26,6	20,9	35,5	74,0
р.п. Кольцово	37,4	23,4	53,0	51,5	-	-	-	-
Муниципальные районы	43,1	28,0	50,2	50,6	49,9	48,5	55,9	60,9
Баганский	50,8	60,3	59,8	48,5	49,7	61,4	58,5	48,9
Барабинский	42,6	45,3	49,1	41,3	... ¹⁾	... ¹⁾	... ¹⁾	... ¹⁾
Болотнинский	53,1	32,5	48,3	45,2	-	-	-	-
Венгеровский	52,8	36,3	63,6	63,3	55,3	31,7	64,3	75,7
Доволенский	42,8	18,1	64,3	49,7	... ¹⁾	... ¹⁾	... ¹⁾	... ¹⁾
Здвинский	47,6	37,6	58,9	58,5	... ¹⁾	... ¹⁾	... ¹⁾	... ¹⁾
Искитимский	39,5	21,7	52,9	50,9	58,0	44,0	67,0	65,1
Карасукский	48,6	61,5	47,4	48,8	50,1	75,9	45,5	55,5
Каргатский	53,1	40,1	60,9	35,1	... ¹⁾	... ¹⁾	... ¹⁾	... ¹⁾
Колыванский	36,7	39,1	45,3	55,7	55,1	48,2	53,0	65,5
Коченевский	36,3	25,9	40,2	40,3	... ¹⁾	... ¹⁾	... ¹⁾	... ¹⁾
Кочковский	58,3	59,9	45,8	37,2	-	-	-	-
Краснозерский	41,8	38,5	40,0	53,5	42,5	48,1	41,9	48,8
Куйбышевский	47,0	44,6	45,4	54,1	... ¹⁾	... ¹⁾	... ¹⁾	... ¹⁾
Купинский	41,1	33,3	46,9	51,3	48,3	38,0	57,4	62,9
Кыштовский	36,0	52,5	34,7	39,8	-	-	-	-
Маслянинский	55,0	26,0	75,5	56,4	... ¹⁾	... ¹⁾	... ¹⁾	... ¹⁾
Мошковский	88,1	36,5	71,3	37,6	-	-	-	-
Новосибирский	30,4	21,2	41,7	46,3	71,2	39,9	92,3	92,6
Ордынский	47,0	36,5	49,1	56,5	... ¹⁾	... ¹⁾	... ¹⁾	... ¹⁾
Северный	31,3	15,4	26,4	64,7	-	-	-	-
Сузунский	58,0	50,4	57,3	70,8	55,6	66,1	53,0	79,1
Татарский	46,7	44,0	55,5	55,7	38,0	35,0	48,4	64,0
Тогучинский	45,5	45,5	47,7	49,6	52,2	44,8	60,5	51,4
Убинский	61,4	54,2	77,9	69,6	... ¹⁾	... ¹⁾	... ¹⁾	... ¹⁾
Усть-Таркский	42,8	38,0	54,1	45,3	34,5	36,9	44,9	42,6
Чановский	34,3	19,8	55,2	58,4	... ¹⁾	... ¹⁾	... ¹⁾	... ¹⁾
Черепановский	46,2	36,3	55,0	52,0	46,5	62,8	51,4	58,3
Чистоозерный	43,1	59,0	44,5	42,1	... ¹⁾	... ¹⁾	... ¹⁾	... ¹⁾
Чулымский	58,1	44,6	77,6	47,8	... ¹⁾	... ¹⁾	... ¹⁾	... ¹⁾



ПО МУНИЦИПАЛЬНЫМ ОБРАЗОВАНИЯМ НОВОСИБИРСКОЙ ОБЛАСТИ

в процентах)

по категориям:								
малые предприятия								
всего				из них микропредприятия				
всего	из них:			всего	из них:			
	здания (кроме жилых)	машины и оборудование	транспортные средства		здания (кроме жилых)	машины и оборудование	транспортные средства	
39,6	27,1	50,5	44,1	33,7	23,6	41,9	39,9	Новосибирская область
39,2	27,6	52,0	43,1	35,3	25,1	43,9	40,3	Городские округа
38,9	27,8	51,8	42,9	35,2	25,5	43,5	40,3	г. Новосибирск
46,4	21,1	60,8	49,9	35,9	21,4	56,0	43,0	г. Бердск
36,7	33,2	38,5	39,9	34,9	35,7	35,9	37,2	г. Искитим
43,1	24,9	57,4	42,6	44,1	21,8	59,1	40,1	г. Обь
37,4	23,4	53,0	51,5	18,1	4,4	46,7	43,8	р.п. Кольцово
40,8	25,0	47,0	47,8	25,7	14,6	35,4	37,4	Муниципальные районы
53,9	57,2	63,3	47,5	47,0	22,5	52,1	39,8	Баганский
... ¹⁾	... ¹⁾	... ¹⁾	... ¹⁾	33,3	24,3	33,9	23,0	Барабинский
53,1	32,5	48,3	45,2	72,7	51,2	73,2	36,8	Болотнинский
46,3	48,1	61,7	43,4	20,4	51,2	21,7	9,6	Венгеровский
... ¹⁾	... ¹⁾	... ¹⁾	... ¹⁾	74,0	87,5	79,6	51,9	Доволенский
... ¹⁾	... ¹⁾	... ¹⁾	... ¹⁾	38,8	29,6	40,7	36,5	Здвинский
34,1	20,3	44,3	49,4	31,2	20,2	44,3	45,7	Искитимский
47,0	44,4	49,3	46,4	29,4	22,6	34,1	47,6	Карасукский
... ¹⁾	... ¹⁾	... ¹⁾	... ¹⁾	12,6	53,7	49,2	8,1	Каргатский
28,6	34,2	41,6	47,5	11,8	14,4	17,6	38,7	Колыванский
... ¹⁾	... ¹⁾	... ¹⁾	... ¹⁾	29,3	19,1	27,8	39,1	Коченевский
58,3	59,9	45,8	37,2	73,2	63,6	56,2	9,6	Кочковский
41,5	32,2	38,7	54,0	47,5	27,6	52,2	47,3	Краснозерский
... ¹⁾	... ¹⁾	... ¹⁾	... ¹⁾	43,3	26,0	58,8	52,1	Куйбышевский
30,7	24,6	31,1	44,2	29,1	14,3	56,0	45,8	Купинский
36,0	52,5	34,7	39,8	22,3	54,9	20,0	15,3	Кыштовский
... ¹⁾	... ¹⁾	... ¹⁾	... ¹⁾	49,1	23,9	50,5	78,1	Маслянинский
88,1	36,5	71,3	37,6	35,4	24,7	39,7	29,1	Мошковский
29,7	21,1	40,9	44,1	20,1	12,1	31,3	31,3	Новосибирский
... ¹⁾	... ¹⁾	... ¹⁾	... ¹⁾	32,2	17,2	30,3	44,5	Ордынский
31,3	15,4	26,4	64,7	14,0	14,6	12,0	0,0	Северный
61,4	41,6	65,2	63,3	40,5	38,0	45,3	31,2	Сузунский
55,9	53,2	62,9	52,6	41,1	26,0	54,2	38,6	Татарский
40,7	46,2	38,8	49,0	36,7	23,5	35,3	50,9	Тогучинский
... ¹⁾	... ¹⁾	... ¹⁾	... ¹⁾	47,6	0,0	79,4	-	Убинский
55,6	39,4	63,7	51,7	42,8	47,1	53,8	21,9	Усть-Тарковский
... ¹⁾	... ¹⁾	... ¹⁾	... ¹⁾	35,9	13,0	60,5	55,3	Чановский
46,1	33,3	57,7	50,1	35,4	10,1	44,4	27,9	Черепановский
... ¹⁾	... ¹⁾	... ¹⁾	... ¹⁾	41,2	33,8	43,2	55,9	Чистоозерный
... ¹⁾	... ¹⁾	... ¹⁾	... ¹⁾	21,2	4,1	22,8	31,9	Чулымский



2.18. СТЕПЕНЬ ИЗНОСА ОСНОВНЫХ ФОНДОВ ПО МУНИЦИПАЛЬНЫМ ОБРАЗОВАНИЯМ НОВОСИБИРСКОЙ ОБЛАСТИ

(на конец года; в процентах)

	Всего	в том числе по категориям:		
		средние предприятия	малые предприятия	
			всего	из них микропредприятия
Новосибирская область	41,2	49,8	39,6	33,7
Городские округа	40,6	49,8	39,2	35,3
г. Новосибирск	40,4	50,0	38,9	35,2
г. Бердск	49,3	66,7	46,4	35,9
г. Искитим	37,2	45,7	36,7	34,9
г. Обь	39,1	26,6	43,1	44,1
р.п. Кольцово	37,4	-	37,4	18,1
Муниципальные районы	43,1	49,9	40,8	25,7
Баганский	50,8	49,7	53,9	47,0
Барабинский	42,6	... ¹⁾	... ¹⁾	33,3
Болотнинский	53,1	-	53,1	72,7
Венгеровский	52,8	55,3	46,3	20,4
Доволенский	42,8	... ¹⁾	... ¹⁾	74,0
Здвинский	47,6	... ¹⁾	... ¹⁾	38,8
Искитимский	39,5	58,0	34,1	31,2
Карасукский	48,6	50,1	47,0	29,4
Каргатский	53,1	... ¹⁾	... ¹⁾	12,6
Колыванский	36,7	55,1	28,6	11,8
Коченевский	36,3	... ¹⁾	... ¹⁾	29,3
Кочковский	58,3	-	58,3	73,2
Краснозерский	41,8	42,5	41,5	47,5
Куйбышевский	47,0	... ¹⁾	... ¹⁾	43,3
Купинский	41,1	48,3	30,7	29,1
Кыштовский	36,0	-	36,0	22,3
Маслянинский	55,0	... ¹⁾	... ¹⁾	49,1
Мошковский	88,1	-	88,1	35,4
Новосибирский	30,4	71,2	29,7	20,1
Ордынский	47,0	... ¹⁾	... ¹⁾	32,2
Северный	31,3	-	31,3	14,0
Сузунский	58,0	55,6	61,4	40,5
Татарский	46,7	38,0	55,9	41,1
Тогучинский	45,5	52,2	40,7	36,7
Убинский	61,4	... ¹⁾	... ¹⁾	47,6
Усть-Таркский	42,8	34,5	55,6	42,8
Чановский	34,3	... ¹⁾	... ¹⁾	35,9
Черепановский	46,2	46,5	46,1	35,4
Чистоозерный	43,1	... ¹⁾	... ¹⁾	41,2
Чулымский	58,1	... ¹⁾	... ¹⁾	21,2



2.19. КОЭФФИЦИЕНТ ОБНОВЛЕНИЯ ОСНОВНЫХ ФОНДОВ ПО ВИДАМ ЭКОНОМИЧЕСКОЙ ДЕЯТЕЛЬНОСТИ

(на конец года; в процентах)

	Всего	в том числе по категориям:		
		средние предприятия	малые предприятия	
			всего	из них микропредприятия
Всего	20,7	23,0	20,3	23,0
в том числе по видам деятельности:				
сельское, лесное хозяйство, охота, рыболовство и рыбоводство	18,3	19,1	17,8	28,9
промышленность	12,6	9,8	13,9	15,9
в том числе:				
добыча полезных ископаемых	12,0	9,6	16,5	25,5
обрабатывающие производства	12,4	9,9	13,5	14,9
в том числе:				
производство пищевых продуктов	21,2	16,5	25,1	29,5
производство напитков	16,4	18,6	16,0	10,2
производство табачных изделий	-	-	-	-
производство текстильных изделий	20,8	... ¹⁾	... ¹⁾	19,6
производство одежды	21,9	-	21,9	8,1
производство кожи и изделий из кожи	4,9	... ¹⁾	... ¹⁾	1,1
обработка древесины и производство изделий из дерева и пробки, кроме мебели, производство изделий из соломки и материалов для плетения	7,2	... ¹⁾	... ¹⁾	11,4
производство бумаги и бумажных изделий	15,9	... ¹⁾	... ¹⁾	17,1
деятельность полиграфическая и копирование носителей информации	6,5	... ¹⁾	... ¹⁾	16,3
производство кокса и нефтепродуктов	35,3	-	35,3	-
производство химических веществ и химических продуктов	12,0	4,3	24,8	38,7
производство лекарственных средств и материалов, применяемых в медицинских целях	21,2	... ¹⁾	... ¹⁾	31,4
производство резиновых и пластмассовых изделий	12,3	19,0	10,6	8,3
производство прочей неметаллической минеральной продукции	6,0	2,4	8,5	20,1
производство металлургическое	13,3	... ¹⁾	... ¹⁾	3,7
производство готовых металлических изделий, кроме машин и оборудования	11,7	11,4	11,9	19,5
производство компьютеров, электронных и оптических изделий	10,1	6,4	11,4	13,9
производство электрического оборудования	11,1	17,8	8,9	15,9
производство машин и оборудования, не включенных в другие группировки	3,1	2,5	3,3	2,7
производство автотранспортных средств, прицепов и полуприцепов	13,5	... ¹⁾	... ¹⁾	42,7
производство прочих транспортных средств и оборудования	13,1	-	13,1	9,3
производство мебели	4,6	... ¹⁾	... ¹⁾	6,8
производство прочих готовых изделий	20,9	... ¹⁾	... ¹⁾	9,6
ремонт и монтаж машин и оборудования	13,1	... ¹⁾	... ¹⁾	27,0
обеспечение электрической энергией, газом и паром; кондиционирование воздуха	12,5	6,6	14,3	12,9
водоснабжение; водоотведение, организация сбора и утилизации отходов, деятельность по ликвидации загрязнений	21,8	... ¹⁾	... ¹⁾	42,9
строительство	77,5	135,5	67,0	94,8
торговля оптовая и розничная; ремонт автотранспортных средств и мотоциклов	15,9	15,2	16,1	23,9
в том числе:				
торговля оптовая и розничная автотранспортными средствами и мотоциклами и их ремонт	15,8	12,0	16,2	19,6
торговля оптовая, кроме оптовой торговли автотранспортными средствами и мотоциклами	18,0	15,7	18,5	31,1
торговля розничная, кроме торговли автотранспортными средствами и мотоциклами	6,5	9,4	6,4	5,0
транспортировка и хранение	18,2	13,3	18,7	24,7
деятельность гостиниц и предприятий общественного питания	3,5	5,2	3,3	7,4
деятельность в области информации и связи	13,4	14,2	13,3	19,7
деятельность финансовая и страховая	118,8	... ¹⁾	... ¹⁾	17,8
деятельность по операциям с недвижимым имуществом	11,8	9,1	11,9	11,5
деятельность профессиональная, научная и техническая	77,8	25,2	98,7	139,5
деятельность административная и сопутствующие дополнительные услуги	9,3	18,2	9,1	5,9
образование	0,7	-	0,7	0,7
деятельность в области здравоохранения и социальных услуг	10,1	16,3	9,1	12,2
деятельность в области культуры, спорта, организации досуга и развлечений	3,9	-	3,9	5,8
предоставление прочих видов услуг	3,8	... ¹⁾	... ¹⁾	5,2



2.20. КОЭФФИЦИЕНТ ОБНОВЛЕНИЯ ОСНОВНЫХ ФОНДОВ ПО ФОРМАМ СОБСТВЕННОСТИ И ОРГАНИЗАЦИОННО - ПРАВОВЫМ ФОРМАМ

(на конец года; в процентах)

	Всего	в том числе по категориям:		
		средние предприятия	малые предприятия	
			всего	из них микропредприятия
Всего	20,7	23,0	20,3	23,0
по формам собственности:				
Частная собственность	21,1	24,1	20,5	23,0
Смешанная российская собственность	5,8	14,0	1,9	1,4
смешанная российская собственность с долей государственной собственности	4,1	9,6	2,5	1,5
смешанная российская собственность с долей федеральной собственности	3,5	... ¹⁾	... ¹⁾	2,0
смешанная российская собственность с долей собственности субъектов Российской Федерации	5,8	... ¹⁾	-	-
иная смешанная российская собственность	6,4	14,8	1,7	-
Собственность российских граждан, постоянно проживающих за границей	17,9	-	17,9	17,9
Собственность потребительской кооперации	5,0	...¹⁾	...¹⁾	0,5
Собственность общественных объединений	3,0	-	3,0	-
Иностранная собственность	12,1	6,1	14,9	24,2
собственность иностранных юридических лиц	3,9	-	... ¹⁾	10,5
собственность иностранных граждан и лиц без гражданства	24,7	... ¹⁾	... ¹⁾	30,0
смешанная иностранная собственность	-	-	-	-
Совместная российская и иностранная собственность	18,2	-	18,2	22,2
совместная частная и иностранная собственность	18,2	-	18,2	22,2
по организационно - правовым формам:				
Организационно-правовые формы юридических лиц, являющихся коммерческими корпоративными организациями	20,7	...¹⁾	...¹⁾	23,0
хозяйственные товарищества	-	-	-	-
полные товарищества	-	-	-	-
хозяйственные общества	20,9	23,5	20,4	23,1
акционерные общества	11,0	17,0	6,8	7,6
публичные акционерные общества	12,4	18,0	8,2	1,7
непубличные акционерные общества	10,7	16,9	6,6	8,0
общества с ограниченной ответственностью	23,2	29,6	22,4	24,1
производственные кооперативы (артели)	14,3	14,8	13,9	2,9
сельскохозяйственные производственные кооперативы	14,6	14,8	14,4	3,5
производственные кооперативы (кроме сельскохозяйственных производственных кооперативов)	2,2	-	2,2	2,2
крестьянские (фермерские) хозяйства	15,2	-	15,2	18,9
Организационно-правовые формы юридических лиц, являющихся некоммерческими корпоративными организациями	15,1	...¹⁾	...¹⁾	26,8
потребительские кооперативы	15,1	... ¹⁾	... ¹⁾	26,8



2.21. КОЭФФИЦИЕНТ ОБНОВЛЕНИЯ ОСНОВНЫХ ФОНДОВ ПО МУНИЦИПАЛЬНЫМ ОБРАЗОВАНИЯМ НОВОСИБИРСКОЙ ОБЛАСТИ

(на конец года; в процентах)

	Всего	в том числе по категориям		
		средние предприятия	малые предприятия	
			всего	из них микропредприятия
Новосибирская область	20,7	23,0	20,3	23,0
Городские округа	21,8	26,5	21,2	23,3
г. Новосибирск	21,4	25,0	20,8	23,1
г. Бердск	18,7	77,3	8,9	6,8
г. Искитим	15,6	13,0	15,8	21,0
г. Обь	28,9	17,2	32,5	48,5
р.п. Кольцово	73,7	-	73,7	67,4
Муниципальные районы	17,4	17,8	17,2	21,3
Баганский	15,6	17,2	10,8	4,3
Барабинский	12,3	... ¹⁾	... ¹⁾	8,3
Болотнинский	12,4	-	12,4	3,5
Венгеровский	10,9	13,1	5,0	-
Доволенский	18,7	... ¹⁾	... ¹⁾	18,2
Здвинский	15,6	... ¹⁾	... ¹⁾	20,8
Искитимский	14,3	19,3	12,8	11,1
Карасукский	21,7	25,4	17,8	69,8
Каргатский	20,8	... ¹⁾	... ¹⁾	83,8
Колыванский	41,1	16,7	51,8	78,4
Коченевский	31,0	... ¹⁾	... ¹⁾	36,2
Кочковский	16,1	-	16,1	6,2
Краснозерский	17,9	22,2	15,7	22,1
Куйбышевский	15,2	... ¹⁾	... ¹⁾	5,1
Купинский	10,3	13,3	5,8	8,6
Кыштовский	7,3	-	7,3	9,9
Маслянинский	7,6	... ¹⁾	... ¹⁾	3,8
Мошковский	3,6	-	3,6	32,7
Новосибирский	20,0	0,4	20,3	18,8
Ордынский	17,5	... ¹⁾	... ¹⁾	13,6
Северный	2,3	-	2,3	3,7
Сузунский	14,7	18,7	9,3	12,1
Татарский	16,1	16,3	15,9	9,7
Тогучинский	25,3	18,2	30,4	44,9
Убинский	4,5	... ¹⁾	... ¹⁾	-
Усть-Таркский	10,8	16,3	2,3	-
Чановский	9,1	... ¹⁾	... ¹⁾	3,7
Черепановский	12,9	16,5	11,1	12,0
Чистоозерный	16,5	... ¹⁾	... ¹⁾	7,9
Чулымский	7,2	... ¹⁾	... ¹⁾	18,2



2.22. КОЭФФИЦИЕНТ ОБНОВЛЕНИЯ ОСНОВНЫХ ФОНДОВ ПО ИХ ВИДАМ

(на конец года;

	Коэффициент обновления основных фондов в 2020 г.				в том числе			
	всего	из них:			всего	из них:		
		здания (кроме жилых)	машины и оборудование	транспортные средства		здания (кроме жилых)	машины и оборудование	транспортные средства
Всего	20,7	8,6	13,2	19,4	23,0	8,2	11,8	17,1
в том числе по видам деятельности:								
сельское, лесное хозяйство, охота, рыболовство и рыбоводство	18,3	9,5	17,1	19,3	19,1	17,3	15,8	13,2
промышленность	12,6	8,2	13,2	18,7	9,8	3,9	11,2	15,2
в том числе:								
добыча полезных ископаемых	12,0	3,4	7,8	22,9	9,6	2,2	8,7	13,1
обрабатывающие производства	12,4	8,3	12,6	21,6	9,9	4,3	11,0	18,2
в том числе:								
производство пищевых продуктов	21,2	25,4	19,2	16,6	16,5	3,9	18,3	16,5
производство напитков	16,4	0,5	20,8	44,4	18,6	-	14,7	416,0
производство табачных изделий	-	-	-	-	-	-	-	-
производство текстильных изделий	20,8	8,7	20,5	31,2	... ¹⁾	... ¹⁾	... ¹⁾	... ¹⁾
производство одежды	21,9	12,0	28,4	26,5	-	-	-	-
производство кожи и изделий из кожи	4,9	-	4,7	8,6	... ¹⁾	... ¹⁾	... ¹⁾	... ¹⁾
обработка древесины и производство изделий из дерева и пробки, кроме мебели, производство изделий из соломки и материалов для плетения	7,2	-	13,1	39,5	... ¹⁾	... ¹⁾	... ¹⁾	... ¹⁾
производство бумаги и бумажных изделий	15,9	15,5	13,7	33,5	... ¹⁾	... ¹⁾	... ¹⁾	... ¹⁾
деятельность полиграфическая и копирование носителей информации	6,5	-	3,5	21,5	... ¹⁾	... ¹⁾	... ¹⁾	... ¹⁾
производство кокса и нефтепродуктов	35,3	-	38,8	-	-	-	-	-
производство химических веществ и химических продуктов	12,0	2,0	12,4	22,7	4,3	3,0	4,8	2,5
производство лекарственных средств и материалов, применяемых в медицинских целях	21,2	21,2	20,3	71,6	... ¹⁾	... ¹⁾	... ¹⁾	... ¹⁾
производство резиновых и пластмассовых изделий	12,3	7,4	13,0	23,5	19,0	21,7	18,3	-
производство прочей неметаллической минеральной продукции	6,0	0,3	7,0	23,1	2,4	-	2,7	11,9
производство металлургическое	13,3	27,1	7,1	11,4	... ¹⁾	... ¹⁾	... ¹⁾	... ¹⁾
производство готовых металлических изделий, кроме машин и оборудования	11,7	1,0	13,3	19,1	11,4	-	13,7	14,9
производство компьютеров, электронных и оптических изделий	10,1	0,3	12,6	9,9	6,4	0,9	10,2	-



ПО ВИДАМ ЭКОНОМИЧЕСКОЙ ДЕЯТЕЛЬНОСТИ

в процентах)

по категориям:								
малые предприятия								
всего				из них микропредприятия				
всего	из них:			всего	из них:			
	здания (кроме жилых)	машины и оборудование	транспортные средства		здания (кроме жилых)	машины и оборудование	транспортные средства	
20,3	8,7	13,8	19,7	23,0	9,7	16,9	22,2	Всего
17,8	6,1	18,2	22,2	28,9	14,8	27,7	33,3	в том числе по видам деятельности: сельское, лесное хозяйство, охота, рыболовство и рыбоводство
13,9	11,1	14,2	19,7	15,9	11,3	14,5	27,1	промышленность
16,5	18,8	5,5	41,7	25,5	41,3	9,8	60,0	в том числе: добыча полезных ископаемых
13,5	10,9	13,4	22,4	14,9	11,7	12,6	26,0	обрабатывающие производства
25,1	48,2	20,2	16,6	29,5	40,8	31,8	12,5	в том числе: производство пищевых продуктов
16,0	0,6	22,0	19,1	10,2	-	12,0	12,1	производство напитков
-	-	-	-	-	-	-	-	производство табачных изделий
... ¹⁾	... ¹⁾	... ¹⁾	... ¹⁾	19,6	-	28,2	-	производство текстильных изделий
21,9	12,0	28,4	26,5	8,1	-	7,5	62,5	производство одежды
... ¹⁾	... ¹⁾	... ¹⁾	... ¹⁾	1,1	-	1,6	-	производство кожи и изделий из кожи
... ¹⁾	... ¹⁾	... ¹⁾	... ¹⁾	11,4	-	11,1	33,5	обработка древесины и производство изделий из дерева и пробки, кроме мебели, производство изделий из соломки и материалов для плетения
... ¹⁾	... ¹⁾	... ¹⁾	... ¹⁾	17,1	63,1	13,0	40,8	производство бумаги и бумажных изделий
... ¹⁾	... ¹⁾	... ¹⁾	... ¹⁾	16,3	-	7,0	33,4	деятельность полиграфическая и копирование носителей информации
35,3	-	38,8	-	-	-	-	-	производство кокса и нефтепродуктов
24,8	1,1	31,8	33,2	38,7	-	43,6	42,5	производство химических веществ и химических продуктов
... ¹⁾	... ¹⁾	... ¹⁾	... ¹⁾	31,4	-	31,6	100,0	производство лекарственных средств и материалов, применяемых в медицинских целях
10,6	0,2	11,8	25,3	8,3	0,2	7,9	30,0	производство резиновых и пластмассовых изделий
8,5	0,8	10,2	29,2	20,1	3,2	22,0	30,6	производство прочей неметаллической минеральной продукции
... ¹⁾	... ¹⁾	... ¹⁾	... ¹⁾	3,7	13,1	3,4	-	производство металлургическое
11,9	2,1	13,0	19,6	19,5	-	18,1	35,0	производство готовых металлических изделий, кроме машин и оборудования
11,4	-	13,7	10,5	13,9	-	26,3	20,7	производство компьютеров, электронных и оптических изделий



	Коэффициент обновления основных фондов в 2020 г.				в том числе			
	всего	из них:			всего	средние предприятия		
		здания (кроме жилых)	машины и оборудование	транспортные средства		здания (кроме жилых)	машины и оборудование	транспортные средства
производство электрического оборудования	11,1	4,8	13,6	24,6	17,8	-	26,2	-
производство машин и оборудования, не включенных в другие группировки	3,1	2,4	1,8	21,7	2,5	-	4,7	-
производство автотранспортных средств, прицепов и полуприцепов	13,5	-	13,5	50,9	... ¹⁾	... ¹⁾	... ¹⁾	... ¹⁾
производство прочих транспортных средств и оборудования	13,1	0,8	17,7	20,9	-	-	-	-
производство мебели	4,6	-	4,1	14,5	... ¹⁾	... ¹⁾	... ¹⁾	... ¹⁾
производство прочих готовых изделий	20,9	2,9	28,2	27,2	... ¹⁾	... ¹⁾	... ¹⁾	... ¹⁾
ремонт и монтаж машин и оборудования	13,1	8,1	13,2	17,5	... ¹⁾	... ¹⁾	... ¹⁾	... ¹⁾
обеспечение электрической энергией, газом и паром; кондиционирование воздуха	12,5	1,1	20,3	4,2	6,6	-	35,8	3,7
водоснабжение; водоотведение, организация сбора и утилизации отходов, деятельность по ликвидации загрязнений	21,8	60,5	41,1	6,9	... ¹⁾	... ¹⁾	... ¹⁾	... ¹⁾
строительство	77,5	15,2	10,1	20,0	135,5	14,8	2,7	8,6
торговля оптовая и розничная; ремонт автотранспортных средств и мотоциклов	15,9	9,1	16,8	26,3	15,2	5,1	7,8	27,5
в том числе: торговля оптовая и розничная автотранспортными средствами и мотоциклами и их ремонт	15,8	16,9	17,2	32,4	12,0	-	7,8	56,1
торговля оптовая, кроме оптовой торговли автотранспортными средствами и мотоциклами	18,0	8,7	18,9	25,9	15,7	6,1	8,0	24,4
торговля розничная, кроме торговли автотранспортными средствами и мотоциклами	6,5	4,5	8,3	16,2	9,4	-	4,6	41,4
транспортировка и хранение	18,2	14,9	18,5	19,2	13,3	0,8	1,8	22,4
деятельность гостиниц и предприятий общественного питания	3,5	1,7	8,3	24,7	5,2	4,4	12,1	-
деятельность в области информации и связи	13,4	8,4	13,9	27,1	14,2	-	22,1	-
деятельность финансовая и страховая	118,8	5,9	33,9	32,3	... ¹⁾	... ¹⁾	... ¹⁾	... ¹⁾
деятельность по операциям с недвижимым имуществом	11,8	7,0	5,8	7,5	9,1	10,2	6,0	17,1
деятельность профессиональная, научная и техническая	77,8	47,1	10,1	28,8	25,2	2,6	5,1	12,7
деятельность административная и сопутствующие дополнительные услуги	9,3	27,0	9,0	7,6	18,2	-	7,3	11,4
образование	0,7	-	13,2	-	-	-	-	-
деятельность в области здравоохранения и социальных услуг	10,1	8,3	11,6	26,5	16,3	10,8	30,6	17,6
деятельность в области культуры, спорта, организации досуга и развлечений	3,9	0,3	1,7	32,4	-	-	-	-
предоставление прочих видов услуг	3,8	0,2	21,4	7,2	... ¹⁾	... ¹⁾	... ¹⁾	... ¹⁾



по категориям:								
малые предприятия								
всего				из них микропредприятия				
всего	из них:			всего	из них:			
	здания (кроме жилых)	машины и оборудование	транспортные средства		здания (кроме жилых)	машины и оборудование	транспортные средства	
8,9	5,8	8,0	26,7	15,9	10,1	18,7	38,0	производство электрического оборудования
3,3	4,7	1,5	23,0	2,7	7,8	1,3	24,2	производство машин и оборудования, не включенных в другие группировки
... ¹⁾	... ¹⁾	... ¹⁾	... ¹⁾	42,7	-	53,0	-	производство автотранспортных средств, прицепов и полуприцепов
13,1	0,8	17,7	20,9	9,3	-	-	-	производство прочих транспортных средств и оборудования
... ¹⁾	... ¹⁾	... ¹⁾	... ¹⁾	6,8	-	9,5	-	производство мебели
... ¹⁾	... ¹⁾	... ¹⁾	... ¹⁾	9,6	6,8	15,8	12,8	производство прочих готовых изделий
... ¹⁾	... ¹⁾	... ¹⁾	... ¹⁾	27,0	13,9	6,9	30,5	ремонт и монтаж машин и оборудования
14,3	2,2	17,7	4,7	12,9	1,2	24,9	27,0	обеспечение электрической энергией, газом и паром; кондиционирование воздуха
... ¹⁾	... ¹⁾	... ¹⁾	... ¹⁾	42,9	70,8	66,0	24,0	водоснабжение; водоотведение, организация сбора и утилизации отходов, деятельность по ликвидации загрязнений
67,0	15,3	12,1	21,3	94,8	17,5	20,5	23,7	строительство
16,1	10,2	19,4	26,1	23,9	13,1	26,7	30,0	торговля оптовая и розничная; ремонт автотранспортных средств и мотоциклов
16,2	20,4	18,9	30,6	19,6	34,4	24,3	31,2	в том числе: торговля оптовая и розничная автотранспортными средствами и мотоциклами и их ремонт
18,5	9,8	23,1	26,2	31,1	14,2	31,7	30,4	торговля оптовая, кроме оптовой торговли автотранспортными средствами и мотоциклами
6,4	4,7	8,5	14,4	5,0	3,3	7,1	17,0	торговля розничная, кроме торговли автотранспортными средствами и мотоциклами
18,7	15,8	23,0	18,9	24,7	32,4	35,3	22,4	транспортировка и хранение
3,3	1,4	7,9	28,8	7,4	7,0	9,2	49,3	деятельность гостиниц и предприятий общественного питания
13,3	9,1	11,7	33,9	19,7	30,0	8,4	22,5	деятельность в области информации и связи
... ¹⁾	... ¹⁾	... ¹⁾	... ¹⁾	17,8	7,3	40,4	33,7	деятельность финансовая и страховая
11,9	7,0	5,8	7,4	11,5	6,9	8,4	5,5	деятельность по операциям с недвижимым имуществом
98,7	59,6	15,0	30,1	139,5	69,3	18,5	35,0	деятельность профессиональная, научная и техническая
9,1	25,3	9,1	7,4	5,9	17,6	7,7	5,6	деятельность административная и сопутствующие дополнительные услуги
0,7	-	13,2	-	0,7	-	13,2	-	образование
9,1	7,0	10,4	32,1	12,2	20,5	13,2	7,9	деятельность в области здравоохранения и социальных услуг
3,9	0,3	1,7	32,4	5,8	0,4	2,4	64,1	деятельность в области культуры, спорта, организации досуга и развлечений
... ¹⁾	... ¹⁾	... ¹⁾	... ¹⁾	5,2	0,3	23,9	7,1	предоставление прочих видов услуг



2.23. КОЭФФИЦИЕНТ ОБНОВЛЕНИЯ ОСНОВНЫХ ФОНДОВ ПО ИХ ВИДАМ

(на конец года;

	Коэффициент обновления основных фондов в 2020 г.				в том числе			
	всего	из них:			всего	из них:		
		здания (кроме жилых)	машины и оборудован ие	транспорт ные средства		здания (кроме жилых)	машины и оборудован ие	транспорт ные средства
Всего	20,7	8,6	13,2	19,4	23,0	84,8	11,8	17,1
по формам								
Частная собственность	21,1	8,5	13,1	19,5	24,1	8,7	12,1	17,0
Смешанная российская собственность	5,8	-	7,4	19,9	14,0	-	9,5	25,8
смешанная российская собственность с долей государственной собственности	4,1	-	5,1	7,9	9,6	-	9,2	18,9
смешанная российская собственность с долей федеральной собственности	3,5	-	5,5	-	... ¹⁾	-	... ¹⁾	-
смешанная российская собственность с долей собственности субъектов Российской Федерации	5,8	-	3,1	14,7	... ¹⁾	-	... ¹⁾	... ¹⁾
иная смешанная российская собственность	6,4	-	9,6	24,8	14,8	-	9,6	27,0
Собственность российских граждан, постоянно проживающих за границей	17,9	31,0	-	-	-	-	-	-
Собственность потребительской кооперации	5,0	4,8	5,0	6,1	...¹⁾	-	...¹⁾	...¹⁾
Собственность общественных объединений	3,0	-	3,0	-	-	-	-	-
Иностранная собственность	12,1	11,6	13,4	11,6	6,1	3,1	8,2	-
собственность иностранных юридических лиц	3,9	0,9	9,5	-	-	-	-	-
собственность иностранных граждан и лиц без гражданства	24,7	24,1	24,0	12,8	... ¹⁾	-	... ¹⁾	-
смешанная иностранная собственность	-	-	-	-	-	-	-	-
Совместная российская и иностранная собственность	18,2	17,1	41,9	2,5	-	-	-	-
совместная частная и иностранная собственность	18,2	17,1	41,9	2,5	-	-	-	-
по организационно								
Организационно-правовые формы юридических лиц, являющихся коммерческими корпоративными организациями	20,7	8,6	13,2	19,4	...¹⁾	...¹⁾	...¹⁾	...¹⁾
хозяйственные товарищества	-	-	-	-	-	-	-	-
полные товарищества	-	-	-	-	-	-	-	-
хозяйственные общества	20,9	8,6	13,2	19,5	23,5	8,4	11,8	17,4
акционерные общества	11,0	3,9	12,1	17,0	17,0	8,0	12,3	12,7
публичные акционерные общества	12,4	7,8	13,2	17,4	18,0	20,9	15,2	20,4
непубличные акционерные общества	10,7	3,5	11,9	17,0	16,9	5,7	11,8	11,4
общества с ограниченной ответственностью	23,2	9,5	13,6	19,8	29,6	8,6	11,4	20,2
производственные кооперативы (артели)	14,3	8,3	12,7	12,8	14,8	4,8	11,6	6,2
сельскохозяйственные производственные кооперативы	14,6	9,2	12,6	12,9	14,8	4,8	11,6	6,2
производственные кооперативы (кроме сельскохозяйственных производственных кооперативов)	2,2	-	39,3	-	-	-	-	-
крестьянские (фермерские) хозяйства	15,2	1,1	15,3	17,2	-	-	-	-
Организационно-правовые формы юридических лиц, являющихся некоммерческими корпоративными организациями	15,1	20,8	15,4	8,7	...¹⁾	-	...¹⁾	...¹⁾
потребительские кооперативы	15,1	20,8	15,4	8,7	... ¹⁾	-	... ¹⁾	... ¹⁾



ПО ФОРМАМ СОБСТВЕННОСТИ И ОРГАНИЗАЦИОННО - ПРАВОВЫМ ФОРМАМ

в процентах)

по категориям:								
малые предприятия								
всего				из них микропредприятия				
всего	из них:			всего	из них:			
	здания (кроме жилых)	машины и оборудование	транспортные средства		здания (кроме жилых)	машины и оборудование	транспортные средства	
20,3	9,6	13,8	19,7	23,0	16,0	16,9	22,2	Всего
собственности:								
20,5	8,4	13,5	19,9	23,0	9,6	16,3	22,3	Частная собственность
1,9	-	4,4	-	1,4	-	2,5	-	Смешанная российская собственность
2,5	-	4,2	-	1,5	-	2,7	-	смешанная российская собственность с долей государственной собственности
... ¹⁾	-	... ¹⁾	-	2,0	-	2,8	-	смешанная российская собственность с долей федеральной собственности
-	-	-	-	-	-	-	-	смешанная российская собственность с долей собственности субъектов Российской Федерации
1,7	-	9,7	-	-	-	-	-	иная смешанная российская собственность
17,9	31,0	-	-	17,9	31,0	-	-	Собственность российских граждан, постоянно проживающих за границей
... ¹⁾	... ¹⁾	... ¹⁾	... ¹⁾	0,5	-	1,3	-	Собственность потребительской кооперации
3,0	-	3,0	-	-	-	-	-	Собственность общественных объединений
14,9	13,1	25,2	15,3	24,2	-	34,7	24,1	Иностранная собственность
... ¹⁾	... ¹⁾	... ¹⁾	-	10,5	-	44,2	-	собственность иностранных юридических лиц
-	-	-	-	30,0	-	33,0	24,3	собственность иностранных граждан и лиц без гражданства
-	-	-	-	-	-	-	-	смешанная иностранная собственность
18,2	17,1	41,9	2,5	22,2	21,4	67,7	3,4	Совместная российская и иностранная собственность
18,2	17,1	41,9	2,5	22,2	21,4	67,7	3,4	совместная частная и иностранная собственность
- правовым формам:								
... ¹⁾	... ¹⁾	... ¹⁾	... ¹⁾	23,0	9,6	16,8	22,3	Организационно-правовые формы юридических лиц, являющихся коммерческими корпоративными организациями
-	-	-	-	-	-	-	-	хозяйственные товарищества
-	-	-	-	-	-	-	-	полные товарищества
20,4	8,6	13,8	19,8	23,1	9,7	16,8	22,2	хозяйственные общества
6,8	2,9	11,8	20,8	7,6	1,3	12,2	29,0	акционерные общества
8,2	0,6	10,9	15,7	1,7	-	3,1	8,5	публичные акционерные общества
6,6	3,0	12,0	22,3	8,0	1,4	12,7	30,2	непубличные акционерные общества
22,4	9,6	14,0	19,8	24,1	10,4	17,2	21,9	общества с ограниченной ответственностью
13,9	10,5	13,9	16,5	2,9	-	9,1	0,8	производственные кооперативы (артели)
14,4	12,6	13,8	16,7	3,5	-	6,3	0,9	сельскохозяйственные производственные кооперативы
2,2	-	39,3	-	2,2	-	39,3	-	производственные кооперативы (кроме сельскохозяйственных производственных кооперативов)
15,2	1,1	15,3	17,2	18,9	1,4	16,9	28,9	крестьянские (фермерские) хозяйства
... ¹⁾	... ¹⁾	... ¹⁾	... ¹⁾	26,8	48,3	41,3	3,2	Организационно-правовые формы юридических лиц, являющихся некоммерческими корпоративными организациями
... ¹⁾	... ¹⁾	... ¹⁾	... ¹⁾	26,8	48,3	41,3	3,2	потребительские кооперативы



2.24. КОЭФФИЦИЕНТ ОБНОВЛЕНИЯ ОСНОВНЫХ ФОНДОВ ПО ИХ ВИДАМ

(на конец года;

	Коэффициент обновления основных фондов в 2020 г.				в том числе			
					средние предприятия			
	всего	из них:			всего	из них:		
здания (кроме жилых)		машины и оборудова ние	транспорт ные средства	здания (кроме жилых)		машины и оборудова ние	транспорт ные средства	
Новосибирская область	20,7	8,6	13,2	19,4	23,0	8,2	11,8	17,1
Городские округа	21,8	7,9	12,1	20,4	26,5	5,8	9,6	20,5
г. Новосибирск	21,4	7,6	11,9	20,6	25,0	5,4	9,1	20,6
г. Бердск	18,7	3,0	11,0	20,3	77,3	1,4	12,0	14,4
г. Искитим	15,6	3,2	12,5	29,4	13,0	-	14,0	-
г. Обь	28,9	7,7	12,6	8,0	17,2	13,0	21,7	-
р.п. Кольцово	73,7	53,8	26,1	15,9	-	-	-	-
Муниципальные районы	17,4	12,0	15,5	16,0	17,8	16,5	15,1	11,5
Баганский	15,6	9,5	12,7	18,4	17,2	12,8	13,7	24,5
Барабинский	12,3	8,0	10,5	11,4	... ¹⁾	... ¹⁾	... ¹⁾	... ¹⁾
Болотнинский	12,4	3,8	20,4	31,0	-	-	-	-
Венгеровский	10,9	4,8	6,6	15,8	13,1	4,9	7,3	21,7
Доволенский	18,7	15,5	16,4	39,7	... ¹⁾	... ¹⁾	... ¹⁾	... ¹⁾
Здвинский	15,6	0,4	16,3	7,5	... ¹⁾	... ¹⁾	... ¹⁾	... ¹⁾
Искитимский	14,3	1,0	17,4	16,7	19,3	-	15,2	18,6
Карасукский	21,7	24,5	18,0	21,3	25,4	44,9	22,0	14,1
Каргатский	20,8	0,7	16,0	47,8	... ¹⁾	... ¹⁾	... ¹⁾	... ¹⁾
Колыванский	41,1	19,4	33,6	33,8	16,7	1,7	17,3	19,8
Коченевский	31,0	67,1	30,8	24,7	... ¹⁾	... ¹⁾	... ¹⁾	... ¹⁾
Кочковский	16,1	-	24,1	27,9	-	-	-	-
Краснозерский	17,9	8,8	19,7	13,4	22,2	17,2	24,2	9,9
Куйбышевский	15,2	1,4	6,6	8,1	... ¹⁾	... ¹⁾	... ¹⁾	... ¹⁾
Купинский	10,3	4,5	10,2	5,3	13,3	5,5	12,7	6,1
Кыштовский	7,3	-	-	15,3	-	-	-	-
Маслянинский	7,6	2,7	3,7	12,1	... ¹⁾	... ¹⁾	... ¹⁾	... ¹⁾
Мошковский	3,6	2,5	8,9	41,2	-	-	-	-
Новосибирский	20,0	13,2	14,2	16,0	0,4	-	0,4	-
Ордынский	17,5	32,1	15,3	10,6	... ¹⁾	... ¹⁾	... ¹⁾	... ¹⁾
Северный	2,3	-	4,3	-	-	-	-	-
Сузунский	14,7	21,0	13,3	8,0	18,7	41,7	15,0	1,8
Татарский	16,1	6,4	14,1	9,1	16,3	-	11,6	8,7
Тогучинский	25,3	24,1	27,7	12,0	18,2	16,3	21,2	1,8
Убинский	4,5	0,8	2,9	2,2	... ¹⁾	... ¹⁾	... ¹⁾	... ¹⁾
Усть-Тарковский	10,8	-	6,6	10,6	16,3	-	10,9	12,2
Чановский	9,1	5,2	11,5	4,2	... ¹⁾	... ¹⁾	... ¹⁾	... ¹⁾
Черепановский	12,9	1,9	12,4	17,4	16,5	-	15,6	31,0
Чистоозерный	16,5	0,8	17,7	40,2	... ¹⁾	... ¹⁾	... ¹⁾	... ¹⁾
Чулымский	7,2	-	4,0	14,2	... ¹⁾	... ¹⁾	... ¹⁾	... ¹⁾



ПО МУНИЦИПАЛЬНЫМ ОБРАЗОВАНИЯМ НОВОСИБИРСКОЙ ОБЛАСТИ

в процентах)

по категориям:								
малые предприятия								
всего				из них микропредприятия				
всего	из них:			всего	из них:			
	здания (кроме жилых)	машины и оборудование	транспортные средства		здания (кроме жилых)	машины и оборудование	транспортные средства	
20,3	8,7	13,8	19,7	23,0	9,7	16,9	22,2	Новосибирская область
21,2	8,1	12,9	20,4	23,3	8,4	15,5	22,0	Городские округа
20,8	7,8	12,9	20,6	23,1	8,0	15,6	22,3	г. Новосибирск
8,9	3,3	10,7	20,9	6,8	2,4	10,6	21,7	г. Бердск
15,8	3,2	12,3	29,6	21,0	2,1	25,3	32,2	г. Искитим
32,5	5,0	6,5	8,0	48,5	7,6	13,1	3,0	г. Обь
73,7	53,8	26,1	15,9	67,4	71,5	17,8	36,3	р.п. Кольцово
17,2	11,3	15,8	17,2	21,3	17,8	21,1	23,8	Муниципальные районы
10,8	-	10,2	3,6	4,3	-	4,9	6,2	Баганский
... ¹⁾	... ¹⁾	... ¹⁾	... ¹⁾	8,3	13,2	6,0	8,4	Барабинский
12,4	3,8	20,4	31,0	3,5	-	3,3	39,5	Болотнинский
5,0	4,6	4,4	6,2	-	-	-	-	Венгеровский
... ¹⁾	... ¹⁾	... ¹⁾	... ¹⁾	18,2	31,6	2,9	27,3	Доволенский
... ¹⁾	... ¹⁾	... ¹⁾	... ¹⁾	20,8	-	24,4	0,3	Здвинский
12,8	1,0	18,7	16,5	11,1	1,0	17,9	19,8	Искитимский
17,8	0,3	13,9	23,9	69,8	4,9	10,3	3,6	Карасукский
... ¹⁾	... ¹⁾	... ¹⁾	... ¹⁾	83,8	-	6,4	93,1	Каргатский
51,8	29,1	41,6	45,5	78,4	65,6	72,9	75,2	Колыванский
... ¹⁾	... ¹⁾	... ¹⁾	... ¹⁾	36,2	48,8	51,5	30,2	Коченевский
16,1	-	24,1	27,9	6,2	-	5,8	28,6	Кочковский
15,7	3,3	16,6	13,8	22,1	1,0	10,6	11,8	Краснозерский
... ¹⁾	... ¹⁾	... ¹⁾	... ¹⁾	5,1	1,4	3,6	11,0	Куйбышевский
5,8	2,7	6,5	4,9	8,6	4,4	22,4	6,7	Купинский
7,3	-	-	15,3	9,9	-	-	46,0	Кыштовский
... ¹⁾	... ¹⁾	... ¹⁾	... ¹⁾	3,8	1,7	6,0	4,8	Маслянинский
3,6	2,5	8,9	41,2	32,7	8,3	18,7	53,0	Мошковский
20,3	13,2	14,4	16,8	18,8	20,2	15,0	23,7	Новосибирский
... ¹⁾	... ¹⁾	... ¹⁾	... ¹⁾	13,6	-	22,7	11,0	Ордынский
2,3	-	4,3	-	3,7	-	5,7	-	Северный
9,3	9,4	10,2	13,7	12,1	14,1	13,9	6,4	Сузунский
15,9	12,9	16,7	9,2	9,7	-	15,4	11,6	Татарский
30,4	31,7	32,3	15,5	44,9	56,4	44,3	20,7	Тогучинский
... ¹⁾	... ¹⁾	... ¹⁾	... ¹⁾	-	-	-	-	Убинский
2,3	-	2,2	6,8	-	-	-	-	Усть-Тарковский
... ¹⁾	... ¹⁾	... ¹⁾	... ¹⁾	3,7	2,2	4,5	10,0	Чановский
11,1	2,1	10,1	13,1	12,0	-	4,8	24,6	Черепановский
... ¹⁾	... ¹⁾	... ¹⁾	... ¹⁾	7,9	-	5,6	36,7	Чистоозерный
... ¹⁾	... ¹⁾	... ¹⁾	... ¹⁾	18,2	-	44,8	16,0	Чулымский



2.25. ИНВЕСТИЦИИ В ОСНОВНОЙ КАПИТАЛ ПО ВИДАМ ЭКОНОМИЧЕСКОЙ ДЕЯТЕЛЬНОСТИ

(тысяч рублей)

	Всего	в том числе по категориям:		
		средние предприятия	малые предприятия	
			всего	из них микропредприятия
Всего	69 136 580	12 307 094	56 829 486	35 867 780
в том числе по видам деятельности:				
сельское, лесное хозяйство, охота, рыболовство и рыбоводство	8 441 343	3 632 099	4 809 244	2 203 341
промышленность	7 160 970	1 720 485	5 440 485	2 623 627
в том числе:				
добыча полезных ископаемых	156 115	82 197	73 918	46 923
обрабатывающие производства	6 270 475	1 582 399	4 688 076	2 145 695
в том числе:				
производство пищевых продуктов	1 586 899	575 867	1 011 032	515 094
производство напитков	316 475	57 439	259 036	69 163
производство табачных изделий	-	-	-	-
производство текстильных изделий	84 186	... ¹⁾	... ¹⁾	25 353
производство одежды	86 296	-	86 296	14 632
производство кожи и изделий из кожи	4 929	... ¹⁾	... ¹⁾	433
обработка древесины и производство изделий из дерева и пробки, кроме мебели, производство изделий из соломки и материалов для плетения	96 004	... ¹⁾	... ¹⁾	49 304
производство бумаги и бумажных изделий	234 770	... ¹⁾	... ¹⁾	171 118
деятельность полиграфическая и копирование носителей информации	75 623	... ¹⁾	... ¹⁾	56 375
производство кокса и нефтепродуктов	13 146	-	13 146	-
производство химических веществ и химических продуктов	448 118	100 129	347 989	321 474
производство лекарственных средств и материалов, применяемых в медицинских целях	170 764	... ¹⁾	... ¹⁾	28 148
производство резиновых и пластмассовых изделий	817 082	254 348	562 734	183 973
производство прочей неметаллической минеральной продукции	366 074	57 437	308 637	169 608
производство металлургическое	185 674	... ¹⁾	... ¹⁾	13 679
производство готовых металлических изделий, кроме машин и оборудования	630 661	234 995	395 666	219 157
производство компьютеров, электронных и оптических изделий	200 067	33 647	166 420	25 410
производство электрического оборудования	227 486	91 059	136 427	68 958
производство машин и оборудования, не включенных в другие группировки	125 970	16 342	109 628	81 577
производство автотранспортных средств, прицепов и полуприцепов	59 283	... ¹⁾	... ¹⁾	7 736
производство прочих транспортных средств и оборудования	27 145	-	27 145	2 147
производство мебели	30 205	... ¹⁾	... ¹⁾	8 103
производство прочих готовых изделий	273 694	... ¹⁾	... ¹⁾	20 295
ремонт и монтаж машин и оборудования	209 924	... ¹⁾	... ¹⁾	93 958
обеспечение электрической энергией, газом и паром; кондиционирование воздуха	389 250	49 260	339 990	171 176
водоснабжение; водоотведение, организация сбора и утилизации отходов, деятельность по ликвидации загрязнений	345 130	... ¹⁾	... ¹⁾	259 833
строительство	17 728 005	4 766 006	12 961 999	8 322 818
торговля оптовая и розничная; ремонт автотранспортных средств и мотоциклов	5 465 583	764 962	4 700 621	3 376 824
в том числе:				
торговля оптовая и розничная автотранспортными средствами и мотоциклами и их ремонт	803 239	53 880	749 359	517 464
торговля оптовая, кроме оптовой торговли автотранспортными средствами и мотоциклами	4 331 412	694 434	3 636 978	2 721 236
торговля розничная, кроме торговли автотранспортными средствами и мотоциклами	330 932	16 648	314 284	138 124
транспортировка и хранение	3 536 025	260 861	3 275 164	2 289 986
деятельность гостиниц и предприятий общественного питания	274 034	38 897	235 137	144 317
деятельность в области информации и связи	402 060	53 978	348 082	193 035
деятельность финансовая и страховая	2 724 802	... ¹⁾	... ¹⁾	273 214
деятельность по операциям с недвижимым имуществом	12 994 262	90 627	12 903 635	9 046 187
деятельность профессиональная, научная и техническая	8 714 978	802 624	7 912 354	6 586 908
деятельность административная и сопутствующие дополнительные услуги	1 002 963	46 943	956 020	484 808
образование	413	-	413	413
деятельность в области здравоохранения и социальных услуг	509 069	108 863	400 206	193 907
деятельность в области культуры, спорта, организации досуга и развлечений	88 751	-	88 751	87 741
предоставление прочих видов услуг	93 322	... ¹⁾	... ¹⁾	40 654



2.26. СТРУКТУРА ИНВЕСТИЦИЙ В ОСНОВНОЙ КАПИТАЛ ПО ВИДАМ ЭКОНОМИЧЕСКОЙ ДЕЯТЕЛЬНОСТИ

(в процентах к итогу)

	Всего	в том числе по категориям:		
		средние предприятия	малые предприятия	
			всего	из них микропредприятия
Всего	100,0	100,0	100,0	100,0
в том числе по видам деятельности:				
сельское, лесное хозяйство, охота, рыболовство и рыбоводство	12,2	29,5	8,5	6,1
промышленность	10,4	14,0	9,6	7,3
в том числе:				
добыча полезных ископаемых	0,2	0,7	0,1	0,1
обрабатывающие производства	9,1	12,9	8,2	6,0
в том числе:				
производство пищевых продуктов	2,3	4,7	1,8	1,4
производство напитков	0,5	0,5	0,5	0,2
производство табачных изделий	-	-	-	-
производство текстильных изделий	0,1	... ¹⁾	... ¹⁾	0,1
производство одежды	0,1	-	0,2	0,0
производство кожи и изделий из кожи	0,0	... ¹⁾	... ¹⁾	0,0
обработка древесины и производство изделий из дерева и пробки, кроме мебели, производство изделий из соломки и материалов для плетения	0,1	... ¹⁾	... ¹⁾	0,1
производство бумаги и бумажных изделий	0,3	... ¹⁾	... ¹⁾	0,5
деятельность полиграфическая и копирование носителей информации	0,1	... ¹⁾	... ¹⁾	0,2
производство кокса и нефтепродуктов	0,0	-	0,0	-
производство химических веществ и химических продуктов	0,6	0,8	0,6	0,9
производство лекарственных средств и материалов, применяемых в медицинских целях	0,2	... ¹⁾	... ¹⁾	0,1
производство резиновых и пластмассовых изделий	1,2	2,1	1,0	0,5
производство прочей неметаллической минеральной продукции	0,5	0,5	0,5	0,5
производство металлургическое	0,3	... ¹⁾	... ¹⁾	0,0
производство готовых металлических изделий, кроме машин и оборудования	0,9	1,9	0,7	0,6
производство компьютеров, электронных и оптических изделий	0,3	0,3	0,3	0,1
производство электрического оборудования	0,3	0,7	0,2	0,2
производство машин и оборудования, не включенных в другие группировки	0,2	0,1	0,2	0,2
производство автотранспортных средств, прицепов и полуприцепов	0,1	... ¹⁾	... ¹⁾	0,0
производство прочих транспортных средств и оборудования	0,0	-	0,0	0,0
производство мебели	0,0	... ¹⁾	... ¹⁾	0,0
производство прочих готовых изделий	0,4	... ¹⁾	... ¹⁾	0,1
ремонт и монтаж машин и оборудования	0,3	... ¹⁾	... ¹⁾	0,3
обеспечение электрической энергией, газом и паром; кондиционирование воздуха	0,6	0,4	0,6	0,5
водоснабжение; водоотведение, организация сбора и утилизации отходов, деятельность по ликвидации загрязнений	0,5	... ¹⁾	... ¹⁾	0,7
строительство	25,6	38,7	22,8	23,2
торговля оптовая и розничная; ремонт автотранспортных средств и мотоциклов	7,9	6,2	8,3	9,4
в том числе:				
торговля оптовая и розничная автотранспортными средствами и мотоциклами и их ремонт	1,2	0,4	1,3	1,4
торговля оптовая, кроме оптовой торговли автотранспортными средствами и мотоциклами	6,3	5,6	6,4	7,6
торговля розничная, кроме торговли автотранспортными средствами и мотоциклами	0,5	0,1	0,6	0,4
транспортировка и хранение	5,1	2,1	5,8	6,4
деятельность гостиниц и предприятий общественного питания	0,4	0,3	0,4	0,4
деятельность в области информации и связи	0,6	0,4	0,6	0,5
деятельность финансовая и страховая	3,9	... ¹⁾	... ¹⁾	0,8
деятельность по операциям с недвижимым имуществом	18,8	0,7	22,7	25,2
деятельность профессиональная, научная и техническая	12,6	6,5	13,9	18,4
деятельность административная и сопутствующие дополнительные услуги	1,5	0,4	1,7	1,4
образование	0,0	-	0,0	0,0
деятельность в области здравоохранения и социальных услуг	0,7	0,9	0,7	0,5
деятельность в области культуры, спорта, организации досуга и развлечений	0,1	-	0,2	0,2
предоставление прочих видов услуг	0,1	... ¹⁾	... ¹⁾	0,1



2.27. ИНВЕСТИЦИИ В ОСНОВНОЙ КАПИТАЛ ПО ФОРМАМ СОБСТВЕННОСТИ И ОРГАНИЗАЦИОННО - ПРАВОВЫМ ФОРМАМ

(тысяч рублей)

	Всего	в том числе по категориям:		
		средние предприятия	малые предприятия	
			всего	из них микропредприятия
Всего	69 136 580	12 307 094	56 829 486	35 867 780
по формам собственности:				
Частная собственность	67 483 923	12 034 843	55 449 080	35 271 329
Смешанная российская собственность	125 161	97 442	27 719	1 526
смешанная российская собственность с долей государственной собственности	20 291	10 783	9 508	1 526
смешанная российская собственность с долей федеральной собственности	... ¹⁾	... ¹⁾	... ¹⁾	1 526
смешанная российская собственность с долей собственности субъектов Российской Федерации	... ¹⁾	... ¹⁾	-	-
иная смешанная российская собственность	104 870	86 659	18 211	-
Собственность российских граждан, постоянно проживающих за границей	4 100	-	4 100	4 100
Собственность потребительской кооперации	37 290	...¹⁾	...¹⁾	483
Собственность общественных объединений	686	-	686	-
Иностранная собственность	1 078 182	...¹⁾	...¹⁾	246 849
собственность иностранных юридических лиц	208 377 ¹⁾	31 969
собственность иностранных граждан и лиц без гражданства	869 805	... ¹⁾	... ¹⁾	214 880
смешанная иностранная собственность	-	-	-	-
Совместная российская и иностранная собственность	407 238	-	407 238	343 493
совместная частная и иностранная собственность	407 238	-	407 238	343 493
по организационно - правовым формам:				
Организационно-правовые формы юридических лиц, являющихся коммерческими корпоративными организациями	68 904 100	...¹⁾	...¹⁾	35 681 360
хозяйственные товарищества	-	-	-	-
полные товарищества	-	-	-	-
хозяйственные общества	67 798 174	11 899 246	55 898 928	35 397 146
акционерные общества	6 711 102	4 225 532	2 485 570	764 424
публичные акционерные общества	1 088 543	681 316	407 227	8 794
непубличные акционерные общества	5 622 559	3 544 216	2 078 343	755 630
общества с ограниченной ответственностью	61 087 072	7 673 714	53 413 358	34 632 722
производственные кооперативы (артели)	... ¹⁾	406 274	... ¹⁾	8 347
сельскохозяйственные производственные кооперативы	... ¹⁾	406 274	... ¹⁾	5 770
производственные кооперативы (кроме сельскохозяйственных производственных кооперативов)	... ¹⁾	-	... ¹⁾	2 577
крестьянские (фермерские) хозяйства	... ¹⁾	-	... ¹⁾	275 867
Организационно-правовые формы юридических лиц, являющихся некоммерческими корпоративными организациями	232 480	...¹⁾	...¹⁾	186 420
потребительские кооперативы	232 480	... ¹⁾	... ¹⁾	186 420



2.28. ИНВЕСТИЦИИ В ОСНОВНОЙ КАПИТАЛ ПО МУНИЦИПАЛЬНЫМ ОБРАЗОВАНИЯМ НОВОСИБИРСКОЙ ОБЛАСТИ

(тысяч рублей)

	Всего	в том числе по категориям:		
		средние предприятия	малые предприятия	
			всего	из них микропредприятия
Новосибирская область	69 136 580	12 307 094	56 829 486	35 867 780
Городские округа	54 100 117	8 466 675	45 633 442	30 336 407
г. Новосибирск	49 598 408	7 465 843	42 132 565	28 349 326
г. Бердск	1 370 036	813 933	556 103	241 251
г. Искитим	287 580	14 525	273 055	190 269
г. Обь	1 208 354	172 374	1 035 980	956 721
р.п. Кольцово	1 635 739	-	1 635 739	598 840
Муниципальные районы	15 036 463	3 840 419	11 196 044	5 531 373
Баганский	540 148	445 085	95 063	2 383
Барабинский	183 084	... ¹⁾	... ¹⁾	43 723
Болотнинский	94 875	-	94 875	8 099
Венгеровский	248 780	217 566	31 214	-
Доволенский	180 703	... ¹⁾	... ¹⁾	4 166
Здвинский	228 337	... ¹⁾	... ¹⁾	18 682
Искитимский	369 570	111 892	257 678	171 773
Карасукский	514 965	305 392	209 573	58 133
Каргатский	269 641	... ¹⁾	... ¹⁾	75 053
Колыванский	1 230 128	152 352	1 077 776	1 022 855
Коченевский	713 499	... ¹⁾	... ¹⁾	296 267
Кочковский	83 967	-	83 967	12 925
Краснозерский	789 520	334 296	455 224	146 451
Куйбышевский	256 243	... ¹⁾	... ¹⁾	25 713
Купинский	271 863	209 828	62 035	16 619
Кыштовский	5 679	-	5 679	3 471
Маслянинский	71 022	... ¹⁾	... ¹⁾	10 523
Мошковский	186 486	-	186 486	133 949
Новосибирский	5 917 067	1 779	5 915 288	2 872 397
Ордынский	292 928	... ¹⁾	... ¹⁾	115 535
Северный	8 417	-	8 417	8 417
Сузунский	489 279	359 720	129 559	47 739
Татарский	501 352	260 120	241 232	32 441
Тогучинский	645 850	193 122	452 728	308 709
Убинский	17 997	... ¹⁾	... ¹⁾	-
Усть-Тарковский	217 756	199 663	18 093	-
Чановский	128 142	... ¹⁾	... ¹⁾	14 341
Черепановский	424 444	185 068	239 376	42 491
Чистоозерный	112 115	... ¹⁾	... ¹⁾	11 421
Чулымский	42 606	... ¹⁾	... ¹⁾	27 097



2.29. СТРУКТУРА ИНВЕСТИЦИЙ В ОСНОВНОЙ КАПИТАЛ ПО МУНИЦИПАЛЬНЫМ ОБРАЗОВАНИЯМ НОВОСИБИРСКОЙ ОБЛАСТИ

(в процентах к итогу)

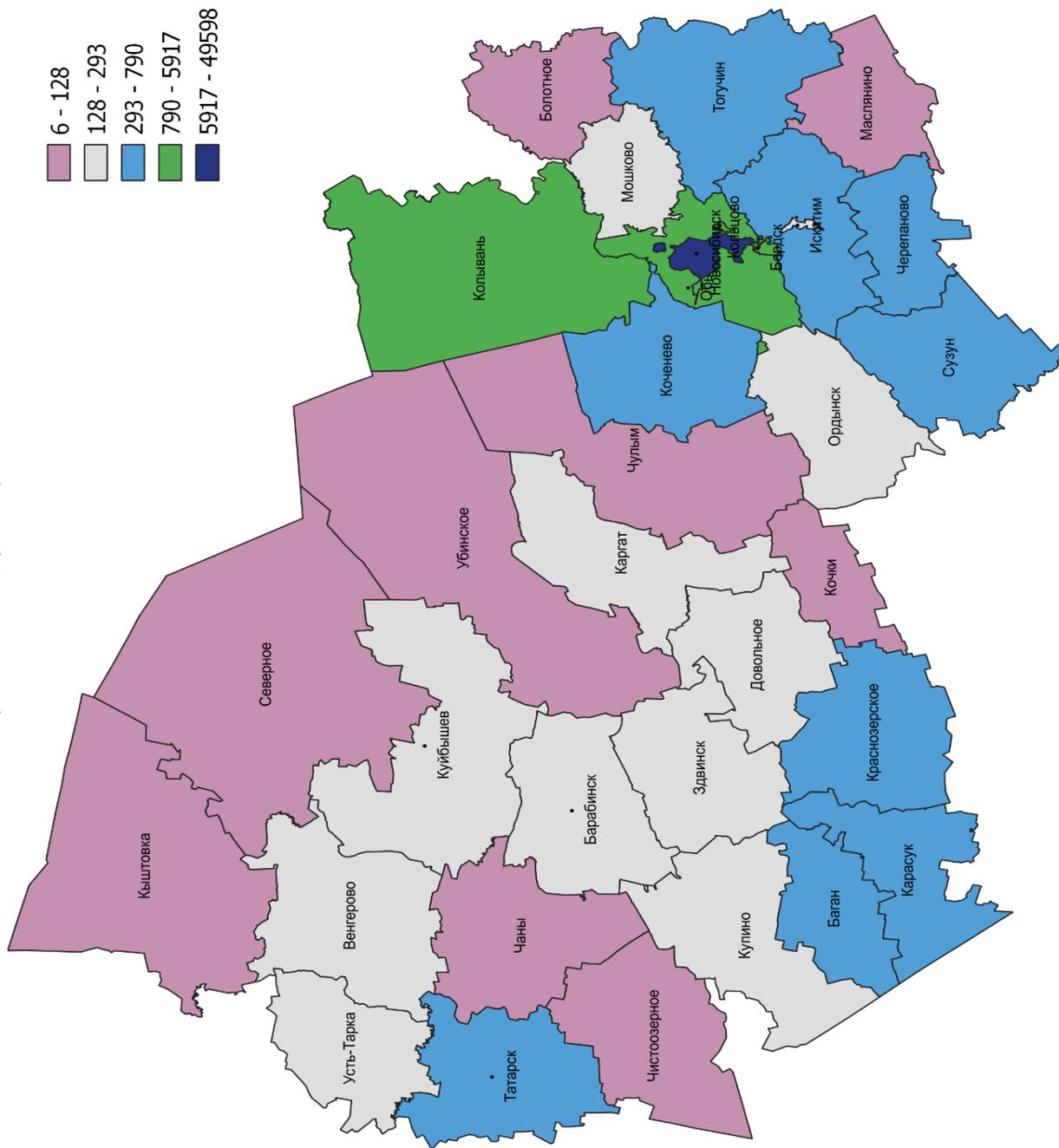
	Всего	в том числе по категориям:		
		средние предприятия	малые предприятия	
			всего	из них микропредприятия
Новосибирская область	100,0	100,0	100,0	100,0
Городские округа	78,3	68,8	80,3	84,6
г. Новосибирск	71,7	60,7	74,1	79,0
г. Бердск	2,0	6,6	1,0	0,7
г. Искитим	0,4	0,1	0,5	0,5
г. Обь	1,7	1,4	1,8	2,7
р.п. Кольцово	2,4	-	2,9	1,7
Муниципальные районы	21,7	31,2	19,7	15,4
Баганский	0,8	3,6	0,2	0,0
Барабинский	0,3	... ¹⁾	... ¹⁾	0,1
Болотнинский	0,1	-	0,2	0,0
Венгеровский	0,4	1,8	0,1	-
Доволенский	0,3	... ¹⁾	... ¹⁾	0,0
Здвинский	0,3	... ¹⁾	... ¹⁾	0,1
Искитимский	0,5	0,9	0,5	0,5
Карасукский	0,7	2,5	0,4	0,2
Каргатский	0,4	... ¹⁾	... ¹⁾	0,2
Колыванский	1,8	1,2	1,9	2,9
Коченевский	1,0	... ¹⁾	... ¹⁾	0,8
Кочковский	0,1	-	0,1	0,0
Краснозерский	1,1	2,7	0,8	0,4
Куйбышевский	0,4	... ¹⁾	... ¹⁾	0,1
Купинский	0,4	1,7	0,1	0,0
Кыштовский	0,0	-	0,0	0,0
Маслянинский	0,1	... ¹⁾	... ¹⁾	0,0
Мошковский	0,3	-	0,3	0,4
Новосибирский	8,6	0,0	10,4	8,0
Ордынский	0,4	... ¹⁾	... ¹⁾	0,3
Северный	0,0	-	0,0	0,0
Сузунский	0,7	2,9	0,2	0,1
Татарский	0,7	2,1	0,4	0,1
Тогучинский	0,9	1,6	0,8	0,9
Убинский	0,0	... ¹⁾	... ¹⁾	-
Усть-Тарковский	0,3	1,6	0,0	-
Чановский	0,2	... ¹⁾	... ¹⁾	0,0
Черепановский	0,6	1,5	0,4	0,1
Чистоозерный	0,2	... ¹⁾	... ¹⁾	0,0
Чулымский	0,1	... ¹⁾	... ¹⁾	0,1





2.30. ИНВЕСТИЦИИ В ОСНОВНОЙ КАПИТАЛ ПО МУНИЦИПАЛЬНЫМ ОБРАЗОВАНИЯМ НОВОСИБИРСКОЙ ОБЛАСТИ

(миллионов рублей)



2.31. ИНВЕСТИЦИИ В ОСНОВНОЙ КАПИТАЛ ПО ВИДАМ ОСНОВНЫХ ФОНДОВ ПО ВИДАМ ЭКОНОМИЧЕСКОЙ ДЕЯТЕЛЬНОСТИ

(тысяч рублей)

	Всего	в том числе:				
		жилые здания и помещения	здания (кроме жилых)	сооружения	машины и оборудование	транспортные средства
Всего	69 136 580	28 068 833	10 777 071	3 302 282	12 866 212	8 753 576
в том числе по видам деятельности:						
сельское, лесное хозяйство, охота, рыболовство и рыбоводство	8 441 343	11 370	745 715	850 163	3 961 014	1 031 975
промышленность	7 160 970	1 496	905 187	436 006	4 454 615	877 938
в том числе:						
добыча полезных ископаемых	156 115	-	3 633	41 680	55 232	52 563
обрабатывающие производства	6 270 475	1 496	835 433	193 244	4 008 184	769 141
в том числе:						
производство пищевых продуктов	1 586 899	1 496	488 746	125 269	822 267	120 822
производство напитков	316 475	-	1 963	308	270 903	42 491
производство табачных изделий	-	-	-	-	-	-
производство текстильных изделий	84 186	-	2 244	-	61 729	19 256
производство одежды	86 296	-	10 056	-	67 955	6 953
производство кожи и изделий из кожи	4 929	-	-	-	2 401	2 528
обработка древесины и производство изделий из дерева и пробки, кроме мебели, производство изделий из соломки и материалов для плетения	96 004	-	-	337	54 522	40 527
производство бумаги и бумажных изделий	234 770	-	8 296	5 333	186 400	8 116
деятельность полиграфическая и копирование носителей информации	75 623	-	-	-	31 654	11 803
производство кокса и нефтепродуктов	13 146	-	-	-	13 146	-
производство химических веществ и химических продуктов	448 118	-	12 884	7 265	288 946	55 875
производство лекарственных средств и материалов, применяемых в медицинских целях	170 764	-	66 751	442	88 488	12 641
производство резиновых и пластмассовых изделий	817 082	-	87 815	6 798	626 072	57 428
производство прочей неметаллической минеральной продукции	366 074	-	5 353	9 956	210 324	122 665
производство металлургическое	185 674	-	49 476	7 287	68 089	9 961
производство готовых металлических изделий, кроме машин и оборудования	630 661	-	6 652	1 157	484 955	73 633
производство компьютеров, электронных и оптических изделий	200 067	-	1 713	1 714	125 262	12 108
производство электрического оборудования	227 486	-	32 585	2 355	148 771	28 469
производство машин и оборудования, не включенных в другие группировки	125 970	-	12 500	3 623	58 924	44 018
производство автотранспортных средств, прицепов и полуприцепов	59 283	-	-	-	43 365	15 300
производство прочих транспортных средств и оборудования	27 145	-	282	2 147	16 599	7 856
производство мебели	30 205	-	-	954	20 635	8 050
производство прочих готовых изделий	273 694	-	9 070	-	242 744	16 126
ремонт и монтаж машин и оборудования	209 924	-	39 047	18 299	74 033	52 515
обеспечение электрической энергией, газом и паром; кондиционирование воздуха	389 250	-	8 618	199 510	170 417	8 966
водоснабжение; водоотведение, организация сбора и утилизации отходов, деятельность по ликвидации загрязнений	345 130	-	57 503	1 572	220 782	47 268
строительство	17 728 005	14 222 723	555 957	194 890	734 418	1 315 561
торговля оптовая и розничная; ремонт автотранспортных средств и мотоциклов	5 465 583	369 272	833 120	350 593	1 209 201	2 112 769
в том числе:						
торговля оптовая и розничная автотранспортными средствами и мотоциклами и их ремонт	803 239	-	256 467	31 957	116 783	386 694
торговля оптовая, кроме оптовой торговли автотранспортными средствами и мотоциклами	4 331 412	369 272	479 985	303 110	985 374	1 644 508
торговля розничная, кроме торговли автотранспортными средствами и мотоциклами	330 932	-	96 668	15 526	107 044	81 567
транспортировка и хранение	3 536 025	-	386 254	48 698	423 528	2 384 078
деятельность гостиниц и предприятий общественного питания	274 034	-	78 703	3 200	147 362	23 091
деятельность в области информации и связи	402 060	-	86 580	20 854	150 380	62 905
деятельность финансовая и страховая	2 724 802	2 451 255	22 679	80 568	79 735	90 565
деятельность по операциям с недвижимым имуществом	12 994 262	4 918 150	5 313 640	1 037 333	539 511	237 547
деятельность профессиональная, научная и техническая	8 714 978	6 087 567	1 392 013	203 280	459 548	352 916
деятельность административная и сопутствующие дополнительные услуги	1 002 963	7 000	361 342	3 618	270 705	215 895
образование	413	-	-	-	413	-
деятельность в области здравоохранения и социальных услуг	509 069	-	88 731	1 858	354 732	38 289
деятельность в области культуры, спорта, организации досуга и развлечений	88 751	-	4 423	63 042	5 470	5 656
предоставление прочих видов услуг	93 322	-	2 727	8 179	75 580	4 391



2.32. ИНВЕСТИЦИИ В ОСНОВНОЙ КАПИТАЛ ПО ВИДАМ ОСНОВНЫХ ФОНДОВ ПО МУНИЦИПАЛЬНЫМ ОБРАЗОВАНИЯМ НОВОСИБИРСКОЙ ОБЛАСТИ

(тысяч рублей)

	Всего	в том числе:				
		жилые здания и помещения	здания (кроме жилых)	сооружения	машины и оборудование	транспортные средства
Новосибирская область	69 136 580	28 068 833	10 777 071	3 302 282	12 866 212	8 753 576
Городские округа	54 100 117	25 935 324	8 068 725	1 821 000	7 840 896	7 038 061
г. Новосибирск	49 598 408	23 518 508	7 302 408	1 701 339	7 162 712	6 644 370
г. Бердск	1 370 036	783 122	80 647	31 999	253 143	149 244
г. Искитим	287 580	-	11 382	5 663	103 359	157 917
г. Обь	1 208 354	850 140	142 778	3 486	120 041	47 723
р.п. Кольцово	1 635 739	783 554	531 510	78 513	201 641	38 807
Муниципальные районы	15 036 463	2 133 509	2 708 346	1 481 282	5 025 316	1 715 515
Баганский	540 148	-	31 671	30 595	263 289	59 138
Барабинский	183 084	-	28 055	567	61 422	19 099
Болотнинский	94 875	-	8 501	-	50 084	31 952
Венгеровский	248 780	6 300	21 159	6 791	70 505	31 607
Доволенский	180 703	-	49 772	-	74 958	25 709
Здвинский	228 337	-	647	2 421	120 552	18 072
Искитимский	369 570	-	6 611	11 484	170 770	76 635
Карасукский	514 965	46 689	109 354	23	207 369	52 169
Каргатский	269 641	3 025	690	4 663	113 944	92 994
Колыванский	1 230 128	8 937	71 081	463 204	496 002	99 119
Коченевский	713 499	-	191 778	27 183	267 832	136 485
Кочковский	83 967	-	-	-	56 406	26 797
Краснозерский	789 520	84 844	69 586	11 097	449 352	129 301
Куйбышевский	256 243	-	4 943	135 787	36 111	45 205
Купинский	271 863	-	22 068	21 443	148 525	17 270
Кыштовский	5 679	-	-	-	-	2 750
Маслянинский	71 022	10 037	3 642	1 098	13 471	33 541
Мошковский	186 486	-	9 380	56 028	44 015	72 946
Новосибирский	5 917 067	1 924 492	1 773 014	567 437	998 308	411 859
Ордынский	292 928	-	71 314	21 789	122 796	26 555
Северный	8 417	-	-	-	8 417	-
Сузунский	489 279	4 377	103 057	3 563	217 666	41 207
Татарский	501 352	-	30 336	37 813	234 895	33 914
Тогучинский	645 850	39 874	62 838	21 457	400 690	53 844
Убинский	17 997	-	655	-	5 756	643
Усть-Таркский	217 756	-	-	1 792	61 103	41 992
Чановский	128 142	-	24 344	5 064	52 858	7 132
Черепановский	424 444	4 934	13 220	42 738	197 404	77 556
Чистоозерный	112 115	-	630	250	70 577	35 758
Чулымский	42 606	-	-	6 995	10 239	14 266





3. ОТДЕЛЬНЫЕ ПОКАЗАТЕЛИ ПО МУНИЦИПАЛЬНЫМ ОБРАЗОВАНИЯМ НОВОСИБИРСКОЙ ОБЛАСТИ



3.1. ГОРОДСКОЙ ОКРУГ НОВОСИБИРСК



ОСНОВНЫЕ ЭКОНОМИЧЕСКИЕ ПОКАЗАТЕЛИ ДЕЯТЕЛЬНОСТИ СУБЪЕКТОВ МАЛОГО И СРЕДНЕГО ПРЕДПРИНИМАТЕЛЬСТВА

	Всего	в том числе по категориям:		
		средние предприятия	малые предприятия	
			всего	из них микропредприятия
Число юридических лиц, единиц	55 254	252	55 002	51 370
из них осуществлявшие деятельность в 2020 году	39 594	228	39 366	35 972
Число замещенных рабочих мест, человек	283 646	28 605	255 041	151 457
Фонд начисленной заработной платы всех работников, тыс. рублей	92 008 956	13 519 093	78 489 863	38 816 974
Оплата труда в расчете на одного работника, рублей	27 032	39 384	25 646	21 358
Выручка от реализации товаров (работ, услуг) (без НДС, акцизов и других аналогичных обязательных платежей), тыс. рублей:	1 561 382 545	194 813 997	1 366 568 548	815 833 510
стоимость работ, выполненных собственными силами, по капитальному и текущему ремонту зданий и сооружений, тыс. рублей	39 097 619	...	39 097 619	21 334 796
работы строительного характера, выполненные по договору субподряда другими юридическими и (или) физическими лицами, тыс. рублей	55 048 330	...	55 048 330	36 207 101
работы научно-технического характера, выполненные по договору субподряда другими юридическими и (или) физическими лицами, тыс. рублей	146 890	...	146 890	97 766
Количество организаций, оказывающих платные услуги населению, единиц	3 246	21	3 225	2 865
Основные фонды всего на конец 2020 года по полной учетной стоимости, тыс. рублей	232 090 069	29 828 333	202 261 736	122 600 520
из них:				
жилые здания и помещения	7 288 522	59 909	7 228 613	5 851 525
здания (кроме жилых)	96 279 429	8 836 891	87 442 538	54 281 785
сооружения	12 485 635	1 533 011	10 952 624	5 898 672
машины и оборудование	60 099 456	15 664 251	44 435 205	23 108 728
транспортные средства	32 318 855	3 624 311	28 694 544	17 948 531
Инвестиции в основной капитал (затраты на строительство и реконструкцию объектов, приобретение новых основных средств, а также основных средств поступивших по импорту), тыс. рублей	49 598 408	7 465 843	42 132 565	28 349 326
из них:				
жилые здания и помещения	23 518 508	4 403 731	19 114 777	13 093 043
здания (кроме жилых)	7 302 408	480 960	6 821 448	4 325 239
сооружения	1 701 339	389 782	1 311 557	956 225
машины и оборудование	7 162 712	1 433 267	5 729 445	3 602 850
транспортные средства	6 644 370	747 361	5 897 009	3 994 333
Из суммы инвестиций в основной капитал инвестиции в основной капитал за счет бюджетных средств, тыс. рублей	73 697	-	73 697	47 146
из них за счет средств федерального бюджета, тыс. рублей	21 236	-	21 236	506



ОСНОВНЫЕ ЭКОНОМИЧЕСКИЕ ПОКАЗАТЕЛИ ПО ВИДАМ

	Число юридических лиц, единиц		Число замещенных рабочих мест, человек	Фонд начисленной заработной платы всех работников, тыс. рублей	Оплата труда в расчете на 1 работника средней численности, рублей
	всего	из них осуществлявшие деятельность в 2020 г.			
Всего	55 254	39 594	283 646	92 008 956	27 032
в том числе по видам деятельности:					
сельское, лесное хозяйство, охота, рыболовство и рыбоводство	211	66	296	57 161	16 092
промышленность	5 428	4 160	52 907	18 690 191	29 439
в том числе:					
добыча полезных ископаемых	48	9	382	239 299	52 271
обрабатывающие производства	4 981	3 866	49 313	17 307 700	29 248
в том числе:					
производство пищевых продуктов	519	344	7 420	2 145 673	24 099
производство напитков	86	63	1 010	265 903	21 948
производство табачных изделий	1	-	-	-	-
производство текстильных изделий	106	77	1 046	251 280	20 021
производство одежды	281	212	1 918	365 824	15 893
производство кожи и изделий из кожи	28	22	479	121 625	21 177
обработка древесины и производство изделий из дерева и пробки, кроме мебели, производство изделий из соломки и материалов для плетения	171	113	915	173 155	15 775
производство бумаги и бумажных изделий	66	58	714	205 594	23 989
деятельность полиграфическая и копирование носителей информации	326	268	1 883	475 546	21 047
производство кокса и нефтепродуктов	5	3	6	491	6 815
производство химических веществ и химических продуктов	219	168	1 582	826 259	43 521
производство лекарственных средств и материалов, применяемых в медицинских целях	33	21	488	229 809	39 275
производство резиновых и пластмассовых изделий	308	254	4 582	1 452 471	26 416
производство прочей неметаллической минеральной продукции	275	195	3 734	1 317 349	29 401
производство металлургическое	54	44	990	308 281	25 952
производство готовых металлических изделий, кроме машин и оборудования	758	603	6 724	2 372 926	29 410
производство компьютеров, электронных и оптических изделий	193	165	2 682	1 464 119	45 490
производство электрического оборудования	207	173	3 208	1 648 327	42 821
производство машин и оборудования, не включенных в другие группировки	265	202	2 357	981 975	34 715
производство автотранспортных средств, прицепов и полуприцепов	15	12	247	137 907	46 622
производство прочих транспортных средств и оборудования	25	18	288	117 938	34 149
производство мебели	367	286	1 572	304 266	16 132
производство прочих готовых изделий	138	113	1 457	478 396	27 368
ремонт и монтаж машин и оборудования	535	452	4 014	1 662 587	34 516
обеспечение электрической энергией, газом и паром; кондиционирование воздуха	176	137	1 357	521 027	31 992
водоснабжение; водоотведение, организация сбора и утилизации отходов, деятельность по ликвидации загрязнений	223	148	1 855	622 166	27 947
строительство	6 625	4 692	34 468	11 326 184	27 384
торговля оптовая и розничная; ремонт автотранспортных средств и мотоциклов	19 891	14 136	76 432	21 782 972	23 750
в том числе:					
торговля оптовая и розничная автотранспортными средствами и мотоциклами и их ремонт	1 933	1 372	8 458	2 243 780	22 108
торговля оптовая, кроме оптовой торговли автотранспортными средствами и мотоциклами	14 120	10 235	48 317	14 634 737	25 241
торговля розничная, кроме торговли автотранспортными средствами и мотоциклами	3 838	2 529	19 657	4 904 456	20 792
транспортировка и хранение	3 665	2 685	18 105	4 945 462	22 763
деятельность гостиниц и предприятий общественного питания	1 262	870	9 454	2 040 092	17 983
деятельность в области информации и связи	1 854	1 297	11 025	7 180 807	54 277
деятельность финансовая и страховая	601	347	2 295	944 850	34 304
деятельность по операциям с недвижимым имуществом	5 096	3 877	21 765	6 933 941	26 548
деятельность профессиональная, научная и техническая	5 339	3 705	20 681	8 293 704	33 419
деятельность административная и сопутствующие дополнительные услуги	2 656	1 897	20 334	5 001 572	20 498
образование	97	51	427	76 008	14 830
деятельность в области здравоохранения и социальных услуг	1 026	810	10 227	3 586 973	29 228
деятельность в области культуры, спорта, организации досуга и развлечений	497	305	1 657	353 126	17 759
предоставление прочих видов услуг	1 005	696	3 574	795 914	18 557



ЭКОНОМИЧЕСКОЙ ДЕЯТЕЛЬНОСТИ

Выручка от реализации товаров (работ, услуг) (без НДС и акцизов), тыс. рублей		Основные фонды на конец 2020 г. по полной учетной стоимости, тыс. рублей	Инвестиции в основной капитал, всего, тыс. рублей	
всего	в расчете на 1 предприятие			
1 561 382 545	28 258	232 090 069	49 598 408	Всего
745 328	3 532	291 942	94 142	в том числе по видам деятельности:
220 951 868	40 706	41 294 712	5 327 365	сельское, лесное хозяйство, охота, рыболовство и рыбоводство
				промышленность
				в том числе:
1 695 472	35 322	329 122	72 580	добыча полезных ископаемых
202 063 770	40 567	37 288 549	4 641 070	обрабатывающие производства
				в том числе:
35 998 409	69 361	4 988 265	1 334 755	производство пищевых продуктов
2 487 277	28 922	1 376 293	252 507	производство напитков
-	-	-	-	производство табачных изделий
3 117 059	29 406	314 405	57 976	производство текстильных изделий
3 758 729	13 376	334 039	74 102	производство одежды
824 923	29 462	95 409	4 929	производство кожи и изделий из кожи
3 036 052	17 755	233 159	33 803	обработка древесины и производство изделий из дерева и пробки, кроме мебели, производство изделий из соломки и материалов для плетения
3 418 355	51 793	498 851	76 447	производство бумаги и бумажных изделий
6 086 374	18 670	1 121 115	69 860	деятельность полиграфическая и копирование носителей информации
42 824	8 565	3 305	-	производство кокса и нефтепродуктов
9 428 076	43 051	3 169 134	373 058	производство химических веществ и химических продуктов
3 009 675	91 202	472 494	87 611	производство лекарственных средств и материалов, применяемых в медицинских целях
19 410 470	63 021	4 491 983	409 255	производство резиновых и пластмассовых изделий
13 754 610	50 017	3 920 904	242 917	производство прочей неметаллической минеральной продукции
11 133 847	206 182	1 299 405	139 218	производство металлургическое
28 583 679	37 709	4 753 604	581 932	производство готовых металлических изделий, кроме машин и оборудования
8 233 100	42 659	1 687 380	169 497	производство компьютеров, электронных и оптических изделий
16 138 670	77 965	1 903 351	200 370	производство электрического оборудования
8 164 551	30 810	3 671 105	106 077	производство машин и оборудования, не включенных в другие группировки
1 435 483	95 699	428 745	53 421	производство автотранспортных средств, прицепов и полуприцепов
1 156 470	46 259	203 362	24 998	производство прочих транспортных средств и оборудования
4 582 389	12 486	271 993	19 151	производство мебели
5 102 037	36 971	797 597	124 139	производство прочих готовых изделий
13 160 712	24 599	1 252 651	205 047	ремонт и монтаж машин и оборудования
4 851 327	27 564	2 338 754	293 887	обеспечение электрической энергией, газом и паром; кондиционирование воздуха
12 341 300	55 342	1 338 287	319 828	водоснабжение; водоотведение, организация сбора и утилизации отходов, деятельность по ликвидации загрязнений
184 159 187	27 798	20 169 426	14 580 763	строительство
832 239 735	41 840	25 792 066	5 052 036	торговля оптовая и розничная; ремонт автотранспортных средств и мотоциклов
				в том числе:
75 817 255	39 223	4 705 762	758 189	торговля оптовая и розничная автотранспортными средствами и мотоциклами и их ремонт
655 458 213	46 421	17 147 004	4 033 823	торговля оптовая, кроме оптовой торговли автотранспортными средствами и мотоциклами
100 964 267	26 306	3 939 300	260 024	торговля розничная, кроме торговли автотранспортными средствами и мотоциклами
99 504 891	27 150	14 098 026	2 608 751	транспортировка и хранение
18 219 057	14 437	6 262 521	217 182	деятельность гостиниц и предприятий общественного питания
25 513 891	13 762	2 817 843	380 162	деятельность в области информации и связи
13 225 983	22 007	2 212 839	2 720 721	деятельность финансовая и страховая
65 031 766	12 761	93 118 041	11 021 719	деятельность по операциям с недвижимым имуществом
49 347 744	9 243	10 619 222	6 425 740	деятельность профессиональная, научная и техническая
29 419 884	11 077	8 598 213	699 697	деятельность административная и сопутствующие дополнительные услуги
294 950	3 041	49 801	413	образование
15 417 452	15 027	3 984 844	346 702	деятельность в области здравоохранения и социальных услуг
1 957 094	3 938	1 405 774	34 593	деятельность в области культуры, спорта, организации досуга и развлечений
5 353 715	5 327	1 374 799	88 422	предоставление прочих видов услуг





3.2. ГОРОДСКОЙ ОКРУГ БЕРДСК



ОСНОВНЫЕ ЭКОНОМИЧЕСКИЕ ПОКАЗАТЕЛИ ДЕЯТЕЛЬНОСТИ СУБЪЕКТОВ МАЛОГО И СРЕДНЕГО ПРЕДПРИНИМАТЕЛЬСТВА

	Всего	в том числе по категориям:		
		средние предприятия	малые предприятия	
			всего	из них микропредприятия
Число юридических лиц, единиц	1 806	14	1 792	1 644
из них осуществлявшие деятельность в 2020 году	1 328	14	1 314	1 169
Число замещенных рабочих мест, человек	11 094	1 921	9 173	4 425
Фонд начисленной заработной платы всех работников, тыс. рублей	3 411 385	775 157	2 636 228	1 192 032
Оплата труда в расчете на одного работника, рублей	25 625	33 632	23 948	22 451
Выручка от реализации товаров (работ, услуг) (без НДС, акцизов и других аналогичных обязательных платежей), тыс. рублей:	35 421 991	7 311 975	28 110 016	16 849 403
стоимость работ, выполненных собственными силами, по капитальному и текущему ремонту зданий и сооружений, тыс. рублей	429 399	...	429 399	257 272
работы строительного характера, выполненные по договору субподряда другими юридическими и (или) физическими лицами, тыс. рублей	443 712	...	443 712	368 534
работы научно-технического характера, выполненные по договору субподряда другими юридическими и (или) физическими лицами, тыс. рублей	2 170	...	2 170	2 170
Количество организаций, оказывающих платные услуги населению, единиц	150	3	147	115
Основные фонды всего на конец 2020 года по полной учетной стоимости, тыс. рублей	7 322 082	1 052 347	6 269 735	3 524 982
из них:				
жилые здания и помещения	301 809	36 284	265 525	229 431
здания (кроме жилых)	2 660 345	346 457	2 313 888	1 788 701
сооружения	198 307	23 311	174 996	117 262
машины и оборудование	2 294 610	586 299	1 708 311	730 732
транспортные средства	733 581	57 885	675 696	277 491
Инвестиции в основной капитал (затраты на строительство и реконструкцию объектов, приобретение новых основных средств, а также основных средств поступивших по импорту), тыс. рублей	1 370 036	813 933	556 103	241 251
из них:				
жилые здания и помещения	783 122	729 106	54 016	29 790
здания (кроме жилых)	80 647	4 843	75 804	42 188
сооружения	31 999	1 121	30 878	9 980
машины и оборудование	253 143	70 465	182 678	77 364
транспортные средства	149 244	8 317	140 927	60 195
Из суммы инвестиций в основной капитал инвестиции в основной капитал за счет бюджетных средств, тыс. рублей	-	-	-	-
из них за счет средств федерального бюджета, тыс. рублей	-	-	-	-



ОСНОВНЫЕ ЭКОНОМИЧЕСКИЕ ПОКАЗАТЕЛИ ПО ВИДАМ

	Число юридических лиц, единиц		Число замещенных рабочих мест, человек	Фонд начисленной заработной платы всех работников, тыс. рублей	Оплата труда в расчете на 1 работника средней численности, рублей
	всего	из них осуществлявшие деятельность в 2020 г.			
Всего	1 806	1 328	11 094	3 411 385	25 625
в том числе по видам деятельности:					
сельское, лесное хозяйство, охота, рыболовство и рыбоводство	10	4	33	7 692	19 425
промышленность	346	277	4 531	1 587 556	29 197
в том числе:					
добыча полезных ископаемых	-	-	-	-	-
обрабатывающие производства	319	262	4 237	1 477 206	29 057
в том числе:					
производство пищевых продуктов	33	27	535	126 334	19 671
производство напитков	10	8	78	17 210	18 387
производство табачных изделий	-	-	-	-	-
производство текстильных изделий	5	4	28	6 291	18 722
производство одежды	17	13	168	33 521	16 677
производство кожи и изделий из кожи	3	2	... ¹⁾	... ¹⁾	... ¹⁾
обработка древесины и производство изделий из дерева и пробки, кроме мебели, производство изделий из соломки и материалов для плетения	14	9	407	173 720	35 534
производство бумаги и бумажных изделий	11	11	237	97 538	34 340
деятельность полиграфическая и копирование носителей информации	13	12	37	7 669	17 226
производство кокса и нефтепродуктов	1	1	... ¹⁾	... ¹⁾	... ¹⁾
производство химических веществ и химических продуктов	15	11	68	19 782	24 278
производство лекарственных средств и материалов, применяемых в медицинских целях	2	2	... ¹⁾	... ¹⁾	... ¹⁾
производство резиновых и пластмассовых изделий	29	26	371	126 962	28 503
производство прочей неметаллической минеральной продукции	28	21	275	67 981	20 638
производство металлургическое	2	2	... ¹⁾	... ¹⁾	... ¹⁾
производство готовых металлических изделий, кроме машин и оборудования	45	41	418	109 164	21 763
производство компьютеров, электронных и оптических изделий	10	9	339	136 042	33 432
производство электрического оборудования	5	4	24	10 774	37 409
производство машин и оборудования, не включенных в другие группировки	22	18	526	358 852	56 896
производство автотранспортных средств, прицепов и полуприцепов	-	-	-	-	-
производство прочих транспортных средств и оборудования	-	-	-	-	-
производство мебели	21	15	177	32 722	15 371
производство прочих готовых изделий	12	10	299	95 942	26 713
ремонт и монтаж машин и оборудования	21	16	134	31 009	19 342
обеспечение электрической энергией, газом и паром; кондиционирование воздуха	14	10	252	89 564	29 653
водоснабжение; водоотведение, организация сбора и утилизации отходов, деятельность по ликвидации загрязнений	13	5	43	20 786	40 282
строительство	172	134	781	270 897	28 916
торговля оптовая и розничная; ремонт автотранспортных средств и мотоциклов	587	423	1 764	524 069	24 763
в том числе:					
торговля оптовая и розничная автотранспортными средствами и мотоциклами и их ремонт	57	48	110	20 341	15 438
торговля оптовая, кроме оптовой торговли автотранспортными средствами и мотоциклами	376	268	804	293 137	30 376
торговля розничная, кроме торговли автотранспортными средствами и мотоциклами	154	107	850	210 591	20 656
транспортировка и хранение	98	69	726	146 812	16 856
деятельность гостиниц и предприятий общественного питания	41	30	365	71 151	16 249
деятельность в области информации и связи	48	30	202	63 034	26 043
деятельность финансовая и страховая	18	8	56	16 110	23 974
деятельность по операциям с недвижимым имуществом	199	149	778	255 835	27 421
деятельность профессиональная, научная и техническая	121	81	325	99 691	25 577
деятельность административная и сопутствующие дополнительные услуги	69	50	456	101 119	18 487
образование	1	1	... ¹⁾	... ¹⁾	... ¹⁾
деятельность в области здравоохранения и социальных услуг	50	44	967	249 652	21 510
деятельность в области культуры, спорта, организации досуга и развлечений	12	6	29	5 826	16 684
предоставление прочих видов услуг	34	22	75	11 510	12 840



ЭКОНОМИЧЕСКОЙ ДЕЯТЕЛЬНОСТИ

Выручка от реализации товаров (работ, услуг) (без НДС и акцизов), тыс. рублей		Основные фонды на конец 2020 г. по полной учетной стоимости, тыс. рублей	Инвестиции в основной капитал, всего, тыс. рублей	
всего	в расчете на 1 предприятие			
35 421 991	19 614	7 322 082	1 370 036	Всего
131 801	13 180	125 799	102	в том числе по видам деятельности:
12 316 984	35 598	3 026 294	259 511	сельское, лесное хозяйство, охота, рыболовство и рыбоводство
-	-	-	-	промышленность
11 851 065	37 151	2 752 195	215 804	в том числе:
-	-	-	-	добыча полезных ископаемых
1 151 940	34 907	221 298	17 672	обрабатывающие производства
133 472	13 347	96 869	4 975	в том числе:
-	-	-	-	производство пищевых продуктов
22 370	4 474	7 167	1 557	производство напитков
268 050	15 768	20 488	1 316	производство табачных изделий
... ¹⁾	... ¹⁾	-	-	производство текстильных изделий
1 191 180	85 084	676 654	38 828	производство одежды
961 582	87 417	92 558	799	производство кожи и изделий из кожи
74 248	5 711	20 213	5 303	обработка древесины и производство изделий из дерева и пробки, кроме мебели, производство изделий из соломки и материалов для плетения
... ¹⁾	... ¹⁾	... ¹⁾	... ¹⁾	производство бумаги и бумажных изделий
164 389	10 959	30 954	6 500	деятельность полиграфическая и копирование носителей информации
... ¹⁾	... ¹⁾	... ¹⁾	... ¹⁾	производство кокса и нефтепродуктов
1 397 500	48 190	206 913	22 944	производство химических веществ и химических продуктов
727 194	25 971	128 559	6 873	производство лекарственных средств и материалов, применяемых в медицинских целях
... ¹⁾	... ¹⁾	-	-	производство резиновых и пластмассовых изделий
1 171 102	26 024	216 496	23 097	производство прочей неметаллической минеральной продукции
600 423	60 042	27 525	3 344	производство металлургическое
129 396	25 879	7 424	611	производство готовых металлических изделий, кроме машин и оборудования
2 076 271	94 376	126 544	13 107	производство компьютеров, электронных и оптических изделий
-	-	-	-	производство электрического оборудования
-	-	-	-	производство машин и оборудования, не включенных в другие группировки
966 299	46 014	328 471	9 209	производство автотранспортных средств, прицепов и полуприцепов
433 469	36 122	125 126	12 354	производство прочих транспортных средств и оборудования
177 538	8 454	223 613	-	производство мебели
382 544	27 325	228 177	32 539	производство прочих готовых изделий
83 375	6 413	45 922	11 168	ремонт и монтаж машин и оборудования
2 405 835	13 987	380 802	772 291	обеспечение электрической энергией, газом и паром; кондиционирование воздуха
14 543 656	24 776	435 055	28 952	водоснабжение; водоотведение, организация сбора и утилизации отходов, деятельность по ликвидации загрязнений
675 211	11 846	33 560	1 868	строительство
9 644 375	25 650	222 515	20 780	торговля оптовая и розничная; ремонт автотранспортных средств и мотоциклов
4 224 070	27 429	178 980	6 304	в том числе:
1 316 775	13 436	278 387	69 432	торговля оптовая и розничная автотранспортными средствами и мотоциклами и их ремонт
550 801	13 434	417 481	6 970	торговля оптовая, кроме оптовой торговли автотранспортными средствами и мотоциклами
300 068	6 251	24 908	-	торговля розничная, кроме торговли автотранспортными средствами и мотоциклами
41 261	2 292	36 468	4 081	транспортировка и хранение
1 526 336	7 670	2 018 006	75 306	деятельность гостиниц и предприятий общественного питания
494 229	4 085	55 897	80 091	деятельность в области информации и связи
474 448	6 876	61 116	7 756	деятельность финансовая и страховая
... ¹⁾	... ¹⁾	... ¹⁾	-	деятельность по операциям с недвижимым имуществом
1 165 560	23 311	405 505	65 544	деятельность профессиональная, научная и техническая
16 982	1 415	52 163	-	деятельность административная и сопутствующие дополнительные услуги
136 207	4 006	1 075	-	образование
				деятельность в области здравоохранения и социальных услуг
				деятельность в области культуры, спорта, организации досуга и развлечений
				предоставление прочих видов услуг





3.3. ГОРОДСКОЙ ОКРУГ ИСКИТИМ



ОСНОВНЫЕ ЭКОНОМИЧЕСКИЕ ПОКАЗАТЕЛИ ДЕЯТЕЛЬНОСТИ СУБЪЕКТОВ МАЛОГО И СРЕДНЕГО ПРЕДПРИНИМАТЕЛЬСТВА

	Всего	в том числе по категориям:		
		средние предприятия	малые предприятия	
			всего	из них микропредприятия
Число юридических лиц, единиц	626	5	621	570
из них осуществлявшие деятельность в 2020 году	441	5	436	388
Число замещенных рабочих мест, человек	3 622	387	3 235	1 600
Фонд начисленной заработной платы всех работников, тыс. рублей	972 654	162 307	810 347	318 925
Оплата труда в расчете на одного работника, рублей	22 380	34 968	20 874	16 607
Выручка от реализации товаров (работ, услуг) (без НДС, акцизов и других аналогичных обязательных платежей), тыс. рублей:	12 961 983	4 071 304	8 890 679	5 335 832
стоимость работ, выполненных собственными силами, по капитальному и текущему ремонту зданий и сооружений, тыс. рублей	171 855	...	171 855	53 587
работы строительного характера, выполненные по договору субподряда другими юридическими и (или) физическими лицами, тыс. рублей	157 762	...	157 762	157 762
работы научно-технического характера, выполненные по договору субподряда другими юридическими и (или) физическими лицами, тыс. рублей	-	...	-	-
Количество организаций, оказывающих платные услуги населению, единиц	54	1	53	43
Основные фонды всего на конец 2020 года по полной учетной стоимости, тыс. рублей	1 841 527	111 965	1 729 562	906 195
из них:				
жилые здания и помещения	12 956	-	12 956	4 820
здания (кроме жилых)	357 487	-	357 487	245 571
сооружения	40 207	5 570	34 637	21 310
машины и оборудование	823 961	103 925	720 036	201 303
транспортные средства	536 424	2 470	533 954	392 370
Инвестиции в основной капитал (затраты на строительство и реконструкцию объектов, приобретение новых основных средств, а также основных средств поступивших по импорту), тыс. рублей	287 580	14 525	273 055	190 269
из них:				
жилые здания и помещения	-	-	-	-
здания (кроме жилых)	11 382	-	11 382	5 115
сооружения	5 663	-	5 663	2 967
машины и оборудование	103 359	14 525	88 834	50 999
транспортные средства	157 917	-	157 917	126 173
Из суммы инвестиций в основной капитал инвестиции в основной капитал за счет бюджетных средств, тыс. рублей	-	-	-	-
из них за счет средств федерального бюджета, тыс. рублей	-	-	-	-



ОСНОВНЫЕ ЭКОНОМИЧЕСКИЕ ПОКАЗАТЕЛИ ПО ВИДАМ

	Число юридических лиц, единиц		Число замещенных рабочих мест, человек	Фонд начисленной заработной платы всех работников, тыс. рублей	Оплата труда в расчете на 1 работника средней численности, рублей
	всего	из них осуществлявшие деятельность в 2020 г.			
Всего	626	441	3 622	972 654	22 380
в том числе по видам деятельности:					
сельское, лесное хозяйство, охота, рыболовство и рыбоводство	2	-	-	-	-
промышленность	88	73	1 511	454 858	25 084
в том числе:					
добыча полезных ископаемых	1	-	-	-	-
обрабатывающие производства	77	64	1 256	363 202	24 092
в том числе:					
производство пищевых продуктов	5	4	101	17 932	14 810
производство напитков	7	5	89	22 467	21 155
производство табачных изделий	-	-	-	-	-
производство текстильных изделий	4	3	209	54 531	21 722
производство одежды	3	2	... ¹⁾	... ¹⁾	... ¹⁾
производство кожи и изделий из кожи	2	2	... ¹⁾	... ¹⁾	... ¹⁾
обработка древесины и производство изделий из дерева и пробки, кроме мебели, производство изделий из соломки и материалов для плетения	5	4	62	22 946	30 841
производство бумаги и бумажных изделий	1	1	... ¹⁾	... ¹⁾	... ¹⁾
деятельность полиграфическая и копирование носителей информации	2	1	... ¹⁾	... ¹⁾	... ¹⁾
производство кокса и нефтепродуктов	-	-	-	-	-
производство химических веществ и химических продуктов	2	2	... ¹⁾	... ¹⁾	... ¹⁾
производство лекарственных средств и материалов, применяемых в медицинских целях	-	-	-	-	-
производство резиновых и пластмассовых изделий	6	5	47	8 804	15 478
производство прочей неметаллической минеральной продукции	14	11	329	116 531	29 561
производство металлургическое	1	1	... ¹⁾	... ¹⁾	... ¹⁾
производство готовых металлических изделий, кроме машин и оборудования	6	6	129	46 850	30 265
производство компьютеров, электронных и оптических изделий	-	-	-	-	-
производство электрического оборудования	5	5	76	21 605	23 658
производство машин и оборудования, не включенных в другие группировки	2	1	... ¹⁾	... ¹⁾	... ¹⁾
производство автотранспортных средств, прицепов и полуприцепов	-	-	-	-	-
производство прочих транспортных средств и оборудования	-	-	-	-	-
производство мебели	4	3	26	5 450	17 468
производство прочих готовых изделий	2	2	... ¹⁾	... ¹⁾	... ¹⁾
ремонт и монтаж машин и оборудования	6	6	18	3 690	17 179
обеспечение электрической энергией, газом и паром; кондиционирование воздуха	7	7	251	91 436	30 381
водоснабжение; водоотведение, организация сбора и утилизации отходов, деятельность по ликвидации загрязнений	3	2	... ¹⁾	... ¹⁾	... ¹⁾
строительство	79	56	147	29 624	16 817
торговля оптовая и розничная; ремонт автотранспортных средств и мотоциклов	188	130	722	214 401	24 743
в том числе:					
торговля оптовая и розничная автотранспортными средствами и мотоциклами и их ремонт	17	13	137	74 566	45 323
торговля оптовая, кроме оптовой торговли автотранспортными средствами и мотоциклами	86	60	206	66 218	26 800
торговля розничная, кроме торговли автотранспортными средствами и мотоциклами	85	57	379	73 617	16 182
транспортировка и хранение	61	43	397	89 450	18 757
деятельность гостиниц и предприятий общественного питания	10	7	34	9 361	22 876
деятельность в области информации и связи	7	2	... ¹⁾	... ¹⁾	... ¹⁾
деятельность финансовая и страховая	4	4	12	1 412	10 142
деятельность по операциям с недвижимым имуществом	87	60	431	92 701	17 919
деятельность профессиональная, научная и техническая	38	25	79	19 833	20 894
деятельность административная и сопутствующие дополнительные услуги	29	19	74	14 988	16 810
образование	1	1	... ¹⁾	... ¹⁾	... ¹⁾
деятельность в области здравоохранения и социальных услуг	18	14	201	43 993	18 230
деятельность в области культуры, спорта, организации досуга и развлечений	5	2	... ¹⁾	... ¹⁾	... ¹⁾
предоставление прочих видов услуг	9	5	9	1 487	14 576



ЭКОНОМИЧЕСКОЙ ДЕЯТЕЛЬНОСТИ

Выручка от реализации товаров (работ, услуг) (без НДС и акцизов), тыс. рублей		Основные фонды на конец 2020 г. по полной учетной стоимости, тыс. рублей	Инвестиции в основной капитал, всего, тыс. рублей	
всего	в расчете на 1 предприятие			
12 961 983	20 706	1 841 527	287 580	Всего
-	-	-	-	в том числе по видам деятельности:
3 414 960	38 806	478 914	66 858	сельское, лесное хозяйство, охота, рыболовство и рыбоводство
-	-	-	-	промышленность
2 876 653	37 359	448 953	65 699	в том числе:
98 254	19 651	4 118	4 084	добыча полезных ископаемых
88 887	12 698	50 820	27 104	обрабатывающие производства
-	-	-	-	в том числе:
162 830	40 708	259	-	производство пищевых продуктов
... ¹⁾	... ¹⁾	... ¹⁾	-	производство напитков
... ¹⁾	... ¹⁾	... ¹⁾	-	производство табачных изделий
52 819	10 564	2 354	-	производство текстильных изделий
... ¹⁾	... ¹⁾	... ¹⁾	-	производство одежды
... ¹⁾	... ¹⁾	... ¹⁾	-	производство кожи и изделий из кожи
-	-	-	-	обработка древесины и производство изделий из дерева и пробки, кроме мебели, производство изделий из соломки и материалов для плетения
... ¹⁾	... ¹⁾	... ¹⁾	-	производство бумаги и бумажных изделий
... ¹⁾	... ¹⁾	... ¹⁾	-	деятельность полиграфическая и копирование носителей информации
-	-	-	-	производство кокса и нефтепродуктов
... ¹⁾	... ¹⁾	... ¹⁾	-	производство химических веществ и химических продуктов
-	-	-	-	производство лекарственных средств и материалов, применяемых в медицинских целях
41 728	6 955	-	-	производство резиновых и пластмассовых изделий
1 027 800	73 414	148 264	16 392	производство прочей неметаллической минеральной продукции
... ¹⁾	... ¹⁾	-	-	производство металлургическое
909 380	151 563	196 276	14 000	производство готовых металлических изделий, кроме машин и оборудования
-	-	-	-	производство компьютеров, электронных и оптических изделий
109 022	21 804	6 792	292	производство электрического оборудования
... ¹⁾	... ¹⁾	... ¹⁾	... ¹⁾	производство машин и оборудования, не включенных в другие группировки
-	-	-	-	производство автотранспортных средств, прицепов и полуприцепов
-	-	-	-	производство прочих транспортных средств и оборудования
42 375	10 594	943	-	производство мебели
... ¹⁾	... ¹⁾	... ¹⁾	... ¹⁾	производство прочих готовых изделий
54 069	9 012	-	-	ремонт и монтаж машин и оборудования
534 877	76 411	27 811	1 159	обеспечение электрической энергией, газом и паром; кондиционирование воздуха
... ¹⁾	... ¹⁾	... ¹⁾	-	водоснабжение; водоотведение, организация сбора и утилизации отходов, деятельность по ликвидации загрязнений
612 539	7 754	87 960	18 825	строительство
6 452 254	34 321	164 772	32 489	торговля оптовая и розничная; ремонт автотранспортных средств и мотоциклов
410 897	24 170	52 713	16 141	в том числе:
4 558 085	53 001	72 926	16 348	торговля оптовая и розничная автотранспортными средствами и мотоциклами и их ремонт
1 483 272	17 450	39 133	-	торговля оптовая, кроме оптовой торговли автотранспортными средствами и мотоциклами
1 480 325	24 268	403 308	119 600	торговля розничная, кроме торговли автотранспортными средствами и мотоциклами
27 026	2 703	2 443	-	транспортировка и хранение
... ¹⁾	... ¹⁾	... ¹⁾	-	деятельность гостиниц и предприятий общественного питания
7 693	1 923	-	-	деятельность в области информации и связи
518 503	5 960	582 170	36 401	деятельность финансовая и страховая
71 413	1 879	148	80	деятельность по операциям с недвижимым имуществом
110 515	3 811	18 429	-	деятельность профессиональная, научная и техническая
... ¹⁾	... ¹⁾	-	-	деятельность административная и сопутствующие дополнительные услуги
248 474	13 804	103 373	13 327	образование
... ¹⁾	... ¹⁾	-	-	деятельность в области здравоохранения и социальных услуг
14 958	1 662	-	-	деятельность в области культуры, спорта, организации досуга и развлечений
-	-	-	-	предоставление прочих видов услуг





3.4. ГОРОДСКОЙ ОКРУГ ОБЬ



ОСНОВНЫЕ ЭКОНОМИЧЕСКИЕ ПОКАЗАТЕЛИ ДЕЯТЕЛЬНОСТИ СУБЪЕКТОВ МАЛОГО И СРЕДНЕГО ПРЕДПРИНИМАТЕЛЬСТВА

	Всего	в том числе по категориям:		
		средние предприятия	малые предприятия	
			всего	из них микропредприятия
Число юридических лиц, единиц	337	3	334	299
из них осуществлявшие деятельность в 2020 году	247	3	244	213
Число замещенных рабочих мест, человек	2 521	360	2 161	1 056
Фонд начисленной заработной платы всех работников, тыс. рублей	801 604	219 498	582 106	247 936
Оплата труда в расчете на одного работника, рублей	26 493	50 810	22 443	19 564
Выручка от реализации товаров (работ, услуг) (без НДС, акцизов и других аналогичных обязательных платежей), тыс. рублей:	11 770 889	2 064 567	9 706 322	4 840 890
стоимость работ, выполненных собственными силами, по капитальному и текущему ремонту зданий и сооружений, тыс. рублей	53 582	...	53 582	49 661
работы строительного характера, выполненные по договору субподряда другими юридическими и (или) физическими лицами, тыс. рублей	114 168	...	114 168	110 740
работы научно-технического характера, выполненные по договору субподряда другими юридическими и (или) физическими лицами, тыс. рублей	-	...	-	-
Количество организаций, оказывающих платные услуги населению, единиц	33	-	33	23
Основные фонды всего на конец 2020 года по полной учетной стоимости, тыс. рублей	4 188 096	1 004 301	3 183 795	1 974 307
из них:				
жилые здания и помещения	22 098	-	22 098	22 098
здания (кроме жилых)	1 865 371	618 038	1 247 333	716 085
сооружения	168 563	-	168 563	101 862
машины и оборудование	951 629	382 494	569 135	97 651
транспортные средства	597 321	3 769	593 552	491 809
Инвестиции в основной капитал (затраты на строительство и реконструкцию объектов, приобретение новых основных средств, а также основных средств поступивших по импорту), тыс. рублей	1 208 354	172 374	1 035 980	956 721
из них:				
жилые здания и помещения	850 140	-	850 140	850 140
здания (кроме жилых)	142 778	80 186	62 592	54 360
сооружения	3 486	939	2 547	50
машины и оборудование	120 041	83 122	36 919	12 830
транспортные средства	47 723	-	47 723	14 994
Из суммы инвестиций в основной капитал инвестиции в основной капитал за счет бюджетных средств, тыс. рублей	-	-	-	-
из них за счет средств федерального бюджета, тыс. рублей	-	-	-	-



ОСНОВНЫЕ ЭКОНОМИЧЕСКИЕ ПОКАЗАТЕЛИ ПО ВИДАМ

	Число юридических лиц, единиц		Число замещенных рабочих мест, человек	Фонд начисленной заработной платы всех работников, тыс. рублей	Оплата труда в расчете на 1 работника средней численности, рублей
	всего	из них осуществлявшие деятельность в 2020 г.			
Всего	337	247	2 521	801 604	26 493
в том числе по видам деятельности:					
сельское, лесное хозяйство, охота, рыболовство и рыбоводство	4	3	... ¹⁾	... ¹⁾	7 792
промышленность	53	46	933	354 280	31 633
в том числе:					
добыча полезных ископаемых	-	-	-	-	-
обрабатывающие производства	46	41	812	314 117	32 225
в том числе:					
производство пищевых продуктов	11	9	206	97 816	39 570
производство напитков	1	1	... ¹⁾	... ¹⁾	... ¹⁾
производство табачных изделий	-	-	-	-	-
производство текстильных изделий	-	-	-	-	-
производство одежды	1	1	... ¹⁾	... ¹⁾	... ¹⁾
производство кожи и изделий из кожи	-	-	-	-	-
обработка древесины и производство изделий из дерева и пробки, кроме мебели, производство изделий из соломки и материалов для плетения	4	2	... ¹⁾	... ¹⁾	... ¹⁾
производство бумаги и бумажных изделий	1	1	... ¹⁾	... ¹⁾	... ¹⁾
деятельность полиграфическая и копирование носителей информации	1	1	... ¹⁾	-	-
производство кокса и нефтепродуктов	-	-	-	-	-
производство химических веществ и химических продуктов	1	1	... ¹⁾	... ¹⁾	... ¹⁾
производство лекарственных средств и материалов, применяемых в медицинских целях	-	-	-	-	-
производство резиновых и пластмассовых изделий	7	7	135	64 792	39 965
производство прочей неметаллической минеральной продукции	1	1	... ¹⁾	... ¹⁾	... ¹⁾
производство металлургическое	2	2	... ¹⁾	... ¹⁾	... ¹⁾
производство готовых металлических изделий, кроме машин и оборудования	6	6	54	13 021	20 020
производство компьютеров, электронных и оптических изделий	1	1	... ¹⁾	-	-
производство электрического оборудования	1	1	... ¹⁾	... ¹⁾	... ¹⁾
производство машин и оборудования, не включенных в другие группировки	1	1	... ¹⁾	... ¹⁾	... ¹⁾
производство автотранспортных средств, прицепов и полуприцепов	-	-	-	-	-
производство прочих транспортных средств и оборудования	-	-	-	-	-
производство мебели	3	2	... ¹⁾	... ¹⁾	... ¹⁾
производство прочих готовых изделий	-	-	-	-	-
ремонт и монтаж машин и оборудования	4	4	72	14 742	17 110
обеспечение электрической энергией, газом и паром; кондиционирование воздуха	3	2	... ¹⁾	... ¹⁾	... ¹⁾
водоснабжение; водоотведение, организация сбора и утилизации отходов, деятельность по ликвидации загрязнений	4	3	55	11 899	18 028
строительство	40	29	89	20 091	18 769
торговля оптовая и розничная; ремонт автотранспортных средств и мотоциклов	99	62	374	160 193	35 741
в том числе:					
торговля оптовая и розничная автотранспортными средствами и мотоциклами и их ремонт	11	6	17	5 944	29 138
торговля оптовая, кроме оптовой торговли автотранспортными средствами и мотоциклами	58	35	233	125 636	45 031
торговля розничная, кроме торговли автотранспортными средствами и мотоциклами	30	21	124	28 614	19 230
транспортировка и хранение	32	26	340	70 276	17 219
деятельность гостиниц и предприятий общественного питания	22	16	405	93 132	19 163
деятельность в области информации и связи	8	7	17	2 434	11 933
деятельность финансовая и страховая	-	-	-	-	-
деятельность по операциям с недвижимым имуществом	34	28	204	61 506	25 076
деятельность профессиональная, научная и техническая	15	10	37	16 341	36 803
деятельность административная и сопутствующие дополнительные услуги	11	8	66	14 800	18 715
образование	1	1	... ¹⁾	... ¹⁾	... ¹⁾
деятельность в области здравоохранения и социальных услуг	10	8	40	7 240	15 083
деятельность в области культуры, спорта, организации досуга и развлечений	1	-	-	-	-
предоставление прочих видов услуг	7	3	5	487	8 115



ЭКОНОМИЧЕСКОЙ ДЕЯТЕЛЬНОСТИ

Выручка от реализации товаров (работ, услуг) (без НДС и акцизов), тыс. рублей		Основные фонды на конец 2020 г. по полной учетной стоимости, тыс. рублей	Инвестиции в основной капитал, всего, тыс. рублей	
всего	в расчете на 1 предприятие			
11 770 889	34 928	4 188 096	1 208 354	Всего
...	...	80 677	13 883	в том числе по видам деятельности:
3 838 165	72 418	1 157 591	181 570	сельское, лесное хозяйство, охота, рыболовство и рыбоводство
-	-	-	-	промышленность
3 560 066	77 393	1 144 954	181 570	в том числе:
1 376 927	125 175	475 994	60 320	добыча полезных ископаемых
...	обрабатывающие производства
-	-	-	-	в том числе:
...	...	-	-	производство пищевых продуктов
-	-	-	-	производство напитков
...	...	-	-	производство табачных изделий
-	-	-	-	производство текстильных изделий
...	...	-	-	производство одежды
-	-	-	-	производство кожи и изделий из кожи
...	обработка древесины и производство изделий из дерева и пробки, кроме мебели, производство изделий из соломки и материалов для плетения
...	производство бумаги и бумажных изделий
...	-	деятельность полиграфическая и копирование носителей информации
-	-	-	-	производство кокса и нефтепродуктов
...	производство химических веществ и химических продуктов
-	-	-	-	производство лекарственных средств и материалов, применяемых в медицинских целях
1 028 059	146 866	534 984	101 974	производство резиновых и пластмассовых изделий
...	-	производство прочей неметаллической минеральной продукции
...	производство металлургическое
143 622	23 937	315	-	производство готовых металлических изделий, кроме машин и оборудования
-	...	-	-	производство компьютеров, электронных и оптических изделий
...	...	-	-	производство электрического оборудования
...	-	производство машин и оборудования, не включенных в другие группировки
-	-	-	-	производство автотранспортных средств, прицепов и полуприцепов
-	-	-	-	производство прочих транспортных средств и оборудования
...	-	производство мебели
-	-	-	-	производство прочих готовых изделий
130 524	32 631	12 107	958	ремонт и монтаж машин и оборудования
...	-	обеспечение электрической энергией, газом и паром; кондиционирование воздуха
139 048	34 762	12 401	-	водоснабжение; водоотведение, организация сбора и утилизации отходов, деятельность по ликвидации загрязнений
519 437	12 986	11 965	1 178	строительство
3 804 252	38 427	531 460	25 356	торговля оптовая и розничная; ремонт автотранспортных средств и мотоциклов
58 328	5 303	-	-	в том числе:
3 332 392	57 455	512 612	12 369	торговля оптовая и розничная автотранспортными средствами и мотоциклами и их ремонт
413 532	13 784	18 848	12 987	торговля оптовая, кроме оптовой торговли автотранспортными средствами и мотоциклами
805 915	25 185	513 734	40 246	торговля розничная, кроме торговли автотранспортными средствами и мотоциклами
984 688	44 759	490 103	33 692	транспортировка и хранение
218 277	27 285	10 665	-	деятельность гостиниц и предприятий общественного питания
473 231	13 919	1 385 339	59 573	деятельность в области информации и связи
991 683	66 112	2 795	851 653	деятельность финансовая и страховая
67 878	6 171	565	-	деятельность по операциям с недвижимым имуществом
...	...	-	-	деятельность профессиональная, научная и техническая
27 416	2 742	3 202	1 203	деятельность административная и сопутствующие дополнительные услуги
-	-	-	-	образование
-	-	-	-	деятельность в области здравоохранения и социальных услуг
1 733	248	-	-	деятельность в области культуры, спорта, организации досуга и развлечений
				предоставление прочих видов услуг





3.5. ГОРОДСКОЙ ОКРУГ КОЛЬЦОВО



ОСНОВНЫЕ ЭКОНОМИЧЕСКИЕ ПОКАЗАТЕЛИ ДЕЯТЕЛЬНОСТИ СУБЪЕКТОВ МАЛОГО И СРЕДНЕГО ПРЕДПРИНИМАТЕЛЬСТВА

	Всего	в том числе по категориям:		
		средние предприятия	малые предприятия	
			всего	из них микропредприятия
Число юридических лиц, единиц	418	-	418	386
из них осуществлявшие деятельность в 2020 году	292	-	292	260
Число замещенных рабочих мест, человек	2 285	-	2 285	1 063
Фонд начисленной заработной платы всех работников, тыс. рублей	990 037	-	990 037	341 400
Оплата труда в расчете на одного работника, рублей	36 102	-	36 102	26 771
Выручка от реализации товаров (работ, услуг) (без НДС, акцизов и других аналогичных обязательных платежей), тыс. рублей:	12 998 074	-	12 998 074	6 030 594
стоимость работ, выполненных собственными силами, по капитальному и текущему ремонту зданий и сооружений, тыс. рублей	68 189	...	68 189	68 189
работы строительного характера, выполненные по договору субподряда другими юридическими и (или) физическими лицами, тыс. рублей	306 942	...	306 942	132 939
работы научно-технического характера, выполненные по договору субподряда другими юридическими и (или) физическими лицами, тыс. рублей	1 607	...	1 607	1 607
Количество организаций, оказывающих платные услуги населению, единиц	27	-	27	22
Основные фонды всего на конец 2020 года по полной учетной стоимости, тыс. рублей	2 218 906	-	2 218 906	888 228
из них:				
жилые здания и помещения	24 099	-	24 099	6 774
здания (кроме жилых)	988 477	-	988 477	533 021
сооружения	118 133	-	118 133	79 214
машины и оборудование	772 251	-	772 251	175 799
транспортные средства	244 395	-	244 395	74 632
Инвестиции в основной капитал (затраты на строительство и реконструкцию объектов, приобретение новых основных средств, а также основных средств поступивших по импорту), тыс. рублей	1 635 739	-	1 635 739	598 840
из них:				
жилые здания и помещения	783 554	-	783 554	137 264
здания (кроме жилых)	531 510	-	531 510	381 302
сооружения	78 513	-	78 513	20 942
машины и оборудование	201 641	-	201 641	31 270
транспортные средства	38 807	-	38 807	27 090
Из суммы инвестиций в основной капитал инвестиции в основной капитал за счет бюджетных средств, тыс. рублей	764	-	764	764
из них за счет средств федерального бюджета, тыс. рублей	-	-	-	-



ОСНОВНЫЕ ЭКОНОМИЧЕСКИЕ ПОКАЗАТЕЛИ ПО ВИДАМ

	Число юридических лиц, единиц		Число замещенных рабочих мест, человек	Фонд начисленной заработной платы всех работников, тыс. рублей	Оплата труда в расчете на 1 работника средней численности, рублей
	всего	из них осуществлявшие деятельность в 2020 г.			
Всего	418	292	2 285	990 037	36 102
в том числе по видам деятельности:					
сельское, лесное хозяйство, охота, рыболовство и рыбоводство	2	1	... ¹⁾	-	-
промышленность	68	47	545	255 792	39 083
в том числе:					
добыча полезных ископаемых	1	1	... ¹⁾	... ¹⁾	... ¹⁾
обрабатывающие производства	65	44	542	255 361	39 233
в том числе:					
производство пищевых продуктов	12	6	46	20 872	37 811
производство напитков	2	1	... ¹⁾	... ¹⁾	... ¹⁾
производство табачных изделий	-	-	-	-	-
производство текстильных изделий	3	-	-	-	-
производство одежды	1	1	... ¹⁾	... ¹⁾	... ¹⁾
производство кожи и изделий из кожи	-	-	-	-	-
обработка древесины и производство изделий из дерева и пробки, кроме мебели, производство изделий из соломки и материалов для плетения	3	2	... ¹⁾	... ¹⁾	... ¹⁾
производство бумаги и бумажных изделий	-	-	-	-	-
деятельность полиграфическая и копирование носителей информации	1	1	... ¹⁾	... ¹⁾	... ¹⁾
производство кокса и нефтепродуктов	-	-	-	-	-
производство химических веществ и химических продуктов	8	7	59	22 950	32 360
производство лекарственных средств и материалов, применяемых в медицинских целях	4	3	158	72 729	38 359
производство резиновых и пластмассовых изделий	2	1	... ¹⁾	... ¹⁾	... ¹⁾
производство прочей неметаллической минеральной продукции	5	4	25	10 243	34 558
производство металлургическое	-	-	-	-	-
производство готовых металлических изделий, кроме машин и оборудования	3	3	2	1 108	41 970
производство компьютеров, электронных и оптических изделий	2	1	... ¹⁾	... ¹⁾	... ¹⁾
производство электрического оборудования	1	1	... ¹⁾	... ¹⁾	... ¹⁾
производство машин и оборудования, не включенных в другие группировки	3	2	... ¹⁾	... ¹⁾	... ¹⁾
производство автотранспортных средств, прицепов и полуприцепов	-	-	-	-	-
производство прочих транспортных средств и оборудования	-	-	-	-	-
производство мебели	5	4	21	4 649	18 188
производство прочих готовых изделий	4	1	... ¹⁾	... ¹⁾	... ¹⁾
ремонт и монтаж машин и оборудования	6	6	21	5 851	23 108
обеспечение электрической энергией, газом и паром; кондиционирование воздуха	1	1	... ¹⁾	-	-
водоснабжение; водоотведение, организация сбора и утилизации отходов, деятельность по ликвидации загрязнений	1	1	-	-	-
строительство	36	22	228	83 856	30 663
торговля оптовая и розничная; ремонт автотранспортных средств и мотоциклов	142	98	592	253 799	35 750
в том числе:					
торговля оптовая и розничная автотранспортными средствами и мотоциклами и их ремонт	10	6	34	5 657	13 864
торговля оптовая, кроме оптовой торговли автотранспортными средствами и мотоциклами	107	74	387	194 363	41 809
торговля розничная, кроме торговли автотранспортными средствами и мотоциклами	25	18	170	53 779	26 331
транспортировка и хранение	21	16	33	4 826	12 260
деятельность гостиниц и предприятий общественного питания	6	6	54	11 494	17 737
деятельность в области информации и связи	12	10	69	70 703	85 143
деятельность финансовая и страховая	7	3	118	130 505	92 165
деятельность по операциям с недвижимым имуществом	26	21	228	71 106	25 978
деятельность профессиональная, научная и техническая	54	41	162	46 587	23 964
деятельность административная и сопутствующие дополнительные услуги	18	13	97	24 180	20 752
образование	1	-	-	-	-
деятельность в области здравоохранения и социальных услуг	15	11	150	36 872	20 457
деятельность в области культуры, спорта, организации досуга и развлечений	2	1	... ¹⁾	... ¹⁾	... ¹⁾
предоставление прочих видов услуг	8	2	... ¹⁾	... ¹⁾	... ¹⁾



ЭКОНОМИЧЕСКОЙ ДЕЯТЕЛЬНОСТИ

Выручка от реализации товаров (работ, услуг) (без НДС и акцизов), тыс. рублей		Основные фонды на конец 2020 г. по полной учетной стоимости, тыс. рублей	Инвестиции в основной капитал, всего, тыс. рублей	
всего	в расчете на 1 предприятие			
12 998 074	31 096	2 218 906	1 635 739	Всего
...	...	-	-	в том числе по видам деятельности:
2 780 295	40 887	880 186	211 685	сельское, лесное хозяйство, охота, рыболовство и рыбоводство
...	...	-	-	промышленность
2 760 232	42 465	873 710	211 685	в том числе:
278 068	23 172	30 500	4 036	добыча полезных ископаемых
...	...	-	-	обрабатывающие производства
-	-	-	-	в том числе:
...	...	-	-	производство пищевых продуктов
-	-	-	-	производство напитков
...	...	-	-	производство табачных изделий
-	-	-	-	производство текстильных изделий
...	...	-	-	производство одежды
-	-	-	-	производство кожи и изделий из кожи
...	...	-	-	обработка древесины и производство изделий из дерева и пробки, кроме мебели, производство изделий из соломки и материалов для плетения
-	-	-	-	производство бумаги и бумажных изделий
...	...	-	-	деятельность полиграфическая и копирование носителей информации
-	-	-	-	производство кокса и нефтепродуктов
239 147	29 893	325 202	20 784	производство химических веществ и химических продуктов
437 795	109 449	120 805	46 472	производство лекарственных средств и материалов, применяемых в медицинских целях
...	...	-	-	производство резиновых и пластмассовых изделий
82 730	16 546	27 250	3 192	производство прочей неметаллической минеральной продукции
-	-	-	-	производство металлургическое
21 283	7 094	-	-	производство готовых металлических изделий, кроме машин и оборудования
...	...	-	-	производство компьютеров, электронных и оптических изделий
...	-	производство электрического оборудования
...	-	производство машин и оборудования, не включенных в другие группировки
-	-	-	-	производство автотранспортных средств, прицепов и полуприцепов
-	-	-	-	производство прочих транспортных средств и оборудования
29 696	5 939	4 183	-	производство мебели
...	производство прочих готовых изделий
108 958	18 160	344	302	ремонт и монтаж машин и оборудования
...	...	-	-	обеспечение электрической энергией, газом и паром; кондиционирование воздуха
-	-	водоснабжение; водоотведение, организация сбора и утилизации отходов, деятельность по ликвидации загрязнений
858 859	23 857	260 241	14 570	строительство
7 464 288	52 565	160 886	33 108	торговля оптовая и розничная; ремонт автотранспортных средств и мотоциклов
48 945	4 894	1 071	-	в том числе:
6 383 734	59 661	149 198	33 108	торговля оптовая, кроме оптовой торговли автотранспортными средствами и мотоциклами
1 031 609	41 264	10 617	-	торговля розничная, кроме торговли автотранспортными средствами и мотоциклами
185 808	8 848	-	-	транспортировка и хранение
36 826	6 138	1 704	320	деятельность гостиниц и предприятий общественного питания
166 373	13 864	12 950	580	деятельность в области информации и связи
529 194	75 599	26 890	-	деятельность финансовая и страховая
291 709	11 220	219 777	560	деятельность по операциям с недвижимым имуществом
483 210	8 948	461 931	1 350 649	деятельность профессиональная, научная и техническая
58 423	3 246	4 124	-	деятельность административная и сопутствующие дополнительные услуги
-	-	-	-	образование
142 393	9 493	190 217	24 267	деятельность в области здравоохранения и социальных услуг
...	...	-	-	деятельность в области культуры, спорта, организации досуга и развлечений
...	...	-	-	предоставление прочих видов услуг





3.6. БАГАНСКИЙ МУНИЦИПАЛЬНЫЙ РАЙОН



ОСНОВНЫЕ ЭКОНОМИЧЕСКИЕ ПОКАЗАТЕЛИ ДЕЯТЕЛЬНОСТИ СУБЪЕКТОВ МАЛОГО И СРЕДНЕГО ПРЕДПРИНИМАТЕЛЬСТВА

	Всего	в том числе по категориям:		
		средние предприятия	малые предприятия	
			всего	из них микропредприятия
Число юридических лиц, единиц	30	5	25	19
из них осуществлявшие деятельность в 2020 году	24	5	19	14
Число замещенных рабочих мест, человек	1 136	794	342	104
Фонд начисленной заработной платы всех работников, тыс. рублей	353 558	268 878	84 680	18 571
Оплата труда в расчете на одного работника, рублей	25 936	28 206	20 658	14 938
Выручка от реализации товаров (работ, услуг) (без НДС, акцизов и других аналогичных обязательных платежей), тыс. рублей:	2 231 164	1 555 118	676 046	368 729
стоимость работ, выполненных собственными силами, по капитальному и текущему ремонту зданий и сооружений, тыс. рублей	30 145	...	30 145	30 145
работы строительного характера, выполненные по договору субподряда другими юридическими и (или) физическими лицами, тыс. рублей	1 544	...	1 544	1 544
работы научно-технического характера, выполненные по договору субподряда другими юридическими и (или) физическими лицами, тыс. рублей	-	...	-	-
Количество организаций, оказывающих платные услуги населению, единиц	8	4	4	2
Основные фонды всего на конец 2020 года по полной учетной стоимости, тыс. рублей	3 464 214	2 581 910	882 304	55 626
из них:				
жилые здания и помещения	101 529	81 959	19 570	749
здания (кроме жилых)	334 790	247 137	87 653	503
сооружения	235 751	171 404	64 347	5 469
машины и оборудование	2 066 469	1 514 815	551 654	24 111
транспортные средства	320 982	227 451	93 531	19 424
Инвестиции в основной капитал (затраты на строительство и реконструкцию объектов, приобретение новых основных средств, а также основных средств поступивших по импорту), тыс. рублей	540 148	445 085	95 063	2 383
из них:				
жилые здания и помещения	-	-	-	-
здания (кроме жилых)	31 671	31 671	-	-
сооружения	30 595	1 034	29 561	-
машины и оборудование	263 289	206 911	56 378	1 172
транспортные средства	59 138	55 737	3 401	1 211
Из суммы инвестиций в основной капитал инвестиции в основной капитал за счет бюджетных средств, тыс. рублей	-	-	-	-
из них за счет средств федерального бюджета, тыс. рублей	-	-	-	-



ОСНОВНЫЕ ЭКОНОМИЧЕСКИЕ ПОКАЗАТЕЛИ ПО ВИДАМ

	Число юридических лиц, единиц		Число замещенных рабочих мест, человек	Фонд начисленной заработной платы всех работников, тыс. рублей	Оплата труда в расчете на 1 работника средней численности, рублей
	всего	из них осуществляющие деятельность в 2020 г.			
Всего	30	24	1 136	353 558	25 936
в том числе по видам деятельности:					
сельское, лесное хозяйство, охота, рыболовство и рыбоводство	15	14	931	295 948	26 496
промышленность	3	2	... ¹⁾	... ¹⁾	... ¹⁾
в том числе:					
добыча полезных ископаемых	-	-	-	-	-
обрабатывающие производства	2	1	... ¹⁾	... ¹⁾	... ¹⁾
в том числе:					
производство пищевых продуктов	-	-	-	-	-
производство напитков	-	-	-	-	-
производство табачных изделий	-	-	-	-	-
производство текстильных изделий	-	-	-	-	-
производство одежды	-	-	-	-	-
производство кожи и изделий из кожи	-	-	-	-	-
обработка древесины и производство изделий из дерева и пробки, кроме мебели, производство изделий из соломки и материалов для плетения	-	-	-	-	-
производство бумаги и бумажных изделий	-	-	-	-	-
деятельность полиграфическая и копирование носителей информации	-	-	-	-	-
производство кокса и нефтепродуктов	-	-	-	-	-
производство химических веществ и химических продуктов	-	-	-	-	-
производство лекарственных средств и материалов, применяемых в медицинских целях	-	-	-	-	-
производство резиновых и пластмассовых изделий	-	-	-	-	-
производство прочей неметаллической минеральной продукции	-	-	-	-	-
производство металлургическое	-	-	-	-	-
производство готовых металлических изделий, кроме машин и оборудования	1	-	-	-	-
производство компьютеров, электронных и оптических изделий	-	-	-	-	-
производство электрического оборудования	-	-	-	-	-
производство машин и оборудования, не включенных в другие группировки	-	-	-	-	-
производство автотранспортных средств, прицепов и полуприцепов	-	-	-	-	-
производство прочих транспортных средств и оборудования	-	-	-	-	-
производство мебели	-	-	-	-	-
производство прочих готовых изделий	-	-	-	-	-
ремонт и монтаж машин и оборудования	1	1	... ¹⁾	... ¹⁾	... ¹⁾
обеспечение электрической энергией, газом и паром; кондиционирование воздуха	-	-	-	-	-
водоснабжение; водоотведение, организация сбора и утилизации отходов, деятельность по ликвидации загрязнений	1	1	... ¹⁾	... ¹⁾	... ¹⁾
строительство	1	1	... ¹⁾	... ¹⁾	... ¹⁾
торговля оптовая и розничная; ремонт автотранспортных средств и мотоциклов	7	6	53	8 256	12 981
в том числе:					
торговля оптовая и розничная автотранспортными средствами и мотоциклами и их ремонт	1	1	... ¹⁾	... ¹⁾	... ¹⁾
торговля оптовая, кроме оптовой торговли автотранспортными средствами и мотоциклами	3	3	15	5 615	31 195
торговля розничная, кроме торговли автотранспортными средствами и мотоциклами	3	2	... ¹⁾	... ¹⁾	... ¹⁾
транспортировка и хранение	1	1	... ¹⁾	... ¹⁾	... ¹⁾
деятельность гостиниц и предприятий общественного питания	1	-	-	-	-
деятельность в области информации и связи	1	-	-	-	-
деятельность финансовая и страховая	-	-	-	-	-
деятельность по операциям с недвижимым имуществом	-	-	-	-	-
деятельность профессиональная, научная и техническая	1	-	-	-	-
деятельность административная и сопутствующие дополнительные услуги	-	-	-	-	-
образование	-	-	-	-	-
деятельность в области здравоохранения и социальных услуг	-	-	-	-	-
деятельность в области культуры, спорта, организации досуга и развлечений	-	-	-	-	-
предоставление прочих видов услуг	-	-	-	-	-



ЭКОНОМИЧЕСКОЙ ДЕЯТЕЛЬНОСТИ

Выручка от реализации товаров (работ, услуг) (без НДС и акцизов), тыс. рублей		Основные фонды на конец 2020 г. по полной учетной стоимости, тыс. рублей	Инвестиции в основной капитал, всего, тыс. рублей	
всего	в расчете на 1 предприятие			
2 231 164	74 372	3 464 214	540 148	Всего
1 502 829	100 189	3 326 191	538 966	в том числе по видам деятельности:
... ¹⁾	... ¹⁾	... ¹⁾	... ¹⁾	сельское, лесное хозяйство, охота, рыболовство и рыбоводство
-	-	-	-	промышленность
... ¹⁾	... ¹⁾	... ¹⁾	-	в том числе:
-	-	-	-	добыча полезных ископаемых
-	-	-	-	обрабатывающие производства
-	-	-	-	в том числе:
-	-	-	-	производство пищевых продуктов
-	-	-	-	производство напитков
-	-	-	-	производство табачных изделий
-	-	-	-	производство текстильных изделий
-	-	-	-	производство одежды
-	-	-	-	производство кожи и изделий из кожи
-	-	-	-	обработка древесины и производство изделий из дерева и пробки, кроме мебели, производство изделий из соломки и материалов для плетения
-	-	-	-	производство бумаги и бумажных изделий
-	-	-	-	деятельность полиграфическая и копирование носителей информации
-	-	-	-	производство кокса и нефтепродуктов
-	-	-	-	производство химических веществ и химических продуктов
-	-	-	-	производство лекарственных средств и материалов, применяемых в медицинских целях
-	-	-	-	производство резиновых и пластмассовых изделий
-	-	-	-	производство прочей неметаллической минеральной продукции
-	-	-	-	производство металлургическое
-	-	-	-	производство готовых металлических изделий, кроме машин и оборудования
-	-	-	-	производство компьютеров, электронных и оптических изделий
-	-	-	-	производство электрического оборудования
-	-	-	-	производство машин и оборудования, не включенных в другие группировки
-	-	-	-	производство автотранспортных средств, прицепов и полуприцепов
-	-	-	-	производство прочих транспортных средств и оборудования
-	-	-	-	производство мебели
-	-	-	-	производство прочих готовых изделий
... ¹⁾	... ¹⁾	... ¹⁾	-	ремонт и монтаж машин и оборудования
-	-	-	-	обеспечение электрической энергией, газом и паром; кондиционирование воздуха
... ¹⁾	... ¹⁾	... ¹⁾	... ¹⁾	водоснабжение; водоотведение, организация сбора и утилизации отходов, деятельность по ликвидации загрязнений
... ¹⁾	... ¹⁾	-	-	строительство
284 663	40 666	6 889	43	торговля оптовая и розничная; ремонт автотранспортных средств и мотоциклов
... ¹⁾	... ¹⁾	-	-	в том числе:
-	-	-	-	торговля оптовая и розничная автотранспортными средствами и мотоциклами и их ремонт
228 299	76 100	6 889	43	торговля оптовая, кроме оптовой торговли автотранспортными средствами и мотоциклами
... ¹⁾	... ¹⁾	-	-	торговля розничная, кроме торговли автотранспортными средствами и мотоциклами
... ¹⁾	... ¹⁾	... ¹⁾	... ¹⁾	транспортировка и хранение
-	-	-	-	деятельность гостиниц и предприятий общественного питания
-	-	-	-	деятельность в области информации и связи
-	-	-	-	деятельность финансовая и страховая
-	-	-	-	деятельность по операциям с недвижимым имуществом
-	-	-	-	деятельность профессиональная, научная и техническая
-	-	-	-	деятельность административная и сопутствующие дополнительные услуги
-	-	-	-	образование
-	-	-	-	деятельность в области здравоохранения и социальных услуг
-	-	-	-	деятельность в области культуры, спорта, организации досуга и развлечений
-	-	-	-	предоставление прочих видов услуг





3.7. БАРАБИНСКИЙ МУНИЦИПАЛЬНЫЙ РАЙОН



ОСНОВНЫЕ ЭКОНОМИЧЕСКИЕ ПОКАЗАТЕЛИ ДЕЯТЕЛЬНОСТИ СУБЪЕКТОВ МАЛОГО И СРЕДНЕГО ПРЕДПРИНИМАТЕЛЬСТВА

	Всего	в том числе по категориям:		
		средние предприятия	малые предприятия	
			всего	из них микропредприятия
Число юридических лиц, единиц	127	1	126	99
из них осуществлявшие деятельность в 2020 году	98	1	97	72
Число замещенных рабочих мест, человек	1 389	... ¹⁾	... ¹⁾	395
Фонд начисленной заработной платы всех работников, тыс. рублей	268 536	... ¹⁾	... ¹⁾	64 118
Оплата труда в расчете на одного работника, рублей	16 111	... ¹⁾	... ¹⁾	13 520
Выручка от реализации товаров (работ, услуг) (без НДС, акцизов и других аналогичных обязательных платежей), тыс. рублей:	2 204 205	... ¹⁾	... ¹⁾	1 301 453
стоимость работ, выполненных собственными силами, по капитальному и текущему ремонту зданий и сооружений, тыс. рублей	14 580	...	14 580	10 199
работы строительного характера, выполненные по договору субподряда другими юридическими и (или) физическими лицами, тыс. рублей	11 142	...	11 142	11 142
работы научно-технического характера, выполненные по договору субподряда другими юридическими и (или) физическими лицами, тыс. рублей	-	...	-	-
Количество организаций, оказывающих платные услуги населению, единиц	19	-	19	13
Основные фонды всего на конец 2020 года по полной учетной стоимости, тыс. рублей	1 494 486	... ¹⁾	... ¹⁾	526 886
из них:				
жилые здания и помещения	43 508	... ¹⁾	... ¹⁾	26 017
здания (кроме жилых)	352 018	... ¹⁾	... ¹⁾	204 249
сооружения	33 661	... ¹⁾	... ¹⁾	14 704
машины и оборудование	585 454	... ¹⁾	... ¹⁾	94 755
транспортные средства	167 203	... ¹⁾	... ¹⁾	71 969
Инвестиции в основной капитал (затраты на строительство и реконструкцию объектов, приобретение новых основных средств, а также основных средств поступивших по импорту), тыс. рублей	183 084	... ¹⁾	... ¹⁾	43 723
из них:				
жилые здания и помещения	-	-	-	-
здания (кроме жилых)	28 055	-	28 055	26 933
сооружения	567	-	567	-
машины и оборудование	61 422	... ¹⁾	... ¹⁾	5 725
транспортные средства	19 099	-	19 099	6 028
Из суммы инвестиций в основной капитал инвестиции в основной капитал за счет бюджетных средств, тыс. рублей	4 410	-	4 410	-
из них за счет средств федерального бюджета, тыс. рублей	2 919	-	2 919	-



ОСНОВНЫЕ ЭКОНОМИЧЕСКИЕ ПОКАЗАТЕЛИ ПО ВИДАМ

	Число юридических лиц, единиц		Число замещенных рабочих мест, человек	Фонд начисленной заработной платы всех работников, тыс. рублей	Оплата труда в расчете на 1 работника средней численности, рублей
	всего	из них осуществлявшие деятельность в 2020 г.			
Всего	127	98	1 389	268 536	16 111
в том числе по видам деятельности:					
сельское, лесное хозяйство, охота, рыболовство и рыбоводство	23	18	642	119 548	15 513
промышленность	17	13	250	45 353	15 100
в том числе:					
добыча полезных ископаемых	-	-	-	-	-
обрабатывающие производства	16	12	249	45 194	15 107
в том числе:					
производство пищевых продуктов	6	5	125	20 848	13 899
производство напитков	2	1	... ¹⁾	... ¹⁾	... ¹⁾
производство табачных изделий	-	-	-	-	-
производство текстильных изделий	-	-	-	-	-
производство одежды	2	2	... ¹⁾	... ¹⁾	... ¹⁾
производство кожи и изделий из кожи	-	-	-	-	-
обработка древесины и производство изделий из дерева и пробки, кроме мебели, производство изделий из соломки и материалов для плетения	2	1	... ¹⁾	... ¹⁾	... ¹⁾
производство бумаги и бумажных изделий	-	-	-	-	-
деятельность полиграфическая и копирование носителей информации	-	-	-	-	-
производство кокса и нефтепродуктов	-	-	-	-	-
производство химических веществ и химических продуктов	1	-	-	-	-
производство лекарственных средств и материалов, применяемых в медицинских целях	-	-	-	-	-
производство резиновых и пластмассовых изделий	-	-	-	-	-
производство прочей неметаллической минеральной продукции	-	-	-	-	-
производство металлургическое	-	-	-	-	-
производство готовых металлических изделий, кроме машин и оборудования	1	1	... ¹⁾	... ¹⁾	... ¹⁾
производство компьютеров, электронных и оптических изделий	-	-	-	-	-
производство электрического оборудования	-	-	-	-	-
производство машин и оборудования, не включенных в другие группировки	-	-	-	-	-
производство автотранспортных средств, прицепов и полуприцепов	-	-	-	-	-
производство прочих транспортных средств и оборудования	-	-	-	-	-
производство мебели	1	1	... ¹⁾	... ¹⁾	... ¹⁾
производство прочих готовых изделий	-	-	-	-	-
ремонт и монтаж машин и оборудования	1	1	... ¹⁾	... ¹⁾	... ¹⁾
обеспечение электрической энергией, газом и паром; кондиционирование воздуха	-	-	-	-	-
водоснабжение; водоотведение, организация сбора и утилизации отходов, деятельность по ликвидации загрязнений	1	1	... ¹⁾	... ¹⁾	... ¹⁾
строительство	15	12	91	18 089	16 601
торговля оптовая и розничная; ремонт автотранспортных средств и мотоциклов	36	24	167	38 790	19 391
в том числе:					
торговля оптовая и розничная автотранспортными средствами и мотоциклами и их ремонт	2	2	... ¹⁾	... ¹⁾	... ¹⁾
торговля оптовая, кроме оптовой торговли автотранспортными средствами и мотоциклами	17	12	28	5 429	16 043
торговля розничная, кроме торговли автотранспортными средствами и мотоциклами	17	10	133	32 103	20 115
транспортировка и хранение	3	2	... ¹⁾	... ¹⁾	... ¹⁾
деятельность гостиниц и предприятий общественного питания	3	3	64	16 056	20 808
деятельность в области информации и связи	2	2	... ¹⁾	... ¹⁾	... ¹⁾
деятельность финансовая и страховая	-	-	-	-	-
деятельность по операциям с недвижимым имуществом	11	11	68	10 098	12 467
деятельность профессиональная, научная и техническая	3	2	... ¹⁾	... ¹⁾	... ¹⁾
деятельность административная и сопутствующие дополнительные услуги	6	3	44	7 364	13 947
образование	-	-	-	-	-
деятельность в области здравоохранения и социальных услуг	6	6	25	4 969	16 430
деятельность в области культуры, спорта, организации досуга и развлечений	-	-	-	-	-
предоставление прочих видов услуг	2	2	... ¹⁾	... ¹⁾	... ¹⁾



ЭКОНОМИЧЕСКОЙ ДЕЯТЕЛЬНОСТИ

Выручка от реализации товаров (работ, услуг) (без НДС и акцизов), тыс. рублей		Основные фонды на конец 2020 г. по полной учетной стоимости, тыс. рублей	Инвестиции в основной капитал, всего, тыс. рублей	
всего	в расчете на 1 предприятие			
2 204 205	17 356	1 494 486	183 084	Всего
603 593	26 243	1 099 243	145 589	в том числе по видам деятельности:
725 276	42 663	87 459	177	сельское, лесное хозяйство, охота, рыболовство и рыбоводство
-	-	-	-	промышленность
-	-	-	-	в том числе:
724 866	45 304	87 459	177	добыча полезных ископаемых
620 094	103 349	37 369	-	обрабатывающие производства
... ¹⁾	... ¹⁾	... ¹⁾	... ¹⁾	в том числе:
-	-	-	-	производство пищевых продуктов
-	-	-	-	производство напитков
... ¹⁾	... ¹⁾	... ¹⁾	-	производство табачных изделий
-	-	-	-	производство текстильных изделий
-	-	-	-	производство одежды
-	-	-	-	производство кожи и изделий из кожи
... ¹⁾	... ¹⁾	... ¹⁾	-	обработка древесины и производство изделий из дерева и пробки, кроме мебели, производство изделий из соломки и материалов для плетения
-	-	-	-	производство бумаги и бумажных изделий
-	-	-	-	деятельность полиграфическая и копирование носителей информации
-	-	-	-	производство кокса и нефтепродуктов
-	-	-	-	производство химических веществ и химических продуктов
-	-	-	-	производство лекарственных средств и материалов, применяемых в медицинских целях
-	-	-	-	производство резиновых и пластмассовых изделий
-	-	-	-	производство прочей неметаллической минеральной продукции
-	-	-	-	производство металлургическое
... ¹⁾	... ¹⁾	... ¹⁾	-	производство готовых металлических изделий, кроме машин и оборудования
-	-	-	-	производство компьютеров, электронных и оптических изделий
-	-	-	-	производство электрического оборудования
-	-	-	-	производство машин и оборудования, не включенных в другие группировки
-	-	-	-	производство автотранспортных средств, прицепов и полуприцепов
-	-	-	-	производство прочих транспортных средств и оборудования
... ¹⁾	... ¹⁾	-	-	производство мебели
-	-	-	-	производство прочих готовых изделий
-	... ¹⁾	-	-	ремонт и монтаж машин и оборудования
-	-	-	-	обеспечение электрической энергией, газом и паром; кондиционирование воздуха
... ¹⁾	... ¹⁾	-	-	водоснабжение; водоотведение, организация сбора и утилизации отходов, деятельность по ликвидации загрязнений
71 753	4 784	29 411	1 500	строительство
593 143	16 476	39 858	5 057	торговля оптовая и розничная; ремонт автотранспортных средств и мотоциклов
... ¹⁾	... ¹⁾	-	-	в том числе:
247 853	14 580	12 692	4 756	торговля оптовая, кроме оптовой торговли автотранспортными средствами и мотоциклами
339 455	19 968	27 166	301	торговля розничная, кроме торговли автотранспортными средствами и мотоциклами
... ¹⁾	... ¹⁾	... ¹⁾	-	транспортировка и хранение
35 628	11 876	511	-	деятельность гостиниц и предприятий общественного питания
... ¹⁾	... ¹⁾	... ¹⁾	... ¹⁾	деятельность в области информации и связи
-	-	-	-	деятельность финансовая и страховая
73 887	6 717	222 705	30 374	деятельность по операциям с недвижимым имуществом
... ¹⁾	... ¹⁾	-	-	деятельность профессиональная, научная и техническая
18 837	3 140	-	-	деятельность административная и сопутствующие дополнительные услуги
-	-	-	-	образование
13 898	2 316	3 607	273	деятельность в области здравоохранения и социальных услуг
-	-	-	-	деятельность в области культуры, спорта, организации досуга и развлечений
... ¹⁾	... ¹⁾	... ¹⁾	-	предоставление прочих видов услуг





3.8. БОЛОТНИНСКИЙ МУНИЦИПАЛЬНЫЙ РАЙОН



ОСНОВНЫЕ ЭКОНОМИЧЕСКИЕ ПОКАЗАТЕЛИ ДЕЯТЕЛЬНОСТИ СУБЪЕКТОВ МАЛОГО И СРЕДНЕГО ПРЕДПРИНИМАТЕЛЬСТВА

	Всего	в том числе по категориям:		
		средние предприятия	малые предприятия	
			всего	из них микропредприятия
Число юридических лиц, единиц	114	-	114	107
из них осуществлявшие деятельность в 2020 году	79	-	79	72
Число замещенных рабочих мест, человек	698	-	698	349
Фонд начисленной заработной платы всех работников, тыс. рублей	240 732	-	240 732	129 583
Оплата труда в расчете на одного работника, рублей	28 728	-	28 728	30 924
Выручка от реализации товаров (работ, услуг) (без НДС, акцизов и других аналогичных обязательных платежей), тыс. рублей:	1 654 501	-	1 654 501	1 026 966
стоимость работ, выполненных собственными силами, по капитальному и текущему ремонту зданий и сооружений, тыс. рублей	-	...	-	-
работы строительного характера, выполненные по договору субподряда другими юридическими и (или) физическими лицами, тыс. рублей	176 606	...	176 606	176 606
работы научно-технического характера, выполненные по договору субподряда другими юридическими и (или) физическими лицами, тыс. рублей	-	...	-	-
Количество организаций, оказывающих платные услуги населению, единиц	13	-	13	13
Основные фонды всего на конец 2020 года по полной учетной стоимости, тыс. рублей	764 596	-	764 596	233 090
из них:				
жилые здания и помещения	-	-	-	-
здания (кроме жилых)	222 339	-	222 339	81 069
сооружения	7 253	-	7 253	2 997
машины и оборудование	245 239	-	245 239	41 689
транспортные средства	103 021	-	103 021	15 021
Инвестиции в основной капитал (затраты на строительство и реконструкцию объектов, приобретение новых основных средств, а также основных средств поступивших по импорту), тыс. рублей	94 875	-	94 875	8 099
из них:				
жилые здания и помещения	-	-	-	-
здания (кроме жилых)	8 501	-	8 501	-
сооружения	-	-	-	-
машины и оборудование	50 084	-	50 084	1 364
транспортные средства	31 952	-	31 952	5 930
Из суммы инвестиций в основной капитал инвестиции в основной капитал за счет бюджетных средств, тыс. рублей	-	-	-	-
из них за счет средств федерального бюджета, тыс. рублей	-	-	-	-



ОСНОВНЫЕ ЭКОНОМИЧЕСКИЕ ПОКАЗАТЕЛИ ПО ВИДАМ

	Число юридических лиц, единиц		Число замещенных рабочих мест, человек	Фонд начисленной заработной платы всех работников, тыс. рублей	Оплата труда в расчете на 1 работника средней численности, рублей
	всего	из них осуществлявшие деятельность в 2020 г.			
Всего	114	79	698	240 732	28 728
в том числе по видам деятельности:					
сельское, лесное хозяйство, охота, рыболовство и рыбоводство	14	12	85	21 855	21 426
промышленность	18	13	304	146 637	40 196
в том числе:					
добыча полезных ископаемых	-	-	-	-	-
обрабатывающие производства	16	11	295	145 541	41 113
в том числе:					
производство пищевых продуктов	4	2	... ¹⁾	... ¹⁾	... ¹⁾
производство напитков	-	-	-	-	-
производство табачных изделий	-	-	-	-	-
производство текстильных изделий	-	-	-	-	-
производство одежды	2	2	... ¹⁾	... ¹⁾	... ¹⁾
производство кожи и изделий из кожи	-	-	-	-	-
обработка древесины и производство изделий из дерева и пробки, кроме мебели, производство изделий из соломки и материалов для плетения	5	4	13	1 113	7 137
производство бумаги и бумажных изделий	2	2	... ¹⁾	... ¹⁾	... ¹⁾
деятельность полиграфическая и копирование носителей информации	-	-	-	-	-
производство кокса и нефтепродуктов	-	-	-	-	-
производство химических веществ и химических продуктов	-	-	-	-	-
производство лекарственных средств и материалов, применяемых в медицинских целях	-	-	-	-	-
производство резиновых и пластмассовых изделий	-	-	-	-	-
производство прочей неметаллической минеральной продукции	-	-	-	-	-
производство металлургическое	-	-	-	-	-
производство готовых металлических изделий, кроме машин и оборудования	1	-	-	-	-
производство компьютеров, электронных и оптических изделий	-	-	-	-	-
производство электрического оборудования	-	-	-	-	-
производство машин и оборудования, не включенных в другие группировки	1	1	... ¹⁾	... ¹⁾	... ¹⁾
производство автотранспортных средств, прицепов и полуприцепов	-	-	-	-	-
производство прочих транспортных средств и оборудования	-	-	-	-	-
производство мебели	-	-	-	-	-
производство прочих готовых изделий	-	-	-	-	-
ремонт и монтаж машин и оборудования	1	-	-	-	-
обеспечение электрической энергией, газом и паром; кондиционирование воздуха	-	-	-	-	-
водоснабжение; водоотведение, организация сбора и утилизации отходов, деятельность по ликвидации загрязнений	2	2	... ¹⁾	... ¹⁾	... ¹⁾
строительство	11	7	13	556	3 594
торговля оптовая и розничная; ремонт автотранспортных средств и мотоциклов	31	22	99	16 408	13 867
в том числе:					
торговля оптовая и розничная автотранспортными средствами и мотоциклами и их ремонт	1	-	-	-	-
торговля оптовая, кроме оптовой торговли автотранспортными средствами и мотоциклами	12	7	11	2 267	17 825
торговля розничная, кроме торговли автотранспортными средствами и мотоциклами	18	15	88	14 140	13 390
транспортировка и хранение	12	5	113	38 084	28 061
деятельность гостиниц и предприятий общественного питания	2	2	... ¹⁾	... ¹⁾	... ¹⁾
деятельность в области информации и связи	3	2	... ¹⁾	... ¹⁾	... ¹⁾
деятельность финансовая и страховая	1	-	-	-	-
деятельность по операциям с недвижимым имуществом	8	6	35	6 257	14 813
деятельность профессиональная, научная и техническая	3	2	... ¹⁾	... ¹⁾	... ¹⁾
деятельность административная и сопутствующие дополнительные услуги	2	1	... ¹⁾	... ¹⁾	... ¹⁾
образование	-	-	-	-	-
деятельность в области здравоохранения и социальных услуг	3	3	15	3 041	17 125
деятельность в области культуры, спорта, организации досуга и развлечений	1	1	... ¹⁾	... ¹⁾	... ¹⁾
предоставление прочих видов услуг	5	3	14	4 039	24 930



ЭКОНОМИЧЕСКОЙ ДЕЯТЕЛЬНОСТИ

Выручка от реализации товаров (работ, услуг) (без НДС и акцизов), тыс. рублей		Основные фонды на конец 2020 г. по полной учетной стоимости, тыс. рублей	Инвестиции в основной капитал, всего, тыс. рублей	
всего	в расчете на 1 предприятие			
1 654 501	14 513	764 596	94 875	Всего
344 694	24 621	377 506	43 469	в том числе по видам деятельности:
284 561	15 809	18 583	4 271	сельское, лесное хозяйство, охота, рыболовство и рыбоводство
-	-	-	-	промышленность
251 302	15 706	18 583	4 271	в том числе:
... ¹⁾	... ¹⁾	... ¹⁾	-	добыча полезных ископаемых
-	-	-	-	обрабатывающие производства
... ¹⁾	... ¹⁾	... ¹⁾	-	в том числе:
-	-	-	-	производство пищевых продуктов
-	-	-	-	производство напитков
-	-	-	-	производство табачных изделий
... ¹⁾	... ¹⁾	... ¹⁾	... ¹⁾	производство текстильных изделий
-	-	-	-	производство одежды
-	-	-	-	производство кожи и изделий из кожи
20 461	4 092	6 264	2 915	обработка древесины и производство изделий из дерева и пробки, кроме мебели, производство изделий из соломки и материалов для плетения
... ¹⁾	... ¹⁾	-	-	производство бумаги и бумажных изделий
-	-	-	-	деятельность полиграфическая и копирование носителей информации
-	-	-	-	производство кокса и нефтепродуктов
-	-	-	-	производство химических веществ и химических продуктов
-	-	-	-	производство лекарственных средств и материалов, применяемых в медицинских целях
-	-	-	-	производство резиновых и пластмассовых изделий
-	-	-	-	производство прочей неметаллической минеральной продукции
-	-	-	-	производство металлургическое
-	-	-	-	производство готовых металлических изделий, кроме машин и оборудования
-	-	-	-	производство компьютеров, электронных и оптических изделий
-	-	-	-	производство электрического оборудования
... ¹⁾	... ¹⁾	-	-	производство машин и оборудования, не включенных в другие группировки
-	-	-	-	производство автотранспортных средств, прицепов и полуприцепов
-	-	-	-	производство прочих транспортных средств и оборудования
-	-	-	-	производство мебели
-	-	-	-	производство прочих готовых изделий
-	-	-	-	ремонт и монтаж машин и оборудования
-	-	-	-	обеспечение электрической энергией, газом и паром; кондиционирование воздуха
... ¹⁾	... ¹⁾	-	-	водоснабжение; водоотведение, организация сбора и утилизации отходов, деятельность по ликвидации загрязнений
311 181	28 289	-	-	строительство
361 620	11 665	835	208	торговля оптовая и розничная; ремонт автотранспортных средств и мотоциклов
-	-	-	-	в том числе:
-	-	-	-	торговля оптовая и розничная автотранспортными средствами и мотоциклами и их ремонт
102 798	8 566	429	208	торговля оптовая, кроме оптовой торговли автотранспортными средствами и мотоциклами
258 822	14 379	406	-	торговля розничная, кроме торговли автотранспортными средствами и мотоциклами
255 109	21 259	175 233	41 951	транспортировка и хранение
... ¹⁾	... ¹⁾	... ¹⁾	... ¹⁾	деятельность гостиниц и предприятий общественного питания
... ¹⁾	... ¹⁾	... ¹⁾	-	деятельность в области информации и связи
-	-	-	-	деятельность финансовая и страховая
21 747	2 718	172 845	-	деятельность по операциям с недвижимым имуществом
... ¹⁾	... ¹⁾	... ¹⁾	-	деятельность профессиональная, научная и техническая
... ¹⁾	... ¹⁾	... ¹⁾	-	деятельность административная и сопутствующие дополнительные услуги
-	-	-	-	образование
11 079	3 693	2 918	-	деятельность в области здравоохранения и социальных услуг
... ¹⁾	... ¹⁾	-	-	деятельность в области культуры, спорта, организации досуга и развлечений
9 770	1 954	1 506	-	предоставление прочих видов услуг





3.9. ВЕНГЕРОВСКИЙ МУНИЦИПАЛЬНЫЙ РАЙОН



ОСНОВНЫЕ ЭКОНОМИЧЕСКИЕ ПОКАЗАТЕЛИ ДЕЯТЕЛЬНОСТИ СУБЪЕКТОВ МАЛОГО И СРЕДНЕГО ПРЕДПРИНИМАТЕЛЬСТВА

	Всего	в том числе по категориям:		
		средние предприятия	малые предприятия	
			всего	из них микропредприятия
Число юридических лиц, единиц	42	6	36	22
из них осуществлявшие деятельность в 2020 году	39	6	33	20
Число замещенных рабочих мест, человек	1 288	659	629	118
Фонд начисленной заработной платы всех работников, тыс. рублей	291 949	157 282	134 667	22 450
Оплата труда в расчете на одного работника, рублей	18 891	19 901	17 833	15 814
Выручка от реализации товаров (работ, услуг) (без НДС, акцизов и других аналогичных обязательных платежей), тыс. рублей:	1 520 208	635 341	884 867	360 560
стоимость работ, выполненных собственными силами, по капитальному и текущему ремонту зданий и сооружений, тыс. рублей	52 003	...	52 003	29 179
работы строительного характера, выполненные по договору субподряда другими юридическими и (или) физическими лицами, тыс. рублей	-	...	-	-
работы научно-технического характера, выполненные по договору субподряда другими юридическими и (или) физическими лицами, тыс. рублей	-	...	-	-
Количество организаций, оказывающих платные услуги населению, единиц	9	5	4	-
Основные фонды всего на конец 2020 года по полной учетной стоимости, тыс. рублей	2 281 737	1 656 754	624 983	53 474
из них:				
жилые здания и помещения	98 794	44 855	53 939	-
здания (кроме жилых)	442 226	318 496	123 730	2 846
сооружения	144 688	91 981	52 707	2 860
машины и оборудование	1 066 908	808 096	258 812	36 208
транспортные средства	200 549	123 548	77 001	11 016
Инвестиции в основной капитал (затраты на строительство и реконструкцию объектов, приобретение новых основных средств, а также основных средств поступивших по импорту), тыс. рублей	248 780	217 566	31 214	-
из них:				
жилые здания и помещения	6 300	-	6 300	-
здания (кроме жилых)	21 159	15 483	5 676	-
сооружения	6 791	6 791	-	-
машины и оборудование	70 505	59 001	11 504	-
транспортные средства	31 607	26 855	4 752	-
Из суммы инвестиций в основной капитал инвестиции в основной капитал за счет бюджетных средств, тыс. рублей	344	-	344	-
из них за счет средств федерального бюджета, тыс. рублей	-	-	-	-



ОСНОВНЫЕ ЭКОНОМИЧЕСКИЕ ПОКАЗАТЕЛИ ПО ВИДАМ

	Число юридических лиц, единиц		Число замещенных рабочих мест, человек	Фонд начисленной заработной платы всех работников, тыс. рублей	Оплата труда в расчете на 1 работника средней численности, рублей
	всего	из них осуществлявшие деятельность в 2020 г.			
Всего	42	39	1 288	291 949	18 891
в том числе по видам деятельности:					
сельское, лесное хозяйство, охота, рыболовство и рыбоводство	16	15	991	222 687	18 733
промышленность	7	6	45	9 659	17 769
в том числе:					
добыча полезных ископаемых	-	-	-	-	-
обрабатывающие производства	5	4	19	4 104	17 722
в том числе:					
производство пищевых продуктов	4	3	10	2 113	17 098
производство напитков	-	-	-	-	-
производство табачных изделий	-	-	-	-	-
производство текстильных изделий	-	-	-	-	-
производство одежды	-	-	-	-	-
производство кожи и изделий из кожи	-	-	-	-	-
обработка древесины и производство изделий из дерева и пробки, кроме мебели, производство изделий из соломки и материалов для плетения	-	-	-	-	-
производство бумаги и бумажных изделий	-	-	-	-	-
деятельность полиграфическая и копирование носителей информации	-	-	-	-	-
производство кокса и нефтепродуктов	-	-	-	-	-
производство химических веществ и химических продуктов	-	-	-	-	-
производство лекарственных средств и материалов, применяемых в медицинских целях	-	-	-	-	-
производство резиновых и пластмассовых изделий	-	-	-	-	-
производство прочей неметаллической минеральной продукции	-	-	-	-	-
производство металлургическое	-	-	-	-	-
производство готовых металлических изделий, кроме машин и оборудования	-	-	-	-	-
производство компьютеров, электронных и оптических изделий	-	-	-	-	-
производство электрического оборудования	-	-	-	-	-
производство машин и оборудования, не включенных в другие группировки	-	-	-	-	-
производство автотранспортных средств, прицепов и полуприцепов	-	-	-	-	-
производство прочих транспортных средств и оборудования	-	-	-	-	-
производство мебели	-	-	-	-	-
производство прочих готовых изделий	-	-	-	-	-
ремонт и монтаж машин и оборудования	1	1	... ¹⁾	... ¹⁾	... ¹⁾
обеспечение электрической энергией, газом и паром; кондиционирование воздуха	1	1	... ¹⁾	... ¹⁾	... ¹⁾
водоснабжение; водоотведение, организация сбора и утилизации отходов, деятельность по ликвидации загрязнений	1	1	... ¹⁾	... ¹⁾	... ¹⁾
строительство	4	4	24	3 844	13 347
торговля оптовая и розничная; ремонт автотранспортных средств и мотоциклов	12	11	142	36 065	21 165
в том числе:					
торговля оптовая и розничная автотранспортными средствами и мотоциклами и их ремонт	1	1	... ¹⁾	... ¹⁾	... ¹⁾
торговля оптовая, кроме оптовой торговли автотранспортными средствами и мотоциклами	4	3	8	1 849	19 259
торговля розничная, кроме торговли автотранспортными средствами и мотоциклами	7	7	128	33 496	21 807
транспортировка и хранение	2	2	... ¹⁾	... ¹⁾	... ¹⁾
деятельность гостиниц и предприятий общественного питания	1	1	... ¹⁾	... ¹⁾	... ¹⁾
деятельность в области информации и связи	-	-	-	-	-
деятельность финансовая и страховая	-	-	-	-	-
деятельность по операциям с недвижимым имуществом	-	-	-	-	-
деятельность профессиональная, научная и техническая	-	-	-	-	-
деятельность административная и сопутствующие дополнительные услуги	-	-	-	-	-
образование	-	-	-	-	-
деятельность в области здравоохранения и социальных услуг	-	-	-	-	-
деятельность в области культуры, спорта, организации досуга и развлечений	-	-	-	-	-
предоставление прочих видов услуг	-	-	-	-	-



ЭКОНОМИЧЕСКОЙ ДЕЯТЕЛЬНОСТИ

Выручка от реализации товаров (работ, услуг) (без НДС и акцизов), тыс. рублей		Основные фонды на конец 2020 г. по полной учетной стоимости, тыс. рублей	Инвестиции в основной капитал, всего, тыс. рублей	
всего	в расчете на 1 предприятие			
1 520 208	36 195	2 281 737	248 780	Всего
906 233	56 640	2 158 902	229 194	в том числе по видам деятельности:
46 966	6 709	9 161	-	сельское, лесное хозяйство, охота, рыболовство и рыбоводство
-	-	-	-	промышленность
-	-	-	-	в том числе:
29 875	5 975	5 182	-	добыча полезных ископаемых
-	-	-	-	обрабатывающие производства
23 081	5 770	2 135	-	в том числе:
-	-	-	-	производство пищевых продуктов
-	-	-	-	производство напитков
-	-	-	-	производство табачных изделий
-	-	-	-	производство текстильных изделий
-	-	-	-	производство одежды
-	-	-	-	производство кожи и изделий из кожи
-	-	-	-	обработка древесины и производство изделий из дерева и пробки, кроме мебели, производство изделий из соломки и материалов для плетения
-	-	-	-	производство бумаги и бумажных изделий
-	-	-	-	деятельность полиграфическая и копирование носителей информации
-	-	-	-	производство кокса и нефтепродуктов
-	-	-	-	производство химических веществ и химических продуктов
-	-	-	-	производство лекарственных средств и материалов, применяемых в медицинских целях
-	-	-	-	производство резиновых и пластмассовых изделий
-	-	-	-	производство прочей неметаллической минеральной продукции
-	-	-	-	производство металлургическое
-	-	-	-	производство готовых металлических изделий, кроме машин и оборудования
-	-	-	-	производство компьютеров, электронных и оптических изделий
-	-	-	-	производство электрического оборудования
-	-	-	-	производство машин и оборудования, не включенных в другие группировки
-	-	-	-	производство автотранспортных средств, прицепов и полуприцепов
-	-	-	-	производство прочих транспортных средств и оборудования
-	-	-	-	производство мебели
-	-	-	-	производство прочих готовых изделий
... ¹⁾	... ¹⁾	... ¹⁾	-	ремонт и монтаж машин и оборудования
... ¹⁾	... ¹⁾	... ¹⁾	-	обеспечение электрической энергией, газом и паром; кондиционирование воздуха
... ¹⁾	... ¹⁾	... ¹⁾	-	водоснабжение; водоотведение, организация сбора и утилизации отходов, деятельность по ликвидации загрязнений
65 503	16 376	29 883	12 400	строительство
462 801	38 567	30 456	6 842	торговля оптовая и розничная; ремонт автотранспортных средств и мотоциклов
... ¹⁾	... ¹⁾	-	-	в том числе:
-	-	-	-	торговля оптовая и розничная автотранспортными средствами и мотоциклами и их ремонт
72 113	18 028	-	-	торговля оптовая, кроме оптовой торговли автотранспортными средствами и мотоциклами
365 058	52 151	30 456	6 842	торговля розничная, кроме торговли автотранспортными средствами и мотоциклами
... ¹⁾	... ¹⁾	... ¹⁾	-	транспортировка и хранение
... ¹⁾	... ¹⁾	... ¹⁾	... ¹⁾	деятельность гостиниц и предприятий общественного питания
-	-	-	-	деятельность в области информации и связи
-	-	-	-	деятельность финансовая и страховая
-	-	-	-	деятельность по операциям с недвижимым имуществом
-	-	-	-	деятельность профессиональная, научная и техническая
-	-	-	-	деятельность административная и сопутствующие дополнительные услуги
-	-	-	-	образование
-	-	-	-	деятельность в области здравоохранения и социальных услуг
-	-	-	-	деятельность в области культуры, спорта, организации досуга и развлечений
-	-	-	-	предоставление прочих видов услуг





3.10. ДОВОЛЕНСКИЙ МУНИЦИПАЛЬНЫЙ РАЙОН



ОСНОВНЫЕ ЭКОНОМИЧЕСКИЕ ПОКАЗАТЕЛИ ДЕЯТЕЛЬНОСТИ СУБЪЕКТОВ МАЛОГО И СРЕДНЕГО ПРЕДПРИНИМАТЕЛЬСТВА

	Всего	в том числе по категориям:		
		средние предприятия	малые предприятия	
			всего	из них микропредприятия
Число юридических лиц, единиц	29	2	27	21
из них осуществлявшие деятельность в 2020 году	23	2	21	15
Число замещенных рабочих мест, человек	581	... ¹⁾	... ¹⁾	33
Фонд начисленной заработной платы всех работников, тыс. рублей	142 227	... ¹⁾	... ¹⁾	5 361
Оплата труда в расчете на одного работника, рублей	20 417	... ¹⁾	... ¹⁾	13 703
Выручка от реализации товаров (работ, услуг) (без НДС, акцизов и других аналогичных обязательных платежей), тыс. рублей:	1 150 467	... ¹⁾	... ¹⁾	144 427
стоимость работ, выполненных собственными силами, по капитальному и текущему ремонту зданий и сооружений, тыс. рублей	-	...	-	-
работы строительного характера, выполненные по договору субподряда другими юридическими и (или) физическими лицами, тыс. рублей	-	...	-	-
работы научно-технического характера, выполненные по договору субподряда другими юридическими и (или) физическими лицами, тыс. рублей	-	...	-	-
Количество организаций, оказывающих платные услуги населению, единиц	3	2	1	-
Основные фонды всего на конец 2020 года по полной учетной стоимости, тыс. рублей	966 440	... ¹⁾	... ¹⁾	22 921
из них:				
жилые здания и помещения	6 022	... ¹⁾	... ¹⁾	-
здания (кроме жилых)	320 098	... ¹⁾	... ¹⁾	6 595
сооружения	13 648	... ¹⁾	... ¹⁾	99
машины и оборудование	457 846	... ¹⁾	... ¹⁾	9 617
транспортные средства	64 753	... ¹⁾	... ¹⁾	6 610
Инвестиции в основной капитал (затраты на строительство и реконструкцию объектов, приобретение новых основных средств, а также основных средств поступивших по импорту), тыс. рублей	180 703	... ¹⁾	... ¹⁾	4 166
из них:				
жилые здания и помещения	-	-	-	-
здания (кроме жилых)	49 772	... ¹⁾	... ¹⁾	2 083
сооружения	-	-	-	-
машины и оборудование	74 958	... ¹⁾	... ¹⁾	281
транспортные средства	25 709	-	25 709	1 802
Из суммы инвестиций в основной капитал инвестиции в основной капитал за счет бюджетных средств, тыс. рублей	3 781	-	3 781	-
из них за счет средств федерального бюджета, тыс. рублей	-	-	-	-



ОСНОВНЫЕ ЭКОНОМИЧЕСКИЕ ПОКАЗАТЕЛИ ПО ВИДАМ

	Число юридических лиц, единиц		Число замещенных рабочих мест, человек	Фонд начисленной заработной платы всех работников, тыс. рублей	Оплата труда в расчете на 1 работника средней численности, рублей
	всего	из них осуществлявшие деятельность в 2020 г.			
Всего	29	23	581	142 227	20 417
в том числе по видам деятельности:					
сельское, лесное хозяйство, охота, рыболовство и рыбоводство	12	10	348	94 697	22 676
промышленность	4	3	12	1 793	12 449
в том числе:					
добыча полезных ископаемых	-	-	-	-	-
обрабатывающие производства	4	3	12	1 793	12 449
в том числе:					
производство пищевых продуктов	3	2	... ¹⁾	... ¹⁾	... ¹⁾
производство напитков	1	1	... ¹⁾	... ¹⁾	... ¹⁾
производство табачных изделий	-	-	-	-	-
производство текстильных изделий	-	-	-	-	-
производство одежды	-	-	-	-	-
производство кожи и изделий из кожи	-	-	-	-	-
обработка древесины и производство изделий из дерева и пробки, кроме мебели, производство изделий из соломки и материалов для плетения	-	-	-	-	-
производство бумаги и бумажных изделий	-	-	-	-	-
деятельность полиграфическая и копирование носителей информации	-	-	-	-	-
производство кокса и нефтепродуктов	-	-	-	-	-
производство химических веществ и химических продуктов	-	-	-	-	-
производство лекарственных средств и материалов, применяемых в медицинских целях	-	-	-	-	-
производство резиновых и пластмассовых изделий	-	-	-	-	-
производство прочей неметаллической минеральной продукции	-	-	-	-	-
производство металлургическое	-	-	-	-	-
производство готовых металлических изделий, кроме машин и оборудования	-	-	-	-	-
производство компьютеров, электронных и оптических изделий	-	-	-	-	-
производство электрического оборудования	-	-	-	-	-
производство машин и оборудования, не включенных в другие группировки	-	-	-	-	-
производство автотранспортных средств, прицепов и полуприцепов	-	-	-	-	-
производство прочих транспортных средств и оборудования	-	-	-	-	-
производство мебели	-	-	-	-	-
производство прочих готовых изделий	-	-	-	-	-
ремонт и монтаж машин и оборудования	-	-	-	-	-
обеспечение электрической энергией, газом и паром; кондиционирование воздуха	-	-	-	-	-
водоснабжение; водоотведение, организация сбора и утилизации отходов, деятельность по ликвидации загрязнений	-	-	-	-	-
строительство	-	-	-	-	-
торговля оптовая и розничная; ремонт автотранспортных средств и мотоциклов	9	7	89	13 307	12 516
в том числе:					
торговля оптовая и розничная автотранспортными средствами и мотоциклами и их ремонт	-	-	-	-	-
торговля оптовая, кроме оптовой торговли автотранспортными средствами и мотоциклами	2	2	... ¹⁾	... ¹⁾	... ¹⁾
торговля розничная, кроме торговли автотранспортными средствами и мотоциклами	7	5	79	11 983	12 593
транспортировка и хранение	-	-	-	-	-
деятельность гостиниц и предприятий общественного питания	-	-	-	-	-
деятельность в области информации и связи	-	-	-	-	-
деятельность финансовая и страховая	-	-	-	-	-
деятельность по операциям с недвижимым имуществом	-	-	-	-	-
деятельность профессиональная, научная и техническая	1	-	-	-	-
деятельность административная и сопутствующие дополнительные услуги	-	-	-	-	-
образование	-	-	-	-	-
деятельность в области здравоохранения и социальных услуг	1	1	... ¹⁾	... ¹⁾	... ¹⁾
деятельность в области культуры, спорта, организации досуга и развлечений	-	-	-	-	-
предоставление прочих видов услуг	2	2	... ¹⁾	... ¹⁾	... ¹⁾



ЭКОНОМИЧЕСКОЙ ДЕЯТЕЛЬНОСТИ

Выручка от реализации товаров (работ, услуг) (без НДС и акцизов), тыс. рублей		Основные фонды на конец 2020 г. по полной учетной стоимости, тыс. рублей	Инвестиции в основной капитал, всего, тыс. рублей	
всего	в расчете на 1 предприятие			
1 150 467	39 671	966 440	180 703	Всего
735 347	61 279	846 742	172 133	в том числе по видам деятельности:
194 200	48 550	4 547	4 547	сельское, лесное хозяйство, охота, рыболовство и рыбоводство
-	-	-	-	промышленность
194 200	48 550	4 547	4 547	в том числе:
...	добыча полезных ископаемых
...	...	-	-	обрабатывающие производства
-	-	-	-	в том числе:
-	-	-	-	производство пищевых продуктов
-	-	-	-	производство напитков
-	-	-	-	производство табачных изделий
-	-	-	-	производство текстильных изделий
-	-	-	-	производство одежды
-	-	-	-	производство кожи и изделий из кожи
-	-	-	-	обработка древесины и производство изделий из дерева и пробки, кроме мебели, производство изделий из соломки и материалов для плетения
-	-	-	-	производство бумаги и бумажных изделий
-	-	-	-	деятельность полиграфическая и копирование носителей информации
-	-	-	-	производство кокса и нефтепродуктов
-	-	-	-	производство химических веществ и химических продуктов
-	-	-	-	производство лекарственных средств и материалов, применяемых в медицинских целях
-	-	-	-	производство резиновых и пластмассовых изделий
-	-	-	-	производство прочей неметаллической минеральной продукции
-	-	-	-	производство металлургическое
-	-	-	-	производство готовых металлических изделий, кроме машин и оборудования
-	-	-	-	производство компьютеров, электронных и оптических изделий
-	-	-	-	производство электрического оборудования
-	-	-	-	производство машин и оборудования, не включенных в другие группировки
-	-	-	-	производство автотранспортных средств, прицепов и полуприцепов
-	-	-	-	производство прочих транспортных средств и оборудования
-	-	-	-	производство мебели
-	-	-	-	производство прочих готовых изделий
-	-	-	-	ремонт и монтаж машин и оборудования
-	-	-	-	обеспечение электрической энергией, газом и паром; кондиционирование воздуха
-	-	-	-	водоснабжение; водоотведение, организация сбора и утилизации отходов, деятельность по ликвидации загрязнений
-	-	-	-	строительство
136 383	15 154	22 293	601	торговля оптовая и розничная; ремонт автотранспортных средств и мотоциклов
-	-	-	-	в том числе:
...	торговля оптовая и розничная автотранспортными средствами и мотоциклами и их ремонт
...	торговля оптовая, кроме оптовой торговли автотранспортными средствами и мотоциклами
98 976	14 139	18 670	496	торговля розничная, кроме торговли автотранспортными средствами и мотоциклами
-	-	-	-	транспортировка и хранение
-	-	-	-	деятельность гостиниц и предприятий общественного питания
-	-	-	-	деятельность в области информации и связи
-	-	-	-	деятельность финансовая и страховая
-	-	-	-	деятельность по операциям с недвижимым имуществом
-	-	-	-	деятельность профессиональная, научная и техническая
-	-	-	-	деятельность административная и сопутствующие дополнительные услуги
-	-	-	-	образование
...	деятельность в области здравоохранения и социальных услуг
-	-	-	-	деятельность в области культуры, спорта, организации досуга и развлечений
...	-	предоставление прочих видов услуг





3.11. ЗДВИНСКИЙ МУНИЦИПАЛЬНЫЙ РАЙОН



ОСНОВНЫЕ ЭКОНОМИЧЕСКИЕ ПОКАЗАТЕЛИ ДЕЯТЕЛЬНОСТИ СУБЪЕКТОВ МАЛОГО И СРЕДНЕГО ПРЕДПРИНИМАТЕЛЬСТВА

	Всего	в том числе по категориям:		
		средние предприятия	малые предприятия	
			всего	из них микропредприятия
Число юридических лиц, единиц	26	2	24	11
из них осуществлявшие деятельность в 2020 году	22	2	20	7
Число замещенных рабочих мест, человек	979	... ¹⁾	... ¹⁾	49
Фонд начисленной заработной платы всех работников, тыс. рублей	277 195	... ¹⁾	... ¹⁾	9 254
Оплата труда в расчете на одного работника, рублей	23 602	... ¹⁾	... ¹⁾	15 642
Выручка от реализации товаров (работ, услуг) (без НДС, акцизов и других аналогичных обязательных платежей), тыс. рублей:	1 312 253	... ¹⁾	... ¹⁾	121 616
стоимость работ, выполненных собственными силами, по капитальному и текущему ремонту зданий и сооружений, тыс. рублей	-	...	-	-
работы строительного характера, выполненные по договору субподряда другими юридическими и (или) физическими лицами, тыс. рублей	-	...	-	-
работы научно-технического характера, выполненные по договору субподряда другими юридическими и (или) физическими лицами, тыс. рублей	-	...	-	-
Количество организаций, оказывающих платные услуги населению, единиц	5	2	3	-
Основные фонды всего на конец 2020 года по полной учетной стоимости, тыс. рублей	1 467 466	... ¹⁾	... ¹⁾	89 893
из них:				
жилые здания и помещения	34 336	... ¹⁾	... ¹⁾	-
здания (кроме жилых)	165 215	... ¹⁾	... ¹⁾	2 259
сооружения	16 467	... ¹⁾	... ¹⁾	141
машины и оборудование	738 569	... ¹⁾	... ¹⁾	51 304
транспортные средства	239 669	... ¹⁾	... ¹⁾	19 928
Инвестиции в основной капитал (затраты на строительство и реконструкцию объектов, приобретение новых основных средств, а также основных средств поступивших по импорту), тыс. рублей	228 337	... ¹⁾	... ¹⁾	18 682
из них:				
жилые здания и помещения	-	-	-	-
здания (кроме жилых)	647	-	647	-
сооружения	2 421	... ¹⁾	... ¹⁾	-
машины и оборудование	120 552	... ¹⁾	... ¹⁾	12 542
транспортные средства	18 072	... ¹⁾	... ¹⁾	68
Из суммы инвестиций в основной капитал инвестиции в основной капитал за счет бюджетных средств, тыс. рублей	1 149	-	1 149	1 149
из них за счет средств федерального бюджета, тыс. рублей	-	-	-	-



ОСНОВНЫЕ ЭКОНОМИЧЕСКИЕ ПОКАЗАТЕЛИ ПО ВИДАМ

	Число юридических лиц, единиц		Число замещенных рабочих мест, человек	Фонд начисленной заработной платы всех работников, тыс. рублей	Оплата труда в расчете на 1 работника средней численности, рублей
	всего	из них осуществляющие деятельность в 2020 г.			
Всего	26	22	979	277 195	23 602
в том числе по видам деятельности:					
сельское, лесное хозяйство, охота, рыболовство и рыбоводство	13	12	612	166 775	22 713
промышленность	5	4	149	34 018	19 026
в том числе:					
добыча полезных ископаемых	-	-	-	-	-
обрабатывающие производства	3	2	... ¹⁾	... ¹⁾	... ¹⁾
в том числе:					
производство пищевых продуктов	3	2	... ¹⁾	... ¹⁾	... ¹⁾
производство напитков	-	-	-	-	-
производство табачных изделий	-	-	-	-	-
производство текстильных изделий	-	-	-	-	-
производство одежды	-	-	-	-	-
производство кожи и изделий из кожи	-	-	-	-	-
обработка древесины и производство изделий из дерева и пробки, кроме мебели, производство изделий из соломки и материалов для плетения	-	-	-	-	-
производство бумаги и бумажных изделий	-	-	-	-	-
деятельность полиграфическая и копирование носителей информации	-	-	-	-	-
производство кокса и нефтепродуктов	-	-	-	-	-
производство химических веществ и химических продуктов	-	-	-	-	-
производство лекарственных средств и материалов, применяемых в медицинских целях	-	-	-	-	-
производство резиновых и пластмассовых изделий	-	-	-	-	-
производство прочей неметаллической минеральной продукции	-	-	-	-	-
производство металлургическое	-	-	-	-	-
производство готовых металлических изделий, кроме машин и оборудования	-	-	-	-	-
производство компьютеров, электронных и оптических изделий	-	-	-	-	-
производство электрического оборудования	-	-	-	-	-
производство машин и оборудования, не включенных в другие группировки	-	-	-	-	-
производство автотранспортных средств, прицепов и полуприцепов	-	-	-	-	-
производство прочих транспортных средств и оборудования	-	-	-	-	-
производство мебели	-	-	-	-	-
производство прочих готовых изделий	-	-	-	-	-
ремонт и монтаж машин и оборудования	-	-	-	-	-
обеспечение электрической энергией, газом и паром; кондиционирование воздуха	1	1	... ¹⁾	... ¹⁾	... ¹⁾
водоснабжение; водоотведение, организация сбора и утилизации отходов, деятельность по ликвидации загрязнений	1	1	... ¹⁾	... ¹⁾	... ¹⁾
строительство	-	-	-	-	-
торговля оптовая и розничная; ремонт автотранспортных средств и мотоциклов	3	2	... ¹⁾	... ¹⁾	... ¹⁾
в том числе:					
торговля оптовая и розничная автотранспортными средствами и мотоциклами и их ремонт	-	-	-	-	-
торговля оптовая, кроме оптовой торговли автотранспортными средствами и мотоциклами	2	1	... ¹⁾	... ¹⁾	... ¹⁾
торговля розничная, кроме торговли автотранспортными средствами и мотоциклами	1	1	... ¹⁾	... ¹⁾	... ¹⁾
транспортировка и хранение	3	3	199	73 341	30 790
деятельность гостиниц и предприятий общественного питания	1	1	... ¹⁾	... ¹⁾	... ¹⁾
деятельность в области информации и связи	-	-	-	-	-
деятельность финансовая и страховая	-	-	-	-	-
деятельность по операциям с недвижимым имуществом	-	-	-	-	-
деятельность профессиональная, научная и техническая	-	-	-	-	-
деятельность административная и сопутствующие дополнительные услуги	1	-	-	-	-
образование	-	-	-	-	-
деятельность в области здравоохранения и социальных услуг	-	-	-	-	-
деятельность в области культуры, спорта, организации досуга и развлечений	-	-	-	-	-
предоставление прочих видов услуг	-	-	-	-	-



ЭКОНОМИЧЕСКОЙ ДЕЯТЕЛЬНОСТИ

Выручка от реализации товаров (работ, услуг) (без НДС и акцизов), тыс. рублей		Основные фонды на конец 2020 г. по полной учетной стоимости, тыс. рублей	Инвестиции в основной капитал, всего, тыс. рублей	
всего	в расчете на 1 предприятие			
1 312 253	50 471	1 467 466	228 337	Всего
836 837	64 372	1 237 820	206 492	в том числе по видам деятельности:
154 521	30 904	42 138	2 811	сельское, лесное хозяйство, охота, рыболовство и рыбоводство
-	-	-	-	промышленность
... ¹⁾	... ¹⁾	... ¹⁾	-	в том числе:
... ¹⁾	... ¹⁾	... ¹⁾	-	добыча полезных ископаемых
-	-	-	-	обрабатывающие производства
-	-	-	-	в том числе:
-	-	-	-	производство пищевых продуктов
-	-	-	-	производство напитков
-	-	-	-	производство табачных изделий
-	-	-	-	производство текстильных изделий
-	-	-	-	производство одежды
-	-	-	-	производство кожи и изделий из кожи
-	-	-	-	обработка древесины и производство изделий из дерева и пробки, кроме мебели, производство изделий из соломки и материалов для плетения
-	-	-	-	производство бумаги и бумажных изделий
-	-	-	-	деятельность полиграфическая и копирование носителей информации
-	-	-	-	производство кокса и нефтепродуктов
-	-	-	-	производство химических веществ и химических продуктов
-	-	-	-	производство лекарственных средств и материалов, применяемых в медицинских целях
-	-	-	-	производство резиновых и пластмассовых изделий
-	-	-	-	производство прочей неметаллической минеральной продукции
-	-	-	-	производство металлургическое
-	-	-	-	производство готовых металлических изделий, кроме машин и оборудования
-	-	-	-	производство компьютеров, электронных и оптических изделий
-	-	-	-	производство электрического оборудования
-	-	-	-	производство машин и оборудования, не включенных в другие группировки
-	-	-	-	производство автотранспортных средств, прицепов и полуприцепов
-	-	-	-	производство прочих транспортных средств и оборудования
-	-	-	-	производство мебели
-	-	-	-	производство прочих готовых изделий
-	-	-	-	ремонт и монтаж машин и оборудования
... ¹⁾	... ¹⁾	... ¹⁾	... ¹⁾	обеспечение электрической энергией, газом и паром; кондиционирование воздуха
... ¹⁾	... ¹⁾	... ¹⁾	... ¹⁾	водоснабжение; водоотведение, организация сбора и утилизации отходов, деятельность по ликвидации загрязнений
-	-	-	-	строительство
... ¹⁾	... ¹⁾	... ¹⁾	-	торговля оптовая и розничная; ремонт автотранспортных средств и мотоциклов
-	-	-	-	в том числе:
... ¹⁾	... ¹⁾	-	-	торговля оптовая и розничная автотранспортными средствами и мотоциклами и их ремонт
... ¹⁾	... ¹⁾	... ¹⁾	-	торговля оптовая, кроме оптовой торговли автотранспортными средствами и мотоциклами
... ¹⁾	... ¹⁾	... ¹⁾	-	торговля розничная, кроме торговли автотранспортными средствами и мотоциклами
297 801	99 267	187 033	19 034	транспортировка и хранение
... ¹⁾	... ¹⁾	-	-	деятельность гостиниц и предприятий общественного питания
-	-	-	-	деятельность в области информации и связи
-	-	-	-	деятельность финансовая и страховая
-	-	-	-	деятельность по операциям с недвижимым имуществом
-	-	-	-	деятельность профессиональная, научная и техническая
-	-	-	-	деятельность административная и сопутствующие дополнительные услуги
-	-	-	-	образование
-	-	-	-	деятельность в области здравоохранения и социальных услуг
-	-	-	-	деятельность в области культуры, спорта, организации досуга и развлечений
-	-	-	-	предоставление прочих видов услуг





3.12. ИСКИТИМСКИЙ МУНИЦИПАЛЬНЫЙ РАЙОН



ОСНОВНЫЕ ЭКОНОМИЧЕСКИЕ ПОКАЗАТЕЛИ ДЕЯТЕЛЬНОСТИ СУБЪЕКТОВ МАЛОГО И СРЕДНЕГО ПРЕДПРИНИМАТЕЛЬСТВА

	Всего	в том числе по категориям:		
		средние предприятия	малые предприятия	
			всего	из них микропредприятия
Число юридических лиц, единиц	317	3	314	292
из них осуществлявшие деятельность в 2020 году	213	3	210	188
Число замещенных рабочих мест, человек	2 009	365	1 644	984
Фонд начисленной заработной платы всех работников, тыс. рублей	621 572	153 701	467 871	258 162
Оплата труда в расчете на одного работника, рублей	25 787	35 130	23 715	21 861
Выручка от реализации товаров (работ, услуг) (без НДС, акцизов и других аналогичных обязательных платежей), тыс. рублей:	4 964 368	473 973	4 490 395	2 991 715
стоимость работ, выполненных собственными силами, по капитальному и текущему ремонту зданий и сооружений, тыс. рублей	173 547	...	173 547	40 819
работы строительного характера, выполненные по договору субподряда другими юридическими и (или) физическими лицами, тыс. рублей	27 035	...	27 035	26 726
работы научно-технического характера, выполненные по договору субподряда другими юридическими и (или) физическими лицами, тыс. рублей	-	...	-	-
Количество организаций, оказывающих платные услуги населению, единиц	17	2	15	14
Основные фонды всего на конец 2020 года по полной учетной стоимости, тыс. рублей	2 585 081	578 562	2 006 519	1 551 200
из них:				
жилые здания и помещения	67 287	7 399	59 888	36 076
здания (кроме жилых)	685 273	41 683	643 590	642 903
сооружения	204 176	31 357	172 819	172 819
машины и оборудование	981 684	372 490	609 194	487 227
транспортные средства	459 943	45 388	414 555	172 724
Инвестиции в основной капитал (затраты на строительство и реконструкцию объектов, приобретение новых основных средств, а также основных средств поступивших по импорту), тыс. рублей	369 570	111 892	257 678	171 773
из них:				
жилые здания и помещения	-	-	-	-
здания (кроме жилых)	6 611	-	6 611	6 611
сооружения	11 484	-	11 484	11 484
машины и оборудование	170 770	56 654	114 116	87 139
транспортные средства	76 635	8 434	68 201	34 175
Из суммы инвестиций в основной капитал инвестиции в основной капитал за счет бюджетных средств, тыс. рублей	511	-	511	511
из них за счет средств федерального бюджета, тыс. рублей	-	-	-	-



ОСНОВНЫЕ ЭКОНОМИЧЕСКИЕ ПОКАЗАТЕЛИ ПО ВИДАМ

	Число юридических лиц, единиц		Число замещенных рабочих мест, человек	Фонд начисленной заработной платы всех работников, тыс. рублей	Оплата труда в расчете на 1 работника средней численности, рублей
	всего	из них осуществляющие деятельность в 2020 г.			
Всего	317	213	2 009	621 572	25 787
в том числе по видам деятельности:					
сельское, лесное хозяйство, охота, рыболовство и рыбоводство	33	23	632	232 308	30 646
промышленность	49	35	281	68 078	20 189
в том числе:					
добыча полезных ископаемых	2	2	... ¹⁾	... ¹⁾	... ¹⁾
обрабатывающие производства	41	27	166	32 501	16 355
в том числе:					
производство пищевых продуктов	8	6	30	4 170	11 584
производство напитков	2	1	... ¹⁾	... ¹⁾	... ¹⁾
производство табачных изделий	-	-	-	-	-
производство текстильных изделий	1	1	... ¹⁾	... ¹⁾	... ¹⁾
производство одежды	3	2	... ¹⁾	... ¹⁾	... ¹⁾
производство кожи и изделий из кожи	2	1	... ¹⁾	... ¹⁾	... ¹⁾
обработка древесины и производство изделий из дерева и пробки, кроме мебели, производство изделий из соломки и материалов для плетения	2	2	... ¹⁾	... ¹⁾	... ¹⁾
производство бумаги и бумажных изделий	1	-	-	-	-
деятельность полиграфическая и копирование носителей информации	1	1	... ¹⁾	-	-
производство кокса и нефтепродуктов	-	-	-	-	-
производство химических веществ и химических продуктов	2	1	... ¹⁾	... ¹⁾	... ¹⁾
производство лекарственных средств и материалов, применяемых в медицинских целях	-	-	-	-	-
производство резиновых и пластмассовых изделий	-	-	-	-	-
производство прочей неметаллической минеральной продукции	3	2	... ¹⁾	... ¹⁾	... ¹⁾
производство металлургическое	1	1	... ¹⁾	... ¹⁾	... ¹⁾
производство готовых металлических изделий, кроме машин и оборудования	4	3	15	3 167	18 203
производство компьютеров, электронных и оптических изделий	1	-	-	-	-
производство электрического оборудования	-	-	-	-	-
производство машин и оборудования, не включенных в другие группировки	2	1	... ¹⁾	... ¹⁾	... ¹⁾
производство автотранспортных средств, прицепов и полуприцепов	-	-	-	-	-
производство прочих транспортных средств и оборудования	-	-	-	-	-
производство мебели	1	1	... ¹⁾	... ¹⁾	... ¹⁾
производство прочих готовых изделий	5	3	5	272	4 532
ремонт и монтаж машин и оборудования	2	1	... ¹⁾	... ¹⁾	... ¹⁾
обеспечение электрической энергией, газом и паром; кондиционирование воздуха	5	5	41	12 836	25 838
водоснабжение; водоотведение, организация сбора и утилизации отходов, деятельность по ликвидации загрязнений	1	1	... ¹⁾	... ¹⁾	... ¹⁾
строительство	36	22	257	82 958	26 868
торговля оптовая и розничная; ремонт автотранспортных средств и мотоциклов	76	51	233	45 715	16 357
в том числе:					
торговля оптовая и розничная автотранспортными средствами и мотоциклами и их ремонт	10	5	9	1 583	14 658
торговля оптовая, кроме оптовой торговли автотранспортными средствами и мотоциклами	22	16	50	7 524	12 465
торговля розничная, кроме торговли автотранспортными средствами и мотоциклами	44	30	174	36 608	17 573
транспортировка и хранение	32	24	217	67 697	26 033
деятельность гостиниц и предприятий общественного питания	7	1	... ¹⁾	... ¹⁾	... ¹⁾
деятельность в области информации и связи	4	2	... ¹⁾	... ¹⁾	... ¹⁾
деятельность финансовая и страховая	4	1	... ¹⁾	... ¹⁾	... ¹⁾
деятельность по операциям с недвижимым имуществом	33	26	89	19 950	18 743
деятельность профессиональная, научная и техническая	20	14	56	13 061	19 298
деятельность административная и сопутствующие дополнительные услуги	11	7	165	73 779	37 262
образование	-	-	-	-	-
деятельность в области здравоохранения и социальных услуг	6	5	30	5 833	16 203
деятельность в области культуры, спорта, организации досуга и развлечений	3	-	-	-	-
предоставление прочих видов услуг	3	2	... ¹⁾	... ¹⁾	... ¹⁾



ЭКОНОМИЧЕСКОЙ ДЕЯТЕЛЬНОСТИ

Выручка от реализации товаров (работ, услуг) (без НДС и акцизов), тыс. рублей		Основные фонды на конец 2020 г. по полной учетной стоимости, тыс. рублей	Инвестиции в основной капитал, всего, тыс. рублей	
всего	в расчете на 1 предприятие			
4 964 368	15 660	2 585 081	369 570	Всего
1 228 624	37 231	1 312 107	276 162	в том числе по видам деятельности:
836 806	17 078	79 988	31 829	сельское, лесное хозяйство, охота, рыболовство и рыбоводство
...	...	-	-	промышленность
483 343	11 789	56 700	31 829	в том числе:
25 269	3 159	296	442	добыча полезных ископаемых
...	обрабатывающие производства
-	-	-	-	в том числе:
...	производство пищевых продуктов
...	...	-	-	производство напитков
...	...	-	-	производство табачных изделий
...	...	-	-	производство текстильных изделий
...	...	-	-	производство одежды
...	...	-	-	производство кожи и изделий из кожи
...	-	обработка древесины и производство изделий из дерева и пробки, кроме мебели, производство изделий из соломки и материалов для плетения
-	-	-	-	производство бумаги и бумажных изделий
...	...	-	-	деятельность полиграфическая и копирование носителей информации
-	-	-	-	производство кокса и нефтепродуктов
...	производство химических веществ и химических продуктов
-	-	-	-	производство лекарственных средств и материалов, применяемых в медицинских целях
-	-	-	-	производство резиновых и пластмассовых изделий
...	производство прочей неметаллической минеральной продукции
...	-	производство металлургическое
51 086	12 772	5 043	-	производство готовых металлических изделий, кроме машин и оборудования
-	-	-	-	производство компьютеров, электронных и оптических изделий
-	-	-	-	производство электрического оборудования
...	...	-	-	производство машин и оборудования, не включенных в другие группировки
-	-	-	-	производство автотранспортных средств, прицепов и полуприцепов
-	-	-	-	производство прочих транспортных средств и оборудования
...	...	-	-	производство мебели
4 332	866	-	-	производство прочих готовых изделий
...	...	-	-	ремонт и монтаж машин и оборудования
100 342	20 068	14 145	-	обеспечение электрической энергией, газом и паром; кондиционирование воздуха
...	-	водоснабжение; водоотведение, организация сбора и утилизации отходов, деятельность по ликвидации загрязнений
347 255	9 646	24 763	4 084	строительство
1 383 450	18 203	65 421	2 729	торговля оптовая и розничная; ремонт автотранспортных средств и мотоциклов
25 071	2 507	-	-	в том числе:
526 316	23 923	37 498	2 729	торговля оптовая и розничная автотранспортными средствами и мотоциклами и их ремонт
832 063	18 911	27 923	-	торговля оптовая, кроме оптовой торговли автотранспортными средствами и мотоциклами
665 607	20 800	203 106	31 760	торговля розничная, кроме торговли автотранспортными средствами и мотоциклами
-	-	транспортировка и хранение
...	-	деятельность гостиниц и предприятий общественного питания
...	-	деятельность в области информации и связи
...	-	деятельность финансовая и страховая
226 190	6 854	680 036	12 734	деятельность по операциям с недвижимым имуществом
51 587	2 579	176	-	деятельность профессиональная, научная и техническая
163 345	14 850	195 054	8 491	деятельность административная и сопутствующие дополнительные услуги
-	-	-	-	образование
27 988	4 665	8 832	1 781	деятельность в области здравоохранения и социальных услуг
-	-	-	-	деятельность в области культуры, спорта, организации досуга и развлечений
...	...	-	-	предоставление прочих видов услуг





3.13. КАРАСУКСКИЙ МУНИЦИПАЛЬНЫЙ РАЙОН



ОСНОВНЫЕ ЭКОНОМИЧЕСКИЕ ПОКАЗАТЕЛИ ДЕЯТЕЛЬНОСТИ СУБЪЕКТОВ МАЛОГО И СРЕДНЕГО ПРЕДПРИНИМАТЕЛЬСТВА

	Всего	в том числе по категориям:		
		средние предприятия	малые предприятия	
			всего	из них микропредприятия
Число юридических лиц, единиц	134	4	130	109
из них осуществлявшие деятельность в 2020 году	105	4	101	81
Число замещенных рабочих мест, человек	1 651	489	1 162	388
Фонд начисленной заработной платы всех работников, тыс. рублей	352 182	102 577	249 605	72 332
Оплата труда в расчете на одного работника, рублей	17 772	17 477	17 896	15 527
Выручка от реализации товаров (работ, услуг) (без НДС, акцизов и других аналогичных обязательных платежей), тыс. рублей:	2 111 181	418 488	1 692 693	717 632
стоимость работ, выполненных собственными силами, по капитальному и текущему ремонту зданий и сооружений, тыс. рублей	234 019	...	234 019	146 525
работы строительного характера, выполненные по договору субподряда другими юридическими и (или) физическими лицами, тыс. рублей	1 766	...	1 766	1 766
работы научно-технического характера, выполненные по договору субподряда другими юридическими и (или) физическими лицами, тыс. рублей	-	...	-	-
Количество организаций, оказывающих платные услуги населению, единиц	28	4	24	17
Основные фонды всего на конец 2020 года по полной учетной стоимости, тыс. рублей	2 374 827	1 200 475	1 174 352	83 284
из них:				
жилые здания и помещения	53 619	40 212	13 407	9 225
здания (кроме жилых)	447 254	242 379	204 875	9 326
сооружения	104 223	69 378	34 845	2 038
машины и оборудование	1 150 175	581 658	568 517	29 070
транспортные средства	245 369	65 713	179 656	22 398
Инвестиции в основной капитал (затраты на строительство и реконструкцию объектов, приобретение новых основных средств, а также основных средств поступивших по импорту), тыс. рублей	514 965	305 392	209 573	58 133
из них:				
жилые здания и помещения	46 689	-	46 689	46 689
здания (кроме жилых)	109 354	108 840	514	456
сооружения	23	-	23	-
машины и оборудование	207 369	128 221	79 148	2 988
транспортные средства	52 169	9 293	42 876	800
Из суммы инвестиций в основной капитал инвестиции в основной капитал за счет бюджетных средств, тыс. рублей	17 856	-	17 856	-
из них за счет средств федерального бюджета, тыс. рублей	-	-	-	-



ОСНОВНЫЕ ЭКОНОМИЧЕСКИЕ ПОКАЗАТЕЛИ ПО ВИДАМ

	Число юридических лиц, единиц		Число замещенных рабочих мест, человек	Фонд начисленной заработной платы всех работников, тыс. рублей	Оплата труда в расчете на 1 работника средней численности, рублей
	всего	из них осуществляющие деятельность в 2020 г.			
Всего	134	105	1 651	352 182	17 772
в том числе по видам деятельности:					
сельское, лесное хозяйство, охота, рыболовство и рыбоводство	21	19	979	200 922	17 101
промышленность	15	12	93	18 150	16 194
в том числе:					
добыча полезных ископаемых	-	-	-	-	-
обрабатывающие производства	12	10	85	15 343	14 972
в том числе:					
производство пищевых продуктов	3	2	... ¹⁾	... ¹⁾	... ¹⁾
производство напитков	1	-	-	-	-
производство табачных изделий	-	-	-	-	-
производство текстильных изделий	-	-	-	-	-
производство одежды	-	-	-	-	-
производство кожи и изделий из кожи	-	-	-	-	-
обработка древесины и производство изделий из дерева и пробки, кроме мебели, производство изделий из соломки и материалов для плетения	1	1	... ¹⁾	... ¹⁾	... ¹⁾
производство бумаги и бумажных изделий	-	-	-	-	-
деятельность полиграфическая и копирование носителей информации	4	4	14	1 620	9 710
производство кокса и нефтепродуктов	-	-	-	-	-
производство химических веществ и химических продуктов	-	-	-	-	-
производство лекарственных средств и материалов, применяемых в медицинских целях	-	-	-	-	-
производство резиновых и пластмассовых изделий	1	1	... ¹⁾	... ¹⁾	... ¹⁾
производство прочей неметаллической минеральной продукции	-	-	-	-	-
производство металлургическое	-	-	-	-	-
производство готовых металлических изделий, кроме машин и оборудования	-	-	-	-	-
производство компьютеров, электронных и оптических изделий	-	-	-	-	-
производство электрического оборудования	-	-	-	-	-
производство машин и оборудования, не включенных в другие группировки	-	-	-	-	-
производство автотранспортных средств, прицепов и полуприцепов	-	-	-	-	-
производство прочих транспортных средств и оборудования	-	-	-	-	-
производство мебели	-	-	-	-	-
производство прочих готовых изделий	-	-	-	-	-
ремонт и монтаж машин и оборудования	2	2	... ¹⁾	... ¹⁾	... ¹⁾
обеспечение электрической энергией, газом и паром; кондиционирование воздуха	1	1	... ¹⁾	... ¹⁾	... ¹⁾
водоснабжение; водоотведение, организация сбора и утилизации отходов, деятельность по ликвидации загрязнений	2	1	... ¹⁾	... ¹⁾	... ¹⁾
строительство	14	12	124	38 619	25 954
торговля оптовая и розничная; ремонт автотранспортных средств и мотоциклов	38	25	196	38 416	16 325
в том числе:					
торговля оптовая и розничная автотранспортными средствами и мотоциклами и их ремонт	5	3	5	833	14 465
торговля оптовая, кроме оптовой торговли автотранспортными средствами и мотоциклами	15	9	20	2 046	8 524
торговля розничная, кроме торговли автотранспортными средствами и мотоциклами	18	13	171	35 537	17 288
транспортировка и хранение	5	5	64	17 577	22 886
деятельность гостиниц и предприятий общественного питания	2	1	... ¹⁾	... ¹⁾	... ¹⁾
деятельность в области информации и связи	3	1	... ¹⁾	... ¹⁾	... ¹⁾
деятельность финансовая и страховая	1	-	-	-	-
деятельность по операциям с недвижимым имуществом	11	10	111	23 894	17 890
деятельность профессиональная, научная и техническая	12	10	40	7 383	15 305
деятельность административная и сопутствующие дополнительные услуги	5	4	27	5 202	16 235
образование	1	1	... ¹⁾	... ¹⁾	... ¹⁾
деятельность в области здравоохранения и социальных услуг	1	1	... ¹⁾	... ¹⁾	... ¹⁾
деятельность в области культуры, спорта, организации досуга и развлечений	1	-	-	-	-
предоставление прочих видов услуг	4	4	9	1 088	10 542



ЭКОНОМИЧЕСКОЙ ДЕЯТЕЛЬНОСТИ

Выручка от реализации товаров (работ, услуг) (без НДС и акцизов), тыс. рублей		Основные фонды на конец 2020 г. по полной учетной стоимости, тыс. рублей	Инвестиции в основной капитал, всего, тыс. рублей	
всего	в расчете на 1 предприятие			
2 111 181	15 755	2 374 827	514 965	Всего
853 764	40 655	2 205 883	455 638	в том числе по видам деятельности:
102 227	6 815	9 339	-	сельское, лесное хозяйство, охота, рыболовство и рыбоводство
-	-	-	-	промышленность
90 718	7 560	9 339	-	в том числе:
... ¹⁾	... ¹⁾	... ¹⁾	-	добыча полезных ископаемых
-	-	-	-	обрабатывающие производства
-	-	-	-	в том числе:
-	-	-	-	производство пищевых продуктов
-	-	-	-	производство напитков
-	-	-	-	производство табачных изделий
-	-	-	-	производство текстильных изделий
-	-	-	-	производство одежды
-	-	-	-	производство кожи и изделий из кожи
... ¹⁾	... ¹⁾	... ¹⁾	-	обработка древесины и производство изделий из дерева и пробки, кроме мебели, производство изделий из соломки и материалов для плетения
-	-	-	-	производство бумаги и бумажных изделий
20 594	5 148	230	-	деятельность полиграфическая и копирование носителей информации
-	-	-	-	производство кокса и нефтепродуктов
-	-	-	-	производство химических веществ и химических продуктов
-	-	-	-	производство лекарственных средств и материалов, применяемых в медицинских целях
... ¹⁾	... ¹⁾	-	-	производство резиновых и пластмассовых изделий
-	-	-	-	производство прочей неметаллической минеральной продукции
-	-	-	-	производство металлургическое
-	-	-	-	производство готовых металлических изделий, кроме машин и оборудования
-	-	-	-	производство компьютеров, электронных и оптических изделий
-	-	-	-	производство электрического оборудования
-	-	-	-	производство машин и оборудования, не включенных в другие группировки
-	-	-	-	производство автотранспортных средств, прицепов и полуприцепов
-	-	-	-	производство прочих транспортных средств и оборудования
-	-	-	-	производство мебели
-	-	-	-	производство прочих готовых изделий
... ¹⁾	... ¹⁾	... ¹⁾	-	ремонт и монтаж машин и оборудования
... ¹⁾	... ¹⁾	-	-	обеспечение электрической энергией, газом и паром; кондиционирование воздуха
... ¹⁾	... ¹⁾	-	-	водоснабжение; водоотведение, организация сбора и утилизации отходов, деятельность по ликвидации загрязнений
425 570	30 398	67 955	58 819	строительство
506 609	13 332	27 233	-	торговля оптовая и розничная; ремонт автотранспортных средств и мотоциклов
8 126	1 625	-	-	в том числе:
55 776	3 718	180	-	торговля оптовая и розничная автотранспортными средствами и мотоциклами и их ремонт
442 707	24 595	27 053	-	торговля оптовая, кроме оптовой торговли автотранспортными средствами и мотоциклами
66 950	13 390	48 034	52	торговля розничная, кроме торговли автотранспортными средствами и мотоциклами
... ¹⁾	... ¹⁾	-	-	транспортировка и хранение
... ¹⁾	... ¹⁾	-	-	деятельность гостиниц и предприятий общественного питания
-	-	-	-	деятельность в области информации и связи
-	-	-	-	деятельность финансовая и страховая
98 419	8 947	13 848	456	деятельность по операциям с недвижимым имуществом
23 386	1 949	1 635	-	деятельность профессиональная, научная и техническая
19 591	3 918	-	-	деятельность административная и сопутствующие дополнительные услуги
... ¹⁾	... ¹⁾	-	-	образование
... ¹⁾	... ¹⁾	... ¹⁾	-	деятельность в области здравоохранения и социальных услуг
-	-	-	-	деятельность в области культуры, спорта, организации досуга и развлечений
5 096	1 274	-	-	предоставление прочих видов услуг





3.14. КАРГАТСКИЙ МУНИЦИПАЛЬНЫЙ РАЙОН



ОСНОВНЫЕ ЭКОНОМИЧЕСКИЕ ПОКАЗАТЕЛИ ДЕЯТЕЛЬНОСТИ СУБЪЕКТОВ МАЛОГО И СРЕДНЕГО ПРЕДПРИНИМАТЕЛЬСТВА

	Всего	в том числе по категориям:		
		средние предприятия	малые предприятия	
			всего	из них микропредприятия
Число юридических лиц, единиц	41	2	39	30
из них осуществлявшие деятельность в 2020 году	35	2	33	24
Число замещенных рабочих мест, человек	647	... ¹⁾	... ¹⁾	138
Фонд начисленной заработной платы всех работников, тыс. рублей	143 650	... ¹⁾	... ¹⁾	22 089
Оплата труда в расчете на одного работника, рублей	18 499	... ¹⁾	... ¹⁾	13 310
Выручка от реализации товаров (работ, услуг) (без НДС, акцизов и других аналогичных обязательных платежей), тыс. рублей:	1 058 924	... ¹⁾	... ¹⁾	384 778
стоимость работ, выполненных собственными силами, по капитальному и текущему ремонту зданий и сооружений, тыс. рублей	43 767	...	43 767	-
работы строительного характера, выполненные по договору субподряда другими юридическими и (или) физическими лицами, тыс. рублей	-	...	-	-
работы научно-технического характера, выполненные по договору субподряда другими юридическими и (или) физическими лицами, тыс. рублей	-	...	-	-
Количество организаций, оказывающих платные услуги населению, единиц	6	2	4	3
Основные фонды всего на конец 2020 года по полной учетной стоимости, тыс. рублей	1 295 229	... ¹⁾	... ¹⁾	89 590
из них:				
жилые здания и помещения	99 525	... ¹⁾	... ¹⁾	-
здания (кроме жилых)	94 059	... ¹⁾	... ¹⁾	2 170
сооружения	51 421	... ¹⁾	... ¹⁾	134
машины и оборудование	713 318	... ¹⁾	... ¹⁾	7 133
транспортные средства	194 473	... ¹⁾	... ¹⁾	80 083
Инвестиции в основной капитал (затраты на строительство и реконструкцию объектов, приобретение новых основных средств, а также основных средств поступивших по импорту), тыс. рублей	269 641	... ¹⁾	... ¹⁾	75 053
из них:				
жилые здания и помещения	3 025	... ¹⁾	... ¹⁾	-
здания (кроме жилых)	690	... ¹⁾	... ¹⁾	-
сооружения	4 663	-	4 663	-
машины и оборудование	113 944	... ¹⁾	... ¹⁾	460
транспортные средства	92 994	... ¹⁾	... ¹⁾	74 593
Из суммы инвестиций в основной капитал инвестиции в основной капитал за счет бюджетных средств, тыс. рублей	-	-	-	-
из них за счет средств федерального бюджета, тыс. рублей	-	-	-	-



ОСНОВНЫЕ ЭКОНОМИЧЕСКИЕ ПОКАЗАТЕЛИ ПО ВИДАМ

	Число юридических лиц, единиц		Число замещенных рабочих мест, человек	Фонд начисленной заработной платы всех работников, тыс. рублей	Оплата труда в расчете на 1 работника средней численности, рублей
	всего	из них осуществлявшие деятельность в 2020 г.			
Всего	41	35	647	143 650	18 499
в том числе по видам деятельности:					
сельское, лесное хозяйство, охота, рыболовство и рыбоводство	4	3	342	85 779	20 895
промышленность	7	6	53	8 582	13 493
в том числе:					
добыча полезных ископаемых	-	-	-	-	-
обрабатывающие производства	6	5	29	4 005	11 508
в том числе:					
производство пищевых продуктов	2	2	... ¹⁾	... ¹⁾	... ¹⁾
производство напитков	-	-	-	-	-
производство табачных изделий	-	-	-	-	-
производство текстильных изделий	-	-	-	-	-
производство одежды	1	1	... ¹⁾	... ¹⁾	... ¹⁾
производство кожи и изделий из кожи	-	-	-	-	-
обработка древесины и производство изделий из дерева и пробки, кроме мебели, производство изделий из соломки и материалов для плетения	1	1	... ¹⁾	... ¹⁾	... ¹⁾
производство бумаги и бумажных изделий	-	-	-	-	-
деятельность полиграфическая и копирование носителей информации	1	1	... ¹⁾	... ¹⁾	... ¹⁾
производство кокса и нефтепродуктов	-	-	-	-	-
производство химических веществ и химических продуктов	-	-	-	-	-
производство лекарственных средств и материалов, применяемых в медицинских целях	-	-	-	-	-
производство резиновых и пластмассовых изделий	-	-	-	-	-
производство прочей неметаллической минеральной продукции	-	-	-	-	-
производство металлургическое	-	-	-	-	-
производство готовых металлических изделий, кроме машин и оборудования	-	-	-	-	-
производство компьютеров, электронных и оптических изделий	-	-	-	-	-
производство электрического оборудования	-	-	-	-	-
производство машин и оборудования, не включенных в другие группировки	-	-	-	-	-
производство автотранспортных средств, прицепов и полуприцепов	-	-	-	-	-
производство прочих транспортных средств и оборудования	-	-	-	-	-
производство мебели	1	-	-	-	-
производство прочих готовых изделий	-	-	-	-	-
ремонт и монтаж машин и оборудования	-	-	-	-	-
обеспечение электрической энергией, газом и паром; кондиционирование воздуха	-	-	-	-	-
водоснабжение; водоотведение, организация сбора и утилизации отходов, деятельность по ликвидации загрязнений	1	1	... ¹⁾	... ¹⁾	... ¹⁾
строительство	1	1	... ¹⁾	... ¹⁾	... ¹⁾
торговля оптовая и розничная; ремонт автотранспортных средств и мотоциклов	16	14	120	23 014	16 008
в том числе:					
торговля оптовая и розничная автотранспортными средствами и мотоциклами и их ремонт	1	1	... ¹⁾	... ¹⁾	... ¹⁾
торговля оптовая, кроме оптовой торговли автотранспортными средствами и мотоциклами	4	4	7	1 023	11 836
торговля розничная, кроме торговли автотранспортными средствами и мотоциклами	11	9	106	20 779	16 398
транспортировка и хранение	1	1	... ¹⁾	... ¹⁾	... ¹⁾
деятельность гостиниц и предприятий общественного питания	1	1	... ¹⁾	... ¹⁾	... ¹⁾
деятельность в области информации и связи	-	-	-	-	-
деятельность финансовая и страховая	-	-	-	-	-
деятельность по операциям с недвижимым имуществом	6	5	21	3 632	14 549
деятельность профессиональная, научная и техническая	1	1	... ¹⁾	-	-
деятельность административная и сопутствующие дополнительные услуги	2	2	... ¹⁾	... ¹⁾	... ¹⁾
образование	-	-	-	-	-
деятельность в области здравоохранения и социальных услуг	1	1	... ¹⁾	... ¹⁾	... ¹⁾
деятельность в области культуры, спорта, организации досуга и развлечений	-	-	-	-	-
предоставление прочих видов услуг	1	-	-	-	-



ЭКОНОМИЧЕСКОЙ ДЕЯТЕЛЬНОСТИ

Выручка от реализации товаров (работ, услуг) (без НДС и акцизов), тыс. рублей		Основные фонды на конец 2020 г. по полной учетной стоимости, тыс. рублей	Инвестиции в основной капитал, всего, тыс. рублей	
всего	в расчете на 1 предприятие			
1 058 924	25 827	1 295 229	269 641	Всего
437 053	109 263	1 099 807	177 293	в том числе по видам деятельности:
33 077	4 725	5 862	460	сельское, лесное хозяйство, охота, рыболовство и рыбоводство
-	-	-	-	промышленность
21 499	3 583	5 702	460	в том числе:
... ¹⁾	... ¹⁾	... ¹⁾	-	добыча полезных ископаемых
-	-	-	-	обрабатывающие производства
... ¹⁾	... ¹⁾	... ¹⁾	-	в том числе:
-	-	-	-	производство пищевых продуктов
-	-	-	-	производство напитков
-	-	-	-	производство табачных изделий
... ¹⁾	... ¹⁾	... ¹⁾	-	производство текстильных изделий
-	-	-	-	производство одежды
... ¹⁾	... ¹⁾	... ¹⁾	-	производство кожи и изделий из кожи
-	-	-	-	обработка древесины и производство изделий из дерева и пробки, кроме мебели, производство изделий из соломки и материалов для плетения
... ¹⁾	... ¹⁾	... ¹⁾	... ¹⁾	производство бумаги и бумажных изделий
-	-	-	-	деятельность полиграфическая и копирование носителей информации
-	-	-	-	производство кокса и нефтепродуктов
-	-	-	-	производство химических веществ и химических продуктов
-	-	-	-	производство лекарственных средств и материалов, применяемых в медицинских целях
-	-	-	-	производство резиновых и пластмассовых изделий
-	-	-	-	производство прочей неметаллической минеральной продукции
-	-	-	-	производство металлургическое
-	-	-	-	производство готовых металлических изделий, кроме машин и оборудования
-	-	-	-	производство компьютеров, электронных и оптических изделий
-	-	-	-	производство электрического оборудования
-	-	-	-	производство машин и оборудования, не включенных в другие группировки
-	-	-	-	производство автотранспортных средств, прицепов и полуприцепов
-	-	-	-	производство прочих транспортных средств и оборудования
-	-	-	-	производство мебели
-	-	-	-	производство прочих готовых изделий
-	-	-	-	ремонт и монтаж машин и оборудования
-	-	-	-	обеспечение электрической энергией, газом и паром; кондиционирование воздуха
... ¹⁾	... ¹⁾	... ¹⁾	-	водоснабжение; водоотведение, организация сбора и утилизации отходов, деятельность по ликвидации загрязнений
... ¹⁾	... ¹⁾	... ¹⁾	... ¹⁾	строительство
441 669	27 604	88 597	74 593	торговля оптовая и розничная; ремонт автотранспортных средств и мотоциклов
... ¹⁾	... ¹⁾	-	-	в том числе:
94 285	23 571	74 593	74 593	торговля оптовая, кроме оптовой торговли автотранспортными средствами и мотоциклами
325 968	29 633	14 004	-	торговля розничная, кроме торговли автотранспортными средствами и мотоциклами
... ¹⁾	... ¹⁾	... ¹⁾	... ¹⁾	транспортировка и хранение
... ¹⁾	... ¹⁾	... ¹⁾	-	деятельность гостиниц и предприятий общественного питания
-	-	-	-	деятельность в области информации и связи
-	-	-	-	деятельность финансовая и страховая
12 840	2 140	8 117	-	деятельность по операциям с недвижимым имуществом
... ¹⁾	... ¹⁾	-	-	деятельность профессиональная, научная и техническая
... ¹⁾	... ¹⁾	-	-	деятельность административная и сопутствующие дополнительные услуги
-	-	-	-	образование
... ¹⁾	... ¹⁾	... ¹⁾	-	деятельность в области здравоохранения и социальных услуг
-	-	-	-	деятельность в области культуры, спорта, организации досуга и развлечений
-	-	-	-	предоставление прочих видов услуг





3.15. КОЛЫВАНСКИЙ МУНИЦИПАЛЬНЫЙ РАЙОН



ОСНОВНЫЕ ЭКОНОМИЧЕСКИЕ ПОКАЗАТЕЛИ ДЕЯТЕЛЬНОСТИ СУБЪЕКТОВ МАЛОГО И СРЕДНЕГО ПРЕДПРИНИМАТЕЛЬСТВА

	Всего	в том числе по категориям:		
		средние предприятия	малые предприятия	
			всего	из них микропредприятия
Число юридических лиц, единиц	219	5	214	192
из них осуществлявшие деятельность в 2020 году	158	5	153	132
Число замещенных рабочих мест, человек	1 575	452	1 124	545
Фонд начисленной заработной платы всех работников, тыс. рублей	475 436	143 510	331 926	132 539
Оплата труда в расчете на одного работника, рублей	25 151	26 476	24 618	20 262
Выручка от реализации товаров (работ, услуг) (без НДС, акцизов и других аналогичных обязательных платежей), тыс. рублей:	7 067 597	2 170 848	4 896 749	3 186 144
стоимость работ, выполненных собственными силами, по капитальному и текущему ремонту зданий и сооружений, тыс. рублей	80 353	...	80 353	78 068
работы строительного характера, выполненные по договору субподряда другими юридическими и (или) физическими лицами, тыс. рублей	189 425	...	189 425	177 074
работы научно-технического характера, выполненные по договору субподряда другими юридическими и (или) физическими лицами, тыс. рублей	-	...	-	-
Количество организаций, оказывающих платные услуги населению, единиц	24	-	24	20
Основные фонды всего на конец 2020 года по полной учетной стоимости, тыс. рублей	2 994 675	912 517	2 082 158	1 304 137
из них:				
жилые здания и помещения	39 707	33 444	6 263	4 351
здания (кроме жилых)	365 825	128 933	236 892	104 070
сооружения	606 492	72 641	533 851	523 065
машины и оборудование	1 475 758	482 881	992 877	560 216
транспортные средства	293 291	133 684	159 607	81 593
Инвестиции в основной капитал (затраты на строительство и реконструкцию объектов, приобретение новых основных средств, а также основных средств поступивших по импорту), тыс. рублей	1 230 128	152 352	1 077 776	1 022 855
из них:				
жилые здания и помещения	8 937	-	8 937	8 937
здания (кроме жилых)	71 081	2 133	68 948	68 225
сооружения	463 204	3 691	459 513	459 139
машины и оборудование	496 002	83 397	412 605	408 451
транспортные средства	99 119	26 429	72 690	61 372
Из суммы инвестиций в основной капитал инвестиции в основной капитал за счет бюджетных средств, тыс. рублей	12 176	-	12 176	12 176
из них за счет средств федерального бюджета, тыс. рублей	-	-	-	-



ОСНОВНЫЕ ЭКОНОМИЧЕСКИЕ ПОКАЗАТЕЛИ ПО ВИДАМ

	Число юридических лиц, единиц		Число замещенных рабочих мест, человек	Фонд начисленной заработной платы всех работников, тыс. рублей	Оплата труда в расчете на 1 работника средней численности, рублей
	всего	из них осуществляющие деятельность в 2020 г.			
Всего	219	158	1 575	475 436	25 151
в том числе по видам деятельности:					
сельское, лесное хозяйство, охота, рыболовство и рыбоводство	23	18	531	205 311	32 233
промышленность	48	39	571	164 695	24 036
в том числе:					
добыча полезных ископаемых	4	4	132	58 278	36 847
обрабатывающие производства	41	32	429	104 454	20 281
в том числе:					
производство пищевых продуктов	15	13	190	38 733	16 988
производство напитков	2	2	... ¹⁾	... ¹⁾	... ¹⁾
производство табачных изделий	-	-	-	-	-
производство текстильных изделий	2	1	... ¹⁾	... ¹⁾	... ¹⁾
производство одежды	-	-	-	-	-
производство кожи и изделий из кожи	1	1	... ¹⁾	... ¹⁾	... ¹⁾
обработка древесины и производство изделий из дерева и пробки, кроме мебели, производство изделий из соломки и материалов для плетения	4	3	5	645	11 937
производство бумаги и бумажных изделий	-	-	-	-	-
деятельность полиграфическая и копирование носителей информации	1	1	... ¹⁾	... ¹⁾	... ¹⁾
производство кокса и нефтепродуктов	-	-	-	-	-
производство химических веществ и химических продуктов	2	1	... ¹⁾	... ¹⁾	... ¹⁾
производство лекарственных средств и материалов, применяемых в медицинских целях	-	-	-	-	-
производство резиновых и пластмассовых изделий	3	2	... ¹⁾	... ¹⁾	... ¹⁾
производство прочей неметаллической минеральной продукции	2	2	... ¹⁾	... ¹⁾	... ¹⁾
производство металлургическое	-	-	-	-	-
производство готовых металлических изделий, кроме машин и оборудования	3	2	... ¹⁾	... ¹⁾	... ¹⁾
производство компьютеров, электронных и оптических изделий	-	-	-	-	-
производство электрического оборудования	-	-	-	-	-
производство машин и оборудования, не включенных в другие группировки	-	-	-	-	-
производство автотранспортных средств, прицепов и полуприцепов	-	-	-	-	-
производство прочих транспортных средств и оборудования	-	-	-	-	-
производство мебели	6	4	78	31 387	33 491
производство прочих готовых изделий	-	-	-	-	-
ремонт и монтаж машин и оборудования	-	-	-	-	-
обеспечение электрической энергией, газом и паром; кондиционирование воздуха	-	-	-	-	-
водоснабжение; водоотведение, организация сбора и утилизации отходов, деятельность по ликвидации загрязнений	3	3	10	1 963	16 360
строительство	28	17	92	25 889	23 450
торговля оптовая и розничная; ремонт автотранспортных средств и мотоциклов	65	43	237	53 773	18 876
в том числе:					
торговля оптовая и розничная автотранспортными средствами и мотоциклами и их ремонт	2	-	-	-	-
торговля оптовая, кроме оптовой торговли автотранспортными средствами и мотоциклами	34	22	152	40 425	22 236
торговля розничная, кроме торговли автотранспортными средствами и мотоциклами	29	21	86	13 348	12 949
транспортировка и хранение	9	7	9	1 582	14 979
деятельность гостиниц и предприятий общественного питания	3	2	... ¹⁾	... ¹⁾	... ¹⁾
деятельность в области информации и связи	2	1	... ¹⁾	... ¹⁾	... ¹⁾
деятельность финансовая и страховая	-	-	-	-	-
деятельность по операциям с недвижимым имуществом	20	16	63	14 683	19 484
деятельность профессиональная, научная и техническая	10	6	12	1 391	9 658
деятельность административная и сопутствующие дополнительные услуги	4	3	6	884	12 278
образование	1	1	... ¹⁾	... ¹⁾	... ¹⁾
деятельность в области здравоохранения и социальных услуг	4	4	19	3 141	13 776
деятельность в области культуры, спорта, организации досуга и развлечений	-	-	-	-	-
предоставление прочих видов услуг	2	1	... ¹⁾	... ¹⁾	... ¹⁾



ЭКОНОМИЧЕСКОЙ ДЕЯТЕЛЬНОСТИ

Выручка от реализации товаров (работ, услуг) (без НДС и акцизов), тыс. рублей		Основные фонды на конец 2020 г. по полной учетной стоимости, тыс. рублей	Инвестиции в основной капитал, всего, тыс. рублей	
всего	в расчете на 1 предприятие			
7 067 597	32 272	2 994 675	1 230 128	Всего
1 214 352	52 798	2 228 630	1 153 957	в том числе по видам деятельности:
1 632 403	34 008	560 240	54 611	сельское, лесное хозяйство, охота, рыболовство и рыбоводство
				промышленность
				в том числе:
348 091	87 023	405 428	35 330	добыча полезных ископаемых
1 259 140	30 711	154 812	19 281	обрабатывающие производства
				в том числе:
761 409	50 761	41 177	8 306	производство пищевых продуктов
... ¹⁾	... ¹⁾	... ¹⁾	-	производство напитков
-	-	-	-	производство табачных изделий
... ¹⁾	... ¹⁾	-	-	производство текстильных изделий
-	-	-	-	производство одежды
... ¹⁾	... ¹⁾	-	-	производство кожи и изделий из кожи
6 664	1 666	2 409	-	обработка древесины и производство изделий из дерева и пробки, кроме мебели, производство изделий из соломки и материалов для плетения
-	-	-	-	производство бумаги и бумажных изделий
... ¹⁾	... ¹⁾	-	-	деятельность полиграфическая и копирование носителей информации
-	-	-	-	производство кокса и нефтепродуктов
... ¹⁾	... ¹⁾	... ¹⁾	... ¹⁾	производство химических веществ и химических продуктов
-	-	-	-	производство лекарственных средств и материалов, применяемых в медицинских целях
... ¹⁾	... ¹⁾	... ¹⁾	-	производство резиновых и пластмассовых изделий
... ¹⁾	... ¹⁾	... ¹⁾	... ¹⁾	производство прочей неметаллической минеральной продукции
-	-	-	-	производство металлургическое
... ¹⁾	... ¹⁾	... ¹⁾	... ¹⁾	производство готовых металлических изделий, кроме машин и оборудования
-	-	-	-	производство компьютеров, электронных и оптических изделий
-	-	-	-	производство электрического оборудования
-	-	-	-	производство машин и оборудования, не включенных в другие группировки
-	-	-	-	производство автотранспортных средств, прицепов и полуприцепов
-	-	-	-	производство прочих транспортных средств и оборудования
122 546	20 424	40 776	1 698	производство мебели
-	-	-	-	производство прочих готовых изделий
-	-	-	-	ремонт и монтаж машин и оборудования
-	-	-	-	обеспечение электрической энергией, газом и паром; кондиционирование воздуха
25 171	8 390	-	-	водоснабжение; водоотведение, организация сбора и утилизации отходов, деятельность по ликвидации загрязнений
508 882	18 174	27 670	7 123	строительство
3 524 111	54 217	58 140	14 370	торговля оптовая и розничная; ремонт автотранспортных средств и мотоциклов
				в том числе:
-	-	-	-	торговля оптовая и розничная автотранспортными средствами и мотоциклами и их ремонт
3 254 027	95 707	53 645	14 370	торговля оптовая, кроме оптовой торговли автотранспортными средствами и мотоциклами
270 084	9 313	4 495	-	торговля розничная, кроме торговли автотранспортными средствами и мотоциклами
56 790	6 310	222	-	транспортировка и хранение
... ¹⁾	... ¹⁾	-	-	деятельность гостиниц и предприятий общественного питания
... ¹⁾	... ¹⁾	-	-	деятельность в области информации и связи
-	-	-	-	деятельность финансовая и страховая
56 829	2 841	117 418	67	деятельность по операциям с недвижимым имуществом
2 707	271	50	-	деятельность профессиональная, научная и техническая
6 846	1 711	-	-	деятельность административная и сопутствующие дополнительные услуги
... ¹⁾	... ¹⁾	... ¹⁾	-	образование
11 316	2 829	205	-	деятельность в области здравоохранения и социальных услуг
-	-	-	-	деятельность в области культуры, спорта, организации досуга и развлечений
... ¹⁾	... ¹⁾	-	-	предоставление прочих видов услуг





3.16. КОЧЕНЕВСКИЙ МУНИЦИПАЛЬНЫЙ РАЙОН



ОСНОВНЫЕ ЭКОНОМИЧЕСКИЕ ПОКАЗАТЕЛИ ДЕЯТЕЛЬНОСТИ СУБЪЕКТОВ МАЛОГО И СРЕДНЕГО ПРЕДПРИНИМАТЕЛЬСТВА

	Всего	в том числе по категориям:		
		средние предприятия	малые предприятия	
			всего	из них микропредприятия
Число юридических лиц, единиц	209	2	207	185
из них осуществлявшие деятельность в 2020 году	158	2	156	136
Число замещенных рабочих мест, человек	1 584	... ¹⁾	... ¹⁾	623
Фонд начисленной заработной платы всех работников, тыс. рублей	399 017	... ¹⁾	... ¹⁾	138 707
Оплата труда в расчете на одного работника, рублей	20 997	... ¹⁾	... ¹⁾	18 542
Выручка от реализации товаров (работ, услуг) (без НДС, акцизов и других аналогичных обязательных платежей), тыс. рублей:	5 826 131	... ¹⁾	... ¹⁾	2 911 490
стоимость работ, выполненных собственными силами, по капитальному и текущему ремонту зданий и сооружений, тыс. рублей	15 841	...	15 841	15 841
работы строительного характера, выполненные по договору субподряда другими юридическими и (или) физическими лицами, тыс. рублей	96 031	...	96 031	96 031
работы научно-технического характера, выполненные по договору субподряда другими юридическими и (или) физическими лицами, тыс. рублей	-	...	-	-
Количество организаций, оказывающих платные услуги населению, единиц	20	-	20	18
Основные фонды всего на конец 2020 года по полной учетной стоимости, тыс. рублей	2 300 626	... ¹⁾	... ¹⁾	817 615
из них:				
жилые здания и помещения	34 210	-	34 210	34 210
здания (кроме жилых)	285 684	... ¹⁾	... ¹⁾	135 156
сооружения	179 898	... ¹⁾	... ¹⁾	21 526
машины и оборудование	869 150	... ¹⁾	... ¹⁾	326 008
транспортные средства	552 186	... ¹⁾	... ¹⁾	138 695
Инвестиции в основной капитал (затраты на строительство и реконструкцию объектов, приобретение новых основных средств, а также основных средств поступивших по импорту), тыс. рублей	713 499	... ¹⁾	... ¹⁾	296 267
из них:				
жилые здания и помещения	-	-	-	-
здания (кроме жилых)	191 778	... ¹⁾	... ¹⁾	65 935
сооружения	27 183	... ¹⁾	... ¹⁾	15 372
машины и оборудование	267 832	... ¹⁾	... ¹⁾	167 914
транспортные средства	136 485	... ¹⁾	... ¹⁾	41 853
Из суммы инвестиций в основной капитал инвестиции в основной капитал за счет бюджетных средств, тыс. рублей	3 662	-	3 662	-
из них за счет средств федерального бюджета, тыс. рублей	-	-	-	-



ОСНОВНЫЕ ЭКОНОМИЧЕСКИЕ ПОКАЗАТЕЛИ ПО ВИДАМ

	Число юридических лиц, единиц		Число замещенных рабочих мест, человек	Фонд начисленной заработной платы всех работников, тыс. рублей	Оплата труда в расчете на 1 работника средней численности, рублей
	всего	из них осуществляющие деятельность в 2020 г.			
Всего	209	158	1 584	399 017	20 997
в том числе по видам деятельности:					
сельское, лесное хозяйство, охота, рыболовство и рыбоводство	33	24	419	108 607	21 611
промышленность	28	21	365	107 590	24 557
в том числе:					
добыча полезных ископаемых	1	1	... ¹⁾	... ¹⁾	... ¹⁾
обрабатывающие производства	24	17	356	105 862	24 774
в том числе:					
производство пищевых продуктов	12	9	136	30 904	18 909
производство напитков	-	-	-	-	-
производство табачных изделий	-	-	-	-	-
производство текстильных изделий	-	-	-	-	-
производство одежды	-	-	-	-	-
производство кожи и изделий из кожи	-	-	-	-	-
обработка древесины и производство изделий из дерева и пробки, кроме мебели, производство изделий из соломки и материалов для плетения	2	2	... ¹⁾	... ¹⁾	... ¹⁾
производство бумаги и бумажных изделий	-	-	-	-	-
деятельность полиграфическая и копирование носителей информации	-	-	-	-	-
производство кокса и нефтепродуктов	1	1	... ¹⁾	... ¹⁾	... ¹⁾
производство химических веществ и химических продуктов	-	-	-	-	-
производство лекарственных средств и материалов, применяемых в медицинских целях	-	-	-	-	-
производство резиновых и пластмассовых изделий	2	1	... ¹⁾	... ¹⁾	... ¹⁾
производство прочей неметаллической минеральной продукции	-	-	-	-	-
производство металлургическое	1	1	... ¹⁾	... ¹⁾	... ¹⁾
производство готовых металлических изделий, кроме машин и оборудования	3	1	... ¹⁾	... ¹⁾	... ¹⁾
производство компьютеров, электронных и оптических изделий	-	-	-	-	-
производство электрического оборудования	1	1	... ¹⁾	... ¹⁾	... ¹⁾
производство машин и оборудования, не включенных в другие группировки	-	-	-	-	-
производство автотранспортных средств, прицепов и полуприцепов	-	-	-	-	-
производство прочих транспортных средств и оборудования	-	-	-	-	-
производство мебели	-	-	-	-	-
производство прочих готовых изделий	1	-	-	-	-
ремонт и монтаж машин и оборудования	1	1	-	-	-
обеспечение электрической энергией, газом и паром; кондиционирование воздуха	-	-	-	-	-
водоснабжение; водоотведение, организация сбора и утилизации отходов, деятельность по ликвидации загрязнений	3	3	7	1 337	15 913
строительство	24	18	157	44 548	23 706
торговля оптовая и розничная; ремонт автотранспортных средств и мотоциклов	52	37	386	71 759	15 508
в том числе:					
торговля оптовая и розничная автотранспортными средствами и мотоциклами и их ремонт	3	3	2	127	6 615
торговля оптовая, кроме оптовой торговли автотранспортными средствами и мотоциклами	17	11	18	3 313	15 426
торговля розничная, кроме торговли автотранспортными средствами и мотоциклами	32	23	366	68 318	15 551
транспортировка и хранение	14	12	59	24 246	34 245
деятельность гостиниц и предприятий общественного питания	6	6	83	15 568	15 630
деятельность в области информации и связи	4	4	5	611	10 180
деятельность финансовая и страховая	1	-	-	-	-
деятельность по операциям с недвижимым имуществом	20	17	54	15 381	23 958
деятельность профессиональная, научная и техническая	10	8	21	4 482	18 217
деятельность административная и сопутствующие дополнительные услуги	8	4	20	3 754	15 643
образование	1	1	... ¹⁾	... ¹⁾	... ¹⁾
деятельность в области здравоохранения и социальных услуг	1	1	... ¹⁾	... ¹⁾	... ¹⁾
деятельность в области культуры, спорта, организации досуга и развлечений	-	-	-	-	-
предоставление прочих видов услуг	7	5	8	1 384	15 378



ЭКОНОМИЧЕСКОЙ ДЕЯТЕЛЬНОСТИ

Выручка от реализации товаров (работ, услуг) (без НДС и акцизов), тыс. рублей		Основные фонды на конец 2020 г. по полной учетной стоимости, тыс. рублей	Инвестиции в основной капитал, всего, тыс. рублей	
всего	в расчете на 1 предприятие			
5 826 131	27 876	2 300 626	713 499	Всего
1 911 146	57 914	1 620 492	565 840	в том числе по видам деятельности:
1 159 621	41 415	69 454	42 522	сельское, лесное хозяйство, охота, рыболовство и рыбоводство
...	-	промышленность
1 111 316	46 305	57 205	42 522	в том числе:
413 558	34 463	14 863	3 903	добыча полезных ископаемых
-	-	-	-	обрабатывающие производства
-	-	-	-	в том числе:
-	-	-	-	производство пищевых продуктов
-	-	-	-	производство напитков
-	-	-	-	производство табачных изделий
-	-	-	-	производство текстильных изделий
-	-	-	-	производство одежды
-	-	-	-	производство кожи и изделий из кожи
...	-	обработка древесины и производство изделий из дерева и пробки, кроме мебели, производство изделий из соломки и материалов для плетения
-	-	-	-	производство бумаги и бумажных изделий
-	-	-	-	деятельность полиграфическая и копирование носителей информации
-	...	-	-	производство кокса и нефтепродуктов
-	-	-	-	производство химических веществ и химических продуктов
-	-	-	-	производство лекарственных средств и материалов, применяемых в медицинских целях
...	производство резиновых и пластмассовых изделий
-	-	-	-	производство прочей неметаллической минеральной продукции
...	производство металлургическое
...	...	-	-	производство готовых металлических изделий, кроме машин и оборудования
-	-	-	-	производство компьютеров, электронных и оптических изделий
...	...	-	-	производство электрического оборудования
-	-	-	-	производство машин и оборудования, не включенных в другие группировки
-	-	-	-	производство автотранспортных средств, прицепов и полуприцепов
-	-	-	-	производство прочих транспортных средств и оборудования
-	-	-	-	производство мебели
-	-	-	-	производство прочих готовых изделий
...	...	-	-	ремонт и монтаж машин и оборудования
-	-	-	-	обеспечение электрической энергией, газом и паром; кондиционирование воздуха
11 818	3 939	5 838	-	водоснабжение; водоотведение, организация сбора и утилизации отходов, деятельность по ликвидации загрязнений
371 817	15 492	136 203	274	строительство
1 879 267	36 140	56 983	603	торговля оптовая и розничная; ремонт автотранспортных средств и мотоциклов
6 129	2 043	-	-	в том числе:
913 245	53 720	5 258	-	торговля оптовая и розничная автотранспортными средствами и мотоциклами и их ремонт
959 893	29 997	51 725	603	торговля оптовая, кроме оптовой торговли автотранспортными средствами и мотоциклами
177 398	12 671	93 696	23 508	торговля розничная, кроме торговли автотранспортными средствами и мотоциклами
130 367	21 728	34 251	8 726	транспортировка и хранение
899	225	-	-	деятельность гостиниц и предприятий общественного питания
-	-	-	-	деятельность в области информации и связи
135 247	6 762	282 060	31 517	деятельность финансовая и страховая
25 401	2 540	3 745	210	деятельность по операциям с недвижимым имуществом
12 978	1 622	503	40 299	деятельность профессиональная, научная и техническая
...	...	-	-	деятельность административная и сопутствующие дополнительные услуги
...	-	образование
-	-	-	-	деятельность в области здравоохранения и социальных услуг
-	-	-	-	деятельность в области культуры, спорта, организации досуга и развлечений
14 020	2 003	647	-	предоставление прочих видов услуг





3.17. КОЧКОВСКИЙ МУНИЦИПАЛЬНЫЙ РАЙОН



ОСНОВНЫЕ ЭКОНОМИЧЕСКИЕ ПОКАЗАТЕЛИ ДЕЯТЕЛЬНОСТИ СУБЪЕКТОВ МАЛОГО И СРЕДНЕГО ПРЕДПРИНИМАТЕЛЬСТВА

	Всего	в том числе по категориям:		
		средние предприятия	малые предприятия	
			всего	из них микропредприятия
Число юридических лиц, единиц	43	-	43	33
из них осуществлявшие деятельность в 2020 году	33	-	33	23
Число замещенных рабочих мест, человек	392	-	392	57
Фонд начисленной заработной платы всех работников, тыс. рублей	88 635	-	88 635	8 107
Оплата труда в расчете на одного работника, рублей	18 866	-	18 866	11 832
Выручка от реализации товаров (работ, услуг) (без НДС, акцизов и других аналогичных обязательных платежей), тыс. рублей:	1 099 590	-	1 099 590	416 714
стоимость работ, выполненных собственными силами, по капитальному и текущему ремонту зданий и сооружений, тыс. рублей	5 785	...	5 785	5 785
работы строительного характера, выполненные по договору субподряда другими юридическими и (или) физическими лицами, тыс. рублей	35 450	...	35 450	35 450
работы научно-технического характера, выполненные по договору субподряда другими юридическими и (или) физическими лицами, тыс. рублей	-	...	-	-
Количество организаций, оказывающих платные услуги населению, единиц	3	-	3	1
Основные фонды всего на конец 2020 года по полной учетной стоимости, тыс. рублей	522 404	-	522 404	209 387
из них:				
жилые здания и помещения	4 383	-	4 383	-
здания (кроме жилых)	40 689	-	40 689	6 009
сооружения	25 639	-	25 639	120
машины и оборудование	234 155	-	234 155	51 159
транспортные средства	96 012	-	96 012	34 191
Инвестиции в основной капитал (затраты на строительство и реконструкцию объектов, приобретение новых основных средств, а также основных средств поступивших по импорту), тыс. рублей	83 967	-	83 967	12 925
из них:				
жилые здания и помещения	-	-	-	-
здания (кроме жилых)	-	-	-	-
сооружения	-	-	-	-
машины и оборудование	56 406	-	56 406	2 942
транспортные средства	26 797	-	26 797	9 763
Из суммы инвестиций в основной капитал инвестиции в основной капитал за счет бюджетных средств, тыс. рублей	2 434	-	2 434	-
из них за счет средств федерального бюджета, тыс. рублей	-	-	-	-



ОСНОВНЫЕ ЭКОНОМИЧЕСКИЕ ПОКАЗАТЕЛИ ПО ВИДАМ

	Число юридических лиц, единиц		Число замещенных рабочих мест, человек	Фонд начисленной заработной платы всех работников, тыс. рублей	Оплата труда в расчете на 1 работника средней численности, рублей
	всего	из них осуществляющие деятельность в 2020 г.			
Всего	43	33	392	88 635	18 866
в том числе по видам деятельности:					
сельское, лесное хозяйство, охота, рыболовство и рыбоводство	18	15	179	43 696	20 297
промышленность	3	3	5	512	9 270
в том числе:					
добыча полезных ископаемых	-	-	-	-	-
обрабатывающие производства	1	1	... ¹⁾	... ¹⁾	... ¹⁾
в том числе:					
производство пищевых продуктов	-	-	-	-	-
производство напитков	-	-	-	-	-
производство табачных изделий	-	-	-	-	-
производство текстильных изделий	-	-	-	-	-
производство одежды	-	-	-	-	-
производство кожи и изделий из кожи	-	-	-	-	-
обработка древесины и производство изделий из дерева и пробки, кроме мебели, производство изделий из соломки и материалов для плетения	-	-	-	-	-
производство бумаги и бумажных изделий	-	-	-	-	-
деятельность полиграфическая и копирование носителей информации	-	-	-	-	-
производство кокса и нефтепродуктов	-	-	-	-	-
производство химических веществ и химических продуктов	-	-	-	-	-
производство лекарственных средств и материалов, применяемых в медицинских целях	-	-	-	-	-
производство резиновых и пластмассовых изделий	-	-	-	-	-
производство прочей неметаллической минеральной продукции	-	-	-	-	-
производство металлургическое	-	-	-	-	-
производство готовых металлических изделий, кроме машин и оборудования	-	-	-	-	-
производство компьютеров, электронных и оптических изделий	-	-	-	-	-
производство электрического оборудования	-	-	-	-	-
производство машин и оборудования, не включенных в другие группировки	-	-	-	-	-
производство автотранспортных средств, прицепов и полуприцепов	-	-	-	-	-
производство прочих транспортных средств и оборудования	-	-	-	-	-
производство мебели	-	-	-	-	-
производство прочих готовых изделий	-	-	-	-	-
ремонт и монтаж машин и оборудования	1	1	... ¹⁾	... ¹⁾	... ¹⁾
обеспечение электрической энергией, газом и паром; кондиционирование воздуха	2	2	... ¹⁾	... ¹⁾	... ¹⁾
водоснабжение; водоотведение, организация сбора и утилизации отходов, деятельность по ликвидации загрязнений	-	-	-	-	-
строительство	4	4	6	286	3 906
торговля оптовая и розничная; ремонт автотранспортных средств и мотоциклов	15	8	157	33 267	17 646
в том числе:					
торговля оптовая и розничная автотранспортными средствами и мотоциклами и их ремонт	2	1	... ¹⁾	... ¹⁾	... ¹⁾
торговля оптовая, кроме оптовой торговли автотранспортными средствами и мотоциклами	5	2	... ¹⁾	... ¹⁾	... ¹⁾
торговля розничная, кроме торговли автотранспортными средствами и мотоциклами	8	5	131	29 235	18 569
транспортировка и хранение	1	1	... ¹⁾	... ¹⁾	... ¹⁾
деятельность гостиниц и предприятий общественного питания	-	-	-	-	-
деятельность в области информации и связи	-	-	-	-	-
деятельность финансовая и страховая	-	-	-	-	-
деятельность по операциям с недвижимым имуществом	1	1	-	-	-
деятельность профессиональная, научная и техническая	-	-	-	-	-
деятельность административная и сопутствующие дополнительные услуги	1	1	... ¹⁾	... ¹⁾	... ¹⁾
образование	-	-	-	-	-
деятельность в области здравоохранения и социальных услуг	-	-	-	-	-
деятельность в области культуры, спорта, организации досуга и развлечений	-	-	-	-	-
предоставление прочих видов услуг	-	-	-	-	-



ЭКОНОМИЧЕСКОЙ ДЕЯТЕЛЬНОСТИ

Выручка от реализации товаров (работ, услуг) (без НДС и акцизов), тыс. рублей		Основные фонды на конец 2020 г. по полной учетной стоимости, тыс. рублей	Инвестиции в основной капитал, всего, тыс. рублей	
всего	в расчете на 1 предприятие			
1 099 590	25 572	522 404	83 967	Всего
699 425	38 857	442 141	82 993	в том числе по видам деятельности:
5 369	1 790	-	-	сельское, лесное хозяйство, охота, рыболовство и рыбоводство
-	-	-	-	промышленность
... ¹⁾	... ¹⁾	-	-	в том числе:
-	-	-	-	добыча полезных ископаемых
-	-	-	-	обрабатывающие производства
-	-	-	-	в том числе:
-	-	-	-	производство пищевых продуктов
-	-	-	-	производство напитков
-	-	-	-	производство табачных изделий
-	-	-	-	производство текстильных изделий
-	-	-	-	производство одежды
-	-	-	-	производство кожи и изделий из кожи
-	-	-	-	обработка древесины и производство изделий из дерева и пробки, кроме мебели, производство изделий из соломки и материалов для плетения
-	-	-	-	производство бумаги и бумажных изделий
-	-	-	-	деятельность полиграфическая и копирование носителей информации
-	-	-	-	производство кокса и нефтепродуктов
-	-	-	-	производство химических веществ и химических продуктов
-	-	-	-	производство лекарственных средств и материалов, применяемых в медицинских целях
-	-	-	-	производство резиновых и пластмассовых изделий
-	-	-	-	производство прочей неметаллической минеральной продукции
-	-	-	-	производство металлургическое
-	-	-	-	производство готовых металлических изделий, кроме машин и оборудования
-	-	-	-	производство компьютеров, электронных и оптических изделий
-	-	-	-	производство электрического оборудования
-	-	-	-	производство машин и оборудования, не включенных в другие группировки
-	-	-	-	производство автотранспортных средств, прицепов и полуприцепов
-	-	-	-	производство прочих транспортных средств и оборудования
-	-	-	-	производство мебели
-	-	-	-	производство прочих готовых изделий
... ¹⁾	... ¹⁾	-	-	ремонт и монтаж машин и оборудования
... ¹⁾	... ¹⁾	-	-	обеспечение электрической энергией, газом и паром; кондиционирование воздуха
-	-	-	-	водоснабжение; водоотведение, организация сбора и утилизации отходов, деятельность по ликвидации загрязнений
42 184	10 546	-	-	строительство
319 072	21 271	71 667	974	торговля оптовая и розничная; ремонт автотранспортных средств и мотоциклов
... ¹⁾	... ¹⁾	... ¹⁾	-	в том числе:
... ¹⁾	... ¹⁾	... ¹⁾	-	торговля оптовая и розничная автотранспортными средствами и мотоциклами и их ремонт
... ¹⁾	... ¹⁾	... ¹⁾	-	торговля оптовая, кроме оптовой торговли автотранспортными средствами и мотоциклами
246 024	30 753	30 186	974	торговля розничная, кроме торговли автотранспортными средствами и мотоциклами
... ¹⁾	... ¹⁾	... ¹⁾	-	транспортировка и хранение
-	-	-	-	деятельность гостиниц и предприятий общественного питания
-	-	-	-	деятельность в области информации и связи
-	-	-	-	деятельность финансовая и страховая
... ¹⁾	... ¹⁾	-	-	деятельность по операциям с недвижимым имуществом
-	-	-	-	деятельность профессиональная, научная и техническая
... ¹⁾	... ¹⁾	-	-	деятельность административная и сопутствующие дополнительные услуги
-	-	-	-	образование
-	-	-	-	деятельность в области здравоохранения и социальных услуг
-	-	-	-	деятельность в области культуры, спорта, организации досуга и развлечений
-	-	-	-	предоставление прочих видов услуг





3.18. КРАСНОЗЕРСКИЙ МУНИЦИПАЛЬНЫЙ РАЙОН



ОСНОВНЫЕ ЭКОНОМИЧЕСКИЕ ПОКАЗАТЕЛИ ДЕЯТЕЛЬНОСТИ СУБЪЕКТОВ МАЛОГО И СРЕДНЕГО ПРЕДПРИНИМАТЕЛЬСТВА

	Всего	в том числе по категориям:		
		средние предприятия	малые предприятия	
			всего	из них микропредприятия
Число юридических лиц, единиц	111	5	106	83
из них осуществлявшие деятельность в 2020 году	90	5	85	62
Число замещенных рабочих мест, человек	1 956	668	1 287	286
Фонд начисленной заработной платы всех работников, тыс. рублей	575 665	244 539	331 126	57 497
Оплата труда в расчете на одного работника, рублей	24 529	30 493	21 434	16 736
Выручка от реализации товаров (работ, услуг) (без НДС, акцизов и других аналогичных обязательных платежей), тыс. рублей:	4 892 629	1 309 444	3 583 185	1 293 841
стоимость работ, выполненных собственными силами, по капитальному и текущему ремонту зданий и сооружений, тыс. рублей	21 934	...	21 934	20 647
работы строительного характера, выполненные по договору субподряда другими юридическими и (или) физическими лицами, тыс. рублей	5 764	...	5 764	5 764
работы научно-технического характера, выполненные по договору субподряда другими юридическими и (или) физическими лицами, тыс. рублей	-	...	-	-
Количество организаций, оказывающих платные услуги населению, единиц	14	3	11	7
Основные фонды всего на конец 2020 года по полной учетной стоимости, тыс. рублей	4 411 037	1 507 289	2 903 748	663 105
из них:				
жилые здания и помещения	75 906	25 502	50 404	1 790
здания (кроме жилых)	789 706	313 014	476 692	99 308
сооружения	114 823	41 303	73 520	4 097
машины и оборудование	2 283 661	917 981	1 365 680	412 988
транспортные средства	964 595	98 461	866 134	139 444
Инвестиции в основной капитал (затраты на строительство и реконструкцию объектов, приобретение новых основных средств, а также основных средств поступивших по импорту), тыс. рублей	789 520	334 296	455 224	146 451
из них:				
жилые здания и помещения	84 844	-	84 844	84 844
здания (кроме жилых)	69 586	53 900	15 686	964
сооружения	11 097	9 824	1 273	-
машины и оборудование	449 352	222 368	226 984	43 908
транспортные средства	129 301	9 772	119 529	16 386
Из суммы инвестиций в основной капитал инвестиции в основной капитал за счет бюджетных средств, тыс. рублей	2 203	-	2 203	-
из них за счет средств федерального бюджета, тыс. рублей	-	-	-	-



ОСНОВНЫЕ ЭКОНОМИЧЕСКИЕ ПОКАЗАТЕЛИ ПО ВИДАМ

	Число юридических лиц, единиц		Число замещенных рабочих мест, человек	Фонд начисленной заработной платы всех работников, тыс. рублей	Оплата труда в расчете на 1 работника средней численности, рублей
	всего	из них осуществляющие деятельность в 2020 г.			
Всего	111	90	1 956	575 665	24 529
в том числе по видам деятельности:					
сельское, лесное хозяйство, охота, рыболовство и рыбоводство	36	31	846	278 527	27 436
промышленность	12	9	280	66 634	19 831
в том числе:					
добыча полезных ископаемых	-	-	-	-	-
обрабатывающие производства	7	5	190	47 577	20 867
в том числе:					
производство пищевых продуктов	3	2	... ¹⁾	... ¹⁾	... ¹⁾
производство напитков	3	3	89	17 096	16 008
производство табачных изделий	-	-	-	-	-
производство текстильных изделий	-	-	-	-	-
производство одежды	-	-	-	-	-
производство кожи и изделий из кожи	-	-	-	-	-
обработка древесины и производство изделий из дерева и пробки, кроме мебели, производство изделий из соломки и материалов для плетения	-	-	-	-	-
производство бумаги и бумажных изделий	-	-	-	-	-
деятельность полиграфическая и копирование носителей информации	-	-	-	-	-
производство кокса и нефтепродуктов	-	-	-	-	-
производство химических веществ и химических продуктов	-	-	-	-	-
производство лекарственных средств и материалов, применяемых в медицинских целях	-	-	-	-	-
производство резиновых и пластмассовых изделий	-	-	-	-	-
производство прочей неметаллической минеральной продукции	-	-	-	-	-
производство металлургическое	-	-	-	-	-
производство готовых металлических изделий, кроме машин и оборудования	-	-	-	-	-
производство компьютеров, электронных и оптических изделий	-	-	-	-	-
производство электрического оборудования	-	-	-	-	-
производство машин и оборудования, не включенных в другие группировки	-	-	-	-	-
производство автотранспортных средств, прицепов и полуприцепов	-	-	-	-	-
производство прочих транспортных средств и оборудования	-	-	-	-	-
производство мебели	-	-	-	-	-
производство прочих готовых изделий	-	-	-	-	-
ремонт и монтаж машин и оборудования	1	-	-	-	-
обеспечение электрической энергией, газом и паром; кондиционирование воздуха	1	1	... ¹⁾	... ¹⁾	... ¹⁾
водоснабжение; водоотведение, организация сбора и утилизации отходов, деятельность по ликвидации загрязнений	4	3	60	12 939	17 971
строительство	8	8	118	19 997	14 122
торговля оптовая и розничная; ремонт автотранспортных средств и мотоциклов	23	18	270	68 189	21 030
в том числе:					
торговля оптовая и розничная автотранспортными средствами и мотоциклами и их ремонт	4	4	4	747	14 473
торговля оптовая, кроме оптовой торговли автотранспортными средствами и мотоциклами	6	3	22	11 573	43 837
торговля розничная, кроме торговли автотранспортными средствами и мотоциклами	13	11	244	55 869	19 089
транспортировка и хранение	6	5	171	65 398	31 870
деятельность гостиниц и предприятий общественного питания	2	2	... ¹⁾	... ¹⁾	... ¹⁾
деятельность в области информации и связи	1	1	... ¹⁾	... ¹⁾	... ¹⁾
деятельность финансовая и страховая	-	-	-	-	-
деятельность по операциям с недвижимым имуществом	6	3	11	1 563	12 170
деятельность профессиональная, научная и техническая	5	4	5	624	10 397
деятельность административная и сопутствующие дополнительные услуги	6	3	1	144	17 179
образование	1	1	... ¹⁾	... ¹⁾	... ¹⁾
деятельность в области здравоохранения и социальных услуг	3	3	194	65 379	28 055
деятельность в области культуры, спорта, организации досуга и развлечений	-	-	-	-	-
предоставление прочих видов услуг	2	2	... ¹⁾	... ¹⁾	... ¹⁾



ЭКОНОМИЧЕСКОЙ ДЕЯТЕЛЬНОСТИ

Выручка от реализации товаров (работ, услуг) (без НДС и акцизов), тыс. рублей		Основные фонды на конец 2020 г. по полной учетной стоимости, тыс. рублей	Инвестиции в основной капитал, всего, тыс. рублей	
всего	в расчете на 1 предприятие			
4 892 629	44 078	4 411 037	789 520	Всего
2 292 805	63 689	3 472 825	635 212	в том числе по видам деятельности:
351 029	29 252	51 169	1 954	сельское, лесное хозяйство, охота, рыболовство и рыбоводство
-	-	-	-	промышленность
199 937	28 562	34 393	1 855	в том числе:
... ¹⁾	... ¹⁾	... ¹⁾	... ¹⁾	добыча полезных ископаемых
78 700	26 233	12 145	374	обрабатывающие производства
-	-	-	-	в том числе:
-	-	-	-	производство пищевых продуктов
-	-	-	-	производство напитков
-	-	-	-	производство табачных изделий
-	-	-	-	производство текстильных изделий
-	-	-	-	производство одежды
-	-	-	-	производство кожи и изделий из кожи
-	-	-	-	обработка древесины и производство изделий из дерева и пробки, кроме мебели, производство изделий из соломки и материалов для плетения
-	-	-	-	производство бумаги и бумажных изделий
-	-	-	-	деятельность полиграфическая и копирование носителей информации
-	-	-	-	производство кокса и нефтепродуктов
-	-	-	-	производство химических веществ и химических продуктов
-	-	-	-	производство лекарственных средств и материалов, применяемых в медицинских целях
-	-	-	-	производство резиновых и пластмассовых изделий
-	-	-	-	производство прочей неметаллической минеральной продукции
-	-	-	-	производство металлургическое
-	-	-	-	производство готовых металлических изделий, кроме машин и оборудования
-	-	-	-	производство компьютеров, электронных и оптических изделий
-	-	-	-	производство электрического оборудования
-	-	-	-	производство машин и оборудования, не включенных в другие группировки
-	-	-	-	производство автотранспортных средств, прицепов и полуприцепов
-	-	-	-	производство прочих транспортных средств и оборудования
-	-	-	-	производство мебели
-	-	-	-	производство прочих готовых изделий
-	-	-	-	ремонт и монтаж машин и оборудования
... ¹⁾	... ¹⁾	... ¹⁾	-	обеспечение электрической энергией, газом и паром; кондиционирование воздуха
120 586	30 147	8 696	99	водоснабжение; водоотведение, организация сбора и утилизации отходов, деятельность по ликвидации загрязнений
496 687	62 086	344 952	98 234	строительство
1 331 062	57 872	96 148	1 435	торговля оптовая и розничная; ремонт автотранспортных средств и мотоциклов
15 247	3 812	7 137	-	в том числе:
312 459	52 077	5 370	-	торговля оптовая и розничная автотранспортными средствами и мотоциклами и их ремонт
1 003 356	77 181	83 641	1 435	торговля розничная, кроме торговли автотранспортными средствами и мотоциклами
142 117	23 686	140 846	4 334	транспортировка и хранение
... ¹⁾	... ¹⁾	... ¹⁾	... ¹⁾	деятельность гостиниц и предприятий общественного питания
... ¹⁾	... ¹⁾	-	-	деятельность в области информации и связи
-	-	-	-	деятельность финансовая и страховая
12 628	2 105	68 952	-	деятельность по операциям с недвижимым имуществом
50 646	10 129	-	-	деятельность профессиональная, научная и техническая
2 105	351	13 009	-	деятельность административная и сопутствующие дополнительные услуги
... ¹⁾	... ¹⁾	... ¹⁾	-	образование
168 688	56 229	207 911	48 241	деятельность в области здравоохранения и социальных услуг
-	-	-	-	деятельность в области культуры, спорта, организации досуга и развлечений
... ¹⁾	... ¹⁾	... ¹⁾	-	предоставление прочих видов услуг





3.19. КУЙБЫШЕВСКИЙ МУНИЦИПАЛЬНЫЙ РАЙОН



ОСНОВНЫЕ ЭКОНОМИЧЕСКИЕ ПОКАЗАТЕЛИ ДЕЯТЕЛЬНОСТИ СУБЪЕКТОВ МАЛОГО И СРЕДНЕГО ПРЕДПРИНИМАТЕЛЬСТВА

	Всего	в том числе по категориям:		
		средние предприятия	малые предприятия	
			всего	из них микропредприятия
Число юридических лиц, единиц	292	2	290	256
из них осуществлявшие деятельность в 2020 году	224	2	222	190
Число замещенных рабочих мест, человек	2 365	... ¹⁾	... ¹⁾	792
Фонд начисленной заработной платы всех работников, тыс. рублей	634 324	... ¹⁾	... ¹⁾	148 521
Оплата труда в расчете на одного работника, рублей	22 347	... ¹⁾	... ¹⁾	15 625
Выручка от реализации товаров (работ, услуг) (без НДС, акцизов и других аналогичных обязательных платежей), тыс. рублей:	5 368 678	... ¹⁾	... ¹⁾	2 451 182
стоимость работ, выполненных собственными силами, по капитальному и текущему ремонту зданий и сооружений, тыс. рублей	85 831	...	85 831	85 831
работы строительного характера, выполненные по договору субподряда другими юридическими и (или) физическими лицами, тыс. рублей	45 256	...	45 256	45 256
работы научно-технического характера, выполненные по договору субподряда другими юридическими и (или) физическими лицами, тыс. рублей	-	...	-	-
Количество организаций, оказывающих платные услуги населению, единиц	43		43	39
Основные фонды всего на конец 2020 года по полной учетной стоимости, тыс. рублей	1 687 075	... ¹⁾	... ¹⁾	501 298
из них:				
жилые здания и помещения	61 426	-	61 426	56 549
здания (кроме жилых)	350 243	... ¹⁾	... ¹⁾	121 025
сооружения	102 509	... ¹⁾	... ¹⁾	2 409
машины и оборудование	544 791	... ¹⁾	... ¹⁾	207 716
транспортные средства	555 184	... ¹⁾	... ¹⁾	87 482
Инвестиции в основной капитал (затраты на строительство и реконструкцию объектов, приобретение новых основных средств, а также основных средств поступивших по импорту), тыс. рублей	256 243	... ¹⁾	... ¹⁾	25 713
из них:				
жилые здания и помещения	-	-	-	-
здания (кроме жилых)	4 943	-	4 943	1 700
сооружения	135 787	-	135 787	110
машины и оборудование	36 111	... ¹⁾	... ¹⁾	7 466
транспортные средства	45 205	... ¹⁾	... ¹⁾	9 664
Из суммы инвестиций в основной капитал инвестиции в основной капитал за счет бюджетных средств, тыс. рублей	3 083	-	3 083	-
из них за счет средств федерального бюджета, тыс. рублей	-	-	-	-



ОСНОВНЫЕ ЭКОНОМИЧЕСКИЕ ПОКАЗАТЕЛИ ПО ВИДАМ

	Число юридических лиц, единиц		Число замещенных рабочих мест, человек	Фонд начисленной заработной платы всех работников, тыс. рублей	Оплата труда в расчете на 1 работника средней численности, рублей
	всего	из них осуществляющие деятельность в 2020 г.			
Всего	292	224	2 365	634 324	22 347
в том числе по видам деятельности:					
сельское, лесное хозяйство, охота, рыболовство и рыбоводство	28	20	446	92 242	17 231
промышленность	23	16	451	146 954	27 153
в том числе:					
добыча полезных ископаемых	-	-	-	-	-
обрабатывающие производства	20	15	427	135 566	26 457
в том числе:					
производство пищевых продуктов	9	8	100	17 718	14 765
производство напитков	1	-	-	-	-
производство табачных изделий	-	-	-	-	-
производство текстильных изделий	-	-	-	-	-
производство одежды	-	-	-	-	-
производство кожи и изделий из кожи	-	-	-	-	-
обработка древесины и производство изделий из дерева и пробки, кроме мебели, производство изделий из соломки и материалов для плетения	1	-	-	-	-
производство бумаги и бумажных изделий	-	-	-	-	-
деятельность полиграфическая и копирование носителей информации	1	1	... ¹⁾	... ¹⁾	... ¹⁾
производство кокса и нефтепродуктов	2	-	-	-	-
производство химических веществ и химических продуктов	1	1	... ¹⁾	... ¹⁾	... ¹⁾
производство лекарственных средств и материалов, применяемых в медицинских целях	-	-	-	-	-
производство резиновых и пластмассовых изделий	1	1	... ¹⁾	... ¹⁾	... ¹⁾
производство прочей неметаллической минеральной продукции	2	2	... ¹⁾	... ¹⁾	... ¹⁾
производство металлургическое	-	-	-	-	-
производство готовых металлических изделий, кроме машин и оборудования	-	-	-	-	-
производство компьютеров, электронных и оптических изделий	-	-	-	-	-
производство электрического оборудования	-	-	-	-	-
производство машин и оборудования, не включенных в другие группировки	-	-	-	-	-
производство автотранспортных средств, прицепов и полуприцепов	1	1	... ¹⁾	... ¹⁾	... ¹⁾
производство прочих транспортных средств и оборудования	-	-	-	-	-
производство мебели	-	-	-	-	-
производство прочих готовых изделий	-	-	-	-	-
ремонт и монтаж машин и оборудования	1	1	... ¹⁾	... ¹⁾	... ¹⁾
обеспечение электрической энергией, газом и паром; кондиционирование воздуха	1	1	... ¹⁾	... ¹⁾	... ¹⁾
водоснабжение; водоотведение, организация сбора и утилизации отходов, деятельность по ликвидации загрязнений	2	-	-	-	-
строительство	42	30	91	14 994	13 731
торговля оптовая и розничная; ремонт автотранспортных средств и мотоциклов	88	66	344	66 607	16 154
в том числе:					
торговля оптовая и розничная автотранспортными средствами и мотоциклами и их ремонт	11	9	52	9 443	15 103
торговля оптовая, кроме оптовой торговли автотранспортными средствами и мотоциклами	22	14	64	9 705	12 637
торговля розничная, кроме торговли автотранспортными средствами и мотоциклами	55	43	228	47 459	17 384
транспортировка и хранение	22	16	413	160 106	32 345
деятельность гостиниц и предприятий общественного питания	7	6	59	16 019	22 625
деятельность в области информации и связи	7	6	98	42 419	36 181
деятельность финансовая и страховая	1	1	... ¹⁾	... ¹⁾	... ¹⁾
деятельность по операциям с недвижимым имуществом	32	26	259	58 020	18 675
деятельность профессиональная, научная и техническая	17	15	53	8 566	13 545
деятельность административная и сопутствующие дополнительные услуги	9	8	88	16 268	15 388
образование	1	-	-	-	-
деятельность в области здравоохранения и социальных услуг	9	9	35	7 270	17 409
деятельность в области культуры, спорта, организации досуга и развлечений	3	3	23	3 530	12 791
предоставление прочих видов услуг	3	2	... ¹⁾	... ¹⁾	... ¹⁾



ЭКОНОМИЧЕСКОЙ ДЕЯТЕЛЬНОСТИ

Выручка от реализации товаров (работ, услуг) (без НДС и акцизов), тыс. рублей		Основные фонды на конец 2020 г. по полной учетной стоимости, тыс. рублей	Инвестиции в основной капитал, всего, тыс. рублей	
всего	в расчете на 1 предприятие			
5 368 678	18 386	1 687 075	256 243	Всего
475 836	16 994	732 124	202 734	в том числе по видам деятельности:
1 097 422	47 714	116 470	26 784	сельское, лесное хозяйство, охота, рыболовство и рыбоводство
-	-	-	-	промышленность
1 063 058	53 153	105 598	26 784	в том числе:
246 769	27 419	28 338	-	добыча полезных ископаемых
-	-	-	-	обрабатывающие производства
-	-	-	-	в том числе:
-	-	-	-	производство пищевых продуктов
-	-	-	-	производство напитков
-	-	-	-	производство табачных изделий
-	-	-	-	производство текстильных изделий
-	-	-	-	производство одежды
-	-	-	-	производство кожи и изделий из кожи
-	-	-	-	обработка древесины и производство изделий из дерева и пробки, кроме мебели, производство изделий из соломки и материалов для плетения
-	-	-	-	производство бумаги и бумажных изделий
... ¹⁾	... ¹⁾	... ¹⁾	-	деятельность полиграфическая и копирование носителей информации
-	-	-	-	производство кокса и нефтепродуктов
... ¹⁾	... ¹⁾	... ¹⁾	... ¹⁾	производство химических веществ и химических продуктов
-	-	-	-	производство лекарственных средств и материалов, применяемых в медицинских целях
... ¹⁾	... ¹⁾	... ¹⁾	-	производство резиновых и пластмассовых изделий
... ¹⁾	... ¹⁾	... ¹⁾	... ¹⁾	производство прочей неметаллической минеральной продукции
-	-	-	-	производство металлургическое
-	-	-	-	производство готовых металлических изделий, кроме машин и оборудования
-	-	-	-	производство компьютеров, электронных и оптических изделий
-	-	-	-	производство электрического оборудования
-	-	-	-	производство машин и оборудования, не включенных в другие группировки
... ¹⁾	... ¹⁾	... ¹⁾	-	производство автотранспортных средств, прицепов и полуприцепов
-	-	-	-	производство прочих транспортных средств и оборудования
-	-	-	-	производство мебели
... ¹⁾	... ¹⁾	-	-	производство прочих готовых изделий
... ¹⁾	... ¹⁾	... ¹⁾	-	ремонт и монтаж машин и оборудования
-	-	3 427	-	обеспечение электрической энергией, газом и паром; кондиционирование воздуха
312 461	7 440	25 337	231	водоснабжение; водоотведение, организация сбора и утилизации отходов, деятельность по ликвидации загрязнений
1 729 184	19 650	37 025	7 716	строительство
105 967	9 633	54	-	торговля оптовая и розничная; ремонт автотранспортных средств и мотоциклов
770 687	35 031	13 717	6 016	в том числе:
852 530	15 501	23 254	1 700	торговля оптовая и розничная автотранспортными средствами и мотоциклами и их ремонт
1 142 316	51 923	524 937	12 779	торговля оптовая, кроме оптовой торговли автотранспортными средствами и мотоциклами
61 217	8 745	57 426	276	торговля розничная, кроме торговли автотранспортными средствами и мотоциклами
115 580	16 511	25 811	1 014	транспортировка и хранение
... ¹⁾	... ¹⁾	-	-	деятельность гостиниц и предприятий общественного питания
262 014	8 188	141 952	4 128	деятельность в области информации и связи
51 550	3 032	6 131	-	деятельность финансовая и страховая
58 608	6 512	7 771	-	деятельность по операциям с недвижимым имуществом
-	-	-	-	деятельность профессиональная, научная и техническая
51 214	5 690	9 761	581	деятельность административная и сопутствующие дополнительные услуги
8 361	2 787	2 330	-	образование
... ¹⁾	... ¹⁾	-	-	деятельность в области здравоохранения и социальных услуг
-	-	-	-	деятельность в области культуры, спорта, организации досуга и развлечений
-	-	-	-	предоставление прочих видов услуг





3.20. КУПИНСКИЙ МУНИЦИПАЛЬНЫЙ РАЙОН



ОСНОВНЫЕ ЭКОНОМИЧЕСКИЕ ПОКАЗАТЕЛИ ДЕЯТЕЛЬНОСТИ СУБЪЕКТОВ МАЛОГО И СРЕДНЕГО ПРЕДПРИНИМАТЕЛЬСТВА

	Всего	в том числе по категориям:		
		средние предприятия	малые предприятия	
			всего	из них микропредприятия
Число юридических лиц, единиц	89	6	83	71
из них осуществлявшие деятельность в 2020 году	72	6	66	54
Число замещенных рабочих мест, человек	1 743	664	1 078	230
Фонд начисленной заработной платы всех работников, тыс. рублей	434 942	192 040	242 902	30 077
Оплата труда в расчете на одного работника, рублей	20 798	24 090	18 770	10 917
Выручка от реализации товаров (работ, услуг) (без НДС, акцизов и других аналогичных обязательных платежей), тыс. рублей:	3 867 955	789 824	3 078 131	524 943
стоимость работ, выполненных собственными силами, по капитальному и текущему ремонту зданий и сооружений, тыс. рублей	27 782	...	27 782	20 670
работы строительного характера, выполненные по договору субподряда другими юридическими и (или) физическими лицами, тыс. рублей	14 493	...	14 493	7 382
работы научно-технического характера, выполненные по договору субподряда другими юридическими и (или) физическими лицами, тыс. рублей	-	...	-	-
Количество организаций, оказывающих платные услуги населению, единиц	15	4	11	10
Основные фонды всего на конец 2020 года по полной учетной стоимости, тыс. рублей	2 645 205	1 575 224	1 069 981	192 945
из них:				
жилые здания и помещения	55 568	47 672	7 896	1 000
здания (кроме жилых)	492 773	320 355	172 418	104 701
сооружения	93 628	71 951	21 677	3 305
машины и оборудование	1 453 339	873 656	579 683	47 099
транспортные средства	323 491	123 304	200 187	17 030
Инвестиции в основной капитал (затраты на строительство и реконструкцию объектов, приобретение новых основных средств, а также основных средств поступивших по импорту), тыс. рублей	271 863	209 828	62 035	16 619
из них:				
жилые здания и помещения	-	-	-	-
здания (кроме жилых)	22 068	17 471	4 597	4 597
сооружения	21 443	21 443	-	-
машины и оборудование	148 525	110 563	37 962	10 555
транспортные средства	17 270	7 556	9 714	1 134
Из суммы инвестиций в основной капитал инвестиции в основной капитал за счет бюджетных средств, тыс. рублей	4 368	-	4 368	404
из них за счет средств федерального бюджета, тыс. рублей	404	-	404	404



ОСНОВНЫЕ ЭКОНОМИЧЕСКИЕ ПОКАЗАТЕЛИ ПО ВИДАМ

	Число юридических лиц, единиц		Число замещенных рабочих мест, человек	Фонд начисленной заработной платы всех работников, тыс. рублей	Оплата труда в расчете на 1 работника средней численности, рублей
	всего	из них осуществлявшие деятельность в 2020 г.			
Всего	89	72	1 743	434 942	20 798
в том числе по видам деятельности:					
сельское, лесное хозяйство, охота, рыболовство и рыбоводство	24	22	945	235 651	20 776
промышленность	4	4	320	110 849	28 849
в том числе:					
добыча полезных ископаемых	-	-	-	-	-
обрабатывающие производства	4	4	320	110 849	28 849
в том числе:					
производство пищевых продуктов	2	2	... ¹⁾	... ¹⁾	... ¹⁾
производство напитков	2	2	... ¹⁾	... ¹⁾	... ¹⁾
производство табачных изделий	-	-	-	-	-
производство текстильных изделий	-	-	-	-	-
производство одежды	-	-	-	-	-
производство кожи и изделий из кожи	-	-	-	-	-
обработка древесины и производство изделий из дерева и пробки, кроме мебели, производство изделий из соломки и материалов для плетения	-	-	-	-	-
производство бумаги и бумажных изделий	-	-	-	-	-
деятельность полиграфическая и копирование носителей информации	-	-	-	-	-
производство кокса и нефтепродуктов	-	-	-	-	-
производство химических веществ и химических продуктов	-	-	-	-	-
производство лекарственных средств и материалов, применяемых в медицинских целях	-	-	-	-	-
производство резиновых и пластмассовых изделий	-	-	-	-	-
производство прочей неметаллической минеральной продукции	-	-	-	-	-
производство металлургическое	-	-	-	-	-
производство готовых металлических изделий, кроме машин и оборудования	-	-	-	-	-
производство компьютеров, электронных и оптических изделий	-	-	-	-	-
производство электрического оборудования	-	-	-	-	-
производство машин и оборудования, не включенных в другие группировки	-	-	-	-	-
производство автотранспортных средств, прицепов и полуприцепов	-	-	-	-	-
производство прочих транспортных средств и оборудования	-	-	-	-	-
производство мебели	-	-	-	-	-
производство прочих готовых изделий	-	-	-	-	-
ремонт и монтаж машин и оборудования	-	-	-	-	-
обеспечение электрической энергией, газом и паром; кондиционирование воздуха	-	-	-	-	-
водоснабжение; водоотведение, организация сбора и утилизации отходов, деятельность по ликвидации загрязнений	-	-	-	-	-
строительство	16	12	94	17 338	15 321
торговля оптовая и розничная; ремонт автотранспортных средств и мотоциклов	22	15	61	8 790	12 008
в том числе:					
торговля оптовая и розничная автотранспортными средствами и мотоциклами и их ремонт	-	-	-	-	-
торговля оптовая, кроме оптовой торговли автотранспортными средствами и мотоциклами	5	4	10	2 065	17 206
торговля розничная, кроме торговли автотранспортными средствами и мотоциклами	17	11	51	6 725	10 989
транспортировка и хранение	5	3	8	1 522	15 855
деятельность гостиниц и предприятий общественного питания	7	6	75	8 387	9 319
деятельность в области информации и связи	2	2	... ¹⁾	... ¹⁾	... ¹⁾
деятельность финансовая и страховая	-	-	-	-	-
деятельность по операциям с недвижимым имуществом	3	3	17	550	2 729
деятельность профессиональная, научная и техническая	3	2	... ¹⁾	... ¹⁾	... ¹⁾
деятельность административная и сопутствующие дополнительные услуги	2	2	... ¹⁾	... ¹⁾	... ¹⁾
образование	-	-	-	-	-
деятельность в области здравоохранения и социальных услуг	1	1	... ¹⁾	... ¹⁾	... ¹⁾
деятельность в области культуры, спорта, организации досуга и развлечений	-	-	-	-	-
предоставление прочих видов услуг	-	-	-	-	-



ЭКОНОМИЧЕСКОЙ ДЕЯТЕЛЬНОСТИ

Выручка от реализации товаров (работ, услуг) (без НДС и акцизов), тыс. рублей		Основные фонды на конец 2020 г. по полной учетной стоимости, тыс. рублей	Инвестиции в основной капитал, всего, тыс. рублей	
всего	в расчете на 1 предприятие			
3 867 955	43 460	2 645 205	271 863	Всего
1 429 029	59 543	2 369 636	260 505	в том числе по видам деятельности:
1 930 103	482 526	45 793	1 002	сельское, лесное хозяйство, охота, рыболовство и рыбоводство
-	-	-	-	промышленность
-	-	-	-	в том числе:
1 930 103	482 526	45 793	1 002	добыча полезных ископаемых
... ¹⁾	... ¹⁾	... ¹⁾	-	обрабатывающие производства
... ¹⁾	... ¹⁾	... ¹⁾	... ¹⁾	в том числе:
-	-	-	-	производство пищевых продуктов
-	-	-	-	производство напитков
-	-	-	-	производство табачных изделий
-	-	-	-	производство текстильных изделий
-	-	-	-	производство одежды
-	-	-	-	производство кожи и изделий из кожи
-	-	-	-	обработка древесины и производство изделий из дерева и пробки, кроме мебели, производство изделий из соломки и материалов для плетения
-	-	-	-	производство бумаги и бумажных изделий
-	-	-	-	деятельность полиграфическая и копирование носителей информации
-	-	-	-	производство кокса и нефтепродуктов
-	-	-	-	производство химических веществ и химических продуктов
-	-	-	-	производство лекарственных средств и материалов, применяемых в медицинских целях
-	-	-	-	производство резиновых и пластмассовых изделий
-	-	-	-	производство прочей неметаллической минеральной продукции
-	-	-	-	производство металлургическое
-	-	-	-	производство готовых металлических изделий, кроме машин и оборудования
-	-	-	-	производство компьютеров, электронных и оптических изделий
-	-	-	-	производство электрического оборудования
-	-	-	-	производство машин и оборудования, не включенных в другие группировки
-	-	-	-	производство автотранспортных средств, прицепов и полуприцепов
-	-	-	-	производство прочих транспортных средств и оборудования
-	-	-	-	производство мебели
-	-	-	-	производство прочих готовых изделий
-	-	-	-	ремонт и монтаж машин и оборудования
-	-	-	-	обеспечение электрической энергией, газом и паром; кондиционирование воздуха
-	-	-	-	водоснабжение; водоотведение, организация сбора и утилизации отходов, деятельность по ликвидации загрязнений
196 854	12 303	105 970	3 530	строительство
170 641	7 756	15 963	2 229	торговля оптовая и розничная; ремонт автотранспортных средств и мотоциклов
-	-	-	-	в том числе:
-	-	-	-	торговля оптовая и розничная автотранспортными средствами и мотоциклами и их ремонт
41 245	8 249	13 963	2 229	торговля оптовая, кроме оптовой торговли автотранспортными средствами и мотоциклами
129 396	7 612	2 000	-	торговля розничная, кроме торговли автотранспортными средствами и мотоциклами
7 051	1 410	560	-	транспортировка и хранение
41 057	5 865	13 833	-	деятельность гостиниц и предприятий общественного питания
... ¹⁾	... ¹⁾	-	-	деятельность в области информации и связи
-	-	-	-	деятельность финансовая и страховая
18 038	6 013	88 884	4 597	деятельность по операциям с недвижимым имуществом
... ¹⁾	... ¹⁾	... ¹⁾	-	деятельность профессиональная, научная и техническая
... ¹⁾	... ¹⁾	... ¹⁾	-	деятельность административная и сопутствующие дополнительные услуги
-	-	-	-	образование
... ¹⁾	... ¹⁾	-	-	деятельность в области здравоохранения и социальных услуг
-	-	-	-	деятельность в области культуры, спорта, организации досуга и развлечений
-	-	-	-	предоставление прочих видов услуг





3.21. КЫШТОВСКИЙ МУНИЦИПАЛЬНЫЙ РАЙОН



ОСНОВНЫЕ ЭКОНОМИЧЕСКИЕ ПОКАЗАТЕЛИ ДЕЯТЕЛЬНОСТИ СУБЪЕКТОВ МАЛОГО И СРЕДНЕГО ПРЕДПРИНИМАТЕЛЬСТВА

	Всего	в том числе по категориям:		
		средние предприятия	малые предприятия	
			всего	из них микропредприятия
Число юридических лиц, единиц	21	-	21	17
из них осуществлявшие деятельность в 2020 году	17	-	17	13
Число замещенных рабочих мест, человек	112	-	112	27
Фонд начисленной заработной платы всех работников, тыс. рублей	28 535	-	28 535	4 265
Оплата труда в расчете на одного работника, рублей	21 308	-	21 308	13 362
Выручка от реализации товаров (работ, услуг) (без НДС, акцизов и других аналогичных обязательных платежей), тыс. рублей:	160 858	-	160 858	73 078
стоимость работ, выполненных собственными силами, по капитальному и текущему ремонту зданий и сооружений, тыс. рублей	62	...	62	62
работы строительного характера, выполненные по договору субподряда другими юридическими и (или) физическими лицами, тыс. рублей	20 313	...	20 313	20 313
работы научно-технического характера, выполненные по договору субподряда другими юридическими и (или) физическими лицами, тыс. рублей	-	...	-	-
Количество организаций, оказывающих платные услуги населению, единиц	3	-	3	2
Основные фонды всего на конец 2020 года по полной учетной стоимости, тыс. рублей	77 521	-	77 521	35 155
из них:				
жилые здания и помещения	855	-	855	535
здания (кроме жилых)	8 203	-	8 203	7 747
сооружения	940	-	940	-
машины и оборудование	33 937	-	33 937	12 149
транспортные средства	18 025	-	18 025	5 981
Инвестиции в основной капитал (затраты на строительство и реконструкцию объектов, приобретение новых основных средств, а также основных средств поступивших по импорту), тыс. рублей	5 679	-	5 679	3 471
из них:				
жилые здания и помещения	-	-	-	-
здания (кроме жилых)	-	-	-	-
сооружения	-	-	-	-
машины и оборудование	-	-	-	-
транспортные средства	2 750	-	2 750	2 750
Из суммы инвестиций в основной капитал инвестиции в основной капитал за счет бюджетных средств, тыс. рублей	-	-	-	-
из них за счет средств федерального бюджета, тыс. рублей	-	-	-	-



ОСНОВНЫЕ ЭКОНОМИЧЕСКИЕ ПОКАЗАТЕЛИ ПО ВИДАМ

	Число юридических лиц, единиц		Число замещенных рабочих мест, человек	Фонд начисленной заработной платы всех работников, тыс. рублей	Оплата труда в расчете на 1 работника средней численности, рублей
	всего	из них осуществлявшие деятельность в 2020 г.			
Всего	21	17	112	28 535	21 308
в том числе по видам деятельности:					
сельское, лесное хозяйство, охота, рыболовство и рыбоводство	9	8	33	5 872	15 011
промышленность	1	1	... ¹⁾	... ¹⁾	... ¹⁾
в том числе:					
добыча полезных ископаемых	-	-	-	-	-
обрабатывающие производства	1	1	... ¹⁾	... ¹⁾	... ¹⁾
в том числе:					
производство пищевых продуктов	1	1	... ¹⁾	... ¹⁾	... ¹⁾
производство напитков	-	-	-	-	-
производство табачных изделий	-	-	-	-	-
производство текстильных изделий	-	-	-	-	-
производство одежды	-	-	-	-	-
производство кожи и изделий из кожи	-	-	-	-	-
обработка древесины и производство изделий из дерева и пробки, кроме мебели, производство изделий из соломки и материалов для плетения	-	-	-	-	-
производство бумаги и бумажных изделий	-	-	-	-	-
деятельность полиграфическая и копирование носителей информации	-	-	-	-	-
производство кокса и нефтепродуктов	-	-	-	-	-
производство химических веществ и химических продуктов	-	-	-	-	-
производство лекарственных средств и материалов, применяемых в медицинских целях	-	-	-	-	-
производство резиновых и пластмассовых изделий	-	-	-	-	-
производство прочей неметаллической минеральной продукции	-	-	-	-	-
производство металлургическое	-	-	-	-	-
производство готовых металлических изделий, кроме машин и оборудования	-	-	-	-	-
производство компьютеров, электронных и оптических изделий	-	-	-	-	-
производство электрического оборудования	-	-	-	-	-
производство машин и оборудования, не включенных в другие группировки	-	-	-	-	-
производство автотранспортных средств, прицепов и полуприцепов	-	-	-	-	-
производство прочих транспортных средств и оборудования	-	-	-	-	-
производство мебели	-	-	-	-	-
производство прочих готовых изделий	-	-	-	-	-
ремонт и монтаж машин и оборудования	-	-	-	-	-
обеспечение электрической энергией, газом и паром; кондиционирование воздуха	-	-	-	-	-
водоснабжение; водоотведение, организация сбора и утилизации отходов, деятельность по ликвидации загрязнений	-	-	-	-	-
строительство	6	5	67	20 084	24 980
торговля оптовая и розничная; ремонт автотранспортных средств и мотоциклов	2	-	-	-	-
в том числе:					
торговля оптовая и розничная автотранспортными средствами и мотоциклами и их ремонт	-	-	-	-	-
торговля оптовая, кроме оптовой торговли автотранспортными средствами и мотоциклами	-	-	-	-	-
торговля розничная, кроме торговли автотранспортными средствами и мотоциклами	2	-	-	-	-
транспортировка и хранение	2	2	... ¹⁾	... ¹⁾	... ¹⁾
деятельность гостиниц и предприятий общественного питания	-	-	-	-	-
деятельность в области информации и связи	-	-	-	-	-
деятельность финансовая и страховая	-	-	-	-	-
деятельность по операциям с недвижимым имуществом	1	1	... ¹⁾	... ¹⁾	... ¹⁾
деятельность профессиональная, научная и техническая	-	-	-	-	-
деятельность административная и сопутствующие дополнительные услуги	-	-	-	-	-
образование	-	-	-	-	-
деятельность в области здравоохранения и социальных услуг	-	-	-	-	-
деятельность в области культуры, спорта, организации досуга и развлечений	-	-	-	-	-
предоставление прочих видов услуг	-	-	-	-	-



ЭКОНОМИЧЕСКОЙ ДЕЯТЕЛЬНОСТИ

Выручка от реализации товаров (работ, услуг) (без НДС и акцизов), тыс. рублей		Основные фонды на конец 2020 г. по полной учетной стоимости, тыс. рублей	Инвестиции в основной капитал, всего, тыс. рублей	
всего	в расчете на 1 предприятие			
160 858	7 660	77 521	5 679	Всего
28 783	3 198	47 213	2 929	в том числе по видам деятельности:
... ¹⁾	... ¹⁾	... ¹⁾	-	сельское, лесное хозяйство, охота, рыболовство и рыбоводство
-	-	-	-	промышленность
... ¹⁾	... ¹⁾	... ¹⁾	-	в том числе:
-	-	-	-	добыча полезных ископаемых
... ¹⁾	... ¹⁾	... ¹⁾	-	обрабатывающие производства
-	-	-	-	в том числе:
-	-	-	-	производство пищевых продуктов
-	-	-	-	производство напитков
-	-	-	-	производство табачных изделий
-	-	-	-	производство текстильных изделий
-	-	-	-	производство одежды
-	-	-	-	производство кожи и изделий из кожи
-	-	-	-	обработка древесины и производство изделий из дерева и пробки, кроме мебели, производство изделий из соломки и материалов для плетения
-	-	-	-	производство бумаги и бумажных изделий
-	-	-	-	деятельность полиграфическая и копирование носителей информации
-	-	-	-	производство кокса и нефтепродуктов
-	-	-	-	производство химических веществ и химических продуктов
-	-	-	-	производство лекарственных средств и материалов, применяемых в медицинских целях
-	-	-	-	производство резиновых и пластмассовых изделий
-	-	-	-	производство прочей неметаллической минеральной продукции
-	-	-	-	производство металлургическое
-	-	-	-	производство готовых металлических изделий, кроме машин и оборудования
-	-	-	-	производство компьютеров, электронных и оптических изделий
-	-	-	-	производство электрического оборудования
-	-	-	-	производство машин и оборудования, не включенных в другие группировки
-	-	-	-	производство автотранспортных средств, прицепов и полуприцепов
-	-	-	-	производство прочих транспортных средств и оборудования
-	-	-	-	производство мебели
-	-	-	-	производство прочих готовых изделий
-	-	-	-	ремонт и монтаж машин и оборудования
-	-	-	-	обеспечение электрической энергией, газом и паром; кондиционирование воздуха
-	-	-	-	водоснабжение; водоотведение, организация сбора и утилизации отходов, деятельность по ликвидации загрязнений
104 458	17 410	22 124	-	строительство
-	-	-	-	торговля оптовая и розничная; ремонт автотранспортных средств и мотоциклов
-	-	-	-	в том числе:
-	-	-	-	торговля оптовая и розничная автотранспортными средствами и мотоциклами и их ремонт
-	-	-	-	торговля оптовая, кроме оптовой торговли автотранспортными средствами и мотоциклами
-	-	-	-	торговля розничная, кроме торговли автотранспортными средствами и мотоциклами
... ¹⁾	... ¹⁾	... ¹⁾	... ¹⁾	транспортировка и хранение
-	-	-	-	деятельность гостиниц и предприятий общественного питания
-	-	-	-	деятельность в области информации и связи
-	-	-	-	деятельность финансовая и страховая
... ¹⁾	... ¹⁾	... ¹⁾	-	деятельность по операциям с недвижимым имуществом
-	-	-	-	деятельность профессиональная, научная и техническая
-	-	-	-	деятельность административная и сопутствующие дополнительные услуги
-	-	-	-	образование
-	-	-	-	деятельность в области здравоохранения и социальных услуг
-	-	-	-	деятельность в области культуры, спорта, организации досуга и развлечений
-	-	-	-	предоставление прочих видов услуг





3.22. МАСЛЯНИНСКИЙ МУНИЦИПАЛЬНЫЙ РАЙОН



ОСНОВНЫЕ ЭКОНОМИЧЕСКИЕ ПОКАЗАТЕЛИ ДЕЯТЕЛЬНОСТИ СУБЪЕКТОВ МАЛОГО И СРЕДНЕГО ПРЕДПРИНИМАТЕЛЬСТВА

	Всего	в том числе по категориям:		
		средние предприятия	малые предприятия	
			всего	из них микропредприятия
Число юридических лиц, единиц	118	2	116	98
из них осуществлявшие деятельность в 2020 году	89	1	88	71
Число замещенных рабочих мест, человек	1 193	... ¹⁾	... ¹⁾	454
Фонд начисленной заработной платы всех работников, тыс. рублей	401 897	... ¹⁾	... ¹⁾	91 026
Оплата труда в расчете на одного работника, рублей	28 073	... ¹⁾	... ¹⁾	16 705
Выручка от реализации товаров (работ, услуг) (без НДС, акцизов и других аналогичных обязательных платежей), тыс. рублей:	3 160 973	... ¹⁾	... ¹⁾	1 348 991
стоимость работ, выполненных собственными силами, по капитальному и текущему ремонту зданий и сооружений, тыс. рублей	84 420	...	84 420	36 120
работы строительного характера, выполненные по договору субподряда другими юридическими и (или) физическими лицами, тыс. рублей	3 900	...	3 900	-
работы научно-технического характера, выполненные по договору субподряда другими юридическими и (или) физическими лицами, тыс. рублей	-	...	-	-
Количество организаций, оказывающих платные услуги населению, единиц	13	-	13	11
Основные фонды всего на конец 2020 года по полной учетной стоимости, тыс. рублей	937 286	... ¹⁾	... ¹⁾	274 031
из них:				
жилые здания и помещения	9 970	... ¹⁾	... ¹⁾	7 030
здания (кроме жилых)	134 842	... ¹⁾	... ¹⁾	101 732
сооружения	8 471	-	8 471	4 891
машины и оборудование	362 707	... ¹⁾	... ¹⁾	59 514
транспортные средства	276 937	... ¹⁾	... ¹⁾	99 782
Инвестиции в основной капитал (затраты на строительство и реконструкцию объектов, приобретение новых основных средств, а также основных средств поступивших по импорту), тыс. рублей	71 022	... ¹⁾	... ¹⁾	10 523
из них:				
жилые здания и помещения	10 037	-	10 037	-
здания (кроме жилых)	3 642	-	3 642	1 679
сооружения	1 098	-	1 098	-
машины и оборудование	13 471	... ¹⁾	... ¹⁾	3 562
транспортные средства	33 541	... ¹⁾	... ¹⁾	4 820
Из суммы инвестиций в основной капитал инвестиции в основной капитал за счет бюджетных средств, тыс. рублей	1 025	-	1 025	-
из них за счет средств федерального бюджета, тыс. рублей	-	-	-	-



ОСНОВНЫЕ ЭКОНОМИЧЕСКИЕ ПОКАЗАТЕЛИ ПО ВИДАМ

	Число юридических лиц, единиц		Число замещенных рабочих мест, человек	Фонд начисленной заработной платы всех работников, тыс. рублей	Оплата труда в расчете на 1 работника средней численности, рублей
	всего	из них осуществлявшие деятельность в 2020 г.			
Всего	118	89	1 193	401 897	28 073
в том числе по видам деятельности:					
сельское, лесное хозяйство, охота, рыболовство и рыбоводство	9	6	94	25 743	22 822
промышленность	22	17	580	262 292	37 673
в том числе:					
добыча полезных ископаемых	6	4	237	182 057	63 906
обрабатывающие производства	13	11	275	62 677	19 007
в том числе:					
производство пищевых продуктов	5	3	132	31 102	19 620
производство напитков	1	1	... ¹⁾	... ¹⁾	... ¹⁾
производство табачных изделий	-	-	-	-	-
производство текстильных изделий	-	-	-	-	-
производство одежды	-	-	-	-	-
производство кожи и изделий из кожи	-	-	-	-	-
обработка древесины и производство изделий из дерева и пробки, кроме мебели, производство изделий из соломки и материалов для плетения	3	3	15	2 421	13 451
производство бумаги и бумажных изделий	-	-	-	-	-
деятельность полиграфическая и копирование носителей информации	-	-	-	-	-
производство кокса и нефтепродуктов	-	-	-	-	-
производство химических веществ и химических продуктов	-	-	-	-	-
производство лекарственных средств и материалов, применяемых в медицинских целях	-	-	-	-	-
производство резиновых и пластмассовых изделий	-	-	-	-	-
производство прочей неметаллической минеральной продукции	2	2	... ¹⁾	... ¹⁾	... ¹⁾
производство металлургическое	-	-	-	-	-
производство готовых металлических изделий, кроме машин и оборудования	-	-	-	-	-
производство компьютеров, электронных и оптических изделий	-	-	-	-	-
производство электрического оборудования	-	-	-	-	-
производство машин и оборудования, не включенных в другие группировки	-	-	-	-	-
производство автотранспортных средств, прицепов и полуприцепов	-	-	-	-	-
производство прочих транспортных средств и оборудования	-	-	-	-	-
производство мебели	2	2	... ¹⁾	... ¹⁾	... ¹⁾
производство прочих готовых изделий	-	-	-	-	-
ремонт и монтаж машин и оборудования	-	-	-	-	-
обеспечение электрической энергией, газом и паром; кондиционирование воздуха	2	1	... ¹⁾	... ¹⁾	... ¹⁾
водоснабжение; водоотведение, организация сбора и утилизации отходов, деятельность по ликвидации загрязнений	1	1	... ¹⁾	... ¹⁾	... ¹⁾
строительство	9	8	84	26 253	26 045
торговля оптовая и розничная; ремонт автотранспортных средств и мотоциклов	31	24	146	25 338	14 423
в том числе:					
торговля оптовая и розничная автотранспортными средствами и мотоциклами и их ремонт	3	2	... ¹⁾	... ¹⁾	... ¹⁾
торговля оптовая, кроме оптовой торговли автотранспортными средствами и мотоциклами	16	14	100	16 820	13 961
торговля розничная, кроме торговли автотранспортными средствами и мотоциклами	12	8	36	6 377	14 886
транспортировка и хранение	13	9	104	23 476	18 865
деятельность гостиниц и предприятий общественного питания	3	3	44	7 973	15 101
деятельность в области информации и связи	2	2	... ¹⁾	... ¹⁾	... ¹⁾
деятельность финансовая и страховая	1	1	... ¹⁾	... ¹⁾	... ¹⁾
деятельность по операциям с недвижимым имуществом	8	7	54	11 898	18 429
деятельность профессиональная, научная и техническая	4	2	... ¹⁾	... ¹⁾	... ¹⁾
деятельность административная и сопутствующие дополнительные услуги	9	4	51	12 732	20 805
образование	-	-	-	-	-
деятельность в области здравоохранения и социальных услуг	6	5	10	1 782	14 853
деятельность в области культуры, спорта, организации досуга и развлечений	-	-	-	-	-
предоставление прочих видов услуг	1	1	... ¹⁾	... ¹⁾	... ¹⁾



ЭКОНОМИЧЕСКОЙ ДЕЯТЕЛЬНОСТИ

Выручка от реализации товаров (работ, услуг) (без НДС и акцизов), тыс. рублей		Основные фонды на конец 2020 г. по полной учетной стоимости, тыс. рублей	Инвестиции в основной капитал, всего, тыс. рублей	
всего	в расчете на 1 предприятие			
3 160 973	26 788	937 286	71 022	Всего
126 309	14 034	138 618	19 907	в том числе по видам деятельности:
1 510 199	68 645	403 407	8 988	сельское, лесное хозяйство, охота, рыболовство и рыбоводство
				промышленность
				в том числе:
1 137 844	189 641	345 245	2 970	добыча полезных ископаемых
331 826	25 525	55 572	6 018	обрабатывающие производства
				в том числе:
135 780	27 156	6 630	752	производство пищевых продуктов
... ¹⁾	... ¹⁾	... ¹⁾	... ¹⁾	производство напитков
-	-	-	-	производство табачных изделий
-	-	-	-	производство текстильных изделий
-	-	-	-	производство одежды
-	-	-	-	производство кожи и изделий из кожи
17 712	5 904	1 531	-	обработка древесины и производство изделий из дерева и пробки, кроме мебели, производство изделий из соломки и материалов для плетения
-	-	-	-	производство бумаги и бумажных изделий
-	-	-	-	деятельность полиграфическая и копирование носителей информации
-	-	-	-	производство кокса и нефтепродуктов
-	-	-	-	производство химических веществ и химических продуктов
-	-	-	-	производство лекарственных средств и материалов, применяемых в медицинских целях
-	-	-	-	производство резиновых и пластмассовых изделий
... ¹⁾	... ¹⁾	-	-	производство прочей неметаллической минеральной продукции
-	-	-	-	производство металлургическое
-	-	-	-	производство готовых металлических изделий, кроме машин и оборудования
-	-	-	-	производство компьютеров, электронных и оптических изделий
-	-	-	-	производство электрического оборудования
-	-	-	-	производство машин и оборудования, не включенных в другие группировки
-	-	-	-	производство автотранспортных средств, прицепов и полуприцепов
-	-	-	-	производство прочих транспортных средств и оборудования
... ¹⁾	... ¹⁾	-	-	производство мебели
-	-	-	-	производство прочих готовых изделий
-	-	-	-	ремонт и монтаж машин и оборудования
... ¹⁾	... ¹⁾	... ¹⁾	-	обеспечение электрической энергией, газом и паром; кондиционирование воздуха
... ¹⁾	... ¹⁾	-	-	водоснабжение; водоотведение, организация сбора и утилизации отходов, деятельность по ликвидации загрязнений
215 539	23 949	87 263	31 991	строительство
802 147	25 876	34 896	2 276	торговля оптовая и розничная; ремонт автотранспортных средств и мотоциклов
... ¹⁾	... ¹⁾	... ¹⁾	-	в том числе:
				торговля оптовая и розничная автотранспортными средствами и мотоциклами и их ремонт
576 038	36 002	32 355	2 276	торговля оптовая, кроме оптовой торговли автотранспортными средствами и мотоциклами
223 400	18 617	1 000	-	торговля розничная, кроме торговли автотранспортными средствами и мотоциклами
274 503	21 116	51 713	-	транспортировка и хранение
30 266	10 089	-	-	деятельность гостиниц и предприятий общественного питания
... ¹⁾	... ¹⁾	... ¹⁾	... ¹⁾	деятельность в области информации и связи
... ¹⁾	... ¹⁾	-	-	деятельность финансовая и страховая
75 316	9 414	100 557	-	деятельность по операциям с недвижимым имуществом
... ¹⁾	... ¹⁾	-	-	деятельность профессиональная, научная и техническая
62 676	6 964	120 783	7 811	деятельность административная и сопутствующие дополнительные услуги
-	-	-	-	образование
11 636	1 939	-	-	деятельность в области здравоохранения и социальных услуг
-	-	-	-	деятельность в области культуры, спорта, организации досуга и развлечений
... ¹⁾	... ¹⁾	-	-	предоставление прочих видов услуг





3.23. МОШКОВСКИЙ МУНИЦИПАЛЬНЫЙ РАЙОН



ОСНОВНЫЕ ЭКОНОМИЧЕСКИЕ ПОКАЗАТЕЛИ ДЕЯТЕЛЬНОСТИ СУБЪЕКТОВ МАЛОГО И СРЕДНЕГО ПРЕДПРИНИМАТЕЛЬСТВА

	Всего	в том числе по категориям:		
		средние предприятия	малые предприятия	
			всего	из них микропредприятия
Число юридических лиц, единиц	227	-	227	210
из них осуществлявшие деятельность в 2020 году	157	-	157	140
Число замещенных рабочих мест, человек	966	-	966	454
Фонд начисленной заработной платы всех работников, тыс. рублей	265 501	-	265 501	85 878
Оплата труда в расчете на одного работника, рублей	22 899	-	22 899	15 753
Выручка от реализации товаров (работ, услуг) (без НДС, акцизов и других аналогичных обязательных платежей), тыс. рублей:	5 275 235	-	5 275 235	1 724 953
стоимость работ, выполненных собственными силами, по капитальному и текущему ремонту зданий и сооружений, тыс. рублей	15 400	...	15 400	15 400
работы строительного характера, выполненные по договору субподряда другими юридическими и (или) физическими лицами, тыс. рублей	32 083	...	32 083	32 083
работы научно-технического характера, выполненные по договору субподряда другими юридическими и (или) физическими лицами, тыс. рублей	-	...	-	-
Количество организаций, оказывающих платные услуги населению, единиц	13	-	13	12
Основные фонды всего на конец 2020 года по полной учетной стоимости, тыс. рублей	5 232 762	-	5 232 762	409 144
из них:				
жилые здания и помещения	12 477	-	12 477	12 477
здания (кроме жилых)	368 288	-	368 288	79 859
сооружения	227 497	-	227 497	36 814
машины и оборудование	493 547	-	493 547	143 079
транспортные средства	176 952	-	176 952	82 989
Инвестиции в основной капитал (затраты на строительство и реконструкцию объектов, приобретение новых основных средств, а также основных средств поступивших по импорту), тыс. рублей	186 486	-	186 486	133 949
из них:				
жилые здания и помещения	-	-	-	-
здания (кроме жилых)	9 380	-	9 380	6 598
сооружения	56 028	-	56 028	55 755
машины и оборудование	44 015	-	44 015	26 761
транспортные средства	72 946	-	72 946	43 988
Из суммы инвестиций в основной капитал инвестиции в основной капитал за счет бюджетных средств, тыс. рублей	7 995	-	7 995	3 615
из них за счет средств федерального бюджета, тыс. рублей	469	-	469	469



ОСНОВНЫЕ ЭКОНОМИЧЕСКИЕ ПОКАЗАТЕЛИ ПО ВИДАМ

	Число юридических лиц, единиц		Число замещенных рабочих мест, человек	Фонд начисленной заработной платы всех работников, тыс. рублей	Оплата труда в расчете на 1 работника средней численности, рублей
	всего	из них осуществляющие деятельность в 2020 г.			
Всего	227	157	966	265 501	22 899
в том числе по видам деятельности:					
сельское, лесное хозяйство, охота, рыболовство и рыбоводство	18	11	134	35 159	21 931
промышленность	34	20	232	85 716	30 855
в том числе:					
добыча полезных ископаемых	-	-	-	-	-
обрабатывающие производства	28	18	224	83 624	31 180
в том числе:					
производство пищевых продуктов	9	7	107	21 231	16 520
производство напитков	1	-	-	-	-
производство табачных изделий	-	-	-	-	-
производство текстильных изделий	-	-	-	-	-
производство одежды	2	1	... ¹⁾	... ¹⁾	... ¹⁾
производство кожи и изделий из кожи	-	-	-	-	-
обработка древесины и производство изделий из дерева и пробки, кроме мебели, производство изделий из соломки и материалов для плетения	5	2	... ¹⁾	... ¹⁾	... ¹⁾
производство бумаги и бумажных изделий	-	-	-	-	-
деятельность полиграфическая и копирование носителей информации	-	-	-	-	-
производство кокса и нефтепродуктов	-	-	-	-	-
производство химических веществ и химических продуктов	2	1	... ¹⁾	... ¹⁾	... ¹⁾
производство лекарственных средств и материалов, применяемых в медицинских целях	1	-	-	-	-
производство резиновых и пластмассовых изделий	1	1	... ¹⁾	... ¹⁾	... ¹⁾
производство прочей неметаллической минеральной продукции	3	3	18	3 748	17 353
производство металлургическое	-	-	-	-	-
производство готовых металлических изделий, кроме машин и оборудования	2	1	... ¹⁾	... ¹⁾	... ¹⁾
производство компьютеров, электронных и оптических изделий	-	-	-	-	-
производство электрического оборудования	-	-	-	-	-
производство машин и оборудования, не включенных в другие группировки	-	-	-	-	-
производство автотранспортных средств, прицепов и полуприцепов	-	-	-	-	-
производство прочих транспортных средств и оборудования	-	-	-	-	-
производство мебели	1	1	... ¹⁾	... ¹⁾	... ¹⁾
производство прочих готовых изделий	-	-	-	-	-
ремонт и монтаж машин и оборудования	1	1	-	-	-
обеспечение электрической энергией, газом и паром; кондиционирование воздуха	1	1	... ¹⁾	... ¹⁾	... ¹⁾
водоснабжение; водоотведение, организация сбора и утилизации отходов, деятельность по ликвидации загрязнений	5	1	... ¹⁾	... ¹⁾	... ¹⁾
строительство	26	21	61	11 971	16 247
торговля оптовая и розничная; ремонт автотранспортных средств и мотоциклов	75	52	267	61 458	19 217
в том числе:					
торговля оптовая и розничная автотранспортными средствами и мотоциклами и их ремонт	5	4	5	544	8 552
торговля оптовая, кроме оптовой торговли автотранспортными средствами и мотоциклами	26	20	100	32 979	27 428
торговля розничная, кроме торговли автотранспортными средствами и мотоциклами	44	28	161	27 934	14 459
транспортировка и хранение	17	12	51	12 835	21 013
деятельность гостиниц и предприятий общественного питания	5	3	49	10 347	17 597
деятельность в области информации и связи	3	1	... ¹⁾	... ¹⁾	... ¹⁾
деятельность финансовая и страховая	5	3	13	3 315	21 753
деятельность по операциям с недвижимым имуществом	15	12	82	27 192	27 770
деятельность профессиональная, научная и техническая	11	7	19	2 207	9 681
деятельность административная и сопутствующие дополнительные услуги	9	6	31	7 840	21 076
образование	-	-	-	-	-
деятельность в области здравоохранения и социальных услуг	8	8	23	2 987	10 823
деятельность в области культуры, спорта, организации досуга и развлечений	1	1	... ¹⁾	... ¹⁾	... ¹⁾
предоставление прочих видов услуг	-	-	-	-	-



ЭКОНОМИЧЕСКОЙ ДЕЯТЕЛЬНОСТИ

Выручка от реализации товаров (работ, услуг) (без НДС и акцизов), тыс. рублей		Основные фонды на конец 2020 г. по полной учетной стоимости, тыс. рублей	Инвестиции в основной капитал, всего, тыс. рублей	
всего	в расчете на 1 предприятие			
5 275 235	23 239	5 232 762	186 486	Всего
284 052	15 781	505 887	89 730	в том числе по видам деятельности:
1 108 295	32 597	89 631	13 000	сельское, лесное хозяйство, охота, рыболовство и рыбоводство
-	-	-	-	промышленность
-	-	-	-	в том числе:
1 068 594	38 164	85 095	13 000	добыча полезных ископаемых
-	-	-	-	обрабатывающие производства
298 758	33 195	25 460	2 962	в том числе:
-	-	-	-	производство пищевых продуктов
-	-	-	-	производство напитков
-	-	-	-	производство табачных изделий
-	-	-	-	производство текстильных изделий
... ¹⁾	... ¹⁾	-	-	производство одежды
-	-	-	-	производство кожи и изделий из кожи
... ¹⁾	... ¹⁾	... ¹⁾	-	обработка древесины и производство изделий из дерева и пробки, кроме мебели, производство изделий из соломки и материалов для плетения
-	-	-	-	производство бумаги и бумажных изделий
-	-	-	-	деятельность полиграфическая и копирование носителей информации
-	-	-	-	производство кокса и нефтепродуктов
... ¹⁾	... ¹⁾	... ¹⁾	... ¹⁾	производство химических веществ и химических продуктов
-	-	1 771	-	производство лекарственных средств и материалов, применяемых в медицинских целях
... ¹⁾	... ¹⁾	... ¹⁾	... ¹⁾	производство резиновых и пластмассовых изделий
66 146	22 049	22 635	2 843	производство прочей неметаллической минеральной продукции
-	-	-	-	производство металлургическое
... ¹⁾	... ¹⁾	-	-	производство готовых металлических изделий, кроме машин и оборудования
-	-	-	-	производство компьютеров, электронных и оптических изделий
-	-	-	-	производство электрического оборудования
-	-	-	-	производство машин и оборудования, не включенных в другие группировки
-	-	-	-	производство автотранспортных средств, прицепов и полуприцепов
-	-	-	-	производство прочих транспортных средств и оборудования
... ¹⁾	... ¹⁾	... ¹⁾	... ¹⁾	производство мебели
-	-	-	-	производство прочих готовых изделий
... ¹⁾	... ¹⁾	-	-	ремонт и монтаж машин и оборудования
... ¹⁾	... ¹⁾	-	-	обеспечение электрической энергией, газом и паром; кондиционирование воздуха
... ¹⁾	... ¹⁾	... ¹⁾	-	водоснабжение; водоотведение, организация сбора и утилизации отходов, деятельность по ликвидации загрязнений
196 490	7 557	9 971	-	строительство
1 983 716	26 450	4 316 725	-	торговля оптовая и розничная; ремонт автотранспортных средств и мотоциклов
24 042	4 808	210	-	в том числе:
-	-	-	-	торговля оптовая и розничная автотранспортными средствами и мотоциклами и их ремонт
1 189 481	45 749	4 299 433	-	торговля оптовая, кроме оптовой торговли автотранспортными средствами и мотоциклами
770 193	17 504	17 082	-	торговля розничная, кроме торговли автотранспортными средствами и мотоциклами
1 397 758	82 221	55 725	26 183	транспортировка и хранение
58 873	11 775	9 905	-	деятельность гостиниц и предприятий общественного питания
... ¹⁾	... ¹⁾	-	-	деятельность в области информации и связи
12 925	2 585	12 477	-	деятельность финансовая и страховая
127 066	8 471	212 836	-	деятельность по операциям с недвижимым имуществом
51 433	4 676	10 579	198	деятельность профессиональная, научная и техническая
37 338	4 149	6 598	6 598	деятельность административная и сопутствующие дополнительные услуги
-	-	-	-	образование
16 672	2 084	2 428	-	деятельность в области здравоохранения и социальных услуг
-	... ¹⁾	-	... ¹⁾	деятельность в области культуры, спорта, организации досуга и развлечений
-	-	-	-	предоставление прочих видов услуг





3.24. НОВОСИБИРСКИЙ МУНИЦИПАЛЬНЫЙ РАЙОН



ОСНОВНЫЕ ЭКОНОМИЧЕСКИЕ ПОКАЗАТЕЛИ ДЕЯТЕЛЬНОСТИ СУБЪЕКТОВ МАЛОГО И СРЕДНЕГО ПРЕДПРИНИМАТЕЛЬСТВА

	Всего	в том числе по категориям:		
		средние предприятия	малые предприятия	
			всего	из них микропредприятия
Число юридических лиц, единиц	2 497	7	2 490	2 286
из них осуществлявшие деятельность в 2020 году	1 821	6	1 815	1 625
Число замещенных рабочих мест, человек	14 664	699	13 964	7 300
Фонд начисленной заработной платы всех работников, тыс. рублей	4 746 751	210 012	4 536 738	1 931 865
Оплата труда в расчете на одного работника, рублей	26 976	25 026	27 074	22 052
Выручка от реализации товаров (работ, услуг) (без НДС, акцизов и других аналогичных обязательных платежей), тыс. рублей:	80 203 231	4 520 744	75 682 487	45 200 765
стоимость работ, выполненных собственными силами, по капитальному и текущему ремонту зданий и сооружений, тыс. рублей	1 316 925	...	1 316 925	746 967
работы строительного характера, выполненные по договору субподряда другими юридическими и (или) физическими лицами, тыс. рублей	1 820 900	...	1 820 900	1 295 800
работы научно-технического характера, выполненные по договору субподряда другими юридическими и (или) физическими лицами, тыс. рублей	-	...	-	-
Количество организаций, оказывающих платные услуги населению, единиц	114	1	113	98
Основные фонды всего на конец 2020 года по полной учетной стоимости, тыс. рублей	29 615 281	474 114	29 141 167	15 248 339
из них:				
жилые здания и помещения	152 249	3 993	148 256	113 106
здания (кроме жилых)	13 459 553	58 617	13 400 936	7 469 523
сооружения	3 456 158	179 630	3 276 528	2 047 891
машины и оборудование	7 052 562	111 576	6 940 986	3 500 957
транспортные средства	2 566 969	120 298	2 446 671	1 042 242
Инвестиции в основной капитал (затраты на строительство и реконструкцию объектов, приобретение новых основных средств, а также основных средств поступивших по импорту), тыс. рублей	5 917 067	1 779	5 915 288	2 872 397
из них:				
жилые здания и помещения	1 924 492	-	1 924 492	-
здания (кроме жилых)	1 773 014	-	1 773 014	1 507 597
сооружения	567 437	1 287	566 150	440 791
машины и оборудование	998 308	492	997 816	526 015
транспортные средства	411 859	-	411 859	246 900
Из суммы инвестиций в основной капитал инвестиции в основной капитал за счет бюджетных средств, тыс. рублей	3 877	-	3 877	3 349
из них за счет средств федерального бюджета, тыс. рублей	2 697	-	2 697	2 697



ОСНОВНЫЕ ЭКОНОМИЧЕСКИЕ ПОКАЗАТЕЛИ ПО ВИДАМ

	Число юридических лиц, единиц		Число замещенных рабочих мест, человек	Фонд начисленной заработной платы всех работников, тыс. рублей	Оплата труда в расчете на 1 работника средней численности, рублей
	всего	из них осуществляющие деятельность в 2020 г.			
Всего	2 497	1 821	14 664	4 746 751	26 976
в том числе по видам деятельности:					
сельское, лесное хозяйство, охота, рыболовство и рыбоводство	75	50	1 029	371 887	30 117
промышленность	406	321	4 773	1 640 760	28 645
в том числе:					
добыча полезных ископаемых	8	6	236	104 234	36 868
обрабатывающие производства	360	292	4 121	1 414 058	28 592
в том числе:					
производство пищевых продуктов	91	75	992	277 398	23 305
производство напитков	8	5	18	3 397	16 174
производство табачных изделий	-	-	-	-	-
производство текстильных изделий	5	5	20	2 430	10 125
производство одежды	6	3	84	18 461	18 315
производство кожи и изделий из кожи	-	-	-	-	-
обработка древесины и производство изделий из дерева и пробки, кроме мебели, производство изделий из соломки и материалов для плетения	13	8	134	36 715	22 833
производство бумаги и бумажных изделий	9	8	346	152 629	36 771
деятельность полиграфическая и копирование носителей информации	2	1	... ¹⁾	... ¹⁾	... ¹⁾
производство кокса и нефтепродуктов	-	-	-	-	-
производство химических веществ и химических продуктов	15	13	134	59 081	36 769
производство лекарственных средств и материалов, применяемых в медицинских целях	2	2	... ¹⁾	... ¹⁾	... ¹⁾
производство резиновых и пластмассовых изделий	22	21	652	205 043	26 191
производство прочей неметаллической минеральной продукции	24	23	362	129 773	29 858
производство металлургическое	3	3	64	16 759	21 993
производство готовых металлических изделий, кроме машин и оборудования	50	38	289	56 887	16 415
производство компьютеров, электронных и оптических изделий	18	15	178	118 671	55 683
производство электрического оборудования	14	12	248	108 834	36 585
производство машин и оборудования, не включенных в другие группировки	23	19	265	120 139	37 751
производство автотранспортных средств, прицепов и полуприцепов	3	2	... ¹⁾	... ¹⁾	... ¹⁾
производство прочих транспортных средств и оборудования	2	2	... ¹⁾	... ¹⁾	... ¹⁾
производство мебели	16	9	24	3 477	12 073
производство прочих готовых изделий	9	7	96	18 867	16 377
ремонт и монтаж машин и оборудования	25	21	113	31 493	23 225
обеспечение электрической энергией, газом и паром; кондиционирование воздуха	21	12	330	97 809	24 677
водоснабжение; водоотведение, организация сбора и утилизации отходов, деятельность по ликвидации загрязнений	17	11	86	24 658	23 894
строительство	273	195	1 142	355 420	25 926
торговля оптовая и розничная; ремонт автотранспортных средств и мотоциклов	938	682	4 188	1 361 353	27 091
в том числе:					
торговля оптовая и розничная автотранспортными средствами и мотоциклами и их ремонт	112	80	456	149 258	27 271
торговля оптовая, кроме оптовой торговли автотранспортными средствами и мотоциклами	636	468	2 024	519 131	21 370
торговля розничная, кроме торговли автотранспортными средствами и мотоциклами	190	134	1 707	692 964	33 828
транспортировка и хранение	195	158	1 032	291 812	23 564
деятельность гостиниц и предприятий общественного питания	33	19	177	48 431	22 789
деятельность в области информации и связи	45	27	293	96 940	27 562
деятельность финансовая и страховая	13	7	14	3 876	23 927
деятельность по операциям с недвижимым имуществом	213	156	744	227 896	25 523
деятельность профессиональная, научная и техническая	123	79	262	79 144	25 221
деятельность административная и сопутствующие дополнительные услуги	91	65	525	157 121	24 930
образование	1	1	... ¹⁾	... ¹⁾	... ¹⁾
деятельность в области здравоохранения и социальных услуг	29	23	157	34 955	18 565
деятельность в области культуры, спорта, организации досуга и развлечений	22	13	167	25 651	12 838
предоставление прочих видов услуг	40	25	157	50 563	26 770



ЭКОНОМИЧЕСКОЙ ДЕЯТЕЛЬНОСТИ

Выручка от реализации товаров (работ, услуг) (без НДС и акцизов), тыс. рублей		Основные фонды на конец 2020 г. по полной учетной стоимости, тыс. рублей	Инвестиции в основной капитал, всего, тыс. рублей	
всего	в расчете на 1 предприятие			
80 203 231	32 120	29 615 281	5 917 067	Всего
2 318 847	30 918	5 960 786	677 443	в том числе по видам деятельности:
20 655 375	50 875	6 006 990	711 218	сельское, лесное хозяйство, охота, рыболовство и рыбоводство
				промышленность
968 791	121 099	170 346	30 781	в том числе:
18 919 848	52 555	5 429 014	627 888	добыча полезных ископаемых
				обрабатывающие производства
4 292 503	47 170	571 214	72 409	в том числе:
50 724	6 341	60 907	8 819	производство пищевых продуктов
-	-	-	-	производство напитков
43 489	8 698	56 123	-	производство табачных изделий
263 959	43 993	21 581	9 522	производство текстильных изделий
-	-	-	-	производство одежды
				производство кожи и изделий из кожи
273 464	21 036	139 914	4 441	обработка древесины и производство изделий из дерева и пробки, кроме мебели, производство изделий из соломки и материалов для плетения
2 054 273	228 253	862 665	154 961	производство бумаги и бумажных изделий
... ¹⁾	... ¹⁾	-	-	деятельность полиграфическая и копирование носителей информации
-	-	-	-	производство кокса и нефтепродуктов
546 588	36 439	90 834	21 069	производство химических веществ и химических продуктов
... ¹⁾	... ¹⁾	... ¹⁾	... ¹⁾	производство лекарственных средств и материалов, применяемых в медицинских целях
3 956 034	179 820	1 151 574	235 883	производство резиновых и пластмассовых изделий
1 878 741	78 281	1 577 317	30 662	производство прочей неметаллической минеральной продукции
542 476	180 825	29 149	12 275	производство металлургическое
977 935	19 559	143 209	9 516	производство готовых металлических изделий, кроме машин и оборудования
708 266	39 348	272 250	27 226	производство компьютеров, электронных и оптических изделий
1 080 939	77 210	132 169	26 213	производство электрического оборудования
911 274	39 621	203 068	3 261	производство машин и оборудования, не включенных в другие группировки
... ¹⁾	... ¹⁾	... ¹⁾	... ¹⁾	производство автотранспортных средств, прицепов и полуприцепов
... ¹⁾	... ¹⁾	... ¹⁾	... ¹⁾	производство прочих транспортных средств и оборудования
39 682	2 480	2 227	55	производство мебели
378 932	42 104	14 771	-	производство прочих готовых изделий
513 006	20 520	35 818	1 055	ремонт и монтаж машин и оборудования
466 910	22 234	371 389	47 514	обеспечение электрической энергией, газом и паром; кондиционирование воздуха
299 826	17 637	36 241	5 035	водоснабжение; водоотведение, организация сбора и утилизации отходов, деятельность по ликвидации загрязнений
6 075 888	22 256	732 324	2 039 947	строительство
37 606 266	40 092	1 587 623	126 223	торговля оптовая и розничная; ремонт автотранспортных средств и мотоциклов
				в том числе:
3 305 069	29 510	255 439	27 041	торговля оптовая и розничная автотранспортными средствами и мотоциклами и их ремонт
24 887 681	39 132	1 010 189	78 050	торговля оптовая, кроме оптовой торговли автотранспортными средствами и мотоциклами
9 413 517	49 545	321 995	21 132	торговля розничная, кроме торговли автотранспортными средствами и мотоциклами
6 629 871	33 999	1 697 551	455 756	транспортировка и хранение
302 544	9 168	472 789	310	деятельность гостиниц и предприятий общественного питания
993 221	22 072	94 712	20 141	деятельность в области информации и связи
9 216	709	-	-	деятельность финансовая и страховая
3 375 128	15 846	9 435 949	1 640 372	деятельность по операциям с недвижимым имуществом
424 196	3 449	28 463	6 357	деятельность профессиональная, научная и техническая
1 089 221	11 969	1 695 284	231 595	деятельность административная и сопутствующие дополнительные услуги
... ¹⁾	... ¹⁾	-	-	образование
241 960	8 343	25 656	1 705	деятельность в области здравоохранения и социальных услуг
242 082	11 004	793 477	3 381	деятельность в области культуры, спорта, организации досуга и развлечений
239 117	5 978	1 083 677	2 619	предоставление прочих видов услуг





3.25. ОРДЫНСКИЙ МУНИЦИПАЛЬНЫЙ РАЙОН



ОСНОВНЫЕ ЭКОНОМИЧЕСКИЕ ПОКАЗАТЕЛИ ДЕЯТЕЛЬНОСТИ СУБЪЕКТОВ МАЛОГО И СРЕДНЕГО ПРЕДПРИНИМАТЕЛЬСТВА

	Всего	в том числе по категориям:		
		средние предприятия	малые предприятия	
			всего	из них микропредприятия
Число юридических лиц, единиц	155	2	153	133
из них осуществлявшие деятельность в 2020 году	121	2	119	99
Число замещенных рабочих мест, человек	1 365	... ¹⁾	... ¹⁾	483
Фонд начисленной заработной платы всех работников, тыс. рублей	330 195	... ¹⁾	... ¹⁾	97 657
Оплата труда в расчете на одного работника, рублей	20 161	... ¹⁾	... ¹⁾	16 839
Выручка от реализации товаров (работ, услуг) (без НДС, акцизов и других аналогичных обязательных платежей), тыс. рублей:	3 376 577	... ¹⁾	... ¹⁾	1 933 486
стоимость работ, выполненных собственными силами, по капитальному и текущему ремонту зданий и сооружений, тыс. рублей	138 048	...	138 048	81 361
работы строительного характера, выполненные по договору субподряда другими юридическими и (или) физическими лицами, тыс. рублей	34 736	...	34 736	15 865
работы научно-технического характера, выполненные по договору субподряда другими юридическими и (или) физическими лицами, тыс. рублей	-	...	-	-
Количество организаций, оказывающих платные услуги населению, единиц	20	1	19	16
Основные фонды всего на конец 2020 года по полной учетной стоимости, тыс. рублей	1 674 716	... ¹⁾	... ¹⁾	848 902
из них:				
жилые здания и помещения	81 967	... ¹⁾	... ¹⁾	70 804
здания (кроме жилых)	222 035	... ¹⁾	... ¹⁾	104 580
сооружения	122 111	... ¹⁾	... ¹⁾	101 121
машины и оборудование	802 872	... ¹⁾	... ¹⁾	415 809
транспортные средства	249 437	... ¹⁾	... ¹⁾	106 012
Инвестиции в основной капитал (затраты на строительство и реконструкцию объектов, приобретение новых основных средств, а также основных средств поступивших по импорту), тыс. рублей	292 928	... ¹⁾	... ¹⁾	115 535
из них:				
жилые здания и помещения	-	-	-	-
здания (кроме жилых)	71 314	... ¹⁾	... ¹⁾	-
сооружения	21 789	... ¹⁾	... ¹⁾	5 760
машины и оборудование	122 796	... ¹⁾	... ¹⁾	94 577
транспортные средства	26 555	... ¹⁾	... ¹⁾	11 645
Из суммы инвестиций в основной капитал инвестиции в основной капитал за счет бюджетных средств, тыс. рублей	100	-	100	-
из них за счет средств федерального бюджета, тыс. рублей	100	-	100	-



ОСНОВНЫЕ ЭКОНОМИЧЕСКИЕ ПОКАЗАТЕЛИ ПО ВИДАМ

	Число юридических лиц, единиц		Число замещенных рабочих мест, человек	Фонд начисленной заработной платы всех работников, тыс. рублей	Оплата труда в расчете на 1 работника средней численности, рублей
	всего	из них осуществляющие деятельность в 2020 г.			
Всего	155	121	1 365	330 195	20 161
в том числе по видам деятельности:					
сельское, лесное хозяйство, охота, рыболовство и рыбоводство	37	36	645	164 527	21 270
промышленность	27	19	318	68 596	17 965
в том числе:					
добыча полезных ископаемых	-	-	-	-	-
обрабатывающие производства	24	16	257	52 681	17 069
в том числе:					
производство пищевых продуктов	5	4	111	21 442	16 098
производство напитков	2	2	... ¹⁾	... ¹⁾	... ¹⁾
производство табачных изделий	-	-	-	-	-
производство текстильных изделий	1	1	... ¹⁾	... ¹⁾	... ¹⁾
производство одежды	-	-	-	-	-
производство кожи и изделий из кожи	-	-	-	-	-
обработка древесины и производство изделий из дерева и пробки, кроме мебели, производство изделий из соломки и материалов для плетения	13	6	103	19 528	15 769
производство бумаги и бумажных изделий	-	-	-	-	-
деятельность полиграфическая и копирование носителей информации	-	-	-	-	-
производство кокса и нефтепродуктов	-	-	-	-	-
производство химических веществ и химических продуктов	1	1	... ¹⁾	... ¹⁾	... ¹⁾
производство лекарственных средств и материалов, применяемых в медицинских целях	-	-	-	-	-
производство резиновых и пластмассовых изделий	-	-	-	-	-
производство прочей неметаллической минеральной продукции	2	2	... ¹⁾	... ¹⁾	... ¹⁾
производство металлургическое	-	-	-	-	-
производство готовых металлических изделий, кроме машин и оборудования	-	-	-	-	-
производство компьютеров, электронных и оптических изделий	-	-	-	-	-
производство электрического оборудования	-	-	-	-	-
производство машин и оборудования, не включенных в другие группировки	-	-	-	-	-
производство автотранспортных средств, прицепов и полуприцепов	-	-	-	-	-
производство прочих транспортных средств и оборудования	-	-	-	-	-
производство мебели	-	-	-	-	-
производство прочих готовых изделий	-	-	-	-	-
ремонт и монтаж машин и оборудования	-	-	-	-	-
обеспечение электрической энергией, газом и паром; кондиционирование воздуха	1	1	... ¹⁾	... ¹⁾	... ¹⁾
водоснабжение; водоотведение, организация сбора и утилизации отходов, деятельность по ликвидации загрязнений	2	2	... ¹⁾	... ¹⁾	... ¹⁾
строительство	15	10	71	33 187	39 117
торговля оптовая и розничная; ремонт автотранспортных средств и мотоциклов	32	20	147	28 079	15 896
в том числе:					
торговля оптовая и розничная автотранспортными средствами и мотоциклами и их ремонт	5	4	23	3 813	13 816
торговля оптовая, кроме оптовой торговли автотранспортными средствами и мотоциклами	13	6	39	6 401	13 677
торговля розничная, кроме торговли автотранспортными средствами и мотоциклами	14	10	85	17 865	17 474
транспортировка и хранение	9	7	63	9 544	12 544
деятельность гостиниц и предприятий общественного питания	7	5	56	10 118	15 057
деятельность в области информации и связи	1	1	... ¹⁾	... ¹⁾	... ¹⁾
деятельность финансовая и страховая	-	-	-	-	-
деятельность по операциям с недвижимым имуществом	11	11	21	4 715	18 622
деятельность профессиональная, научная и техническая	7	5	12	1 598	11 094
деятельность административная и сопутствующие дополнительные услуги	3	2	... ¹⁾	... ¹⁾	... ¹⁾
образование	-	-	-	-	-
деятельность в области здравоохранения и социальных услуг	6	5	27	8 294	25 599
деятельность в области культуры, спорта, организации досуга и развлечений	-	-	-	-	-
предоставление прочих видов услуг	-	-	-	-	-



ЭКОНОМИЧЕСКОЙ ДЕЯТЕЛЬНОСТИ

Выручка от реализации товаров (работ, услуг) (без НДС и акцизов), тыс. рублей		Основные фонды на конец 2020 г. по полной учетной стоимости, тыс. рублей	Инвестиции в основной капитал, всего, тыс. рублей	
всего	в расчете на 1 предприятие			
3 376 577	21 784	1 674 716	292 928	Всего
1 590 977	42 999	1 190 013	266 821	в том числе по видам деятельности:
652 623	24 171	179 825	22 565	сельское, лесное хозяйство, охота, рыболовство и рыбоводство
-	-	-	-	промышленность
-	-	-	-	в том числе:
614 011	25 584	170 779	17 299	добыча полезных ископаемых
-	-	-	-	обрабатывающие производства
367 738	73 548	130 978	3 983	в том числе:
... ¹⁾	... ¹⁾	... ¹⁾	... ¹⁾	производство пищевых продуктов
-	-	-	-	производство напитков
... ¹⁾	... ¹⁾	... ¹⁾	-	производство табачных изделий
-	-	-	-	производство текстильных изделий
-	-	-	-	производство одежды
-	-	-	-	производство кожи и изделий из кожи
186 973	14 383	19 502	4 018	обработка древесины и производство изделий из дерева и пробки, кроме мебели, производство изделий из соломки и материалов для плетения
-	-	-	-	производство бумаги и бумажных изделий
-	-	-	-	деятельность полиграфическая и копирование носителей информации
-	-	-	-	производство кокса и нефтепродуктов
... ¹⁾	... ¹⁾	... ¹⁾	-	производство химических веществ и химических продуктов
-	-	-	-	производство лекарственных средств и материалов, применяемых в медицинских целях
-	-	-	-	производство резиновых и пластмассовых изделий
... ¹⁾	... ¹⁾	... ¹⁾	... ¹⁾	производство прочей неметаллической минеральной продукции
-	-	-	-	производство металлургическое
-	-	-	-	производство готовых металлических изделий, кроме машин и оборудования
-	-	-	-	производство компьютеров, электронных и оптических изделий
-	-	-	-	производство электрического оборудования
-	-	-	-	производство машин и оборудования, не включенных в другие группировки
-	-	-	-	производство автотранспортных средств, прицепов и полуприцепов
-	-	-	-	производство прочих транспортных средств и оборудования
-	-	-	-	производство мебели
-	-	-	-	производство прочих готовых изделий
-	-	-	-	ремонт и монтаж машин и оборудования
... ¹⁾	... ¹⁾	... ¹⁾	... ¹⁾	обеспечение электрической энергией, газом и паром; кондиционирование воздуха
... ¹⁾	... ¹⁾	-	-	водоснабжение; водоотведение, организация сбора и утилизации отходов, деятельность по ликвидации загрязнений
256 210	17 081	76 941	1 653	строительство
720 833	22 526	7 119	-	торговля оптовая и розничная; ремонт автотранспортных средств и мотоциклов
113 088	22 618	-	-	в том числе:
-	-	-	-	торговля оптовая и розничная автотранспортными средствами и мотоциклами и их ремонт
271 836	20 910	1 822	-	торговля оптовая, кроме оптовой торговли автотранспортными средствами и мотоциклами
335 909	23 994	5 297	-	торговля розничная, кроме торговли автотранспортными средствами и мотоциклами
66 976	7 442	14 895	-	транспортировка и хранение
25 216	3 602	85 846	828	деятельность гостиниц и предприятий общественного питания
... ¹⁾	... ¹⁾	-	-	деятельность в области информации и связи
-	-	-	-	деятельность финансовая и страховая
26 186	2 381	79 656	-	деятельность по операциям с недвижимым имуществом
6 184	883	7 669	-	деятельность профессиональная, научная и техническая
... ¹⁾	... ¹⁾	... ¹⁾	... ¹⁾	деятельность административная и сопутствующие дополнительные услуги
-	-	-	-	образование
17 632	2 939	5 121	961	деятельность в области здравоохранения и социальных услуг
-	-	-	-	деятельность в области культуры, спорта, организации досуга и развлечений
-	-	-	-	предоставление прочих видов услуг





3.26. СЕВЕРНЫЙ МУНИЦИПАЛЬНЫЙ РАЙОН



ОСНОВНЫЕ ЭКОНОМИЧЕСКИЕ ПОКАЗАТЕЛИ ДЕЯТЕЛЬНОСТИ СУБЪЕКТОВ МАЛОГО И СРЕДНЕГО ПРЕДПРИНИМАТЕЛЬСТВА

	Всего	в том числе по категориям:		
		средние предприятия	малые предприятия	
			всего	из них микропредприятия
Число юридических лиц, единиц	24	-	24	16
из них осуществлявшие деятельность в 2020 году	24	-	24	16
Число замещенных рабочих мест, человек	327	-	327	83
Фонд начисленной заработной платы всех работников, тыс. рублей	92 093	-	92 093	15 155
Оплата труда в расчете на одного работника, рублей	23 462	-	23 462	15 198
Выручка от реализации товаров (работ, услуг) (без НДС, акцизов и других аналогичных обязательных платежей), тыс. рублей:	386 489	-	386 489	140 552
стоимость работ, выполненных собственными силами, по капитальному и текущему ремонту зданий и сооружений, тыс. рублей	-	...	-	-
работы строительного характера, выполненные по договору субподряда другими юридическими и (или) физическими лицами, тыс. рублей	-	...	-	-
работы научно-технического характера, выполненные по договору субподряда другими юридическими и (или) физическими лицами, тыс. рублей	-	...	-	-
Количество организаций, оказывающих платные услуги населению, единиц	3	-	3	1
Основные фонды всего на конец 2020 года по полной учетной стоимости, тыс. рублей	368 323	-	368 323	227 542
из них:				
жилые здания и помещения	5 090	-	5 090	2 580
здания (кроме жилых)	77 024	-	77 024	72 699
сооружения	-	-	-	-
машины и оборудование	196 173	-	196 173	147 991
транспортные средства	68 921	-	68 921	850
Инвестиции в основной капитал (затраты на строительство и реконструкцию объектов, приобретение новых основных средств, а также основных средств поступивших по импорту), тыс. рублей	8 417	-	8 417	8 417
из них:				
жилые здания и помещения	-	-	-	-
здания (кроме жилых)	-	-	-	-
сооружения	-	-	-	-
машины и оборудование	8 417	-	8 417	8 417
транспортные средства	-	-	-	-
Из суммы инвестиций в основной капитал инвестиции в основной капитал за счет бюджетных средств, тыс. рублей	-	-	-	-
из них за счет средств федерального бюджета, тыс. рублей	-	-	-	-



ОСНОВНЫЕ ЭКОНОМИЧЕСКИЕ ПОКАЗАТЕЛИ ПО ВИДАМ

	Число юридических лиц, единиц		Число замещенных рабочих мест, человек	Фонд начисленной заработной платы всех работников, тыс. рублей	Оплата труда в расчете на 1 работника средней численности, рублей
	всего	из них осуществлявшие деятельность в 2020 г.			
Всего	24	24	327	92 093	23 462
в том числе по видам деятельности:					
сельское, лесное хозяйство, охота, рыболовство и рыбоводство	8	8	50	7 435	12 392
промышленность	5	5	127	45 205	29 662
в том числе:					
добыча полезных ископаемых	-	-	-	-	-
обрабатывающие производства	2	2	... ¹⁾	... ¹⁾	... ¹⁾
в том числе:					
производство пищевых продуктов	1	1	... ¹⁾	... ¹⁾	... ¹⁾
производство напитков	-	-	-	-	-
производство табачных изделий	-	-	-	-	-
производство текстильных изделий	-	-	-	-	-
производство одежды	-	-	-	-	-
производство кожи и изделий из кожи	-	-	-	-	-
обработка древесины и производство изделий из дерева и пробки, кроме мебели, производство изделий из соломки и материалов для плетения	1	1	... ¹⁾	... ¹⁾	... ¹⁾
производство бумаги и бумажных изделий	-	-	-	-	-
деятельность полиграфическая и копирование носителей информации	-	-	-	-	-
производство кокса и нефтепродуктов	-	-	-	-	-
производство химических веществ и химических продуктов	-	-	-	-	-
производство лекарственных средств и материалов, применяемых в медицинских целях	-	-	-	-	-
производство резиновых и пластмассовых изделий	-	-	-	-	-
производство прочей неметаллической минеральной продукции	-	-	-	-	-
производство металлургическое	-	-	-	-	-
производство готовых металлических изделий, кроме машин и оборудования	-	-	-	-	-
производство компьютеров, электронных и оптических изделий	-	-	-	-	-
производство электрического оборудования	-	-	-	-	-
производство машин и оборудования, не включенных в другие группировки	-	-	-	-	-
производство автотранспортных средств, прицепов и полуприцепов	-	-	-	-	-
производство прочих транспортных средств и оборудования	-	-	-	-	-
производство мебели	-	-	-	-	-
производство прочих готовых изделий	-	-	-	-	-
ремонт и монтаж машин и оборудования	-	-	-	-	-
обеспечение электрической энергией, газом и паром; кондиционирование воздуха	1	1	... ¹⁾	... ¹⁾	... ¹⁾
водоснабжение; водоотведение, организация сбора и утилизации отходов, деятельность по ликвидации загрязнений	2	2	... ¹⁾	... ¹⁾	... ¹⁾
строительство	-	-	-	-	-
торговля оптовая и розничная; ремонт автотранспортных средств и мотоциклов	6	6	42	4 594	9 202
в том числе:					
торговля оптовая и розничная автотранспортными средствами и мотоциклами и их ремонт	-	-	-	-	-
торговля оптовая, кроме оптовой торговли автотранспортными средствами и мотоциклами	2	2	... ¹⁾	... ¹⁾	... ¹⁾
торговля розничная, кроме торговли автотранспортными средствами и мотоциклами	4	4	34	4 367	10 830
транспортировка и хранение	2	2	... ¹⁾	... ¹⁾	... ¹⁾
деятельность гостиниц и предприятий общественного питания	1	1	... ¹⁾	... ¹⁾	... ¹⁾
деятельность в области информации и связи	-	-	-	-	-
деятельность финансовая и страховая	-	-	-	-	-
деятельность по операциям с недвижимым имуществом	2	2	... ¹⁾	... ¹⁾	... ¹⁾
деятельность профессиональная, научная и техническая	-	-	-	-	-
деятельность административная и сопутствующие дополнительные услуги	-	-	-	-	-
образование	-	-	-	-	-
деятельность в области здравоохранения и социальных услуг	-	-	-	-	-
деятельность в области культуры, спорта, организации досуга и развлечений	-	-	-	-	-
предоставление прочих видов услуг	-	-	-	-	-



ЭКОНОМИЧЕСКОЙ ДЕЯТЕЛЬНОСТИ

Выручка от реализации товаров (работ, услуг) (без НДС и акцизов), тыс. рублей		Основные фонды на конец 2020 г. по полной учетной стоимости, тыс. рублей	Инвестиции в основной капитал, всего, тыс. рублей	
всего	в расчете на 1 предприятие			
386 489	16 104	368 323	8 417	Всего
52 236	6 530	58 427	-	в том числе по видам деятельности:
164 161	32 832	252 373	8 417	сельское, лесное хозяйство, охота, рыболовство и рыбоводство
-	-	-	-	промышленность
... ¹⁾	... ¹⁾	... ¹⁾	... ¹⁾	в том числе:
... ¹⁾	... ¹⁾	-	-	добыча полезных ископаемых
-	-	-	-	обрабатывающие производства
-	-	-	-	в том числе:
-	-	-	-	производство пищевых продуктов
-	-	-	-	производство напитков
-	-	-	-	производство табачных изделий
-	-	-	-	производство текстильных изделий
-	-	-	-	производство одежды
-	-	-	-	производство кожи и изделий из кожи
... ¹⁾	... ¹⁾	... ¹⁾	... ¹⁾	обработка древесины и производство изделий из дерева и пробки, кроме мебели, производство изделий из соломки и материалов для плетения
-	-	-	-	производство бумаги и бумажных изделий
-	-	-	-	деятельность полиграфическая и копирование носителей информации
-	-	-	-	производство кокса и нефтепродуктов
-	-	-	-	производство химических веществ и химических продуктов
-	-	-	-	производство лекарственных средств и материалов, применяемых в медицинских целях
-	-	-	-	производство резиновых и пластмассовых изделий
-	-	-	-	производство прочей неметаллической минеральной продукции
-	-	-	-	производство металлургическое
-	-	-	-	производство готовых металлических изделий, кроме машин и оборудования
-	-	-	-	производство компьютеров, электронных и оптических изделий
-	-	-	-	производство электрического оборудования
-	-	-	-	производство машин и оборудования, не включенных в другие группировки
-	-	-	-	производство автотранспортных средств, прицепов и полуприцепов
-	-	-	-	производство прочих транспортных средств и оборудования
-	-	-	-	производство мебели
-	-	-	-	производство прочих готовых изделий
-	-	-	-	ремонт и монтаж машин и оборудования
... ¹⁾	... ¹⁾	-	-	обеспечение электрической энергией, газом и паром; кондиционирование воздуха
... ¹⁾	... ¹⁾	... ¹⁾	-	водоснабжение; водоотведение, организация сбора и утилизации отходов, деятельность по ликвидации загрязнений
-	-	-	-	строительство
76 051	12 675	-	-	торговля оптовая и розничная; ремонт автотранспортных средств и мотоциклов
-	-	-	-	в том числе:
... ¹⁾	... ¹⁾	-	-	торговля оптовая, кроме оптовой торговли автотранспортными средствами и мотоциклами
74 265	18 566	-	-	торговля розничная, кроме торговли автотранспортными средствами и мотоциклами
... ¹⁾	... ¹⁾	... ¹⁾	-	транспортировка и хранение
... ¹⁾	... ¹⁾	-	-	деятельность гостиниц и предприятий общественного питания
-	-	-	-	деятельность в области информации и связи
-	-	-	-	деятельность финансовая и страховая
... ¹⁾	... ¹⁾	-	-	деятельность по операциям с недвижимым имуществом
-	-	-	-	деятельность профессиональная, научная и техническая
-	-	-	-	деятельность административная и сопутствующие дополнительные услуги
-	-	-	-	образование
-	-	-	-	деятельность в области здравоохранения и социальных услуг
-	-	-	-	деятельность в области культуры, спорта, организации досуга и развлечений
-	-	-	-	предоставление прочих видов услуг





3.27. СУЗУНСКИЙ МУНИЦИПАЛЬНЫЙ РАЙОН



ОСНОВНЫЕ ЭКОНОМИЧЕСКИЕ ПОКАЗАТЕЛИ ДЕЯТЕЛЬНОСТИ СУБЪЕКТОВ МАЛОГО И СРЕДНЕГО ПРЕДПРИНИМАТЕЛЬСТВА

	Всего	в том числе по категориям:		
		средние предприятия	малые предприятия	
			всего	из них микропредприятия
Число юридических лиц, единиц	107	7	100	85
из них осуществлявшие деятельность в 2020 году	83	6	77	62
Число замещенных рабочих мест, человек	2 006	1 153	853	349
Фонд начисленной заработной платы всех работников, тыс. рублей	470 681	299 877	170 804	58 594
Оплата труда в расчете на одного работника, рублей	19 550	21 670	16 685	14 011
Выручка от реализации товаров (работ, услуг) (без НДС, акцизов и других аналогичных обязательных платежей), тыс. рублей:	3 675 644	1 347 364	2 328 280	1 344 398
стоимость работ, выполненных собственными силами, по капитальному и текущему ремонту зданий и сооружений, тыс. рублей	4 587	...	4 587	4 587
работы строительного характера, выполненные по договору субподряда другими юридическими и (или) физическими лицами, тыс. рублей	10 211	...	10 211	10 211
работы научно-технического характера, выполненные по договору субподряда другими юридическими и (или) физическими лицами, тыс. рублей	-	...	-	-
Количество организаций, оказывающих платные услуги населению, единиц	10	2	8	6
Основные фонды всего на конец 2020 года по полной учетной стоимости, тыс. рублей	3 317 360	1 922 401	1 394 959	394 100
из них:				
жилые здания и помещения	26 954	18 360	8 594	5 516
здания (кроме жилых)	491 747	176 369	315 378	117 823
сооружения	136 438	115 158	21 280	2 485
машины и оборудование	1 635 286	1 056 675	578 611	185 982
транспортные средства	513 780	244 170	269 610	46 651
Инвестиции в основной капитал (затраты на строительство и реконструкцию объектов, приобретение новых основных средств, а также основных средств поступивших по импорту), тыс. рублей	489 279	359 720	129 559	47 739
из них:				
жилые здания и помещения	4 377	3 045	1 332	-
здания (кроме жилых)	103 057	73 549	29 508	16 663
сооружения	3 563	1 215	2 348	2 190
машины и оборудование	217 666	158 515	59 151	25 915
транспортные средства	41 207	4 384	36 823	2 971
Из суммы инвестиций в основной капитал инвестиции в основной капитал за счет бюджетных средств, тыс. рублей	8 000	-	8 000	-
из них за счет средств федерального бюджета, тыс. рублей	-	-	-	-



ОСНОВНЫЕ ЭКОНОМИЧЕСКИЕ ПОКАЗАТЕЛИ ПО ВИДАМ

	Число юридических лиц, единиц		Число замещенных рабочих мест, человек	Фонд начисленной заработной платы всех работников, тыс. рублей	Оплата труда в расчете на 1 работника средней численности, рублей
	всего	из них осуществляющие деятельность в 2020 г.			
Всего	107	83	2 006	470 681	19 550
в том числе по видам деятельности:					
сельское, лесное хозяйство, охота, рыболовство и рыбоводство	27	21	1 051	243 636	19 323
промышленность	23	17	639	165 417	21 586
в том числе:					
добыча полезных ископаемых	-	-	-	-	-
обрабатывающие производства	20	14	628	163 824	21 753
в том числе:					
производство пищевых продуктов	10	7	370	85 694	19 321
производство напитков	-	-	-	-	-
производство табачных изделий	-	-	-	-	-
производство текстильных изделий	-	-	-	-	-
производство одежды	-	-	-	-	-
производство кожи и изделий из кожи	-	-	-	-	-
обработка древесины и производство изделий из дерева и пробки, кроме мебели, производство изделий из соломки и материалов для плетения	6	4	10	1 082	9 013
производство бумаги и бумажных изделий	-	-	-	-	-
деятельность полиграфическая и копирование носителей информации	-	-	-	-	-
производство кокса и нефтепродуктов	-	-	-	-	-
производство химических веществ и химических продуктов	-	-	-	-	-
производство лекарственных средств и материалов, применяемых в медицинских целях	-	-	-	-	-
производство резиновых и пластмассовых изделий	2	1	... ¹⁾	... ¹⁾	... ¹⁾
производство прочей неметаллической минеральной продукции	1	1	... ¹⁾	... ¹⁾	... ¹⁾
производство металлургическое	-	-	-	-	-
производство готовых металлических изделий, кроме машин и оборудования	-	-	-	-	-
производство компьютеров, электронных и оптических изделий	-	-	-	-	-
производство электрического оборудования	-	-	-	-	-
производство машин и оборудования, не включенных в другие группировки	-	-	-	-	-
производство автотранспортных средств, прицепов и полуприцепов	-	-	-	-	-
производство прочих транспортных средств и оборудования	-	-	-	-	-
производство мебели	-	-	-	-	-
производство прочих готовых изделий	-	-	-	-	-
ремонт и монтаж машин и оборудования	1	1	... ¹⁾	... ¹⁾	... ¹⁾
обеспечение электрической энергией, газом и паром; кондиционирование воздуха	2	2	... ¹⁾	... ¹⁾	... ¹⁾
водоснабжение; водоотведение, организация сбора и утилизации отходов, деятельность по ликвидации загрязнений	1	1	... ¹⁾	... ¹⁾	... ¹⁾
строительство	9	7	22	3 167	11 782
торговля оптовая и розничная; ремонт автотранспортных средств и мотоциклов	30	24	209	39 723	15 876
в том числе:					
торговля оптовая и розничная автотранспортными средствами и мотоциклами и их ремонт	1	1	... ¹⁾	... ¹⁾	... ¹⁾
торговля оптовая, кроме оптовой торговли автотранспортными средствами и мотоциклами	-	-	-	-	-
торговля розничная, кроме торговли автотранспортными средствами и мотоциклами	29	23	208	39 541	15 880
транспортировка и хранение	3	1	... ¹⁾	... ¹⁾	... ¹⁾
деятельность гостиниц и предприятий общественного питания	3	3	22	3 974	15 054
деятельность в области информации и связи	2	2	... ¹⁾	... ¹⁾	... ¹⁾
деятельность финансовая и страховая	1	-	-	-	-
деятельность по операциям с недвижимым имуществом	6	5	38	9 470	20 766
деятельность профессиональная, научная и техническая	-	-	-	-	-
деятельность административная и сопутствующие дополнительные услуги	2	2	... ¹⁾	... ¹⁾	... ¹⁾
образование	-	-	-	-	-
деятельность в области здравоохранения и социальных услуг	-	-	-	-	-
деятельность в области культуры, спорта, организации досуга и развлечений	-	-	-	-	-
предоставление прочих видов услуг	1	1	... ¹⁾	... ¹⁾	... ¹⁾



ЭКОНОМИЧЕСКОЙ ДЕЯТЕЛЬНОСТИ

Выручка от реализации товаров (работ, услуг) (без НДС и акцизов), тыс. рублей		Основные фонды на конец 2020 г. по полной учетной стоимости, тыс. рублей	Инвестиции в основной капитал, всего, тыс. рублей	
всего	в расчете на 1 предприятие			
3 675 644	34 352	3 317 360	489 279	Всего
1 299 877	48 144	2 564 690	391 019	в том числе по видам деятельности:
1 580 927	68 736	615 239	76 394	сельское, лесное хозяйство, охота, рыболовство и рыбоводство
-	-	-	-	промышленность
1 098 931	54 947	615 239	76 394	в том числе:
627 333	62 733	298 063	29 337	добыча полезных ископаемых
-	-	-	-	обрабатывающие производства
-	-	-	-	в том числе:
-	-	-	-	производство пищевых продуктов
-	-	-	-	производство напитков
-	-	-	-	производство табачных изделий
-	-	-	-	производство текстильных изделий
-	-	-	-	производство одежды
-	-	-	-	производство кожи и изделий из кожи
22 139	3 690	7 574	2 707	обработка древесины и производство изделий из дерева и пробки, кроме мебели, производство изделий из соломки и материалов для плетения
-	-	-	-	производство бумаги и бумажных изделий
-	-	-	-	деятельность полиграфическая и копирование носителей информации
-	-	-	-	производство кокса и нефтепродуктов
-	-	-	-	производство химических веществ и химических продуктов
-	-	-	-	производство лекарственных средств и материалов, применяемых в медицинских целях
... ¹⁾	... ¹⁾	... ¹⁾	... ¹⁾	производство резиновых и пластмассовых изделий
... ¹⁾	... ¹⁾	... ¹⁾	-	производство прочей неметаллической минеральной продукции
-	-	-	-	производство металлургическое
-	-	-	-	производство готовых металлических изделий, кроме машин и оборудования
-	-	-	-	производство компьютеров, электронных и оптических изделий
-	-	-	-	производство электрического оборудования
-	-	-	-	производство машин и оборудования, не включенных в другие группировки
-	-	-	-	производство автотранспортных средств, прицепов и полуприцепов
-	-	-	-	производство прочих транспортных средств и оборудования
-	-	-	-	производство мебели
-	-	-	-	производство прочих готовых изделий
... ¹⁾	... ¹⁾	... ¹⁾	... ¹⁾	ремонт и монтаж машин и оборудования
... ¹⁾	... ¹⁾	-	-	обеспечение электрической энергией, газом и паром; кондиционирование воздуха
... ¹⁾	... ¹⁾	-	-	водоснабжение; водоотведение, организация сбора и утилизации отходов, деятельность по ликвидации загрязнений
50 785	5 643	8 229	5 161	строительство
656 450	21 882	17 730	10 940	торговля оптовая и розничная; ремонт автотранспортных средств и мотоциклов
... ¹⁾	... ¹⁾	-	-	в том числе:
-	-	-	-	торговля оптовая и розничная автотранспортными средствами и мотоциклами и их ремонт
-	-	-	-	торговля оптовая, кроме оптовой торговли автотранспортными средствами и мотоциклами
643 697	22 196	17 730	10 940	торговля розничная, кроме торговли автотранспортными средствами и мотоциклами
... ¹⁾	... ¹⁾	-	-	транспортировка и хранение
12 056	4 019	13 115	-	деятельность гостиниц и предприятий общественного питания
... ¹⁾	... ¹⁾	-	-	деятельность в области информации и связи
-	-	-	-	деятельность финансовая и страховая
39 667	6 611	88 115	3 484	деятельность по операциям с недвижимым имуществом
-	-	-	-	деятельность профессиональная, научная и техническая
... ¹⁾	... ¹⁾	-	-	деятельность административная и сопутствующие дополнительные услуги
-	-	-	-	образование
-	-	-	-	деятельность в области здравоохранения и социальных услуг
-	-	-	-	деятельность в области культуры, спорта, организации досуга и развлечений
... ¹⁾	... ¹⁾	... ¹⁾	... ¹⁾	предоставление прочих видов услуг





3.28. ТАТАРСКИЙ МУНИЦИПАЛЬНЫЙ РАЙОН



ОСНОВНЫЕ ЭКОНОМИЧЕСКИЕ ПОКАЗАТЕЛИ ДЕЯТЕЛЬНОСТИ СУБЪЕКТОВ МАЛОГО И СРЕДНЕГО ПРЕДПРИНИМАТЕЛЬСТВА

	Всего	в том числе по категориям:		
		средние предприятия	малые предприятия	
			всего	из них микропредприятия
Число юридических лиц, единиц	131	8	123	106
из них осуществлявшие деятельность в 2020 году	103	8	95	78
Число замещенных рабочих мест, человек	2 418	1 093	1 325	479
Фонд начисленной заработной платы всех работников, тыс. рублей	625 239	309 521	315 718	82 888
Оплата труда в расчете на одного работника, рублей	21 549	23 594	19 861	14 408
Выручка от реализации товаров (работ, услуг) (без НДС, акцизов и других аналогичных обязательных платежей), тыс. рублей:	3 690 272	1 340 543	2 349 729	1 062 448
стоимость работ, выполненных собственными силами, по капитальному и текущему ремонту зданий и сооружений, тыс. рублей	122 154	...	122 154	83 154
работы строительного характера, выполненные по договору субподряда другими юридическими и (или) физическими лицами, тыс. рублей	-	...	-	-
работы научно-технического характера, выполненные по договору субподряда другими юридическими и (или) физическими лицами, тыс. рублей	-	...	-	-
Количество организаций, оказывающих платные услуги населению, единиц	18	6	12	10
Основные фонды всего на конец 2020 года по полной учетной стоимости, тыс. рублей	3 113 964	1 594 197	1 519 767	334 787
из них:				
жилые здания и помещения	55 031	27 905	27 126	17 255
здания (кроме жилых)	473 135	238 610	234 525	64 597
сооружения	123 560	83 365	40 195	3 234
машины и оборудование	1 664 454	845 130	819 324	140 627
транспортные средства	372 602	102 579	270 023	89 226
Инвестиции в основной капитал (затраты на строительство и реконструкцию объектов, приобретение новых основных средств, а также основных средств поступивших по импорту), тыс. рублей	501 352	260 120	241 232	32 441
из них:				
жилые здания и помещения	-	-	-	-
здания (кроме жилых)	30 336	-	30 336	-
сооружения	37 813	29 142	8 671	-
машины и оборудование	234 895	97 842	137 053	21 721
транспортные средства	33 914	8 969	24 945	10 367
Из суммы инвестиций в основной капитал инвестиции в основной капитал за счет бюджетных средств, тыс. рублей	17 719	-	17 719	1 481
из них за счет средств федерального бюджета, тыс. рублей	4 677	-	4 677	-



ОСНОВНЫЕ ЭКОНОМИЧЕСКИЕ ПОКАЗАТЕЛИ ПО ВИДАМ

	Число юридических лиц, единиц		Число замещенных рабочих мест, человек	Фонд начисленной заработной платы всех работников, тыс. рублей	Оплата труда в расчете на 1 работника средней численности, рублей
	всего	из них осуществляющие деятельность в 2020 г.			
Всего	131	103	2 418	625 239	21 549
в том числе по видам деятельности:					
сельское, лесное хозяйство, охота, рыболовство и рыбоводство	20	17	1 181	339 314	23 949
промышленность	15	11	429	108 920	21 163
в том числе:					
добыча полезных ископаемых	-	-	-	-	-
обрабатывающие производства	10	8	260	64 420	20 679
в том числе:					
производство пищевых продуктов	4	3	239	60 942	21 240
производство напитков	1	-	-	-	-
производство табачных изделий	-	-	-	-	-
производство текстильных изделий	-	-	-	-	-
производство одежды	1	1	... ¹⁾	... ¹⁾	... ¹⁾
производство кожи и изделий из кожи	-	-	-	-	-
обработка древесины и производство изделий из дерева и пробки, кроме мебели, производство изделий из соломки и материалов для плетения	1	1	... ¹⁾	... ¹⁾	... ¹⁾
производство бумаги и бумажных изделий	1	1	... ¹⁾	... ¹⁾	... ¹⁾
деятельность полиграфическая и копирование носителей информации	-	-	-	-	-
производство кокса и нефтепродуктов	-	-	-	-	-
производство химических веществ и химических продуктов	-	-	-	-	-
производство лекарственных средств и материалов, применяемых в медицинских целях	-	-	-	-	-
производство резиновых и пластмассовых изделий	-	-	-	-	-
производство прочей неметаллической минеральной продукции	-	-	-	-	-
производство металлургическое	-	-	-	-	-
производство готовых металлических изделий, кроме машин и оборудования	-	-	-	-	-
производство компьютеров, электронных и оптических изделий	-	-	-	-	-
производство электрического оборудования	-	-	-	-	-
производство машин и оборудования, не включенных в другие группировки	-	-	-	-	-
производство автотранспортных средств, прицепов и полуприцепов	-	-	-	-	-
производство прочих транспортных средств и оборудования	-	-	-	-	-
производство мебели	1	1	... ¹⁾	... ¹⁾	... ¹⁾
производство прочих готовых изделий	-	-	-	-	-
ремонт и монтаж машин и оборудования	1	1	... ¹⁾	... ¹⁾	... ¹⁾
обеспечение электрической энергией, газом и паром; кондиционирование воздуха	2	2	... ¹⁾	... ¹⁾	... ¹⁾
водоснабжение; водоотведение, организация сбора и утилизации отходов, деятельность по ликвидации загрязнений	3	1	... ¹⁾	... ¹⁾	... ¹⁾
строительство	18	16	88	18 388	17 452
торговля оптовая и розничная; ремонт автотранспортных средств и мотоциклов	36	26	398	85 442	17 903
в том числе:					
торговля оптовая и розничная автотранспортными средствами и мотоциклами и их ремонт	1	1	... ¹⁾	... ¹⁾	... ¹⁾
торговля оптовая, кроме оптовой торговли автотранспортными средствами и мотоциклами	14	6	35	6 928	16 308
торговля розничная, кроме торговли автотранспортными средствами и мотоциклами	21	19	341	74 640	18 224
транспортировка и хранение	14	10	168	45 845	22 781
деятельность гостиниц и предприятий общественного питания	1	1	... ¹⁾	... ¹⁾	... ¹⁾
деятельность в области информации и связи	3	3	7	1 334	15 440
деятельность финансовая и страховая	4	2	... ¹⁾	... ¹⁾	... ¹⁾
деятельность по операциям с недвижимым имуществом	6	6	64	15 025	19 564
деятельность профессиональная, научная и техническая	5	5	16	2 059	10 657
деятельность административная и сопутствующие дополнительные услуги	5	4	25	4 151	13 836
образование	-	-	-	-	-
деятельность в области здравоохранения и социальных услуг	1	1	... ¹⁾	... ¹⁾	... ¹⁾
деятельность в области культуры, спорта, организации досуга и развлечений	-	-	-	-	-
предоставление прочих видов услуг	3	1	... ¹⁾	... ¹⁾	... ¹⁾



ЭКОНОМИЧЕСКОЙ ДЕЯТЕЛЬНОСТИ

Выручка от реализации товаров (работ, услуг) (без НДС и акцизов), тыс. рублей		Основные фонды на конец 2020 г. по полной учетной стоимости, тыс. рублей	Инвестиции в основной капитал, всего, тыс. рублей	
всего	в расчете на 1 предприятие			
3 690 272	28 170	3 113 964	501 352	Всего
1 561 177	78 059	2 673 568	473 574	в том числе по видам деятельности:
368 611	24 574	124 689	9 320	сельское, лесное хозяйство, охота, рыболовство и рыбоводство
-	-	-	-	промышленность
224 900	22 490	64 553	7 172	в том числе:
205 694	51 424	64 553	7 172	добыча полезных ископаемых
-	-	-	-	обрабатывающие производства
-	-	-	-	в том числе:
... ¹⁾	... ¹⁾	-	-	производство пищевых продуктов
-	-	-	-	производство напитков
-	-	-	-	производство табачных изделий
-	-	-	-	производство текстильных изделий
-	-	-	-	производство одежды
... ¹⁾	... ¹⁾	-	-	производство кожи и изделий из кожи
... ¹⁾	... ¹⁾	-	-	обработка древесины и производство изделий из дерева и пробки, кроме мебели, производство изделий из соломки и материалов для плетения
... ¹⁾	... ¹⁾	-	-	производство бумаги и бумажных изделий
-	-	-	-	деятельность полиграфическая и копирование носителей информации
-	-	-	-	производство кокса и нефтепродуктов
-	-	-	-	производство химических веществ и химических продуктов
-	-	-	-	производство лекарственных средств и материалов, применяемых в медицинских целях
-	-	-	-	производство резиновых и пластмассовых изделий
-	-	-	-	производство прочей неметаллической минеральной продукции
-	-	-	-	производство металлургическое
-	-	-	-	производство готовых металлических изделий, кроме машин и оборудования
-	-	-	-	производство компьютеров, электронных и оптических изделий
-	-	-	-	производство электрического оборудования
-	-	-	-	производство машин и оборудования, не включенных в другие группировки
-	-	-	-	производство автотранспортных средств, прицепов и полуприцепов
-	-	-	-	производство прочих транспортных средств и оборудования
... ¹⁾	... ¹⁾	-	-	производство мебели
... ¹⁾	... ¹⁾	-	-	производство прочих готовых изделий
... ¹⁾	... ¹⁾	-	-	ремонт и монтаж машин и оборудования
... ¹⁾	... ¹⁾	... ¹⁾	... ¹⁾	обеспечение электрической энергией, газом и паром; кондиционирование воздуха
... ¹⁾	... ¹⁾	-	-	водоснабжение; водоотведение, организация сбора и утилизации отходов, деятельность по ликвидации загрязнений
230 523	12 807	65 021	190	строительство
1 141 977	31 722	108 842	538	торговля оптовая и розничная; ремонт автотранспортных средств и мотоциклов
... ¹⁾	... ¹⁾	-	-	в том числе:
273 604	19 543	25 459	92	торговля оптовая, кроме оптовой торговли автотранспортными средствами и мотоциклами
814 680	38 794	83 383	446	торговля розничная, кроме торговли автотранспортными средствами и мотоциклами
237 634	16 974	131 252	17 730	транспортировка и хранение
... ¹⁾	... ¹⁾	-	-	деятельность гостиниц и предприятий общественного питания
6 538	2 179	-	-	деятельность в области информации и связи
... ¹⁾	... ¹⁾	-	-	деятельность финансовая и страховая
37 516	6 253	4 229	-	деятельность по операциям с недвижимым имуществом
9 655	1 931	1 553	-	деятельность профессиональная, научная и техническая
11 230	2 246	2 946	-	деятельность административная и сопутствующие дополнительные услуги
-	-	-	-	образование
... ¹⁾	... ¹⁾	... ¹⁾	-	деятельность в области здравоохранения и социальных услуг
-	-	-	-	деятельность в области культуры, спорта, организации досуга и развлечений
... ¹⁾	... ¹⁾	-	-	предоставление прочих видов услуг





3.29. ТОГУЧИНСКИЙ МУНИЦИПАЛЬНЫЙ РАЙОН



ОСНОВНЫЕ ЭКОНОМИЧЕСКИЕ ПОКАЗАТЕЛИ ДЕЯТЕЛЬНОСТИ СУБЪЕКТОВ МАЛОГО И СРЕДНЕГО ПРЕДПРИНИМАТЕЛЬСТВА

	Всего	в том числе по категориям:		
		средние предприятия	малые предприятия	
			всего	из них микропредприятия
Число юридических лиц, единиц	273	6	267	244
из них осуществлявшие деятельность в 2020 году	169	6	163	140
Число замещенных рабочих мест, человек	2 415	921	1 495	630
Фонд начисленной заработной платы всех работников, тыс. рублей	585 961	268 090	317 871	119 275
Оплата труда в расчете на одного работника, рублей	20 216	24 265	17 722	15 787
Выручка от реализации товаров (работ, услуг) (без НДС, акцизов и других аналогичных обязательных платежей), тыс. рублей:	6 303 467	2 153 586	4 149 881	1 994 009
стоимость работ, выполненных собственными силами, по капитальному и текущему ремонту зданий и сооружений, тыс. рублей	118 332	...	118 332	118 332
работы строительного характера, выполненные по договору субподряда другими юридическими и (или) физическими лицами, тыс. рублей	24 329	...	24 329	24 329
работы научно-технического характера, выполненные по договору субподряда другими юридическими и (или) физическими лицами, тыс. рублей	-	...	-	-
Количество организаций, оказывающих платные услуги населению, единиц	23	4	19	17
Основные фонды всего на конец 2020 года по полной учетной стоимости, тыс. рублей	2 549 659	1 062 543	1 487 116	687 921
из них:				
жилые здания и помещения	38 010	19 510	18 500	9 398
здания (кроме жилых)	261 027	129 239	131 788	65 994
сооружения	173 977	104 088	69 889	34 484
машины и оборудование	1 446 184	593 667	852 517	342 186
транспортные средства	447 715	114 698	333 017	207 082
Инвестиции в основной капитал (затраты на строительство и реконструкцию объектов, приобретение новых основных средств, а также основных средств поступивших по импорту), тыс. рублей	645 850	193 122	452 728	308 709
из них:				
жилые здания и помещения	39 874	-	39 874	39 874
здания (кроме жилых)	62 838	21 065	41 773	37 229
сооружения	21 457	-	21 457	17 742
машины и оборудование	400 690	125 610	275 080	151 543
транспортные средства	53 844	2 111	51 733	42 906
Из суммы инвестиций в основной капитал инвестиции в основной капитал за счет бюджетных средств, тыс. рублей	798	-	798	-
из них за счет средств федерального бюджета, тыс. рублей	85	-	85	-



ОСНОВНЫЕ ЭКОНОМИЧЕСКИЕ ПОКАЗАТЕЛИ ПО ВИДАМ

	Число юридических лиц, единиц		Число замещенных рабочих мест, человек	Фонд начисленной заработной платы всех работников, тыс. рублей	Оплата труда в расчете на 1 работника средней численности, рублей
	всего	из них осуществляющие деятельность в 2020 г.			
Всего	273	169	2 415	585 961	20 216
в том числе по видам деятельности:					
сельское, лесное хозяйство, охота, рыболовство и рыбоводство	48	33	717	183 475	21 318
промышленность	43	29	824	195 788	19 798
в том числе:					
добыча полезных ископаемых	3	2	... ¹⁾	... ¹⁾	... ¹⁾
обрабатывающие производства	33	23	578	137 728	19 860
в том числе:					
производство пищевых продуктов	11	8	341	83 856	20 517
производство напитков	2	2	... ¹⁾	... ¹⁾	... ¹⁾
производство табачных изделий	-	-	-	-	-
производство текстильных изделий	-	-	-	-	-
производство одежды	2	1	-	-	-
производство кожи и изделий из кожи	-	-	-	-	-
обработка древесины и производство изделий из дерева и пробки, кроме мебели, производство изделий из соломки и материалов для плетения	2	1	... ¹⁾	... ¹⁾	... ¹⁾
производство бумаги и бумажных изделий	-	-	-	-	-
деятельность полиграфическая и копирование носителей информации	-	-	-	-	-
производство кокса и нефтепродуктов	-	-	-	-	-
производство химических веществ и химических продуктов	1	-	-	-	-
производство лекарственных средств и материалов, применяемых в медицинских целях	-	-	-	-	-
производство резиновых и пластмассовых изделий	-	-	-	-	-
производство прочей неметаллической минеральной продукции	11	8	216	51 443	19 819
производство металлургическое	-	-	-	-	-
производство готовых металлических изделий, кроме машин и оборудования	2	2	... ¹⁾	... ¹⁾	... ¹⁾
производство компьютеров, электронных и оптических изделий	-	-	-	-	-
производство электрического оборудования	-	-	-	-	-
производство машин и оборудования, не включенных в другие группировки	2	1	... ¹⁾	... ¹⁾	... ¹⁾
производство автотранспортных средств, прицепов и полуприцепов	-	-	-	-	-
производство прочих транспортных средств и оборудования	-	-	-	-	-
производство мебели	-	-	-	-	-
производство прочих готовых изделий	-	-	-	-	-
ремонт и монтаж машин и оборудования	-	-	-	-	-
обеспечение электрической энергией, газом и паром; кондиционирование воздуха	2	1	... ¹⁾	... ¹⁾	... ¹⁾
водоснабжение; водоотведение, организация сбора и утилизации отходов, деятельность по ликвидации загрязнений	5	3	81	20 413	21 001
строительство	47	26	108	25 030	19 314
торговля оптовая и розничная; ремонт автотранспортных средств и мотоциклов	70	43	311	61 862	16 576
в том числе:					
торговля оптовая и розничная автотранспортными средствами и мотоциклами и их ремонт	6	4	17	2 429	12 269
торговля оптовая, кроме оптовой торговли автотранспортными средствами и мотоциклами	23	13	45	5 919	10 864
торговля розничная, кроме торговли автотранспортными средствами и мотоциклами	41	26	249	53 514	17 902
транспортировка и хранение	18	10	211	77 996	30 804
деятельность гостиниц и предприятий общественного питания	3	2	... ¹⁾	... ¹⁾	... ¹⁾
деятельность в области информации и связи	4	3	7	1 264	15 955
деятельность финансовая и страховая	1	1	... ¹⁾	... ¹⁾	... ¹⁾
деятельность по операциям с недвижимым имуществом	16	11	180	31 216	14 452
деятельность профессиональная, научная и техническая	7	4	5	850	14 451
деятельность административная и сопутствующие дополнительные услуги	8	2	... ¹⁾	... ¹⁾	... ¹⁾
образование	-	-	-	-	-
деятельность в области здравоохранения и социальных услуг	7	4	8	1 039	10 823
деятельность в области культуры, спорта, организации досуга и развлечений	-	-	-	-	-
предоставление прочих видов услуг	1	1	... ¹⁾	... ¹⁾	... ¹⁾



ЭКОНОМИЧЕСКОЙ ДЕЯТЕЛЬНОСТИ

Выручка от реализации товаров (работ, услуг) (без НДС и акцизов), тыс. рублей		Основные фонды на конец 2020 г. по полной учетной стоимости, тыс. рублей	Инвестиции в основной капитал, всего, тыс. рублей	
всего	в расчете на 1 предприятие			
6 303 467	23 090	2 549 659	645 850	Всего
1 378 114	28 711	1 776 721	437 025	в том числе по видам деятельности:
2 317 983	53 907	291 259	68 105	сельское, лесное хозяйство, охота, рыболовство и рыбоводство
...	промышленность
1 894 527	57 410	242 360	53 006	в том числе:
1 389 686	126 335	115 585	21 887	добыча полезных ископаемых
...	...	-	-	обрабатывающие производства
-	-	-	-	в том числе:
-	-	-	-	производство пищевых продуктов
...	...	-	-	производство напитков
-	-	-	-	производство табачных изделий
-	-	-	-	производство текстильных изделий
...	...	-	-	производство одежды
-	-	-	-	производство кожи и изделий из кожи
...	-	обработка древесины и производство изделий из дерева и пробки, кроме мебели, производство изделий из соломки и материалов для плетения
-	-	-	-	производство бумаги и бумажных изделий
-	-	-	-	деятельность полиграфическая и копирование носителей информации
-	-	-	-	производство кокса и нефтепродуктов
-	-	-	-	производство химических веществ и химических продуктов
-	-	-	-	производство лекарственных средств и материалов, применяемых в медицинских целях
-	-	-	-	производство резиновых и пластмассовых изделий
485 041	44 095	123 879	31 119	производство прочей неметаллической минеральной продукции
-	-	-	-	производство металлургическое
...	-	производство готовых металлических изделий, кроме машин и оборудования
-	-	-	-	производство компьютеров, электронных и оптических изделий
-	-	-	-	производство электрического оборудования
...	...	-	-	производство машин и оборудования, не включенных в другие группировки
-	-	-	-	производство автотранспортных средств, прицепов и полуприцепов
-	-	-	-	производство прочих транспортных средств и оборудования
-	-	-	-	производство мебели
-	-	-	-	производство прочих готовых изделий
-	-	-	-	ремонт и монтаж машин и оборудования
...	обеспечение электрической энергией, газом и паром; кондиционирование воздуха
171 325	34 265	4 335	-	водоснабжение; водоотведение, организация сбора и утилизации отходов, деятельность по ликвидации загрязнений
501 239	10 665	89 393	56 778	строительство
1 533 769	21 911	80 117	3 941	торговля оптовая и розничная; ремонт автотранспортных средств и мотоциклов
53 287	8 881	940	-	в том числе:
283 791	12 339	11 244	1 713	торговля оптовая и розничная автотранспортными средствами и мотоциклами и их ремонт
1 196 691	29 188	67 933	2 228	торговля розничная, кроме торговли автотранспортными средствами и мотоциклами
408 683	22 705	165 061	13 549	транспортировка и хранение
...	-	деятельность гостиниц и предприятий общественного питания
3 195	799	12	-	деятельность в области информации и связи
...	...	-	-	деятельность финансовая и страховая
126 331	7 896	146 024	65 836	деятельность по операциям с недвижимым имуществом
2 025	289	-	-	деятельность профессиональная, научная и техническая
...	деятельность административная и сопутствующие дополнительные услуги
-	-	-	-	образование
5 991	856	120	-	деятельность в области здравоохранения и социальных услуг
-	-	-	-	деятельность в области культуры, спорта, организации досуга и развлечений
...	...	-	-	предоставление прочих видов услуг





3.30. УБИНСКИЙ МУНИЦИПАЛЬНЫЙ РАЙОН



ОСНОВНЫЕ ЭКОНОМИЧЕСКИЕ ПОКАЗАТЕЛИ ДЕЯТЕЛЬНОСТИ СУБЪЕКТОВ МАЛОГО И СРЕДНЕГО ПРЕДПРИНИМАТЕЛЬСТВА

	Всего	в том числе по категориям:		
		средние предприятия	малые предприятия	
			всего	из них микропредприятия
Число юридических лиц, единиц	32	2	30	22
из них осуществлявшие деятельность в 2020 году	24	2	22	14
Число замещенных рабочих мест, человек	384	... ¹⁾	... ¹⁾	57
Фонд начисленной заработной платы всех работников, тыс. рублей	74 951	... ¹⁾	... ¹⁾	8 723
Оплата труда в расчете на одного работника, рублей	16 270	... ¹⁾	... ¹⁾	12 665
Выручка от реализации товаров (работ, услуг) (без НДС, акцизов и других аналогичных обязательных платежей), тыс. рублей:	599 302	... ¹⁾	... ¹⁾	119 607
стоимость работ, выполненных собственными силами, по капитальному и текущему ремонту зданий и сооружений, тыс. рублей	9 550	...	9 550	9 550
работы строительного характера, выполненные по договору субподряда другими юридическими и (или) физическими лицами, тыс. рублей	2 630	...	2 630	2 630
работы научно-технического характера, выполненные по договору субподряда другими юридическими и (или) физическими лицами, тыс. рублей	-	...	-	-
Количество организаций, оказывающих платные услуги населению, единиц	3	1	2	1
Основные фонды всего на конец 2020 года по полной учетной стоимости, тыс. рублей	396 835	... ¹⁾	... ¹⁾	22 319
из них:				
жилые здания и помещения	10 510	... ¹⁾	... ¹⁾	-
здания (кроме жилых)	81 312	... ¹⁾	... ¹⁾	5 301
сооружения	18 539	... ¹⁾	... ¹⁾	50
машины и оборудование	197 613	... ¹⁾	... ¹⁾	13 074
транспортные средства	28 695	... ¹⁾	... ¹⁾	-
Инвестиции в основной капитал (затраты на строительство и реконструкцию объектов, приобретение новых основных средств, а также основных средств поступивших по импорту), тыс. рублей	17 997	... ¹⁾	... ¹⁾	-
из них:				
жилые здания и помещения	-	-	-	-
здания (кроме жилых)	655	-	655	-
сооружения	-	-	-	-
машины и оборудование	5 756	... ¹⁾	... ¹⁾	-
транспортные средства	643	-	643	-
Из суммы инвестиций в основной капитал инвестиции в основной капитал за счет бюджетных средств, тыс. рублей	630	-	630	-
из них за счет средств федерального бюджета, тыс. рублей	-	-	-	-



ОСНОВНЫЕ ЭКОНОМИЧЕСКИЕ ПОКАЗАТЕЛИ ПО ВИДАМ

	Число юридических лиц, единиц		Число замещенных рабочих мест, человек	Фонд начисленной заработной платы всех работников, тыс. рублей	Оплата труда в расчете на 1 работника средней численности, рублей
	всего	из них осуществлявшие деятельность в 2020 г.			
Всего	32	24	384	74 951	16 270
в том числе по видам деятельности:					
сельское, лесное хозяйство, охота, рыболовство и рыбоводство	6	6	161	24 211	12 570
промышленность	4	4	37	8 521	19 192
в том числе:					
добыча полезных ископаемых	-	-	-	-	-
обрабатывающие производства	4	4	37	8 521	19 192
в том числе:					
производство пищевых продуктов	2	2	... ¹⁾	... ¹⁾	... ¹⁾
производство напитков	-	-	-	-	-
производство табачных изделий	-	-	-	-	-
производство текстильных изделий	-	-	-	-	-
производство одежды	-	-	-	-	-
производство кожи и изделий из кожи	-	-	-	-	-
обработка древесины и производство изделий из дерева и пробки, кроме мебели, производство изделий из соломки и материалов для плетения	-	-	-	-	-
производство бумаги и бумажных изделий	-	-	-	-	-
деятельность полиграфическая и копирование носителей информации	-	-	-	-	-
производство кокса и нефтепродуктов	-	-	-	-	-
производство химических веществ и химических продуктов	-	-	-	-	-
производство лекарственных средств и материалов, применяемых в медицинских целях	-	-	-	-	-
производство резиновых и пластмассовых изделий	-	-	-	-	-
производство прочей неметаллической минеральной продукции	-	-	-	-	-
производство металлургическое	-	-	-	-	-
производство готовых металлических изделий, кроме машин и оборудования	-	-	-	-	-
производство компьютеров, электронных и оптических изделий	-	-	-	-	-
производство электрического оборудования	-	-	-	-	-
производство машин и оборудования, не включенных в другие группировки	1	1	... ¹⁾	... ¹⁾	... ¹⁾
производство автотранспортных средств, прицепов и полуприцепов	-	-	-	-	-
производство прочих транспортных средств и оборудования	-	-	-	-	-
производство мебели	-	-	-	-	-
производство прочих готовых изделий	-	-	-	-	-
ремонт и монтаж машин и оборудования	1	1	... ¹⁾	... ¹⁾	... ¹⁾
обеспечение электрической энергией, газом и паром; кондиционирование воздуха	-	-	-	-	-
водоснабжение; водоотведение, организация сбора и утилизации отходов, деятельность по ликвидации загрязнений	-	-	-	-	-
строительство	5	3	33	7 742	19 550
торговля оптовая и розничная; ремонт автотранспортных средств и мотоциклов	14	9	134	31 411	19 476
в том числе:					
торговля оптовая и розничная автотранспортными средствами и мотоциклами и их ремонт	2	2	... ¹⁾	... ¹⁾	... ¹⁾
торговля оптовая, кроме оптовой торговли автотранспортными средствами и мотоциклами	5	2	... ¹⁾	... ¹⁾	... ¹⁾
торговля розничная, кроме торговли автотранспортными средствами и мотоциклами	7	5	127	30 440	20 021
транспортировка и хранение	1	1	... ¹⁾	... ¹⁾	... ¹⁾
деятельность гостиниц и предприятий общественного питания	-	-	-	-	-
деятельность в области информации и связи	-	-	-	-	-
деятельность финансовая и страховая	-	-	-	-	-
деятельность по операциям с недвижимым имуществом	1	1	... ¹⁾	... ¹⁾	... ¹⁾
деятельность профессиональная, научная и техническая	1	-	-	-	-
деятельность административная и сопутствующие дополнительные услуги	-	-	-	-	-
образование	-	-	-	-	-
деятельность в области здравоохранения и социальных услуг	-	-	-	-	-
деятельность в области культуры, спорта, организации досуга и развлечений	-	-	-	-	-
предоставление прочих видов услуг	-	-	-	-	-



ЭКОНОМИЧЕСКОЙ ДЕЯТЕЛЬНОСТИ

Выручка от реализации товаров (работ, услуг) (без НДС и акцизов), тыс. рублей		Основные фонды на конец 2020 г. по полной учетной стоимости, тыс. рублей	Инвестиции в основной капитал, всего, тыс. рублей	
всего	в расчете на 1 предприятие			
599 302	18 728	396 835	17 997	Всего
136 433	22 739	345 244	17 041	в том числе по видам деятельности:
30 368	7 592	7 460	203	сельское, лесное хозяйство, охота, рыболовство и рыбоводство
-	-	-	-	промышленность
30 368	7 592	7 460	203	в том числе:
... ¹⁾	... ¹⁾	... ¹⁾	... ¹⁾	добыча полезных ископаемых
-	-	-	-	обрабатывающие производства
-	-	-	-	в том числе:
-	-	-	-	производство пищевых продуктов
-	-	-	-	производство напитков
-	-	-	-	производство табачных изделий
-	-	-	-	производство текстильных изделий
-	-	-	-	производство одежды
-	-	-	-	производство кожи и изделий из кожи
-	-	-	-	обработка древесины и производство изделий из дерева и пробки, кроме мебели, производство изделий из соломки и материалов для плетения
-	-	-	-	производство бумаги и бумажных изделий
-	-	-	-	деятельность полиграфическая и копирование носителей информации
-	-	-	-	производство кокса и нефтепродуктов
-	-	-	-	производство химических веществ и химических продуктов
-	-	-	-	производство лекарственных средств и материалов, применяемых в медицинских целях
-	-	-	-	производство резиновых и пластмассовых изделий
-	-	-	-	производство прочей неметаллической минеральной продукции
-	-	-	-	производство металлургическое
-	-	-	-	производство готовых металлических изделий, кроме машин и оборудования
-	-	-	-	производство компьютеров, электронных и оптических изделий
-	-	-	-	производство электрического оборудования
... ¹⁾	... ¹⁾	-	-	производство машин и оборудования, не включенных в другие группировки
-	-	-	-	производство автотранспортных средств, прицепов и полуприцепов
-	-	-	-	производство прочих транспортных средств и оборудования
-	-	-	-	производство мебели
-	-	-	-	производство прочих готовых изделий
... ¹⁾	... ¹⁾	-	-	ремонт и монтаж машин и оборудования
-	-	-	-	обеспечение электрической энергией, газом и паром; кондиционирование воздуха
-	-	-	-	водоснабжение; водоотведение, организация сбора и утилизации отходов, деятельность по ликвидации загрязнений
42 737	8 547	8 231	643	строительство
366 204	26 157	22 359	-	торговля оптовая и розничная; ремонт автотранспортных средств и мотоциклов
... ¹⁾	... ¹⁾	... ¹⁾	-	в том числе:
... ¹⁾	... ¹⁾	-	-	торговля оптовая и розничная автотранспортными средствами и мотоциклами и их ремонт
... ¹⁾	... ¹⁾	-	-	торговля оптовая, кроме оптовой торговли автотранспортными средствами и мотоциклами
345 172	49 310	21 878	-	торговля розничная, кроме торговли автотранспортными средствами и мотоциклами
... ¹⁾	... ¹⁾	... ¹⁾	... ¹⁾	транспортировка и хранение
-	-	-	-	деятельность гостиниц и предприятий общественного питания
-	-	-	-	деятельность в области информации и связи
-	-	-	-	деятельность финансовая и страховая
... ¹⁾	... ¹⁾	... ¹⁾	-	деятельность по операциям с недвижимым имуществом
-	-	-	-	деятельность профессиональная, научная и техническая
-	-	-	-	деятельность административная и сопутствующие дополнительные услуги
-	-	-	-	образование
-	-	-	-	деятельность в области здравоохранения и социальных услуг
-	-	-	-	деятельность в области культуры, спорта, организации досуга и развлечений
-	-	-	-	предоставление прочих видов услуг





3.31. УСТЬ-ТАРСКИЙ МУНИЦИПАЛЬНЫЙ РАЙОН



ОСНОВНЫЕ ЭКОНОМИЧЕСКИЕ ПОКАЗАТЕЛИ ДЕЯТЕЛЬНОСТИ СУБЪЕКТОВ МАЛОГО И СРЕДНЕГО ПРЕДПРИНИМАТЕЛЬСТВА

	Всего	в том числе по категориям:		
		средние предприятия	малые предприятия	
			всего	из них микропредприятия
Число юридических лиц, единиц	32	5	27	19
из них осуществлявшие деятельность в 2020 году	27	5	22	14
Число замещенных рабочих мест, человек	970	599	371	69
Фонд начисленной заработной платы всех работников, тыс. рублей	228 967	142 277	86 690	6 350
Оплата труда в расчете на одного работника, рублей	19 665	19 790	19 462	7 647
Выручка от реализации товаров (работ, услуг) (без НДС, акцизов и других аналогичных обязательных платежей), тыс. рублей:	1 178 758	656 875	521 883	109 490
стоимость работ, выполненных собственными силами, по капитальному и текущему ремонту зданий и сооружений, тыс. рублей	-	...	-	-
работы строительного характера, выполненные по договору субподряда другими юридическими и (или) физическими лицами, тыс. рублей	15 535	...	15 535	-
работы научно-технического характера, выполненные по договору субподряда другими юридическими и (или) физическими лицами, тыс. рублей	-	...	-	-
Количество организаций, оказывающих платные услуги населению, единиц	3	1	2	-
Основные фонды всего на конец 2020 года по полной учетной стоимости, тыс. рублей	2 018 774	1 225 624	793 150	75 560
из них:				
жилые здания и помещения	27 806	26 106	1 700	880
здания (кроме жилых)	251 018	144 387	106 631	15 340
сооружения	117 015	55 967	61 048	4 269
машины и оборудование	921 907	470 023	451 884	36 856
транспортные средства	394 521	279 197	115 324	16 848
Инвестиции в основной капитал (затраты на строительство и реконструкцию объектов, приобретение новых основных средств, а также основных средств поступивших по импорту), тыс. рублей	217 756	199 663	18 093	-
из них:				
жилые здания и помещения	-	-	-	-
здания (кроме жилых)	-	-	-	-
сооружения	1 792	1 792	-	-
машины и оборудование	61 103	51 170	9 933	-
транспортные средства	41 992	34 132	7 860	-
Из суммы инвестиций в основной капитал инвестиции в основной капитал за счет бюджетных средств, тыс. рублей	-	-	-	-
из них за счет средств федерального бюджета, тыс. рублей	-	-	-	-



ОСНОВНЫЕ ЭКОНОМИЧЕСКИЕ ПОКАЗАТЕЛИ ПО ВИДАМ

	Число юридических лиц, единиц		Число замещенных рабочих мест, человек	Фонд начисленной заработной платы всех работников, тыс. рублей	Оплата труда в расчете на 1 работника средней численности, рублей
	всего	из них осуществляющие деятельность в 2020 г.			
Всего	32	27	970	228 967	19 665
в том числе по видам деятельности:					
сельское, лесное хозяйство, охота, рыболовство и рыбоводство	17	16	819	186 666	18 991
промышленность	1	1	... ¹⁾	... ¹⁾	... ¹⁾
в том числе:					
добыча полезных ископаемых	-	-	-	-	-
обрабатывающие производства	-	-	-	-	-
в том числе:					
производство пищевых продуктов	-	-	-	-	-
производство напитков	-	-	-	-	-
производство табачных изделий	-	-	-	-	-
производство текстильных изделий	-	-	-	-	-
производство одежды	-	-	-	-	-
производство кожи и изделий из кожи	-	-	-	-	-
обработка древесины и производство изделий из дерева и пробки, кроме мебели, производство изделий из соломки и материалов для плетения	-	-	-	-	-
производство бумаги и бумажных изделий	-	-	-	-	-
деятельность полиграфическая и копирование носителей информации	-	-	-	-	-
производство кокса и нефтепродуктов	-	-	-	-	-
производство химических веществ и химических продуктов	-	-	-	-	-
производство лекарственных средств и материалов, применяемых в медицинских целях	-	-	-	-	-
производство резиновых и пластмассовых изделий	-	-	-	-	-
производство прочей неметаллической минеральной продукции	-	-	-	-	-
производство металлургическое	-	-	-	-	-
производство готовых металлических изделий, кроме машин и оборудования	-	-	-	-	-
производство компьютеров, электронных и оптических изделий	-	-	-	-	-
производство электрического оборудования	-	-	-	-	-
производство машин и оборудования, не включенных в другие группировки	-	-	-	-	-
производство автотранспортных средств, прицепов и полуприцепов	-	-	-	-	-
производство прочих транспортных средств и оборудования	-	-	-	-	-
производство мебели	-	-	-	-	-
производство прочих готовых изделий	-	-	-	-	-
ремонт и монтаж машин и оборудования	-	-	-	-	-
обеспечение электрической энергией, газом и паром; кондиционирование воздуха	1	1	... ¹⁾	... ¹⁾	... ¹⁾
водоснабжение; водоотведение, организация сбора и утилизации отходов, деятельность по ликвидации загрязнений	-	-	-	-	-
строительство	1	1	... ¹⁾	... ¹⁾	... ¹⁾
торговля оптовая и розничная; ремонт автотранспортных средств и мотоциклов	7	6	15	2 553	13 997
в том числе:					
торговля оптовая и розничная автотранспортными средствами и мотоциклами и их ремонт	1	-	-	-	-
торговля оптовая, кроме оптовой торговли автотранспортными средствами и мотоциклами	3	3	3	488	12 316
торговля розничная, кроме торговли автотранспортными средствами и мотоциклами	3	3	12	2 065	14 464
транспортировка и хранение	2	2	... ¹⁾	... ¹⁾	... ¹⁾
деятельность гостиниц и предприятий общественного питания	-	-	-	-	-
деятельность в области информации и связи	1	-	-	-	-
деятельность финансовая и страховая	-	-	-	-	-
деятельность по операциям с недвижимым имуществом	1	-	-	-	-
деятельность профессиональная, научная и техническая	-	-	-	-	-
деятельность административная и сопутствующие дополнительные услуги	2	1	... ¹⁾	... ¹⁾	... ¹⁾
образование	-	-	-	-	-
деятельность в области здравоохранения и социальных услуг	-	-	-	-	-
деятельность в области культуры, спорта, организации досуга и развлечений	-	-	-	-	-
предоставление прочих видов услуг	-	-	-	-	-



ЭКОНОМИЧЕСКОЙ ДЕЯТЕЛЬНОСТИ

Выручка от реализации товаров (работ, услуг) (без НДС и акцизов), тыс. рублей		Основные фонды на конец 2020 г. по полной учетной стоимости, тыс. рублей	Инвестиции в основной капитал, всего, тыс. рублей	
всего	в расчете на 1 предприятие			
1 178 758	36 836	2 018 774	217 756	Всего
1 020 910	60 054	1 965 610	212 908	в том числе по видам деятельности:
... ¹⁾	... ¹⁾	... ¹⁾	-	сельское, лесное хозяйство, охота, рыболовство и рыбоводство
-	-	-	-	промышленность
-	-	-	-	в том числе:
-	-	-	-	добыча полезных ископаемых
-	-	-	-	обрабатывающие производства
-	-	-	-	в том числе:
-	-	-	-	производство пищевых продуктов
-	-	-	-	производство напитков
-	-	-	-	производство табачных изделий
-	-	-	-	производство текстильных изделий
-	-	-	-	производство одежды
-	-	-	-	производство кожи и изделий из кожи
-	-	-	-	обработка древесины и производство изделий из дерева и пробки, кроме мебели, производство изделий из соломки и материалов для плетения
-	-	-	-	производство бумаги и бумажных изделий
-	-	-	-	деятельность полиграфическая и копирование носителей информации
-	-	-	-	производство кокса и нефтепродуктов
-	-	-	-	производство химических веществ и химических продуктов
-	-	-	-	производство лекарственных средств и материалов, применяемых в медицинских целях
-	-	-	-	производство резиновых и пластмассовых изделий
-	-	-	-	производство прочей неметаллической минеральной продукции
-	-	-	-	производство металлургическое
-	-	-	-	производство готовых металлических изделий, кроме машин и оборудования
-	-	-	-	производство компьютеров, электронных и оптических изделий
-	-	-	-	производство электрического оборудования
-	-	-	-	производство машин и оборудования, не включенных в другие группировки
-	-	-	-	производство автотранспортных средств, прицепов и полуприцепов
-	-	-	-	производство прочих транспортных средств и оборудования
-	-	-	-	производство мебели
-	-	-	-	производство прочих готовых изделий
-	-	-	-	ремонт и монтаж машин и оборудования
... ¹⁾	... ¹⁾	... ¹⁾	-	обеспечение электрической энергией, газом и паром; кондиционирование воздуха
-	-	-	-	водоснабжение; водоотведение, организация сбора и утилизации отходов, деятельность по ликвидации загрязнений
-	... ¹⁾	-	-	строительство
49 915	7 131	4 906	-	торговля оптовая и розничная; ремонт автотранспортных средств и мотоциклов
-	-	-	-	в том числе:
-	-	-	-	торговля оптовая и розничная автотранспортными средствами и мотоциклами и их ремонт
21 950	7 317	2 711	-	торговля оптовая, кроме оптовой торговли автотранспортными средствами и мотоциклами
27 965	9 322	2 195	-	торговля розничная, кроме торговли автотранспортными средствами и мотоциклами
... ¹⁾	... ¹⁾	... ¹⁾	... ¹⁾	транспортировка и хранение
-	-	-	-	деятельность гостиниц и предприятий общественного питания
-	-	-	-	деятельность в области информации и связи
-	-	-	-	деятельность финансовая и страховая
-	-	13 794	-	деятельность по операциям с недвижимым имуществом
-	-	-	-	деятельность профессиональная, научная и техническая
... ¹⁾	... ¹⁾	-	-	деятельность административная и сопутствующие дополнительные услуги
-	-	-	-	образование
-	-	-	-	деятельность в области здравоохранения и социальных услуг
-	-	-	-	деятельность в области культуры, спорта, организации досуга и развлечений
-	-	-	-	предоставление прочих видов услуг





3.32. ЧАНОВСКИЙ МУНИЦИПАЛЬНЫЙ РАЙОН



ОСНОВНЫЕ ЭКОНОМИЧЕСКИЕ ПОКАЗАТЕЛИ ДЕЯТЕЛЬНОСТИ СУБЪЕКТОВ МАЛОГО И СРЕДНЕГО ПРЕДПРИНИМАТЕЛЬСТВА

	Всего	в том числе по категориям:		
		средние предприятия	малые предприятия	
			всего	из них микропредприятия
Число юридических лиц, единиц	79	2	77	63
из них осуществлявшие деятельность в 2020 году	60	2	58	44
Число замещенных рабочих мест, человек	876	... ¹⁾	... ¹⁾	222
Фонд начисленной заработной платы всех работников, тыс. рублей	195 149	... ¹⁾	... ¹⁾	43 602
Оплата труда в расчете на одного работника, рублей	18 567	... ¹⁾	... ¹⁾	16 389
Выручка от реализации товаров (работ, услуг) (без НДС, акцизов и других аналогичных обязательных платежей), тыс. рублей:	1 222 862	... ¹⁾	... ¹⁾	546 494
стоимость работ, выполненных собственными силами, по капитальному и текущему ремонту зданий и сооружений, тыс. рублей	5 305	...	5 305	5 305
работы строительного характера, выполненные по договору субподряда другими юридическими и (или) физическими лицами, тыс. рублей	1 780	...	1 780	1 780
работы научно-технического характера, выполненные по договору субподряда другими юридическими и (или) физическими лицами, тыс. рублей	-	...	-	-
Количество организаций, оказывающих платные услуги населению, единиц	8	1	7	5
Основные фонды всего на конец 2020 года по полной учетной стоимости, тыс. рублей	1 413 523	... ¹⁾	... ¹⁾	389 067
из них:				
жилые здания и помещения	20 203	... ¹⁾	... ¹⁾	13 606
здания (кроме жилых)	464 796	... ¹⁾	... ¹⁾	98 558
сооружения	115 420	... ¹⁾	... ¹⁾	58 044
машины и оборудование	457 896	... ¹⁾	... ¹⁾	151 419
транспортные средства	171 073	... ¹⁾	... ¹⁾	53 950
Инвестиции в основной капитал (затраты на строительство и реконструкцию объектов, приобретение новых основных средств, а также основных средств поступивших по импорту), тыс. рублей	128 142	... ¹⁾	... ¹⁾	14 341
из них:				
жилые здания и помещения	-	-	-	-
здания (кроме жилых)	24 344	-	24 344	2 136
сооружения	5 064	-	5 064	-
машины и оборудование	52 858	... ¹⁾	... ¹⁾	6 793
транспортные средства	7 132	-	7 132	5 412
Из суммы инвестиций в основной капитал инвестиции в основной капитал за счет бюджетных средств, тыс. рублей	-	-	-	-
из них за счет средств федерального бюджета, тыс. рублей	-	-	-	-



ОСНОВНЫЕ ЭКОНОМИЧЕСКИЕ ПОКАЗАТЕЛИ ПО ВИДАМ

	Число юридических лиц, единиц		Число замещенных рабочих мест, человек	Фонд начисленной заработной платы всех работников, тыс. рублей	Оплата труда в расчете на 1 работника средней численности, рублей
	всего	из них осуществляющие деятельность в 2020 г.			
Всего	79	60	876	195 149	18 567
в том числе по видам деятельности:					
сельское, лесное хозяйство, охота, рыболовство и рыбоводство	19	16	420	89 004	17 668
промышленность	8	7	183	42 795	19 498
в том числе:					
добыча полезных ископаемых	-	-	-	-	-
обрабатывающие производства	6	5	63	12 030	15 862
в том числе:					
производство пищевых продуктов	2	1	... ¹⁾	... ¹⁾	... ¹⁾
производство напитков	1	1	... ¹⁾	... ¹⁾	... ¹⁾
производство табачных изделий	-	-	-	-	-
производство текстильных изделий	-	-	-	-	-
производство одежды	-	-	-	-	-
производство кожи и изделий из кожи	-	-	-	-	-
обработка древесины и производство изделий из дерева и пробки, кроме мебели, производство изделий из соломки и материалов для плетения	1	1	... ¹⁾	... ¹⁾	... ¹⁾
производство бумаги и бумажных изделий	-	-	-	-	-
деятельность полиграфическая и копирование носителей информации	-	-	-	-	-
производство кокса и нефтепродуктов	-	-	-	-	-
производство химических веществ и химических продуктов	-	-	-	-	-
производство лекарственных средств и материалов, применяемых в медицинских целях	-	-	-	-	-
производство резиновых и пластмассовых изделий	-	-	-	-	-
производство прочей неметаллической минеральной продукции	1	1	... ¹⁾	... ¹⁾	... ¹⁾
производство металлургическое	-	-	-	-	-
производство готовых металлических изделий, кроме машин и оборудования	-	-	-	-	-
производство компьютеров, электронных и оптических изделий	-	-	-	-	-
производство электрического оборудования	-	-	-	-	-
производство машин и оборудования, не включенных в другие группировки	-	-	-	-	-
производство автотранспортных средств, прицепов и полуприцепов	-	-	-	-	-
производство прочих транспортных средств и оборудования	-	-	-	-	-
производство мебели	1	1	... ¹⁾	... ¹⁾	... ¹⁾
производство прочих готовых изделий	-	-	-	-	-
ремонт и монтаж машин и оборудования	-	-	-	-	-
обеспечение электрической энергией, газом и паром; кондиционирование воздуха	1	1	... ¹⁾	... ¹⁾	... ¹⁾
водоснабжение; водоотведение, организация сбора и утилизации отходов, деятельность по ликвидации загрязнений	1	1	... ¹⁾	... ¹⁾	... ¹⁾
строительство	13	9	29	6 043	17 246
торговля оптовая и розничная; ремонт автотранспортных средств и мотоциклов	19	13	116	24 998	17 896
в том числе:					
торговля оптовая и розничная автотранспортными средствами и мотоциклами и их ремонт	1	1	... ¹⁾	... ¹⁾	... ¹⁾
торговля оптовая, кроме оптовой торговли автотранспортными средствами и мотоциклами	8	4	8	2 629	26 085
торговля розничная, кроме торговли автотранспортными средствами и мотоциклами	10	8	107	22 218	17 304
транспортировка и хранение	2	2	... ¹⁾	... ¹⁾	... ¹⁾
деятельность гостиниц и предприятий общественного питания	2	2	... ¹⁾	... ¹⁾	... ¹⁾
деятельность в области информации и связи	1	-	-	-	-
деятельность финансовая и страховая	1	-	-	-	-
деятельность по операциям с недвижимым имуществом	5	4	10	2 068	17 059
деятельность профессиональная, научная и техническая	7	5	7	700	8 971
деятельность административная и сопутствующие дополнительные услуги	2	2	... ¹⁾	... ¹⁾	... ¹⁾
образование	-	-	-	-	-
деятельность в области здравоохранения и социальных услуг	-	-	-	-	-
деятельность в области культуры, спорта, организации досуга и развлечений	-	-	-	-	-
предоставление прочих видов услуг	-	-	-	-	-



ЭКОНОМИЧЕСКОЙ ДЕЯТЕЛЬНОСТИ

Выручка от реализации товаров (работ, услуг) (без НДС и акцизов), тыс. рублей		Основные фонды на конец 2020 г. по полной учетной стоимости, тыс. рублей	Инвестиции в основной капитал, всего, тыс. рублей	
всего	в расчете на 1 предприятие			
1 222 862	15 479	1 413 523	128 142	Всего
428 914	22 574	851 088	94 030	в том числе по видам деятельности:
165 577	20 697	82 826	5 691	сельское, лесное хозяйство, охота, рыболовство и рыбоводство
-	-	-	-	промышленность
64 699	10 783	41 925	-	в том числе:
... ¹⁾	... ¹⁾	... ¹⁾	-	добыча полезных ископаемых
... ¹⁾	... ¹⁾	... ¹⁾	-	обрабатывающие производства
-	-	-	-	в том числе:
-	-	-	-	производство пищевых продуктов
-	-	-	-	производство напитков
-	-	-	-	производство табачных изделий
-	-	-	-	производство текстильных изделий
-	-	-	-	производство одежды
-	-	-	-	производство кожи и изделий из кожи
-	... ¹⁾	-	-	обработка древесины и производство изделий из дерева и пробки, кроме мебели, производство изделий из соломки и материалов для плетения
-	-	-	-	производство бумаги и бумажных изделий
-	-	-	-	деятельность полиграфическая и копирование носителей информации
-	-	-	-	производство кокса и нефтепродуктов
-	-	-	-	производство химических веществ и химических продуктов
-	-	-	-	производство лекарственных средств и материалов, применяемых в медицинских целях
-	-	-	-	производство резиновых и пластмассовых изделий
... ¹⁾	... ¹⁾	... ¹⁾	-	производство прочей неметаллической минеральной продукции
-	-	-	-	производство металлургическое
-	-	-	-	производство готовых металлических изделий, кроме машин и оборудования
-	-	-	-	производство компьютеров, электронных и оптических изделий
-	-	-	-	производство электрического оборудования
-	-	-	-	производство машин и оборудования, не включенных в другие группировки
-	-	-	-	производство автотранспортных средств, прицепов и полуприцепов
-	-	-	-	производство прочих транспортных средств и оборудования
... ¹⁾	... ¹⁾	... ¹⁾	-	производство мебели
-	-	-	-	производство прочих готовых изделий
-	-	-	-	ремонт и монтаж машин и оборудования
... ¹⁾	... ¹⁾	... ¹⁾	... ¹⁾	обеспечение электрической энергией, газом и паром; кондиционирование воздуха
... ¹⁾	... ¹⁾	... ¹⁾	... ¹⁾	водоснабжение; водоотведение, организация сбора и утилизации отходов, деятельность по ликвидации загрязнений
44 250	3 404	24 430	4 650	строительство
460 766	24 251	306 578	23 645	торговля оптовая и розничная; ремонт автотранспортных средств и мотоциклов
... ¹⁾	... ¹⁾	-	-	в том числе:
258 868	32 358	281 283	23 645	торговля оптовая, кроме оптовой торговли автотранспортными средствами и мотоциклами
200 770	20 077	25 295	-	торговля розничная, кроме торговли автотранспортными средствами и мотоциклами
... ¹⁾	... ¹⁾	... ¹⁾	... ¹⁾	транспортировка и хранение
... ¹⁾	... ¹⁾	... ¹⁾	-	деятельность гостиниц и предприятий общественного питания
-	-	-	-	деятельность в области информации и связи
-	-	-	-	деятельность финансовая и страховая
20 346	4 069	106 678	-	деятельность по операциям с недвижимым имуществом
3 645	521	17	-	деятельность профессиональная, научная и техническая
... ¹⁾	... ¹⁾	-	-	деятельность административная и сопутствующие дополнительные услуги
-	-	-	-	образование
-	-	-	-	деятельность в области здравоохранения и социальных услуг
-	-	-	-	деятельность в области культуры, спорта, организации досуга и развлечений
-	-	-	-	предоставление прочих видов услуг





3.33. ЧЕРЕПАНОВСКИЙ МУНИЦИПАЛЬНЫЙ РАЙОН



ОСНОВНЫЕ ЭКОНОМИЧЕСКИЕ ПОКАЗАТЕЛИ ДЕЯТЕЛЬНОСТИ СУБЪЕКТОВ МАЛОГО И СРЕДНЕГО ПРЕДПРИНИМАТЕЛЬСТВА

	Всего	в том числе по категориям:		
		средние предприятия	малые предприятия	
			всего	из них микропредприятия
Число юридических лиц, единиц	205	5	200	172
из них осуществлявшие деятельность в 2020 году	164	5	159	132
Число замещенных рабочих мест, человек	2 077	560	1 517	537
Фонд начисленной заработной платы всех работников, тыс. рублей	509 523	153 522	356 001	110 623
Оплата труда в расчете на одного работника, рублей	20 447	22 846	19 561	17 180
Выручка от реализации товаров (работ, услуг) (без НДС, акцизов и других аналогичных обязательных платежей), тыс. рублей:	6 105 258	2 589 545	3 515 713	1 864 103
стоимость работ, выполненных собственными силами, по капитальному и текущему ремонту зданий и сооружений, тыс. рублей	34 661	...	34 661	30 912
работы строительного характера, выполненные по договору субподряда другими юридическими и (или) физическими лицами, тыс. рублей	47 304	...	47 304	47 304
работы научно-технического характера, выполненные по договору субподряда другими юридическими и (или) физическими лицами, тыс. рублей	-	...	-	-
Количество организаций, оказывающих платные услуги населению, единиц	21	2	19	14
Основные фонды всего на конец 2020 года по полной учетной стоимости, тыс. рублей	3 281 268	1 118 762	2 162 506	353 215
из них:				
жилые здания и помещения	95 292	42 484	52 808	33 344
здания (кроме жилых)	692 241	70 102	622 139	64 791
сооружения	186 704	97 046	89 658	6 624
машины и оборудование	1 588 143	680 595	907 548	115 476
транспортные средства	445 953	106 547	339 406	126 404
Инвестиции в основной капитал (затраты на строительство и реконструкцию объектов, приобретение новых основных средств, а также основных средств поступивших по импорту), тыс. рублей	424 444	185 068	239 376	42 491
из них:				
жилые здания и помещения	4 934	-	4 934	3 873
здания (кроме жилых)	13 220	-	13 220	-
сооружения	42 738	-	42 738	1 030
машины и оборудование	197 404	106 068	91 336	5 588
транспортные средства	77 556	33 000	44 556	31 106
Из суммы инвестиций в основной капитал инвестиции в основной капитал за счет бюджетных средств, тыс. рублей	8 825	-	8 825	825
из них за счет средств федерального бюджета, тыс. рублей	-	-	-	-



ОСНОВНЫЕ ЭКОНОМИЧЕСКИЕ ПОКАЗАТЕЛИ ПО ВИДАМ

	Число юридических лиц, единиц		Число замещенных рабочих мест, человек	Фонд начисленной заработной платы всех работников, тыс. рублей	Оплата труда в расчете на 1 работника средней численности, рублей
	всего	из них осуществляющие деятельность в 2020 г.			
Всего	205	164	2 077	509 523	20 447
в том числе по видам деятельности:					
сельское, лесное хозяйство, охота, рыболовство и рыбоводство	25	23	769	219 653	23 812
промышленность	38	29	650	153 471	19 679
в том числе:					
добыча полезных ископаемых	-	-	-	-	-
обрабатывающие производства	28	23	508	115 564	18 942
в том числе:					
производство пищевых продуктов	6	4	90	25 882	23 965
производство напитков	2	2	... ¹⁾	... ¹⁾	... ¹⁾
производство табачных изделий	-	-	-	-	-
производство текстильных изделий	2	1	... ¹⁾	... ¹⁾	... ¹⁾
производство одежды	2	2	... ¹⁾	... ¹⁾	... ¹⁾
производство кожи и изделий из кожи	-	-	-	-	-
обработка древесины и производство изделий из дерева и пробки, кроме мебели, производство изделий из соломки и материалов для плетения	5	4	36	11 165	25 990
производство бумаги и бумажных изделий	-	-	-	-	-
деятельность полиграфическая и копирование носителей информации	-	-	-	-	-
производство кокса и нефтепродуктов	-	-	-	-	-
производство химических веществ и химических продуктов	3	3	13	3 761	24 109
производство лекарственных средств и материалов, применяемых в медицинских целях	-	-	-	-	-
производство резиновых и пластмассовых изделий	1	1	... ¹⁾	... ¹⁾	... ¹⁾
производство прочей неметаллической минеральной продукции	1	1	... ¹⁾	... ¹⁾	... ¹⁾
производство металлургическое	-	-	-	-	-
производство готовых металлических изделий, кроме машин и оборудования	1	1	... ¹⁾	... ¹⁾	... ¹⁾
производство компьютеров, электронных и оптических изделий	-	-	-	-	-
производство электрического оборудования	-	-	-	-	-
производство машин и оборудования, не включенных в другие группировки	1	-	-	-	-
производство автотранспортных средств, прицепов и полуприцепов	1	1	... ¹⁾	... ¹⁾	... ¹⁾
производство прочих транспортных средств и оборудования	-	-	-	-	-
производство мебели	-	-	-	-	-
производство прочих готовых изделий	-	-	-	-	-
ремонт и монтаж машин и оборудования	3	3	14	522	3 109
обеспечение электрической энергией, газом и паром; кондиционирование воздуха	5	4	81	21 671	22 434
водоснабжение; водоотведение, организация сбора и утилизации отходов, деятельность по ликвидации загрязнений	5	2	... ¹⁾	... ¹⁾	... ¹⁾
строительство	43	33	66	9 394	11 790
торговля оптовая и розничная; ремонт автотранспортных средств и мотоциклов	46	37	212	46 834	18 445
в том числе:					
торговля оптовая и розничная автотранспортными средствами и мотоциклами и их ремонт	4	4	9	1 929	17 101
торговля оптовая, кроме оптовой торговли автотранспортными средствами и мотоциклами	22	16	93	24 518	22 088
торговля розничная, кроме торговли автотранспортными средствами и мотоциклами	20	17	110	20 388	15 487
транспортировка и хранение	9	8	78	24 534	26 178
деятельность гостиниц и предприятий общественного питания	5	3	6	799	10 914
деятельность в области информации и связи	2	2	... ¹⁾	... ¹⁾	... ¹⁾
деятельность финансовая и страховая	-	-	-	-	-
деятельность по операциям с недвижимым имуществом	19	15	186	34 567	15 529
деятельность профессиональная, научная и техническая	3	2	... ¹⁾	... ¹⁾	... ¹⁾
деятельность административная и сопутствующие дополнительные услуги	4	4	59	11 051	15 636
образование	-	-	-	-	-
деятельность в области здравоохранения и социальных услуг	7	6	23	4 544	16 321
деятельность в области культуры, спорта, организации досуга и развлечений	1	-	-	-	-
предоставление прочих видов услуг	3	2	... ¹⁾	... ¹⁾	... ¹⁾



ЭКОНОМИЧЕСКОЙ ДЕЯТЕЛЬНОСТИ

Выручка от реализации товаров (работ, услуг) (без НДС и акцизов), тыс. рублей		Основные фонды на конец 2020 г. по полной учетной стоимости, тыс. рублей	Инвестиции в основной капитал, всего, тыс. рублей	
всего	в расчете на 1 предприятие			
6 105 258	29 782	3 281 268	424 444	Всего
1 711 064	68 443	2 143 445	379 510	в том числе по видам деятельности:
873 310	22 982	324 974	13 137	сельское, лесное хозяйство, охота, рыболовство и рыбоводство
-	-	-	-	промышленность
-	-	-	-	в том числе:
748 511	26 733	313 689	6 937	добыча полезных ископаемых
-	-	-	-	обрабатывающие производства
-	-	-	-	в том числе:
237 316	39 553	105 313	3 063	производство пищевых продуктов
... ¹⁾	... ¹⁾	... ¹⁾	... ¹⁾	производство напитков
-	-	-	-	производство табачных изделий
... ¹⁾	... ¹⁾	-	-	производство текстильных изделий
... ¹⁾	... ¹⁾	... ¹⁾	-	производство одежды
-	-	-	-	производство кожи и изделий из кожи
121 093	24 219	6 610	-	обработка древесины и производство изделий из дерева и пробки, кроме мебели, производство изделий из соломки и материалов для плетения
-	-	-	-	производство бумаги и бумажных изделий
-	-	-	-	деятельность полиграфическая и копирование носителей информации
-	-	-	-	производство кокса и нефтепродуктов
102 562	34 187	18 238	192	производство химических веществ и химических продуктов
-	-	-	-	производство лекарственных средств и материалов, применяемых в медицинских целях
... ¹⁾	... ¹⁾	... ¹⁾	-	производство резиновых и пластмассовых изделий
-	... ¹⁾	-	-	производство прочей неметаллической минеральной продукции
-	-	-	-	производство металлургическое
... ¹⁾	... ¹⁾	... ¹⁾	... ¹⁾	производство готовых металлических изделий, кроме машин и оборудования
-	-	-	-	производство компьютеров, электронных и оптических изделий
-	-	-	-	производство электрического оборудования
-	-	-	-	производство машин и оборудования, не включенных в другие группировки
-	... ¹⁾	-	-	производство автотранспортных средств, прицепов и полуприцепов
-	-	-	-	производство прочих транспортных средств и оборудования
-	-	-	-	производство мебели
-	-	-	-	производство прочих готовых изделий
6 135	2 045	-	-	ремонт и монтаж машин и оборудования
88 684	17 737	-	-	обеспечение электрической энергией, газом и паром; кондиционирование воздуха
... ¹⁾	... ¹⁾	... ¹⁾	... ¹⁾	водоснабжение; водоотведение, организация сбора и утилизации отходов, деятельность по ликвидации загрязнений
259 685	6 039	11 176	4 002	строительство
2 746 009	59 696	52 185	302	торговля оптовая и розничная; ремонт автотранспортных средств и мотоциклов
-	-	-	-	в том числе:
18 704	4 676	-	-	торговля оптовая и розничная автотранспортными средствами и мотоциклами и их ремонт
2 286 220	103 919	46 854	117	торговля оптовая, кроме оптовой торговли автотранспортными средствами и мотоциклами
441 086	22 054	5 331	185	торговля розничная, кроме торговли автотранспортными средствами и мотоциклами
231 839	25 760	245 978	26 131	транспортировка и хранение
2 936	587	5 000	300	деятельность гостиниц и предприятий общественного питания
... ¹⁾	... ¹⁾	... ¹⁾	-	деятельность в области информации и связи
-	-	-	-	деятельность финансовая и страховая
211 447	11 129	478 098	-	деятельность по операциям с недвижимым имуществом
... ¹⁾	... ¹⁾	-	-	деятельность профессиональная, научная и техническая
24 521	6 130	10 885	-	деятельность административная и сопутствующие дополнительные услуги
-	-	-	-	образование
15 145	2 164	9 235	1 062	деятельность в области здравоохранения и социальных услуг
-	-	-	-	деятельность в области культуры, спорта, организации досуга и развлечений
... ¹⁾	... ¹⁾	-	-	предоставление прочих видов услуг





3.34. ЧИСТООЗЕРНЫЙ МУНИЦИПАЛЬНЫЙ РАЙОН



ОСНОВНЫЕ ЭКОНОМИЧЕСКИЕ ПОКАЗАТЕЛИ ДЕЯТЕЛЬНОСТИ СУБЪЕКТОВ МАЛОГО И СРЕДНЕГО ПРЕДПРИНИМАТЕЛЬСТВА

	Всего	в том числе по категориям:		
		средние предприятия	малые предприятия	
			всего	из них микропредприятия
Число юридических лиц, единиц	33	1	32	17
из них осуществлявшие деятельность в 2020 году	28	1	27	12
Число замещенных рабочих мест, человек	471	... ¹⁾	... ¹⁾	57
Фонд начисленной заработной платы всех работников, тыс. рублей	103 427	... ¹⁾	... ¹⁾	11 431
Оплата труда в расчете на одного работника, рублей	18 295	... ¹⁾	... ¹⁾	16 712
Выручка от реализации товаров (работ, услуг) (без НДС, акцизов и других аналогичных обязательных платежей), тыс. рублей:	736 972	... ¹⁾	... ¹⁾	157 911
стоимость работ, выполненных собственными силами, по капитальному и текущему ремонту зданий и сооружений, тыс. рублей	-	...	-	-
работы строительного характера, выполненные по договору субподряда другими юридическими и (или) физическими лицами, тыс. рублей	540	...	540	540
работы научно-технического характера, выполненные по договору субподряда другими юридическими и (или) физическими лицами, тыс. рублей	-	...	-	-
Количество организаций, оказывающих платные услуги населению, единиц	4	1	3	1
Основные фонды всего на конец 2020 года по полной учетной стоимости, тыс. рублей	677 624	... ¹⁾	... ¹⁾	145 234
из них:				
жилые здания и помещения	12 897	... ¹⁾	... ¹⁾	-
здания (кроме жилых)	76 133	... ¹⁾	... ¹⁾	12 880
сооружения	33 617	... ¹⁾	... ¹⁾	-
машины и оборудование	398 516	... ¹⁾	... ¹⁾	105 945
транспортные средства	89 061	... ¹⁾	... ¹⁾	14 204
Инвестиции в основной капитал (затраты на строительство и реконструкцию объектов, приобретение новых основных средств, а также основных средств поступивших по импорту), тыс. рублей	112 115	... ¹⁾	... ¹⁾	11 421
из них:				
жилые здания и помещения	-	-	-	-
здания (кроме жилых)	630	-	630	-
сооружения	250	-	250	-
машины и оборудование	70 577	... ¹⁾	... ¹⁾	5 978
транспортные средства	35 758	... ¹⁾	... ¹⁾	5 210
Из суммы инвестиций в основной капитал инвестиции в основной капитал за счет бюджетных средств, тыс. рублей	783	-	783	-
из них за счет средств федерального бюджета, тыс. рублей	-	-	-	-



ОСНОВНЫЕ ЭКОНОМИЧЕСКИЕ ПОКАЗАТЕЛИ ПО ВИДАМ

	Число юридических лиц, единиц		Число замещенных рабочих мест, человек	Фонд начисленной заработной платы всех работников, тыс. рублей	Оплата труда в расчете на 1 работника средней численности, рублей
	всего	из них осуществляющие деятельность в 2020 г.			
Всего	33	28	471	103 427	18 295
в том числе по видам деятельности:					
сельское, лесное хозяйство, охота, рыболовство и рыбоводство	15	13	221	47 009	17 742
промышленность	6	4	55	9 045	13 705
в том числе:					
добыча полезных ископаемых	-	-	-	-	-
обрабатывающие производства	5	3	19	2 123	9 311
в том числе:					
производство пищевых продуктов	2	1	... ¹⁾	... ¹⁾	... ¹⁾
производство напитков	-	-	-	-	-
производство табачных изделий	-	-	-	-	-
производство текстильных изделий	-	-	-	-	-
производство одежды	-	-	-	-	-
производство кожи и изделий из кожи	-	-	-	-	-
обработка древесины и производство изделий из дерева и пробки, кроме мебели, производство изделий из соломки и материалов для плетения	-	-	-	-	-
производство бумаги и бумажных изделий	-	-	-	-	-
деятельность полиграфическая и копирование носителей информации	-	-	-	-	-
производство кокса и нефтепродуктов	-	-	-	-	-
производство химических веществ и химических продуктов	-	-	-	-	-
производство лекарственных средств и материалов, применяемых в медицинских целях	-	-	-	-	-
производство резиновых и пластмассовых изделий	-	-	-	-	-
производство прочей неметаллической минеральной продукции	-	-	-	-	-
производство металлургическое	-	-	-	-	-
производство готовых металлических изделий, кроме машин и оборудования	1	1	... ¹⁾	-	-
производство компьютеров, электронных и оптических изделий	-	-	-	-	-
производство электрического оборудования	-	-	-	-	-
производство машин и оборудования, не включенных в другие группировки	-	-	-	-	-
производство автотранспортных средств, прицепов и полуприцепов	-	-	-	-	-
производство прочих транспортных средств и оборудования	-	-	-	-	-
производство мебели	-	-	-	-	-
производство прочих готовых изделий	2	1	... ¹⁾	-	-
ремонт и монтаж машин и оборудования	-	-	-	-	-
обеспечение электрической энергией, газом и паром; кондиционирование воздуха	-	-	-	-	-
водоснабжение; водоотведение, организация сбора и утилизации отходов, деятельность по ликвидации загрязнений	1	1	... ¹⁾	... ¹⁾	... ¹⁾
строительство	1	1	-	-	-
торговля оптовая и розничная; ремонт автотранспортных средств и мотоциклов	7	7	108	26 794	20 713
в том числе:					
торговля оптовая и розничная автотранспортными средствами и мотоциклами и их ремонт	-	-	-	-	-
торговля оптовая, кроме оптовой торговли автотранспортными средствами и мотоциклами	-	-	-	-	-
торговля розничная, кроме торговли автотранспортными средствами и мотоциклами	7	7	108	26 794	20 713
транспортировка и хранение	2	1	... ¹⁾	... ¹⁾	... ¹⁾
деятельность гостиниц и предприятий общественного питания	-	-	-	-	-
деятельность в области информации и связи	-	-	-	-	-
деятельность финансовая и страховая	-	-	-	-	-
деятельность по операциям с недвижимым имуществом	2	2	... ¹⁾	... ¹⁾	... ¹⁾
деятельность профессиональная, научная и техническая	-	-	-	-	-
деятельность административная и сопутствующие дополнительные услуги	-	-	-	-	-
образование	-	-	-	-	-
деятельность в области здравоохранения и социальных услуг	-	-	-	-	-
деятельность в области культуры, спорта, организации досуга и развлечений	-	-	-	-	-
предоставление прочих видов услуг	-	-	-	-	-



ЭКОНОМИЧЕСКОЙ ДЕЯТЕЛЬНОСТИ

Выручка от реализации товаров (работ, услуг) (без НДС и акцизов), тыс. рублей		Основные фонды на конец 2020 г. по полной учетной стоимости, тыс. рублей	Инвестиции в основной капитал, всего, тыс. рублей	
всего	в расчете на 1 предприятие			
736 972	22 332	677 624	112 115	Всего
325 590	21 706	621 999	107 780	в том числе по видам деятельности:
39 677	6 613	3 060	-	сельское, лесное хозяйство, охота, рыболовство и рыбоводство
-	-	-	-	промышленность
-	-	-	-	в том числе:
16 472	3 294	2 039	-	добыча полезных ископаемых
... ¹⁾	... ¹⁾	... ¹⁾	-	обрабатывающие производства
-	-	-	-	в том числе:
-	-	-	-	производство пищевых продуктов
-	-	-	-	производство напитков
-	-	-	-	производство табачных изделий
-	-	-	-	производство текстильных изделий
-	-	-	-	производство одежды
-	-	-	-	производство кожи и изделий из кожи
-	-	-	-	обработка древесины и производство изделий из дерева и пробки, кроме мебели, производство изделий из соломки и материалов для плетения
-	-	-	-	производство бумаги и бумажных изделий
-	-	-	-	деятельность полиграфическая и копирование носителей информации
-	-	-	-	производство кокса и нефтепродуктов
-	-	-	-	производство химических веществ и химических продуктов
-	-	-	-	производство лекарственных средств и материалов, применяемых в медицинских целях
-	-	-	-	производство резиновых и пластмассовых изделий
-	-	-	-	производство прочей неметаллической минеральной продукции
-	-	-	-	производство металлургическое
... ¹⁾	... ¹⁾	... ¹⁾	-	производство готовых металлических изделий, кроме машин и оборудования
-	-	-	-	производство компьютеров, электронных и оптических изделий
-	-	-	-	производство электрического оборудования
-	-	-	-	производство машин и оборудования, не включенных в другие группировки
-	-	-	-	производство автотранспортных средств, прицепов и полуприцепов
-	-	-	-	производство прочих транспортных средств и оборудования
-	-	-	-	производство мебели
... ¹⁾	... ¹⁾	... ¹⁾	-	производство прочих готовых изделий
-	-	-	-	ремонт и монтаж машин и оборудования
-	-	-	-	обеспечение электрической энергией, газом и паром; кондиционирование воздуха
... ¹⁾	... ¹⁾	... ¹⁾	-	водоснабжение; водоотведение, организация сбора и утилизации отходов, деятельность по ликвидации загрязнений
... ¹⁾	... ¹⁾	... ¹⁾	-	строительство
276 850	39 550	10 212	4 335	торговля оптовая и розничная; ремонт автотранспортных средств и мотоциклов
-	-	-	-	в том числе:
-	-	-	-	торговля оптовая и розничная автотранспортными средствами и мотоциклами и их ремонт
-	-	-	-	торговля оптовая, кроме оптовой торговли автотранспортными средствами и мотоциклами
276 850	39 550	10 212	4 335	торговля розничная, кроме торговли автотранспортными средствами и мотоциклами
... ¹⁾	... ¹⁾	... ¹⁾	-	транспортировка и хранение
-	-	-	-	деятельность гостиниц и предприятий общественного питания
-	-	-	-	деятельность в области информации и связи
-	-	-	-	деятельность финансовая и страховая
... ¹⁾	... ¹⁾	-	-	деятельность по операциям с недвижимым имуществом
-	-	-	-	деятельность профессиональная, научная и техническая
-	-	-	-	деятельность административная и сопутствующие дополнительные услуги
-	-	-	-	образование
-	-	-	-	деятельность в области здравоохранения и социальных услуг
-	-	-	-	деятельность в области культуры, спорта, организации досуга и развлечений
-	-	-	-	предоставление прочих видов услуг





3.35. ЧУЛЫМСКИЙ МУНИЦИПАЛЬНЫЙ РАЙОН



ОСНОВНЫЕ ЭКОНОМИЧЕСКИЕ ПОКАЗАТЕЛИ ДЕЯТЕЛЬНОСТИ СУБЪЕКТОВ МАЛОГО И СРЕДНЕГО ПРЕДПРИНИМАТЕЛЬСТВА

	Всего	в том числе по категориям:		
		средние предприятия	малые предприятия	
			всего	из них микропредприятия
Число юридических лиц, единиц	52	1	51	42
из них осуществлявшие деятельность в 2020 году	41	1	40	32
Число замещенных рабочих мест, человек	664	... ¹⁾	... ¹⁾	228
Фонд начисленной заработной платы всех работников, тыс. рублей	174 045	... ¹⁾	... ¹⁾	48 918
Оплата труда в расчете на одного работника, рублей	21 830	... ¹⁾	... ¹⁾	17 911
Выручка от реализации товаров (работ, услуг) (без НДС, акцизов и других аналогичных обязательных платежей), тыс. рублей:	2 221 299	... ¹⁾	... ¹⁾	962 672
стоимость работ, выполненных собственными силами, по капитальному и текущему ремонту зданий и сооружений, тыс. рублей	81 721	...	81 721	81 721
работы строительного характера, выполненные по договору субподряда другими юридическими и (или) физическими лицами, тыс. рублей	37 454	...	37 454	37 454
работы научно-технического характера, выполненные по договору субподряда другими юридическими и (или) физическими лицами, тыс. рублей	-	...	-	-
Количество организаций, оказывающих платные услуги населению, единиц	4	-	4	3
Основные фонды всего на конец 2020 года по полной учетной стоимости, тыс. рублей	587 673	... ¹⁾	... ¹⁾	149 250
из них:				
жилые здания и помещения	4 207	-	4 207	-
здания (кроме жилых)	161 311	... ¹⁾	... ¹⁾	36 402
сооружения	17 026	-	17 026	3 593
машины и оборудование	254 682	... ¹⁾	... ¹⁾	15 606
транспортные средства	100 172	... ¹⁾	... ¹⁾	58 377
Инвестиции в основной капитал (затраты на строительство и реконструкцию объектов, приобретение новых основных средств, а также основных средств поступивших по импорту), тыс. рублей	42 606	... ¹⁾	... ¹⁾	27 097
из них:				
жилые здания и помещения	-	-	-	-
здания (кроме жилых)	-	-	-	-
сооружения	6 995	-	6 995	6 995
машины и оборудование	10 239	... ¹⁾	... ¹⁾	6 991
транспортные средства	14 266	... ¹⁾	... ¹⁾	9 319
Из суммы инвестиций в основной капитал инвестиции в основной капитал за счет бюджетных средств, тыс. рублей	-	-	-	-
из них за счет средств федерального бюджета, тыс. рублей	-	-	-	-



ОСНОВНЫЕ ЭКОНОМИЧЕСКИЕ ПОКАЗАТЕЛИ ПО ВИДАМ

	Число юридических лиц, единиц		Число замещенных рабочих мест, человек	Фонд начисленной заработной платы всех работников, тыс. рублей	Оплата труда в расчете на 1 работника средней численности, рублей
	всего	из них осуществлявшие деятельность в 2020 г.			
Всего	52	41	664	174 045	21 830
в том числе по видам деятельности:					
сельское, лесное хозяйство, охота, рыболовство и рыбоводство	4	4	93	25 503	22 852
промышленность	15	11	297	76 611	21 532
в том числе:					
добыча полезных ископаемых	2	1	... ¹⁾	... ¹⁾	... ¹⁾
обрабатывающие производства	9	7	272	73 015	22 411
в том числе:					
производство пищевых продуктов	5	4	214	59 354	23 134
производство напитков	1	-	-	-	-
производство табачных изделий	-	-	-	-	-
производство текстильных изделий	-	-	-	-	-
производство одежды	-	-	-	-	-
производство кожи и изделий из кожи	-	-	-	-	-
обработка древесины и производство изделий из дерева и пробки, кроме мебели, производство изделий из соломки и материалов для плетения	3	3	58	13 662	19 731
производство бумаги и бумажных изделий	-	-	-	-	-
деятельность полиграфическая и копирование носителей информации	-	-	-	-	-
производство кокса и нефтепродуктов	-	-	-	-	-
производство химических веществ и химических продуктов	-	-	-	-	-
производство лекарственных средств и материалов, применяемых в медицинских целях	-	-	-	-	-
производство резиновых и пластмассовых изделий	-	-	-	-	-
производство прочей неметаллической минеральной продукции	-	-	-	-	-
производство металлургическое	-	-	-	-	-
производство готовых металлических изделий, кроме машин и оборудования	-	-	-	-	-
производство компьютеров, электронных и оптических изделий	-	-	-	-	-
производство электрического оборудования	-	-	-	-	-
производство машин и оборудования, не включенных в другие группировки	-	-	-	-	-
производство автотранспортных средств, прицепов и полуприцепов	-	-	-	-	-
производство прочих транспортных средств и оборудования	-	-	-	-	-
производство мебели	-	-	-	-	-
производство прочих готовых изделий	-	-	-	-	-
ремонт и монтаж машин и оборудования	-	-	-	-	-
обеспечение электрической энергией, газом и паром; кондиционирование воздуха	2	1	... ¹⁾	-	-
водоснабжение; водоотведение, организация сбора и утилизации отходов, деятельность по ликвидации загрязнений	2	2	... ¹⁾	... ¹⁾	... ¹⁾
строительство	8	8	39	7 656	16 571
торговля оптовая и розничная; ремонт автотранспортных средств и мотоциклов	10	9	138	26 023	15 714
в том числе:					
торговля оптовая и розничная автотранспортными средствами и мотоциклами и их ремонт	-	-	-	-	-
торговля оптовая, кроме оптовой торговли автотранспортными средствами и мотоциклами	2	2	... ¹⁾	... ¹⁾	... ¹⁾
торговля розничная, кроме торговли автотранспортными средствами и мотоциклами	8	7	132	25 056	15 854
транспортировка и хранение	4	4	78	33 528	35 820
деятельность гостиниц и предприятий общественного питания	1	-	-	-	-
деятельность в области информации и связи	1	1	... ¹⁾	... ¹⁾	... ¹⁾
деятельность финансовая и страховая	1	1	... ¹⁾	-	-
деятельность по операциям с недвижимым имуществом	4	2	... ¹⁾	... ¹⁾	... ¹⁾
деятельность профессиональная, научная и техническая	2	-	-	-	-
деятельность административная и сопутствующие дополнительные услуги	2	1	... ¹⁾	... ¹⁾	... ¹⁾
образование	-	-	-	-	-
деятельность в области здравоохранения и социальных услуг	-	-	-	-	-
деятельность в области культуры, спорта, организации досуга и развлечений	-	-	-	-	-
предоставление прочих видов услуг	-	-	-	-	-



ЭКОНОМИЧЕСКОЙ ДЕЯТЕЛЬНОСТИ

Выручка от реализации товаров (работ, услуг) (без НДС и акцизов), тыс. рублей		Основные фонды на конец 2020 г. по полной учетной стоимости, тыс. рублей	Инвестиции в основной капитал, всего, тыс. рублей	
всего	в расчете на 1 предприятие			
2 221 299	42 717	587 673	42 606	Всего
163 394	40 849	230 709	17 322	в том числе по видам деятельности:
832 620	55 508	261 536	5 585	сельское, лесное хозяйство, охота, рыболовство и рыбоводство
...	...	-	-	промышленность
773 500	85 944	251 536	5 585	в том числе:
711 178	142 236	251 536	5 585	добыча полезных ископаемых
-	-	-	-	обрабатывающие производства
-	-	-	-	в том числе:
-	-	-	-	производство пищевых продуктов
-	-	-	-	производство напитков
-	-	-	-	производство табачных изделий
-	-	-	-	производство текстильных изделий
-	-	-	-	производство одежды
-	-	-	-	производство кожи и изделий из кожи
62 322	20 774	-	-	обработка древесины и производство изделий из дерева и пробки, кроме мебели, производство изделий из соломки и материалов для плетения
-	-	-	-	производство бумаги и бумажных изделий
-	-	-	-	деятельность полиграфическая и копирование носителей информации
-	-	-	-	производство кокса и нефтепродуктов
-	-	-	-	производство химических веществ и химических продуктов
-	-	-	-	производство лекарственных средств и материалов, применяемых в медицинских целях
-	-	-	-	производство резиновых и пластмассовых изделий
-	-	-	-	производство прочей неметаллической минеральной продукции
-	-	-	-	производство металлургическое
-	-	-	-	производство готовых металлических изделий, кроме машин и оборудования
-	-	-	-	производство компьютеров, электронных и оптических изделий
-	-	-	-	производство электрического оборудования
-	-	-	-	производство машин и оборудования, не включенных в другие группировки
-	-	-	-	производство автотранспортных средств, прицепов и полуприцепов
-	-	-	-	производство прочих транспортных средств и оборудования
-	-	-	-	производство мебели
-	-	-	-	производство прочих готовых изделий
-	-	-	-	ремонт и монтаж машин и оборудования
...	...	-	-	обеспечение электрической энергией, газом и паром; кондиционирование воздуха
...	-	водоснабжение; водоотведение, организация сбора и утилизации отходов, деятельность по ликвидации загрязнений
215 516	26 939	9 695	5 920	строительство
806 095	80 609	21 238	4 042	торговля оптовая и розничная; ремонт автотранспортных средств и мотоциклов
-	-	-	-	в том числе:
...	торговля оптовая, кроме оптовой торговли автотранспортными средствами и мотоциклами
778 633	97 329	17 043	-	торговля розничная, кроме торговли автотранспортными средствами и мотоциклами
173 236	43 309	23 852	2 599	транспортировка и хранение
-	-	-	-	деятельность гостиниц и предприятий общественного питания
...	...	-	-	деятельность в области информации и связи
...	...	-	-	деятельность финансовая и страховая
...	деятельность по операциям с недвижимым имуществом
-	-	-	-	деятельность профессиональная, научная и техническая
...	-	деятельность административная и сопутствующие дополнительные услуги
-	-	-	-	образование
-	-	-	-	деятельность в области здравоохранения и социальных услуг
-	-	-	-	деятельность в области культуры, спорта, организации досуга и развлечений
-	-	-	-	предоставление прочих видов услуг



МЕТОДОЛОГИЧЕСКИЙ КОММЕНТАРИЙ

Число юридических лиц, всего - участвовавшие в сплошном федеральном статистическом наблюдении в 2020 году хозяйствующие субъекты, осуществлявшие, приостановившие и не начавшие деятельность.

Число юридических лиц, осуществлявших деятельность в 2020 году - действующие на конец отчетного года хозяйствующие субъекты.

Число замещенных рабочих мест юридических лиц представляет собой сумму средней численности работников организаций. Средняя численность работников включает среднесписочную численность работников, среднюю численность внешних совместителей, среднюю численность работников, выполнявших работы по договорам гражданско-правового характера.

Число замещенных рабочих мест работниками списочного состава (среднесписочная численность работников) рассчитывается на основании списочной численности за каждый день года. В списочную численность работников включаются наемные работники, работавшие по трудовому договору и выполнявшие постоянную, временную или сезонную работу один день и более, как фактически работавшие, так и отсутствующие на работе.

Среднесписочная численность работников за месяц исчисляется путем суммирования списочной численности работников за каждый день месяца и деления полученной суммы на число календарных дней месяца. Среднесписочная численность работников за год определяется путем суммирования среднесписочной численности работников за все месяцы отчетного года и деления полученной суммы на 12 месяцев. Женщины, находившиеся в отпусках по беременности и родам, в отпусках по уходу за ребенком, работники, обучающиеся в образовательных учреждениях и находившиеся в дополнительном отпуске без сохранения заработной платы, а также поступающие в образовательные учреждения, находившиеся в отпуске без сохранения заработной платы для сдачи вступительных экзаменов, в среднесписочную численность не включаются.

Работники, принятые на работу на неполный рабочий день или неполную рабочую неделю, учитываются в среднесписочной численности пропорционально отработанному времени.

Средняя численность работников, выполнявших работы по договорам гражданско-правового характера, исчисляется аналогично определению среднесписочной численности работников, работники учитываются за каждый календарный день как целые единицы в течение всего срока действия договора. Средняя численность этих работников за год определяется путем суммирования средней численности за все месяцы года и деления полученной суммы на 12 месяцев.

Средняя численность внешних совместителей исчисляется в соответствии с порядком определения лиц, работавших неполное рабочее время.

Оплата труда в расчете на одно замещенное рабочее место (в среднем за месяц) исчисляется делением фонда начисленной заработной платы всех работников за год на число замещенных рабочих мест и на 12 месяцев. В фонд заработной платы включаются начисленные работникам суммы оплаты труда в денежной и неденежной формах за отработанное и неотработанное время, компенсационные выплаты, связанные с режимом работы и условиями труда, доплаты и надбавки, премии, единовременные поощрительные выплаты, а также оплата питания и проживания, имеющая системный характер.

Расчет показателя отличается от регулярно публикуемого Росстатом показателя «среднемесячная начисленная заработная плата работников», который рассчитывается делением фонда начисленной заработной платы на среднесписочную численность работников.

Выручка от реализации товаров (работ, услуг) определяется исходя из всех поступлений, связанных с расчетами за реализованные товары (работы, услуги) или имущественные права, выраженные в денежной и (или) натуральной формах. В организациях, предметом деятельности которых является предоставление за плату во временное пользование (временное владение и пользование) своих активов по договору аренды, выручкой считаются поступления, получение которых связано с этой деятельностью (арендная плата).

Основные фонды – это часть имущества, используемая неоднократно или постоянно в течение длительного времени (более 12 месяцев) при производстве продукции (выполнении работ, оказании услуг), а также в управленческих целях.



К основным фондам относятся объекты, для которых одновременно выполняются следующие условия: объект предназначен для неоднократного или постоянного использования в производстве продукции, при выполнении работ или оказании услуг, для управленческих нужд организации либо предоставления организацией за плату во временное владение и пользование или во временное пользование; объект предназначен для использования в течение длительного времени (более 12 месяцев или обычного операционного цикла, если он не превышает 12 месяцев); организацией не предполагается последующая перепродажа данного объекта; объект способен приносить организации доход в будущем.

К основным фондам относятся здания, сооружения, машины и оборудование, транспортные средства, рабочий и продуктивный скот, многолетние насаждения, другие виды основных фондов.

К основным фондам не относятся: предметы служащие 1 год и менее, независимо от их стоимости; предметы стоимостью ниже лимита, устанавливаемого Минфином России 40 тысяч рублей), независимо от срока службы, кроме сельскохозяйственных машин и орудий, строительного механизированного инструмента, оружия, а также рабочего и продуктивного скота, независимо от их стоимости; объекты однократного пользования; молодняк животных и животные на откорме, птица, кролики, пушные звери, семьи пчел, а также ездовые и сторожевые собаки, подопытные животные; многолетние насаждения, выращиваемые в питомниках в качестве посадочного материала; машины и оборудование, другие аналогичные предметы, числящиеся как готовые изделия на складах предприятий-изготовителей, как товары на складах организаций, осуществляющих торговую деятельность, сданные в монтаж или подлежащие монтажу, находящиеся в пути; капитальные и финансовые вложения; земельные участки, капитальные вложения на коренное улучшение земель, объекты природопользования и так далее.

Под полной учетной стоимостью основных фондов понимается их первоначальная стоимость, с учетом ее изменения в результате переоценки, достройки, модернизации, дооборудования, реконструкции и частичной ликвидации.

Инвестиции в основной капитал представляют собой совокупность затрат, осуществленных в 2020 году на приобретение и создание основных фондов, в том числе:

- на строительство, реконструкцию (включая затраты на расширение и модернизацию) объектов;
- на приобретение машин, оборудования, транспортных средств, производственного и хозяйственного инвентаря;
- на формирование рабочего, продуктивного и племенного стада;
- на насаждение и выращивание многолетних культур; в объекты интеллектуальной собственности: произведения науки, литературы и искусства, программное обеспечение и базы данных для ЭВМ,
- изобретения, полезные модели, промышленные образцы, селекционные достижения; произведенные нематериальные поисковые затраты.

Затраты на приобретение объектов незавершенного строительства и основных средств на вторичном рынке в объем инвестиций в основной капитал не включаются. Инвестиции в основной капитал учитываются без налога на добавленную стоимость.

Инвестиции в здания и в сооружения - расходы на строительство зданий и сооружений, складывающиеся из выполненных строительных работ и приходящихся на них прочих капитальных затрат, включая затраты на коммуникации внутри здания, необходимые для его эксплуатации.

Инвестиции в машины, оборудование, транспортные средства – затраты на приобретение машин и оборудования (входящего и не входящего в сметы строек), а также затраты на монтаж энергетического, подъемно-транспортного, насосно-компрессного и другого оборудования на месте его постоянной эксплуатации, проверку и испытания качества монтажа (индивидуальное опробование отдельных видов машин и механизмов и комплексное опробование вхолостую всех видов оборудования).



**ИТОГИ СПЛОШНОГО ФЕДЕРАЛЬНОГО СТАТИСТИЧЕСКОГО НАБЛЮДЕНИЯ
ЗА ДЕЯТЕЛЬНОСТЬЮ СУБЪЕКТОВ МАЛОГО И СРЕДНЕГО
ПРЕДПРИНИМАТЕЛЬСТВА НОВОСИБИРСКОЙ ОБЛАСТИ ЗА 2020 ГОД**

(в 3 томах)

Том 2 часть 1. Юридические лица

Ответственный за выпуск
Горшкова С.О.
Тел. 223-86-15

Подписано в печать:
Тираж Заказ №

Отпечатано в КМБ Новосибирскстата
630007, г. Новосибирск, Каинская, 6

Новосибирскстат
E-mail: p54_mail@gks.ru
<https://novosibstat.gks.ru>